

Попис становништва, домаћинства и станова 2011. у Републици Србији
2011 Census of Population, Households and Dwellings in the Republic of Serbia


СТАНОВНИШТВО POPULATION

БРАЧНИ СТАТУС

Подаци по општинама и градовима

MARITAL STATUS

Data by municipalities and cities





ISBN 978-86-6161-043-1

Попис становништва, домаћинства и станова 2011. у Републици Србији
2011 Census of Population, Households and Dwellings in the Republic of Serbia

СТАНОВНИШТВО POPULATION

БРАЧНИ СТАТУС

Подаци по општинама и градовима

MARITAL STATUS

Data by municipalities and cities

Издавач: Републички завод за статистику
Published by: Statistical Office of the Republic of Serbia

За издавача: проф. др Драган Вукмировић, директор
For publisher: Prof. Dragan Vukmirović, PhD, Director

Приликом коришћења података објављених у овој публикацији обавезно је навођење извора.
Data publishing is subject to quoting the source.

Ова публикација је направљена уз финансијску помоћ Европске уније. За садржај ове публикације искључиво је одговоран Републички завод за статистику и не представља званичан став Европске уније.

This publication was released with the financial support of the European Union. The Statistical Office of the Republic of Serbia is solely responsible for the content of the publication that does not necessarily reflect the official opinion of the EU.

www.stat.gov.rs

www.popis2011.stat.rs

Предговор

У књизи „Брачни статус“ Републички завод за статистику објављује коначне резултате Пописа становништва, домаћинства и станова 2011. о становништву Републике Србије старом 15 и више година према законском брачном статусу и о становништву које живи у ванбрачним заједницама, према стању на дан 30. септембра 2011. године у 24 сата (критични моменат пописа).

Подаци су исказани према административно-територијалној подели Републике Србије важећој на дан 1. јула 2011. године.

Попис 2011. године није спроведен на територији АП Косово и Метохија. У општинама Прешево и Бујановац забележен је смањен обухват јединица пописа услед бојкота од стране већине припадника албанске националне заједнице. Позив на бојкот Пописа 2011. у Рашкој области практично није утицао на одзив грађана.

Подаци Пописа 2011. године доступни су како у књигама коначних резултата пописа и другим пописним публикацијама, тако и у електронској форми на интернет страницама: www.stat.gov.rs и www.popis2011.stat.rs.

У Београду, марта 2013.

Директор
Проф. др Драган Вукмировић

Foreword

In the book "Marital status," the Statistical Office of the Republic of Serbia publishes the final results of the 2011 Census of Population, Households and Dwellings on the population of the Republic of Serbia aged 15 and over by legal marital status and on population who live in consensual union according to its state as of 30 September 2011, at 24:00 hours (critical census moment).

The data are presented in accordance with the administrative and territorial distribution of the Republic of Serbia as of 1 July 2011.

The 2011 Census was not conducted on the territory of the AP Kosovo and Metohija. In the municipalities of Preševo and Bujanovac there was undercoverage of the census units owing to the boycott by most of the members of the Albanian ethnic community. The call for a boycott of the Census 2011 in the Raška area had no significant impact on the responsiveness of the citizens.

The data of the 2011 Census are available both in the books of the final census results and other census publications, and in electronic form on the internet pages: www.stat.gov.rs and www.popis2011.stat.rs.

Belgrade, March 2013

Director
Prof. Dragan Vukmirovic, PhD

Садржај / Contents

Предговор	3	Јужнобанатска област / Južnobanatska oblast	48
Foreword	4	Алибунар / Alibunar	49
Методолошка објашњења / Methodological explanations	9	Бела Црква / Bela Crkva	50
Картографски прикази / Cartographic presentations	19	Вршац / Vršac	51
Карта 1: Општине и градови у Републици Србији по областима и регионима / Map 1: Municipalities and cities of the Republic of Serbia by areas and regions	21	Ковачица / Kovačica	51
Карта 2: Удео лица старих 15 и више година у укупном становништву старом 15 и више година према законском брачном статусу, по општинама и градовима у Републици Србији Map 2: The share of persons aged 15 and over in the total population aged 15 and over, by legal marital status by municipalities and cities in the Republic of Serbia	22	Ковин / Kovin	52
Карта 3: Удео лица старих 15 и више година која живе у ванбрачној заједници у укупном становништву старом 15 и више година, по општинама и градовима у Републици Србији Map 3: The share of persons aged 15 and over who live in consensual union in the total population aged 15 and over, by municipalities and cities in the Republic of Serbia	23	Опово / Oрово	53
Табеларни прикази / Table presentations	25	Панчево / Pančevo	54
1.1. Становништво старо 15 и више година према законском брачном статусу и полу, по областима / Population aged 15 and over by legal marital status and sex, by areas	26	Пландиште / Plandište	54
1.2. Становништво старо 15 и више година према законском брачном статусу и полу, по областима (%) / Population aged 15 and over by legal marital status and sex, by areas (%)	28	Јужнобачка област / Južnobačka oblast	55
2. Становништво старо 15 и више година према законском брачном статусу, старости и полу, по општинама и градовима / Population aged 15 and over by legal marital status, age and sex by municipalities and cities	30	Град Нови Сад / Grad Novi Sad	56
РЕПУБЛИКА СРБИЈА / REPUBLIC OF SERBIA	30	Нови Сад / Novi Sad	56
СРБИЈА – СЕВЕР / SRBIJA – SEVER	30	Петроварадин / Petrovaradin	57
Београдски регион / Beogradski region	31	Бач / Вац	58
Београдска област (Град Београд)	32	Бачка Паланка / Bačka Palanka	59
Барајево / Barajevo	33	Бачки Петровац / Bački Petrovac	59
Вождовац / Voždovac	33	Беоцин / Beočin	60
Врачар / Vračar	34	Бечеј / Вецеј	61
Гроцка / Grocka	34	Врбас / Vrbas	62
Звездара / Zvezdara	35	Жабалъ / Žabalj	62
Земун / Zemun	36	Србобран / Srbobran	63
Лазаревац / Lazarevac	36	Сремски Карловци / Sremski Karlovci	64
Младеновац / Mladenovac	37	Темерин / Temerin	64
Нови Београд / Novi Beograd	38	Тител / Titel	65
Обреновац / Obrenovac	38	Севернобанатска област / Severnobanatska oblast	66
Палилула / Palilula	39	Ада / Ada	67
Раковица / Rakovica	40	Кањижа / Kanjiza	67
Савски венац / Savski venac	40	Кикинда / Kikinda	68
Сопот / Sopot	41	Нови Кнежевац / Novi Kneževac	69
Стари град / Stari grad	42	Сента / Senta	70
Сурчин / Surčin	42	Чока / Čoka	70
Чукарица / Čukarica	43	Севернобачка област / Severnobačka oblast	71
Насеље Београд / Beograd (settlement)	44	Бачка Топола / Bačka Topola	72
Регион Војводине / Region Vojvodine	44	Мали Иђош / Mali Idoš	73
Западнобачка област / Zapadnobačka oblast	45	Суботица / Subotica	73
Апатин / Apatin	45	Средњобанатска област / Srednjobanatska oblast	74
Кула / Kula	46	Житиште / Žitište	75
Оџаци / Odžaci	47	Зрењанин / Zrenjanin	75
Сомбор / Sombor	48	Нова Црња / Nova Crnja	76
		Нови Бечеј / Novi Bečeј	77
		Сечањ / Sečanj	77
		Сремска област / Sremska oblast	78
		Инђија / Inđija	79
		Ириг / Irig	80
		Пећинци / Pećinci	80
		Рума / Ruma	81
		Сремска Митровица / Sremska Mitrovica	82
		Стара Пазова / Stara Pazova	82
		Шид / Šid	83
		СРБИЈА – ЈУГ / SRBIJA – JUG	84
		Регион Шумадије и Западне Србије / Region Šumadiје i Западне Србије	85
		Златиборска област / Zlatiborska oblast	85
		Ариље / Arilje	86
		Бајина Башта / Bajina Bašta	87
		Косјерић / Kosjerić	88
		Нова Варош / Nova Varoš	88
		Пожега / Požega	89
		Прибој / Priboj	90
		Пријеполје / Prijepolje	91
		Сјеница / Sjenica	91
		Ужице / Užice	92
		Чајетина / Čajetina	93

Колубарска област / Kolubarska oblast	94	Јабланичка област / Jablanička oblast	144
Ваљево / Valjevo	94	Бојник / Bojnik	144
Лајковац / Lajkovac	95	Власотинце / Vlasotince	145
Љиг / Ljig	96	Лебане / Lebane	146
Мионица / Mionica	97	Лесковац / Leskovac	146
Осечина / Osečina	97	Медвеђа / Medveđa	147
Уб / Ub	98	Црна Трава / Crna Trava	148
Мачванска област / Mačvanska oblast	99	Нишавска област / Nišavska oblast	148
Богатић / Bogatić	99	<i>Град Ниш / Grad Niš</i>	149
Владимирици / Vladimirci	100	Медијана / Medijana	150
Коцељева / Koceljeva	100	Нишка Бања / Niška Banja	151
Крупанј / Krupaњ	101	Палилула / Palilula	151
Лозница / Loznica	102	Пантелеј / Pantelej	152
Љубовија / Ljubovija	102	Црвени крст / Crveni krst	153
Мали Зворник / Mali Zvornik	103	Насеље Ниш / Niš (settlement)	154
Шабац / Šabac	104	Алексинач / Aleksinac	154
Моравичка област / Moravička oblast	104	Гаџин Хан / Gadžin Han	155
Горњи Милановац / Gornji Milanovac	105	Дољевац / Doljevac	155
Ивањица / Ivanjica	106	Мерошина / Merošina	156
Лучани / Lučani	107	Ражањ / Ražanj	156
Чачак / Čačak	107	Сврљиг / Svrlijg	157
Поморавска област / Pomoravska oblast	108	Пиротска област / Pirotска oblast	157
Деспотовац / Despotovac	109	Бабушница / Babušnica	158
Јагодина / Jagodina	110	Бела Паланка / Bela Palanka	159
Параћин / Paraćin	110	Димитровград / Dimitrovgrad	160
Рековац / Rekovac	111	Пирот / Pirot	160
Свилајнац / Svilajnac	112	Подунавска област / Podunavska oblast	161
Ђуприја / Đuprija	112	Велика Плана / Velika Plana	162
Расинска област / Rasinska oblast	113	Смедерево / Smederevo	163
Александровац / Aleksandrovac	114	Смедеревска Паланка / Smederevska Palanka	163
Брус / Brus	115	Пчињска област / Pčinjska oblast	164
Варварин / Varvarin	115	<i>Град Врање / Grad Vranje</i>	165
Крушевац / Kruševac	116	Врање / Vranje	166
Трстеник / Trstenik	117	Врањска Бања / Vranjska Banja	166
Ћићевац / Čičevac	117	Босилеград / Bosilegrad	167
Рашка област / Raška oblast	118	Бујановац / Bujanovac	168
Врњачка Бања / Vrnjačka Banja	119	Владичин Хан / Vladičin Han	168
Краљево / Kraljevo	120	Прешево / Preševo	169
Нови Пазар / Novi Pazar	120	Сурдулица / Surdulica	169
Рашка / Raška	121	Трговиште / Trgovište	170
Тутин / Tutin	122	Топличка област / Toplička oblast	170
Шумадијска област / Šumadijska oblast	123	Блаце / Blace	171
Аранђеловац / Arandelovac	123	Житорађа / Žitorađa	172
Баточина / Batočina	124	Куршумлија / Kuršumljija	173
Кнић / Knić	125	Прокупље / Prokuplje	174
Крагујевац / Kragujevac	125	Регион Косово и Метохија / Region Kosovo i Metohija	174
Лапово / Lاپovo	126	3. Становништво старо 15 и више година које живи у ванбрачној заједници према старости, по областима / Population aged 15 and over who live in consensual union by age, by areas	175
Рача / Rača	127	4. Становништво старо 15 и више година које живи у ванбрачној заједници према старости и полу, по општинама и градовима / Population aged 15 and over who live in consensual union by age and sex, by municipalities and cities	176
Топола / Topola	127	РЕПУБЛИКА СРБИЈА / REPUBLIC OF SERBIA	176
Регион Јужне и Источне Србије / Region Južne i Istočne Srbije	128	СРБИЈА – СЕВЕР / SRBIJA – SEVER	176
Борска област / Borska oblast	129	Београдски регион / Beogradski region	176
Бор / Bor	130	Београдска област (Град Београд) / Beogradска oblast (Grad Beograd)	176
Кладово / Kladovo	130	Барајево / Barajevo	176
Мајданпек / Majdanpek	131	Вождовац / Voždovac	176
Неготин / Negotin	132	Врачар / Vračar	177
Браничевска област / Braničevска oblast	133	Гроцка / Grocka	177
<i>Град Пожаревац / Grad Požarevac</i>	133	Звездара / Zvezdara	177
Пожаревац / Požarevac	134	Земун / Zemun	177
Костолац / Kostolac	135	Лазаревац / Lazarevac	177
Велико Градиште / Veliko Gradište	136	Младеновац / Mladenovac	177
Голубац / Golubac	136	Нови Београд / Novi Beograd	178
Жабари / Žabari	137	Обреновац / Obrenovac	178
Жагубица / Žagubica	137	Палилула / Palilula	178
Кучево / Kučevo	138	Раковица / Rakovica	178
Мало Црниће / Malo Crniće	139		
Петровац на Млави / Petrovac na Mlavi	139		
Зајечарска област / Zaječarska oblast	140		
Бољевац / Boļjevac	141		
Зајечар / Zaječar	141		
Књажевац / Knjaževac	142		
Сокобања / Sokobanja	143		

Савски венац / Savski venac	178	Прибој / Priboj	190
Сопот / Sopot	178	Пријеполје / Prijepele	190
Стари град / Stari grad	178	Сјеница / Sjenica	190
Сурчин / Surčin	179	Ужице / Užice	190
Чукарица / Čukarica	179	Чајетина / Čajetina	190
Насеље Београд / Beograd (settlement)	179	Колубарска област / Kolubarska oblast	190
Регион Војводине / Vojvodina region	179	Ваљево / Valjevo	191
Западнобачка област / Zapadnobачка област	179	Лајковац / Lajkovac	191
Апатин / Apatin	179	Љиг / Ljig	191
Кула / Kula	180	Мионица / Mionica	191
Оџаци / Odžaci	180	Осечина / Osečina	191
Сомбор / Sombor	180	Уб / Ub	191
Јужнобанатска област / Južnobanatska област	180	Маџванска област / Mačvanska област	192
Алибунар / Alibunar	180	Богатић / Bogatić	192
Бела Црква / Bela Crkva	180	Владимирици / Vladimirci	192
Вршац / Vršac	181	Коцељева / Koceljeva	192
Ковачица / Kovačica	181	Крупањ / Krupaň	192
Ковин / Kovin	181	Лозница / Loznica	192
Опово / Oporovo	181	Љубовија / Ljubovija	192
Панчево / Pančevo	181	Мали Зворник / Mali Zvornik	193
Пландиште / Plandište	181	Шабац / Šabac	193
Јужнобачка област / Južnobачка област	182	Моравичка област / Moravička област	193
Град Нови Сад / Grad Novi Sad	182	Горњи Милановац / Gornji Milanovac	193
Нови Сад / Novi Sad	182	Ивањица / Ivanjica	193
Петроварадин / Petrovaradin	182	Лучани / Lučani	193
Бач / Bač	182	Чачак / Čačak	194
Бачка Паланка / Bačka Palanka	182	Поморавска област / Pomoravska област	194
Бачки Петровац / Bački Petrovac	183	Деспотовац / Despotovac	194
Беоцин / Beočin	183	Јагодина / Jagodina	194
Бечej / Becej	183	Параћин / Paraćin	194
Врбас / Vrbas	183	Рековац / Rekovac	194
Жабалј / Žabalj	183	Свилајнац / Svilajnac	195
Србобран / Srbobran	183	Ђуприја / Đuprija	195
Сремски Карловци / Sremski Karlovci	184	Расинска област / Rasinska област	195
Темерин / Temerin	184	Алекسانдровац / Aleksandrovac	195
Тител / Titel	184	Брус / Brus	195
Севернобанатска област / Severnobanatska област	184	Варварин / Varvarin	195
Ада / Ada	184	Крушевац / Kruševac	196
Кањижа / Kanjiža	184	Трстеник / Trstenik	196
Кикинда / Kikinda	185	Ћићевац / Čičevac	196
Нови Кнежевац / Novi Kneževac	185	Рашка област / Raška област	196
Сента / Senta	185	Врњачка Бања / Vrnjačka Banja	196
Чока / Čoka	185	Краљево / Kraljevo	196
Севернобачка област / Severnobачка област	185	Нови Пазар / Novi Pazar	197
Бачка Топола / Bačka Topola	185	Рашка / Raška	197
Мали Иђош / Mali Idoš	186	Тутин / Tutin	197
Суботица / Subotica	186	Шумадијска област / Šumadijska област	197
Средњобанатска област / Srednjobanatska област	186	Аранђеловац / Arandelovac	197
Житиште / Žitište	186	Баточина / Batočina	197
Зрењанин / Zrenjanin	186	Кнић / Knić	198
Нова Црња / Nova Crnja	186	Крагујевац / Kragujevac	198
Нови Бечej / Novi Becej	187	Лапово / Lاپovo	198
Сечањ / Sečanj	187	Рача / Rača	198
Сремска област / Sremska област	187	Топола / Topola	198
Инђија / Inđija	187	Регион Јужне и Источне Србије Region Južne i Istočne Srbije	198
Ириг / Irig	187	Борска област / Borska област	199
Пећинци / Pećinci	187	Бор / Bor	199
Рума / Ruma	188	Кладово / Kladovo	199
Сремска Митровица / Sremska Mitrovica	188	Мајданпек / Majdanpek	199
Стара Пазова / Stara Pazova	188	Неготин / Negotin	199
Шид / Šid	188	Браничевска област / Braničevska област	199
СРБИЈА – ЈУГ / SRBIJA – JUG	188	Град Пожаревац / Grad Požarevac	200
Регион Шумадије и Западне Србије Region Šumadije i Zapadne Srbije	188	Пожаревац / Požarevac	200
Златиборска област / Zlatiborska област	189	Костолац / Kostolac	200
Ариље / Arilje	189	Велико Градиште / Veliko Gradište	200
Бајина Башта / Bajina Bašta	189	Голубац / Golubac	200
Косјерић / Kosjerić	189	Жабари / Žabari	200
Нова Варош / Nova Varoš	189	Жагубица / Žagubica	200
Пожега / Požega	189	Кучево / Kučevo	201
		Мало Црниће / Malo Crniće	201
		Петровац на Млави / Petrovac na Mlavi	201

Зајечарска област / Zaječarska oblast	201	Пиротска област / Pirotска oblast	205
Бољевац / Вољевац	201	Бабушница / Babušnica	205
Зајечар / Zaječar	201	Бела Паланка / Bela Palanka	205
Књажевац / Кпњажевац	202	Димитровград / Dimitrovgrad	206
Сокобања / Sokobanja	202	Пирот / Pirot	206
Јабланичка област / Jablanička oblast	202	Подунавска област / Podunavska oblast	206
Бојник / Војник	202	Велика Плана / Velika Plana	206
Власотинце / Vlasotince	202	Смедерево / Smederevo	206
Лебане / Lebane	202	Смедеревска Паланка / Smederevska Palanka	206
Лесковац / Leskovac	203	Пчињска област / Pčinjska oblast	207
Медвеђа / Medveđa	203	<i>Град Врање / Grad Vranje</i>	207
Црна Трава / Срна Trava	203	Врање / Vranje	207
Нишавска област / Nišavska oblast	203	Врањска Бања / Vranjska Banja	207
<i>Град Ниш / Grad Niš</i>	203	Босилеград / Bosilegrad	207
Медијана / Medijana	203	Бујановац / Bujanovac	207
Нишка Бања / Niška Banja	204	Владичин Хан / Vladičin Han	208
Палилула / Palilula	204	Прешево / Preševo	208
Пантелеј / Pantelej	204	Сурдулица / Surdulica	208
Црвени крст / Crveni krst	204	Трговиште / Trgovište	208
Насеље Ниш / Niš (settlement)	204	Топличка област / Toplička oblast	208
Алексинач / Aleksinac	204	Блаце / Blace	208
Гаџин Хан / Gadžin Han	204	Житорађа / Žitorađa	209
Дољевац / Doljevac	205	Куршумлија / Kuršumlija	209
Мерошина / Merošina	205	Прокупље / Prokuplje	209
Ражањ / Ražanj	205	Регион Косово и Метохија / Region Kosovo i Metohija	209
Сврљиг / Svrlijg	205	Прилог (Обрасци П-1 и П-2) / Annex (Forms P-1 and P-2)	211

Методолошка објашњења

Methodological explanations

Увод

Попис становништва, домаћинства и станова 2011. у Републици Србији (у даљем тексту: Попис 2011) спроведен је 1–15. октобра 2011. године. У периоду од 16. до 18. октобра, а у највећим градовима до 20. октобра, за грађане који из било ког разлога нису пописани у предвиђеном периоду омогућено је накнадно пописивање у просторијама пописних комисија или од стране мобилних пописних тимова.

Према Закону о попису становништва, домаћинства и станова („Службени гласник РС“, број 104/09), Попис 2011. требало је да буде спроведен од 1. до 15. априла 2011. године. Међутим, у буџету Републике Србије није на време обезбеђено довољно средстава за његову припрему и теренску реализацију. Након постизања договора између Владе Републике Србије и Европске комисије (Делегација Европске уније у Републици Србији) о заједничком финансирању пописних активности донет је Закон о изменама Закона о попису становништва, домаћинства и станова 2011. године („Службени гласник РС“, број 24/11), којим је пописивање одложено за шест месеци.

У циљу обезбеђивања међународне упоредивости пописних података, методологија Пописа 2011. усаглашена је са међународним стандардима, а нарочито с Препорукама Конференције европских статистичара за пописе око 2010. године¹.

Како би резултати Пописа 2011. могли правилно да се протумаче, неопходно је познавање основних методолошких поставки, као и историјата праћења конкретнoг пописног обележја. Из тог разлога овде су дата основна методолошка објашњења и дефиниције у вези с подацима који се објављују у овој књизи.

Укупно становништво

У Попису 2011. године први пут је за утврђивање укупног броја становника неког подручја примењен концепт „уобичајеног становништва“. Према овом концепту, лице се сматра становником оног места у којем сâмо (у случају самачког домаћинства) или са члановима свог домаћинства проводи највећи део свог времена, односно дневни/ноћни одмор, независно од тога где има пријављено пребивалиште. Тиме су у укупно становништво одређеног места укључена лица која су у том месту живела непрекидно најмање годину дана пре критичног момента пописа, као и лица која су у том месту живела краће од 12 месеци, али с намером да у њему остану најмање годину дана.

Лица која су у критичном моменту пописа привремено (краткотрајно) била одсутна из места уобичајеног становања, због годишњег одмора, службеног пута, лечења и слично, укључена су у укупно становништво тог места.

Introduction

2011 Census of Population, Households and Dwellings in the Republic of Serbia (hereinafter: the 2011 Census) was conducted from 1st to 15th October, 2011. During the period from 16th to 18th October, and in the biggest cities until 20th October, the citizens who for whichever reason had not been enumerated were enabled to have subsequent enumeration on the premises of the census commissions or by the mobile census teams.

Pursuant to the Law on the Census of Population, Households and Dwellings (“The Official Gazette of the RS,” no. 104/09), the 2011 Census was envisaged for the period from 1–15 April 2011. However, the sufficient funds for its preparation and field implementation were not provided in time in the budget of the Republic of Serbia. After an agreement had been reached between the Government of the Republic of Serbia and the European Commission (the Delegation of the European Union in the Republic of Serbia) on the joint financing of the census activities, the Law on the Amendments to the Law on the Census of Population, Households and Dwellings 2011 was passed (“The Official Gazette of the RS,” no. 24/11) and thereby the enumeration was postponed by six months.

With the aim to ensure international comparability of the census data, the methodology of the 2011 Census was aligned with international standards and in particular with the Conference of European Statisticians Recommendations for the censuses around the year 2010¹.

In order that the results of the 2011 Census to be correctly interpreted, it is necessary to be familiar with the basic methodological assumptions, as well as the background for monitoring a concrete census topic. For this reason, we provide the basic methodological explanations and definitions in connection with the data published in this book.

Total population

For the purpose of determining the total number of population of a given area, it was in the 2011 Census that the concept of the “usual population” was used for the first time. According to this concept a person is considered to be a resident of the place in which he/she alone (in case of a one-person household) or with the members of his/her household spends most of the time, that is, the day/night rest, irrespective of where this person has his/her residence registered. Thus the total population of a certain place includes the persons who have lived in that place continuously for at least one year before the critical census moment, as well as the persons who have lived in that place for less than 12 months but with an intention to stay there for at least one year.

The persons who were at the critical census moment temporarily (for a short period of time) absent from the place of usual residence, on account of vacation, business trip, medical treatment, etc., were included in the total population of that place.

¹ Conference of European Statisticians Recommendations for the 2010 Census of Population and Housing UN, New York and Geneva, 2006

Поједине категорије становништва имају специфичан третман, који донекле одступа од овог правила, и то:

- Лица која раде у другом месту у земљи или у иностранству укључују се у укупно становништво места уобичајеног становања свог домаћинства уколико се у то место враћају најмање једном недељно.
- Ученици основне и средње школе који се школују у другом месту у Републици Србији или у иностранству, као и лица која студирају у другом месту у Републици Србији, убрајају се у укупно становништво места у којем живи њихово домаћинство, независно од дужине одсуства, од намере и од учесталости враћања.
- Грађани Републике Србије који студирају у иностранству укључени су, независно од дужине одсуства, у укупно становништво места становања свог домаћинства уколико се најмање једном недељно враћају у то место.
- Страни студенти који се школују у нашој земљи убрајају се у укупно становништво места у којем су пописани уколико се у своју домовину не враћају недељно.
- Деца која после развода родитеља живе наизменично у два домаћинства укључују се у укупно становништво места у којем проводе више времена. У случају да подједнако времена проводе у оба домаћинства, укључују се у становништво места у којем су се затекла у критичном моменту пописа.
- Бескућници и друга лица без сталне или привремене адресе укључени су у укупно становништво места у којем су пописани.

Лица избегла са простора бивших република СФРЈ и интерно расељена лица са простора АП Косово и Метохија укључују се у укупно становништво, у складу са истим правилима.

Укупно становништво у ранијим пописима

Десетогодишња периодика спровођења пописа, услед чињенице да се с протоком времена јављају нове околности, појаве и потребе у друштву, намеће измене у методолошким решењима за одређивање места становања извесних категорија становништва, што донекле отежава поређење резултата.

Тако су у пописима 1961. и 1971. године активни становници који су радили ван места становања својих домаћинстава, а нису се у своје домаћинство враћали свакодневно убрајани у укупно становништво места рада. Сезонски радници који су радили ван места становања у Попису 1948. године сматрани су становницима места у којем живи њихово домаћинство независно од тога колико су одсутни. Овакав третман у пописима 1953, 1961. и 1971. године имали су само сезонски радници који су на сезонском раду пре пописа били краће од годину дана, док су се остали убрајали у укупно становништво места рада.

У пописима 1953. и 1961. године ученици у привреди који су се школовали ван места становања родитеља улазили су у укупно становништво места школовања.

Some categories of population have a specific treatment, which to an extent deviates from this rule, as follows:

- Persons who work in another place in the country or abroad are included in the total population of the place of the usual residence of their households if they return to that place at least once a week.
- Primary school pupils and secondary school students who do their schooling in another place in the Republic of Serbia or abroad, as well as the third level students who study in another place in the Republic of Serbia, are included in the total population of the place in which their household resides, irrespective of the length of their absence, intention or frequency of returning.
- The citizens of the Republic of Serbia who study abroad are included, irrespective of the length of absence, in the total population of the place of residence of their households if they return to that place at least once a week.
- Foreign third level students who study in our country are included in the total population of the place in which they are enumerated if they do not return to their homeland every week.
- The children who, after the divorce of their parents, live alternately in two households are included in the total population of the place in which they spend more time. In case when they spend equal amounts of time in both households, they are included in the population of the place in which they found themselves at the critical census moment.
- Homeless and other persons without a permanent or temporary address are included in the total population of the place in which they were enumerated.

The refugees from the former Republics of the SFRY and the internally displaced persons from the AP Kosovo and Metohija are included in the total population, in compliance with the same rules.

Total population in the previous censuses

Taking into account the fact that with the passage of time there are new circumstances, phenomena and needs in a society, the ten-year periodicity of the census implementation implies changes in the methodological solutions for determining the place of residence of some categories of the population which up to a point makes the comparison of the data more difficult.

Thus, in the 1961 and 1971 censuses, the active residents, who worked outside the place of residence of their households, but did not return to their respective households every day used to be included in the total population of their place of work. In the 1948 census, the seasonal workers who worked outside the place of residence were considered as the residents of the place in which their households resides irrespective of how long they had been absent. In the 1953, 1961 and 1971 censuses, this treatment was extended only to the seasonal workers who had been away on the seasonal work prior to the census for less than a year, while the others were included in the total population of the place of work.

In the 1953 and 1961 censuses, vocational students who had practical work as part of their education and who did their schooling outside the place of residence of their parents were included in the total population of the place of schooling.

У пописима 1981. и 1991. године у укупно становништво једног места укључена су лица која у том месту стално станују, без обзира на то да ли су се у критичном моменту пописа налазила у том месту или су привремено била одсутна из било ког разлога (рад, школовање, путовање, лечење, издржавање казне и друго).

Првих деценија после Другог светског рата боравак наших грађана у иностранству био је спорадична појава која због тога није била предмет праћења у пописима 1948, 1953. и 1961. године. Средином 60-их година XX века бележи се масовнији одлазак грађана Републике Србије на рад у иностранство. Према методологијама пописа 1971, 1981. и 1991. године, без обзира на одсуство, наши грађани на привременом раду у иностранству, као и чланови породице који су с њима боравили у иностранству, укључени су у укупно становништво Републике Србије.

У складу с међународним препорукама, у Попису 2002. године у укупно становништво Републике Србије укључени су наши грађани чији је рад односно боравак у иностранству био краћи од годину дана, као и страни држављани који су у нашој земљи радили или боравили годину дана и дуже.

Брачни статус

Брачни статус може се посматрати са аспекта законског брачног статуса (*de jure*) и *de facto* брачног статуса који укључује и лица која живе у ванбрачној заједници.

Питање о *законском брачном статусу* било је укључено у садржај свих пописа од 1948. до 2011. године, чиме је створена богата статистичка грађа о брачним карактеристикама становништва.

Подаци о законском брачном статусу релевантни су за праћење промена у оквиру брачног контингента становништва²⁾ пре свега у погледу заступљености лица у браку, односно лица ван брака (било да никада нису ступила у брак или је брак престао смрћу партнера, односно разводом). Подаци о законском брачном статусу посебно су значајни са аспекта праћења обнављања становништва када се има у виду да је у нашој земљи брак и даље доминантан оквир биолошке репродукције становништва. Наиме, на условљеност репродукције брачним понашањем становништва указује податак да се око 76% деце³⁾ рађа у оквиру брачних заједница. Осим за демографска истраживања, подаци о законском брачном статусу су важни и за различита социолошка и друштвено-економска истраживања.

In the 1981 and 1991 censuses, the total population of a certain place included persons who resided in that place permanently, regardless of whether they were in that place at the critical census moment or they were temporarily absent for any reason whatsoever (work, education, travel, medical treatment, imprisonment, etc.).

During the first decades following the World War II, the stay of our citizens abroad was a rare phenomenon which for this reason was not the subject of the monitoring in the 1948, 1953 and 1961 censuses. Around the mid-1960's there was a more significant departure of the citizens of the Republic of Serbia aimed at working abroad. According to the methodologies of the 1971, 1981 and 1991 censuses, regardless of their absence, our citizens who were temporarily away on account of their work abroad, as well as the members of the family who resided with them abroad, were included in the total population of the Republic of Serbia.

In compliance with the international recommendations, in the 2002 Census, the total population of the Republic of Serbia included our citizens whose work and/or stay abroad was for less than a year, as well as the foreign citizens who worked or resided in our country for a year or more.

Marital status

Marital status can be observed from the perspective of legal marital status (*de jure*) and from the perspective of *de facto* marital status which also includes persons who live in consensual union.

The question on *legal marital status* was included in the contents of all censuses from 1948 to 2011, thus creating rich statistical materials on the marital characteristics of the population.

The data on legal marital status are relevant in order to monitor changes within the marital contingent of the population²⁾ primarily in terms of the number of persons who are married, as well as those not married (either because they never got married or their marriage ended through the death of their spouse or through a divorce). Data on legal marital status have special significance from the aspect of monitoring the renewal of the population when we take into account that in our country marriage continues to be the dominant framework for biological reproduction of the population. Namely, the fact that reproduction is conditioned by the marital behaviour of the population is backed up by the data that around 76% of children³⁾ is born within marital unions. Other than for the demographic researches, the data on legal marital status are also important for various sociological and socio-economic researches.

²⁾ Брачни контингент чине лица стара 15 и више година.

³⁾ Извор: Статистика рођењих, 2011.

²⁾ Marital contingent comprises persons aged 15 and more.

³⁾ Source: The birth statistics, 2011

Поред тога, у садржај Пописа 2011. први пут је укључено питање о *de facto* брачном статусу. Иако је у Републици Србији брак преовлађујућа форма заједничког живота партнера, званична статистика је, имајући у виду да се мења однос према браку као институцији, прикупила податке о лицима која живе у ванбрачним заједницама. То је омогућило да се стекне увид о распрострањености ванбрачних заједница, као и о карактеристикама лица која живе у њима (према старости, школској спреми, брачном статусу, активности итд.).

Начин прикупљања података о законском брачном статусу у Попису 2011.

Према међународним препорукама, питање о законском брачном статусу спада у ред тзв. основних обележја (*core topics*), тј. обележја која треба да буду укључена у садржај основних пописних образаца.

Подаци су добијени на основу изјаве лица о њиховом формално-правном тј. законском брачном статусу. Наиме, одговор на ово питање давала су сва лица без обзира на њихов *de facto* брачни статус, што значи да су и лица која живе у ванбрачним заједницама давала податке о свом законском брачном статусу.

17. БРАЧНИ СТАТУС	
1 <input type="checkbox"/>	Неожењен/неудата
2 <input type="checkbox"/>	Ожењен/удата (живе заједно) → питање 19
3 <input type="checkbox"/>	Ожењен/удата (не живе заједно)
4 <input type="checkbox"/>	Удовац/удовица
5 <input type="checkbox"/>	Разведен/разведена

Током обуке непосредних учесника у теренској реализацији Пописа 2011. наглашено је да у категорију „Неожењен/неудата“, осим лица која до „критичног момента“ пописа никада нису склопила брак, треба сврстати и децу млађу од 15 година. Такође, наглашено је да се према формално-правном критеријуму ожењеним/удатим сматрају лица која су закључила брак према важећим законским прописима, као и да се лица која су склопила брак само у цркви не сматрају ожењеним/удатим.

У Методолошком упутству, као и током обуке, истакнуто је да у категорију „Ожењен/удата (живе заједно)“ треба укључити лица која су у браку и која живе са брачним партнером, без обзира на то да ли је један од супружника у моменту пописа привремено одсутан (нпр. због рада у другом месту, лечења и сл.), у категорију „Ожењен/удата (не живе заједно)“ треба сврстати лица која су покренула бракоразводну парницу, али правосудна судска пресуда није донета до критичног момента пописа, као и лица која, иако не живе заједно (супружници су се разишли), нису покренула бракоразводну парницу.

In addition, the 2011 Census for the first time included the question on the *de facto* marital status. Although marriage is a predominant form of common life between partners in the Republic of Serbia, taking into account that the relation towards marriage as an institution has been changing, the official statistics collected data on the persons living in consensual unions. This has enabled getting an insight into the prevalence of consensual unions, as well as on the characteristics of persons living in them (according to their age, educational attainment, marital status, activity, etc.).

Method of collecting data on legal marital status in 2011 Census

According to the international recommendations, the question on legal marital status belongs to the so-called core topics, i.e., the topics that ought to be included into the contents of the basic census forms.

The data were obtained on the basis of the statements of persons regarding their formal and lawful, i. e., their legal marital status. Namely, the response to this question was given by all the persons regardless of their *de facto* marital status, which means that persons who live in consensual unions also gave data on their respective legal marital status.

17. MARITAL STATUS	
1 <input type="checkbox"/>	Single
2 <input type="checkbox"/>	Married (live together) → question 19.
3 <input type="checkbox"/>	Married (do not live together)
4 <input type="checkbox"/>	Widow / widower
5 <input type="checkbox"/>	Divorced

During the training of the direct participants of the field implementation of the 2011 Census, it was stressed that in addition to the persons who had never gotten married by the “critical census moment,” the category “Never married” (i.e. single) should also include children aged less than 15. Also it was stressed that according to the formal and legal criterion, married persons are those persons who got married under the valid legal regulations, as well as that the persons who got married only in church are not considered as married.

In the Methodological guidance, as well as during the training, it was pointed out that the category “Married (live together)” ought to include persons who are married and who live with their spouse, regardless of whether one of the spouses is temporarily absent at the census moment (e.g., because he/she works in another place, because of medical treatment, etc.), while the category “Married (do not live together)” ought to include persons who have initiated divorce proceedings, but the final court decision has not been taken by the critical census moment, as well as the persons who, although not living together (the spouses have separated), have not initiated any divorce proceedings.

Такође, наглашено је да се према формално-правном критеријуму разведеним сматрају лица чији је брак разведен правоснажном пресудом надлежног суда, а удовцима односно удовицама се сматрају лица која после смрти брачног партнера/партнерке нису поново склопила брак.

Упоредни преглед података о законском брачном статусу по пописима 1948–2011.

У **табели А** приказан је упоредни преглед података о становништву старом 15 и више година према законском брачном статусу, по пописима од 1948. до 2011. године.

Подаци пописа од 1948 до 1981. године односе се на читаву територију Републике Србије, док пописи 1991, 2002. и 2011. године не садрже податке за АП Косово и Метохија (табела А и графикони 1 и 2). Наиме, Попис 1991. године бојкотован је од стране већине албанског становништва, док 2002. и 2011. године на територији јужне српске покрајине нису постојали услови за спровођење пописа.

Also, it was pointed out that according to the formal and legal criterion, divorced persons are those whose marriage has been divorced by a final judgment the competent court, while widowed are those persons who have not re-married after the death of their spouse.

Comparative overview of the data on legal marital status according to the 1948-2011 censuses

Table A shows a comparative overview of the data on the population aged 15 and over by legal marital status, by censuses from 1948 to 2011.

Census data from 1948 to 1981 refer to the whole territory of the Republic of Serbia, while censuses in 1991, 2001 and 2011 do not contain data for AP Kosovo and Metohija (table A and graphs 1 and 2). Namely, the 1991 Census was boycotted by the majority Albanian population, while in 2002 and 2011 there were no conditions on the territory of the south Serbian province for the implementation of the census.

Табела А: Становништво старо 15 и више година према законском брачном статусу, по пописима 1948–2011.
Table A: Population aged 15 and over by legal marital status, by censuses 1948–2011

	1948	1953	1961	1971	1981	1991 ⁴⁾	2002	2011	
РЕПУБЛИКА СРБИЈА	4537342	4980252	5397741	6360012	7074075	6294350	6321231	6161584	REPUBLIC OF SERBIA
Неожењен/неудата	1097160	1170587	1079072	1392041	1480814	1248140	1540743	1719959	Never married
Ожењен/удата	2910274	3229329	3725180	4305919	4800224	4223172	3820251	3396240 ⁵⁾	Married
Удовац/удовица	493709	508601	487304	513858	575959	546890	684089	716843	Widowed
Разведен/разведена	35486	67151	95845	137430	192611	216001	252793	303970	Divorced
Непознато	713	4584	10340	10764	24467	60147	23355	24572	Unknown
%									
РЕПУБЛИКА СРБИЈА	100	100	100	100	100	100	100	100	REPUBLIC OF SERBIA
Неожењен/неудата	24,18	23,50	19,99	21,89	20,93	19,83	24,37	27,91	Never married
Ожењен/удата	64,14	64,84	69,01	67,70	67,86	67,09	60,44	55,12 ⁵⁾	Married
Удовац/удовица	10,88	10,21	9,03	8,08	8,14	8,69	10,82	11,64	Widowed
Разведен/разведена	0,78	1,35	1,78	2,16	2,72	3,43	4,00	4,93	Divorced
Непознато	0,02	0,09	0,19	0,17	0,35	0,96	0,37	0,40	Unknown

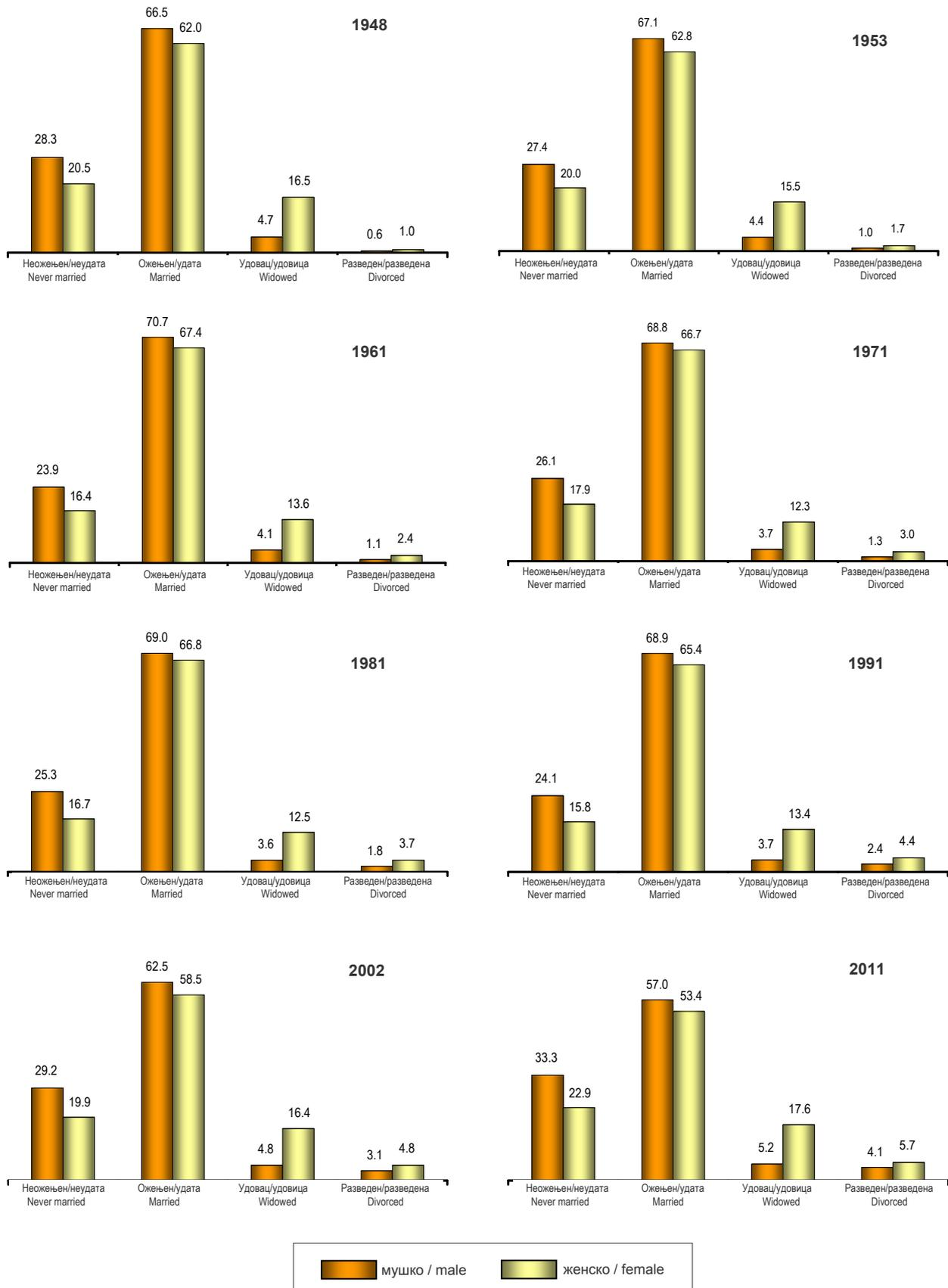
⁴⁾ За 1991. годину исказани су подаци само за пописано становништво (због бојкота Пописа од стране највећег дела албанског становништва не располаже се стварним подацима за општине Бујановац и Прешево).

⁵⁾ Дати су збирни подаци за ожењена/удата лица која „живе заједно“ и која „не живе заједно“.

⁴⁾ For 1991, only the data for the enumerated population are provided (owing to the boycott of the Census by the majority Albanian population, there are no actual data for the municipalities of Bujanovac and Presevo).

⁵⁾ Presented are data for married persons who "live together" and who "do not live together".

Графикон 1: Становништво старо 15 и више година према законском брачном статусу и полу, по пописима 1948–2011. (%)
Chart 1: Population aged 15 and over by legal marital status and sex, by censuses 1948-2011 (%)



Начин прикупљања података о лицима која живе у ванбрачној заједници

Међународне препоруке не сврставају питање о *de facto* брачном статусу у ред тзв. основних обележја, па тако свака држава самостално одлучује да ли ће прикупљати ову врсту података у попису.

Подаци о лицима која живе у ванбрачној заједници добијени су на основу изјаве лица о фактичком брачном статусу. Наиме, одговор на ово питање давала су сва лица без обзира на њихов законски брачни статус, осим лица за која је код питања о законском брачном статусу обележен модалитет „Ожењен/удата (живе заједно)“.

Method of collecting data on persons living in consensual union

The international recommendations do not classify the question on the *de facto* marital status among the so-called core topics and therefore each country independently decides whether it will collect this kind of data in the census.

The data on persons living in consensual union were obtained on the basis of the statement of a person on the factual marital status. Namely, the response to this question was provided by all the persons regardless of their legal marital status, except for the persons for whom the modality “Married (live together)” was marked for the question on legal marital status.

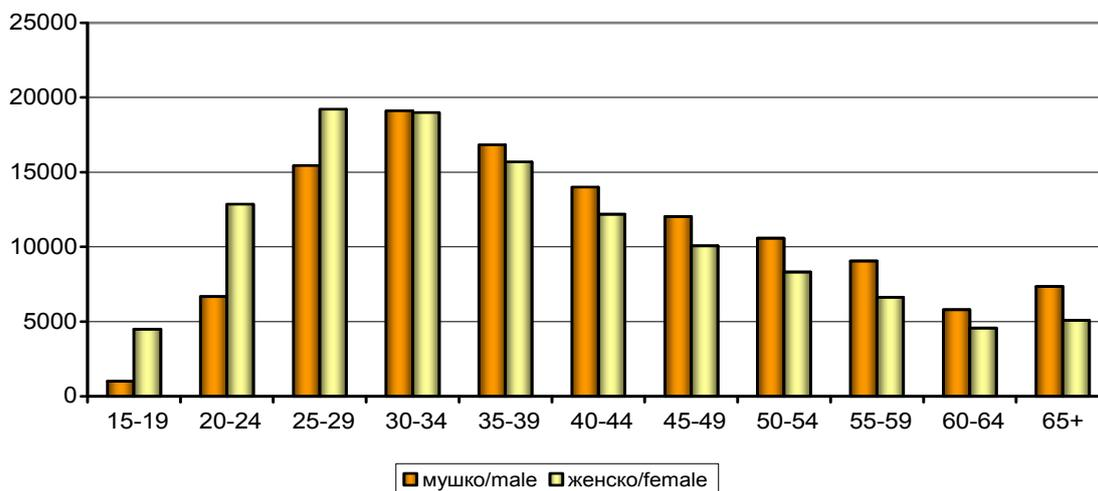
18. ДА ЛИ ЛИЦЕ ЖИВИ У ВАНБРАЧНОЈ ЗАЈЕДНИЦИ

1 Да 2 Не

18. DOES THE PERSON LIVE IN AN CONSENSUAL UNION

1 Yes 2 No

Графикон 2: Лица стара 15 и више година која живе у ванбрачној заједници по старости и полу, Попис 2011
 Chart 2: Persons aged 15 and over who live in consensual union by age and sex, 2011 Census



Табеларни приказ података Пописа 2011.

У овој књизи приказани су подаци о броју и територијалном распореду становништва старог 15 и више година према законском брачном статусу (табеле 1.1, 1.2 и 2), као и о броју и територијалном распореду лица која живе у ванбрачним заједницама (табеле 3 и 4).

Подаци су приказани у складу са Номенклатуром статистичких територијалних јединица (НСТЈ)⁶⁾, усвојеном у периоду између последња два пописа, којом су дефинисане статистичке функционалне територијалне целине, тј. три хијерархијска нивоа: НСТЈ 1 (Србија – север и Србија – југ), НСТЈ 2 (региони) и НСТЈ 3 (области).

Табела 1.1 садржи преглед података о становништву старом 15 и више година према законском брачном статусу и полу, до нивоа области. Поред апсолутних исказане су и релативне вредности (**табела 1.2**), тј. исказано је учешће мушкараца и жена одређеног законског брачног статуса у мушком односно у женском становништву старости 15 и више година.

У колонама „Ожењен“ и „Удата“ дати су збирни подаци за лица за која је на питање о законском брачном статусу обележен модалитет „Ожењен/удата (живе заједно)“ и „Ожењен/удата (не живе заједно)“.

У **табели 2** налазе се подаци о становништву старом 15 и више година према законском брачном статусу, старости, полу и типу насеља, до нивоа општина/градова.

Табела 3 садржи преглед података о становништву старом 15 и више година које живи у ванбрачној заједници, до нивоа области.

У **табели 4** налазе се подаци о становништву старом 15 и више година које живи у ванбрачној заједници према старости, полу и типу насеља, до нивоа општина/градова.

У табелама у којима су приказани подаци до нивоа општина/градова (табеле 2 и 4) дати су збирни редови за градска и остала насеља, почев од највишег територијалног нивоа (Република Србија) па све до нивоа општина/градова. За исказивање података према типу насеља коришћен је такзвани административно-правни критеријум, према којем се насеља деле на градска (која су актом јединица локалне самоуправе добила тај статус) и остала.

Посебно су приказани подаци за насеља Београд и Ниш, која се, за разлику од осталих насеља у Републици Србији, простиру на територији више општина. Насеље Београд представља део Града Београда и обухвата целокупну територију шест градских општина (Врачар, Стари град, Савски венац, Звездара, Раковица и Нови Београд) и делове територија још четири градске општине (Вождовац, Земун, Палилула и Чукарица). Насеље Ниш, као део Града Ниша, простира се на територији четири од пет градских општина (Црвени крст, Пантелеј, Палилула и Медијана)⁷⁾.

⁶⁾ Уредба о номенклатури статистичких територијалних јединица („Службени гласник РС“, бр. 109/09 и 46/10).

⁷⁾ Карта на страни 21.

Table presentations of 2011 Census data

This book shows the data on the number and territorial distribution of the population aged 15 and over by legal marital status (tables 1.1, 1.2 and 2), as well as the number and territorial distribution of persons living in consensual unions (tables 3 and 4).

The data are presented in compliance with the Nomenclature of territorial units for statistics (NSTJ)⁶⁾, adopted in the period between the last two censuses, which defines the statistical functional territorial units, i.e., three hierarchical levels: NSTJ 1 (Srbija – sever and Srbija – jug), NSTJ 2 (regions) and NSTJ 3 (areas).

Table 1.1 contains a review of the data on the population aged 15 and over by legal marital status and sex, up to the level of areas. In addition to the absolute values, there are also relative values presented (**table 1.2**), i.e., percentage of men and women of a certain legal marital status in the male and female population, respectively, aged 15 and over.

The columns “Married” (for men and women) provide aggregated data for persons for whom the modality “Married (live together)” and “Married (do not live together)” was marked for the question on legal marital status.

Table 2 shows the data on the population aged 15 and over by legal marital status, age, sex and type of settlement, to the level of municipalities/cities.

Table 3 contains a review of the data on the population aged 15 and over who live in consensual union, up to the level of areas.

Table 4 shows the data on the population aged 15 and over who live in consensual union by age, sex and type of settlement, to the level of municipalities/cities.

Tables with data presented to the level of municipalities /cities (tables 2 and 4) shows summary rows for urban and other settlements, starting from the highest territorial level (Republic of Serbia) and all the way down to the level of municipalities/cities. In order to present the data by the type of settlement we used the so-called administrative-legal criterion according to which settlements are divided into urban (those that have obtained such a status through a legal act of the local self-government units) and others.

The data for Beograd settlement and Niš settlement have been shown separately since, as opposed to the other settlements in the Republic of Serbia, they spread over the territory of several municipalities. Beograd settlement represents a part of Grad Beograd and it includes the whole territory of six city municipalities (Vračar, Stari grad, Savski venac, Zvezdara, Rakovica and Novi Beograd) and parts of the territories of four more city municipalities (Voždovac, Zemun, Palilula and Čukarica). Niš settlement as a part of Grad Niš spreads on the territory of four out of five city municipalities (Crveni krst, Panteleј, Palilula and Medijana)⁷⁾.

⁶⁾ Regulation on the Nomenclature of Statistical Territorial Units (“The Official Gazette of the RS,” no. 109/09 and 46/10).

⁷⁾ Map on page 21.

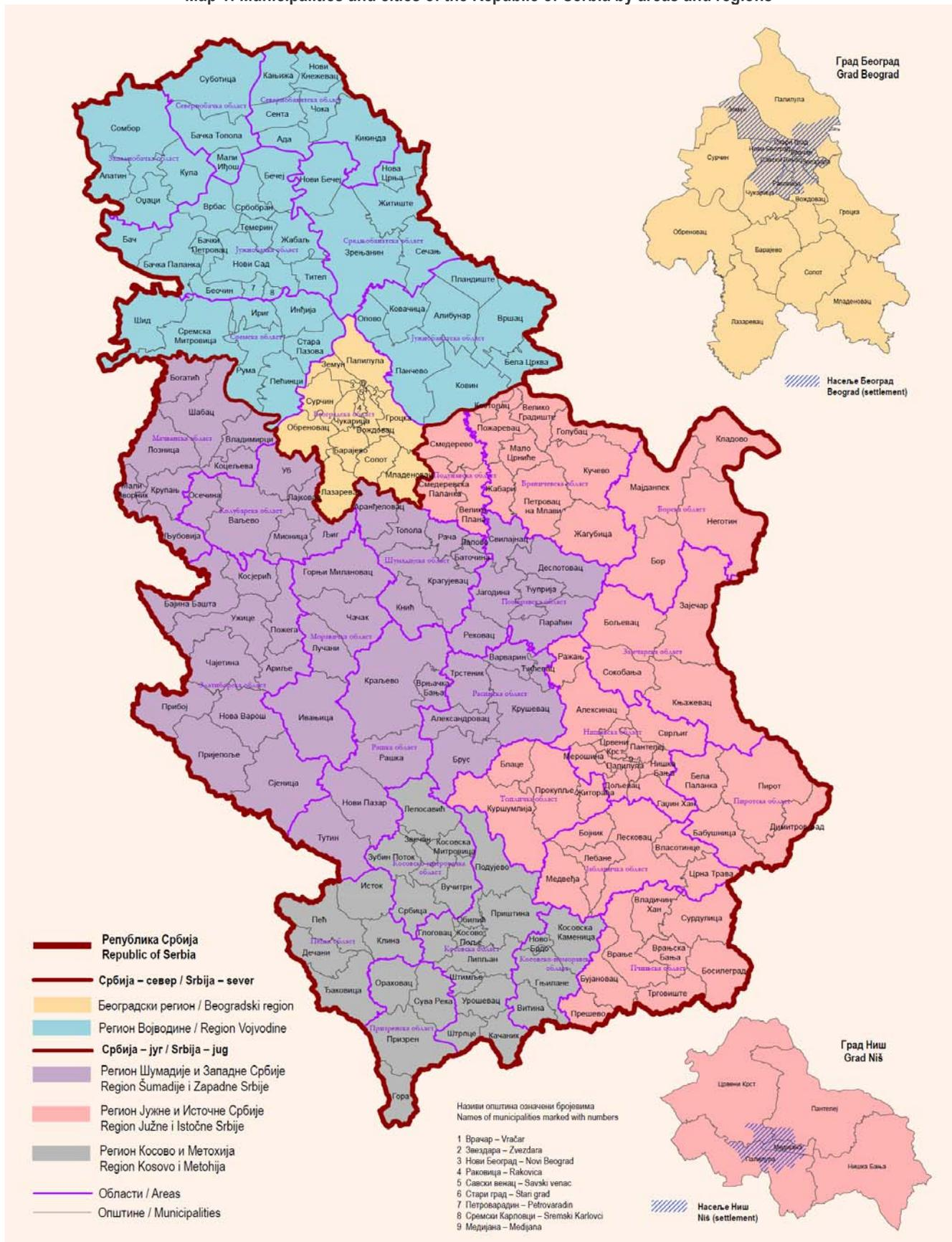
Подаци о старости (табеле 2, 3 и 4) исказани су у навршеним годинама живота, по петогодишњим и десетогодишњим старосним групама (15–19, 20–24, 25–29, 30–39, 40–49, 50–59, 60 и више година). Поред ових података, у табели 2 дати су и подаци о просечној старости лица одређеног законског брачног статуса, а у табелама 3 и 4 дати су и подаци о просечној старости лица која живе у ванбрачној заједници.

The data on age (tables 2, 3 and 4) are shown as the completed years of life, by five-year and ten-year age groups (15–19, 20–24, 25–29, 30–39, 40–49, 50–59, 60 and over). In addition to these data, table 2 also provides the data on the average age of persons of a certain legal marital status, while tables 3 and 4 also provides the data on the average age of the persons living in consensual union.

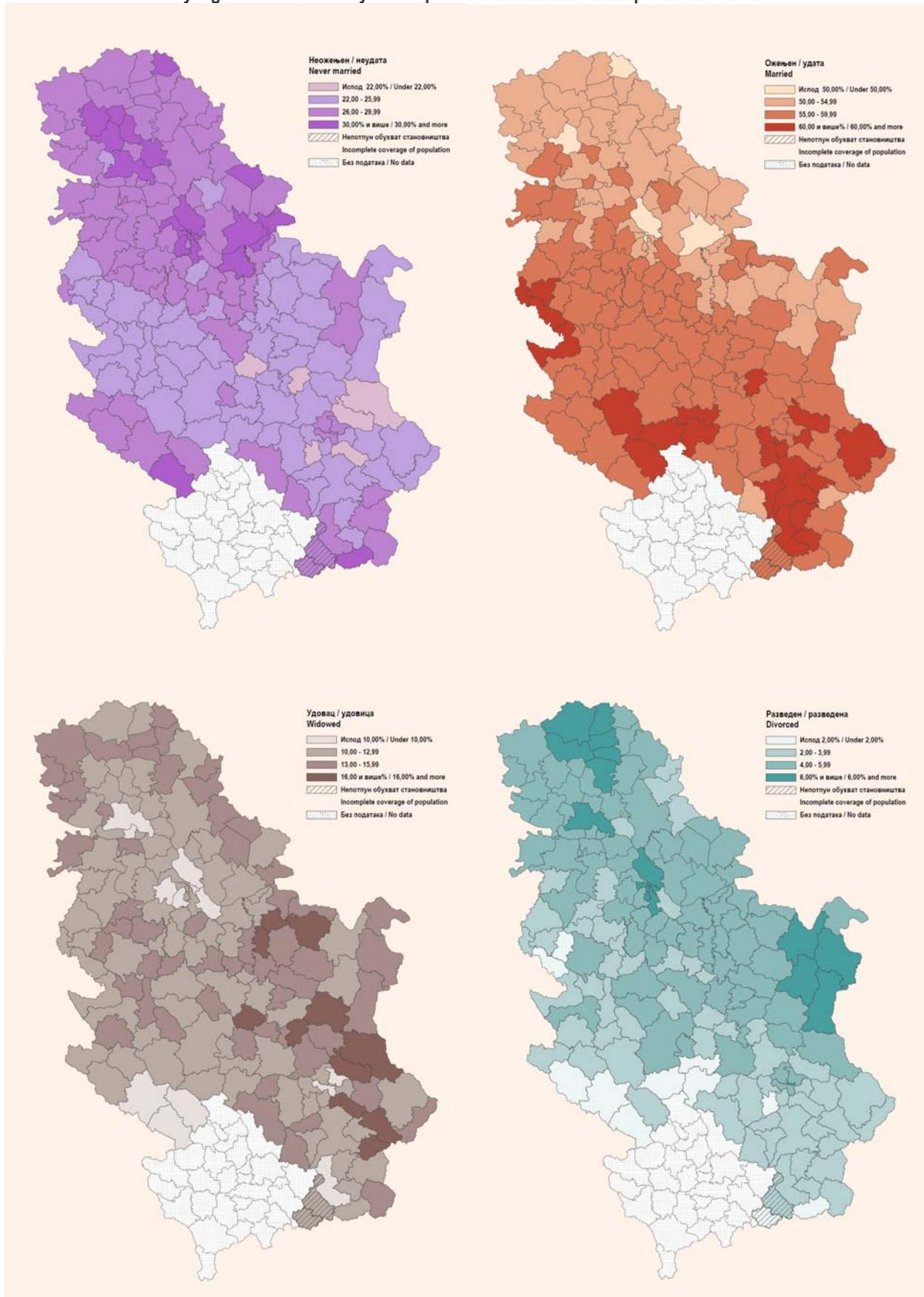
Скраћенице / Abbreviations	
-	Нема појаве / No occurrence
...	Без података / No data
xxx	Нису исказани подаци / No presented data

Картографски прикази
Cartographic presentations

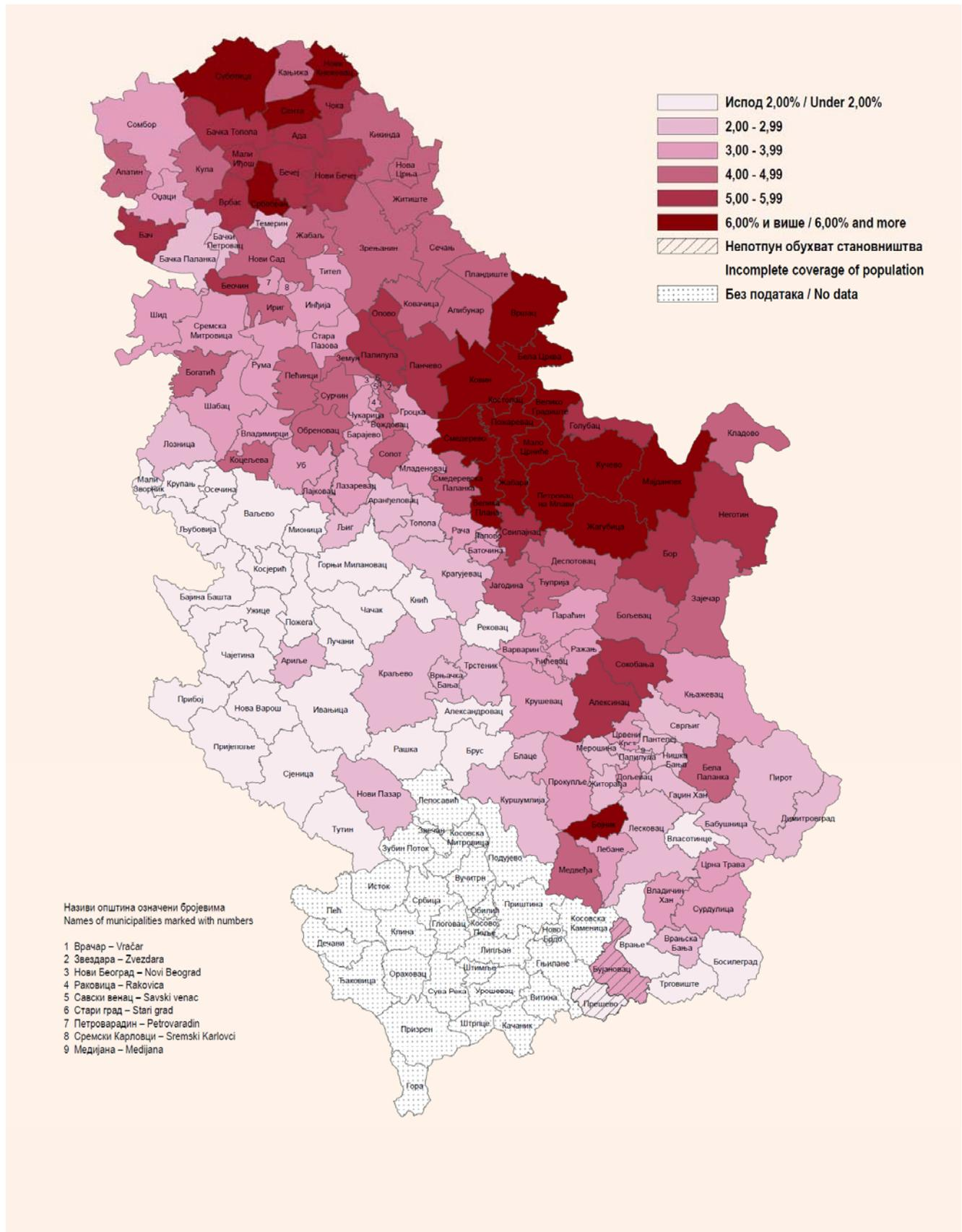
Карта 1: Општине и градови у Републици Србији по областима и регионима
 Map 1: Municipalities and cities of the Republic of Serbia by areas and regions



Карта 2: Удео лица старих 15 и више година у укупном становништву старом 15 и више година према законском брачном статусу, по општинама и градовима у Републици Србији
Map 2: The share of persons aged 15 and over in the total population aged 15 and over, by legal marital status by municipalities and cities in the Republic of Serbia



Карта 3: Удео лица старих 15 и више година која живе у ванбрачној заједници у
 укупном становништву старом 15 и више година, по општинама и градовима у Републици Србији
 Map 3: The share of persons aged 15 and over who live in consensual union in
 the total population aged 15 and over, by municipalities and cities in the Republic of Serbia



Табеларни прикази
Table presentations

1.1. Становништво старо 15 и више година према законском брачном статусу и полу, по областима

Регион Област	Укупно <i>Total</i>	Мушко / <i>Male</i>					
		свега <i>All</i>	неожењен <i>Never married</i>	ожењен <i>Married</i>	удовац <i>Widow</i>	разведен <i>Divorced</i>	непознато <i>Unknown</i>
РЕПУБЛИКА СРБИЈА	6161584	2971868	988400	1693659	154459	122619	12731
СРБИЈА – СЕВЕР	3081049	1463415	513719	807017	66127	69884	6668
Београдски регион	1426710	666315	232333	368871	28873	31287	4951
Београдска област (Град Београд)	1426710	666315	232333	368871	28873	31287	4951
Регион Војводине	1654339	797100	281386	438146	37254	38597	1717
Западнобачка област	163205	78882	27448	43433	4083	3827	91
Јужнобанатска област	251202	122172	43755	66254	6175	5676	312
Јужнобачка област	522362	248531	89220	137285	10155	11371	500
Севернобанатска област	127272	61797	21212	33790	3052	3608	135
Севернобачка област	160331	76605	27097	40887	3514	4905	202
Средњобанатска област	161271	77996	27293	42793	4031	3733	146
Сремска област	268696	131117	45361	73704	6244	5477	331
СРБИЈА – ЈУГ	3080535	1508453	474681	886642	88332	52735	6063
Регион Шумадије и Западне Србије	1733212	847202	269207	501221	45847	28228	2699
Златиборска област	245139	120420	38520	72552	6134	2904	310
Колубарска област	151063	74426	23868	43352	4317	2786	103
Мачванска област	255843	125910	41138	73195	6679	4445	453
Моравичка област	183738	89424	28425	53368	4697	2802	132
Поморавска област	185556	89261	26960	52226	5675	3911	489
Расинска област	209127	102094	30439	61712	6385	3247	311
Рашка област	250198	122774	40027	73606	5570	3087	484
Шумадијска област	252548	122893	39830	71210	6390	5046	417
Регион Јужне и Источне Србије	1347323	661251	205474	385421	42485	24507	3364
Борска област	109261	53004	16869	29666	3156	2914	399
Браничевска област	158360	76107	24095	42709	5080	3665	558
Зајечарска област	106182	51297	14786	29977	3724	2576	234
Јабланичка област	184703	91702	26673	56178	6234	2382	235
Нишавска област	325229	158747	48188	94185	9838	5604	932
Пиротска област	81382	41071	12164	24349	3277	1215	66
Подунавска област	169857	83135	29327	45356	4395	3625	432
Пчињска област	133995	67048	21206	40192	3983	1440	227
Топличка област	78354	39140	12166	22809	2798	1086	281
Регион Косово и Метохија

Population aged 15 and over by legal marital status and sex, by areas

Женско / Female						Region Area
свега <i>All</i>	неудата <i>Never married</i>	удата <i>Married</i>	удовица <i>Widower</i>	разведена <i>Divorced</i>	непознато <i>Unknown</i>	
3189716	731559	1702581	562384	181351	11841	REPUBLIC OF SERBIA
1617634	409938	812509	280028	108978	6181	SRBIJA – SEVER
760395	207054	372445	120235	56153	4508	Beogradski region
760395	207054	372445	120235	56153	4508	Beogradska oblast (Grad Beograd)
857239	202884	440064	159793	52825	1673	Region Vojvodine
84323	18428	43524	17281	4983	107	Zapadnobačka oblast
129030	30961	66263	24037	7486	283	Južnobańska oblast
273831	71599	138525	45561	17645	501	Južnobačka oblast
65475	13681	33852	13524	4286	132	Severnobańska oblast
83726	19765	41054	15850	6851	206	Severnobačka oblast
83275	18215	42908	17238	4756	158	Srednjobańska oblast
137579	30235	73938	26302	6818	286	Sremska oblast
1572082	321621	890072	282356	72373	5660	SRBIJA – JUG
886010	181990	503533	158645	39266	2576	Region Šumadije i Zapadne Srbije
124719	25396	73000	21738	4287	298	Zlatiborska oblast
76637	14939	43218	14982	3401	97	Kolubarska oblast
129933	26095	73714	24012	5681	431	Mačvanska oblast
94314	18800	53438	17725	4223	128	Moravička oblast
96295	19387	52282	18954	5176	496	Pomoravska oblast
107033	20709	62021	19475	4548	280	Rasinska oblast
127424	28429	74277	19246	5033	439	Raška oblast
129655	28235	71583	22513	6917	407	Šumadijska oblast
686072	139631	386539	123711	33107	3084	Region Južne i Istočne Srbije
56257	11383	29522	11160	3830	362	Borska oblast
82253	17499	42561	17044	4629	520	Braničevska oblast
54885	9623	29950	11728	3390	194	Zaječarska oblast
93001	17128	56642	15689	3309	233	Jablanička oblast
166482	35320	94704	26923	8756	779	Nišavska oblast
40311	7107	24365	7415	1363	61	Pirotska oblast
86722	20230	45515	16105	4434	438	Podunavska oblast
66947	13943	40498	10213	2072	221	Pčinjska oblast
39214	7398	22782	7434	1324	276	Toplička oblast
...	Region Kosovo i Metohija

1.2. Становништво старо 15 и више година према законском брачном статусу и полу, по областима (%)

Регион Област	Мушко / Male					
	свега <i>All</i>	неожењен <i>Never married</i>	ожењен <i>Married</i>	удовац <i>Widow</i>	разведен <i>Divorced</i>	непознато <i>Unknown</i>
РЕПУБЛИКА СРБИЈА	100	33,26	56,99	5,20	4,13	0,43
СРБИЈА – СЕВЕР	100	35,10	55,15	4,52	4,78	0,46
Београдски регион	100	34,87	55,36	4,33	4,70	0,74
Београдска област (Град Београд)	100	34,87	55,36	4,33	4,70	0,74
Регион Војводине	100	35,30	54,97	4,67	4,84	0,22
Западнобачка област	100	34,80	55,06	5,18	4,85	0,12
Јужнобанатска област	100	35,81	54,23	5,05	4,65	0,26
Јужнобачка област	100	35,90	55,24	4,09	4,58	0,20
Севернобанатска област	100	34,33	54,68	4,94	5,84	0,22
Севернобачка област	100	35,37	53,37	4,59	6,40	0,26
Средњобанатска област	100	34,99	54,87	5,17	4,79	0,19
Сремска област	100	34,60	56,21	4,76	4,18	0,25
СРБИЈА – ЈУГ	100	31,47	58,78	5,86	3,50	0,40
Регион Шумадије и Западне Србије	100	31,78	59,16	5,41	3,33	0,32
Златиборска област	100	31,99	60,25	5,09	2,41	0,26
Колубарска област	100	32,07	58,25	5,80	3,74	0,14
Мачванска област	100	32,67	58,13	5,30	3,53	0,36
Моравичка област	100	31,79	59,68	5,25	3,13	0,15
Поморавска област	100	30,20	58,51	6,36	4,38	0,55
Расинска област	100	29,81	60,45	6,25	3,18	0,30
Рашка област	100	32,60	59,95	4,54	2,51	0,39
Шумадијска област	100	32,41	57,94	5,20	4,11	0,34
Регион Јужне и Источне Србије	100	31,07	58,29	6,42	3,71	0,51
Борска област	100	31,83	55,97	5,95	5,50	0,75
Браничевска област	100	31,66	56,12	6,67	4,82	0,73
Зајечарска област	100	28,82	58,44	7,26	5,02	0,46
Јабланичка област	100	29,09	61,26	6,80	2,60	0,26
Нишавска област	100	30,36	59,33	6,20	3,53	0,59
Пиротска област	100	29,62	59,29	7,98	2,96	0,16
Подунавска област	100	35,28	54,56	5,29	4,36	0,52
Пчињска област	100	31,63	59,95	5,94	2,15	0,34
Топличка област	100	31,08	58,28	7,15	2,77	0,72
Регион Косово и Метохија
РЕПУБЛИКА СРБИЈА	100	100	100	100	100	100
Београдски регион	22,42	23,51	21,78	18,69	25,52	38,89
Регион Војводине	26,82	28,47	25,87	24,12	31,48	13,49
Регион Шумадије и Западне Србије	28,51	27,24	29,59	29,68	23,02	21,20
Регион Јужне и Источне Србије	22,25	20,79	22,76	27,51	19,99	26,42
Регион Косово и Метохија

Population aged 15 and over by legal marital status and sex, by areas (%)

Женско / Female						Region Area
свега All	неудата Never married	удата Married	удовица Widower	разведена Divorced	непознато Unknown	
100	22,93	53,38	17,63	5,69	0,37	REPUBLIC OF SERBIA
100	25,34	50,23	17,31	6,74	0,38	SRBIJA – SEVER
100	27,23	48,98	15,81	7,38	0,59	Beogradski region
100	27,23	48,98	15,81	7,38	0,59	Beogradska oblast (Grad Beograd)
100	23,67	51,34	18,64	6,16	0,20	Region Vojvodine
100	21,85	51,62	20,49	5,91	0,13	Zapadnobačka oblast
100	24,00	51,35	18,63	5,80	0,22	Južnobańska oblast
100	26,15	50,59	16,64	6,44	0,18	Južnobačka oblast
100	20,89	51,70	20,66	6,55	0,20	Severnobańska oblast
100	23,61	49,03	18,93	8,18	0,25	Severnobačka oblast
100	21,87	51,53	20,70	5,71	0,19	Srednjobańska oblast
100	21,98	53,74	19,12	4,96	0,21	Sremska oblast
100	20,46	56,62	17,96	4,60	0,36	SRBIJA – JUG
100	20,54	56,83	17,91	4,43	0,29	Region Šumadije i Zapadne Srbije
100	20,36	58,53	17,43	3,44	0,24	Zlatiborska oblast
100	19,49	56,39	19,55	4,44	0,13	Kolubarska oblast
100	20,08	56,73	18,48	4,37	0,33	Mačvanska oblast
100	19,93	56,66	18,79	4,48	0,14	Moravička oblast
100	20,13	54,29	19,68	5,38	0,52	Pomoravska oblast
100	19,35	57,95	18,20	4,25	0,26	Rasinska oblast
100	22,31	58,29	15,10	3,95	0,34	Raška oblast
100	21,78	55,21	17,36	5,33	0,31	Šumadijska oblast
100	20,35	56,34	18,03	4,83	0,45	Region Južne i Istočne Srbije
100	20,23	52,48	19,84	6,81	0,64	Borska oblast
100	21,27	51,74	20,72	5,63	0,63	Braničevska oblast
100	17,53	54,57	21,37	6,18	0,35	Zaječarska oblast
100	18,42	60,90	16,87	3,56	0,25	Jablanička oblast
100	21,22	56,89	16,17	5,26	0,47	Nišavska oblast
100	17,63	60,44	18,39	3,38	0,15	Pirotska oblast
100	23,33	52,48	18,57	5,11	0,51	Podunavska oblast
100	20,83	60,49	15,26	3,09	0,33	Pčinjska oblast
100	18,87	58,10	18,96	3,38	0,70	Toplička oblast
...	Region Kosovo i Metohija
100	100	100	100	100	100	REPUBLIC OF SERBIA
23,84	28,30	21,88	21,38	30,96	38,07	Beogradski region
26,88	27,73	25,85	28,41	29,13	14,13	Region Vojvodine
27,78	24,88	29,57	28,21	21,65	21,75	Region Šumadije i Zapadne Srbije
21,51	19,09	22,70	22,00	18,26	26,05	Region Južne i Istočne Srbije
...	Region Kosovo i Metohija

2. Становништво старо 15 и више година према законском брачном статусу, старости и полу,
по општинама и градовима
Population aged 15 and over by legal marital status, age and sex, by municipalities and cities

Регион Област Град – општина	Укупно Total	Старост / Age							Просечна старост Average age	Region Area City – municipality
		15–19	20–24	25–29	30–39	40–49	50–59	60 и више 60 and over		
РЕПУБЛИКА СРБИЈА	6161584	401994	439741	480286	990296	953914	1116623	1778730	xxx	REPUBLIC OF SERBIA
Мушко – свега	2971868	206968	225231	244911	501056	472776	544074	776852	xxx	Male – all
Неожењен	988400	204989	211877	183108	197138	99266	62737	29285	30,31	Never married
Ожењен	1693659	647	10774	57832	282667	335736	425207	580796	53,62	Married
Удовац	154459	17	22	70	681	3302	15339	135028	73,25	Widow
Разведен	122619	30	437	2289	17901	32568	39122	30272	52,09	Divorced
Непознато	12731	1285	2121	1612	2669	1904	1669	1471	38,44	Unknown
Женско – свега	3189716	195026	214510	235375	489240	481138	572549	1001878	xxx	Female – all
Неудата	731559	190002	174990	123924	119082	55256	34993	33312	29,28	Never married
Удата	1702581	3710	35978	103648	334416	362375	415888	446566	50,14	Married
Удовица	562384	19	131	458	4287	18723	71143	467623	71,13	Widower
Разведена	181351	147	1714	5932	29142	43223	49288	51905	52,43	Divorced
Непознато	11841	1148	1697	1413	2313	1561	1237	2472	42,14	Unknown
Градска	3652252	235903	265548	308162	635072	574029	657728	975810	xxx	Urban
Мушко – свега	1720408	121027	133756	152849	313231	275364	307049	417132	xxx	Male – all
Неожењен	585935	119912	127186	117842	122597	52221	30985	15192	29,73	Never married
Ожењен	972893	331	5009	32660	177087	199235	241380	317191	53,00	Married
Удовац	74642	8	10	32	379	1766	8542	63905	72,41	Widow
Разведен	78833	14	246	1290	11391	20875	25065	19952	52,34	Divorced
Непознато	8105	762	1305	1025	1777	1267	1077	892	38,50	Unknown
Женско – свега	1931844	114876	131792	155313	321841	298665	350679	558678	xxx	Female – all
Неудата	491533	112867	113584	90203	88162	39637	24740	22340	29,89	Never married
Удата	984635	1268	16154	60061	207704	213369	244446	241633	49,63	Married
Удовица	307952	10	73	261	2565	10794	41643	252606	70,54	Widower
Разведена	140213	80	963	3916	21838	33784	39037	40595	52,78	Divorced
Непознато	7511	651	1018	872	1572	1081	813	1504	42,28	Unknown
Остала	2509332	166091	174193	172124	355224	379885	458895	802920	xxx	Other
Мушко – свега	1251460	85941	91475	92062	187825	197412	237025	359720	xxx	Male – all
Неожењен	402465	85077	84691	65266	74541	47045	31752	14093	31,14	Never married
Ожењен	720766	316	5765	25172	105580	136501	183827	263605	54,46	Married
Удовац	79817	9	12	38	302	1536	6797	71123	74,04	Widow
Разведен	43786	16	191	999	6510	11693	14057	10320	51,64	Divorced
Непознато	4626	523	816	587	892	637	592	579	38,34	Unknown
Женско – свега	1257872	80150	82718	80062	167399	182473	221870	443200	xxx	Female – all
Неудата	240026	77135	61406	33721	30920	15619	10253	10972	28,03	Never married
Удата	717946	2442	19824	43587	126712	149006	171442	204933	50,84	Married
Удовица	254432	9	58	197	1722	7929	29500	215017	71,85	Widower
Разведена	41138	67	751	2016	7304	9439	10251	11310	51,23	Divorced
Непознато	4330	497	679	541	741	480	424	968	41,89	Unknown
СРБИЈА – СЕВЕР	3081049	194360	219405	257255	524803	482027	551643	851556	xxx	SRBIJA – SEVER
Мушко – свега	1463415	99871	111591	128883	262995	236488	263207	360380	xxx	Male – all
Неожењен	513719	98973	105904	99522	108416	51859	32613	16432	30,67	Never married
Ожењен	807017	271	4412	27350	143233	163780	199770	268201	53,22	Married
Удовац	66127	10	10	27	304	1624	7479	56673	72,48	Widow
Разведен	69884	12	206	1131	9676	18196	22405	18258	52,59	Divorced
Непознато	6668	605	1059	853	1366	1029	940	816	39,21	Unknown
Женско – свега	1617634	94489	107814	128372	261808	245539	288436	491176	xxx	Female – all
Неудата	409938	92645	92036	74982	74666	34269	21190	20150	30,24	Never married
Удата	812509	1243	14166	49393	167551	175382	199803	204971	49,82	Married
Удовица	280028	8	65	210	2027	9273	36203	232242	70,90	Widower
Разведена	108978	66	757	3053	16351	25744	30570	32437	53,05	Divorced
Непознато	6181	527	790	734	1213	871	670	1376	43,36	Unknown

**2. Становништво старо 15 и више година према законском брачном статусу, старости и полу,
по општинама и градовима (наставак)
Population aged 15 and over by legal marital status, age and sex, by municipalities and cities (continued)**

Регион Област Град – општина	Укупно Total	Старост / Age							Просечна старост Average age	Region Area City – municipality
		15–19	20–24	25–29	30–39	40–49	50–59	60 и више 60 and over		
Градска	2140733	129607	149897	185741	382661	332361	374995	585471	xxx	Urban
Мушко – свега	997326	66371	75009	90774	188097	159972	173097	244006	xxx	Male – all
Неожењен	350678	65757	71683	71698	77944	33347	19879	10370	30,42	Never married
Ожењен	548443	158	2402	17726	102075	111773	131604	182705	53,17	Married
Удовац	42452	6	6	17	202	1013	4765	36443	72,52	Widow
Разведен	50623	7	118	685	6788	13041	16113	13871	53,03	Divorced
Непознато	5130	443	800	648	1088	798	736	617	39,31	Unknown
Женско – свега	1143407	63236	74888	94967	194564	172389	201898	341465	xxx	Female – all
Неудата	307020	62281	66246	59310	60190	26901	16455	15637	30,82	Never married
Удата	554667	534	7582	32849	119310	117772	135434	141186	49,88	Married
Удовица	187335	5	41	144	1358	5950	23850	155987	71,01	Widower
Разведена	89706	40	447	2117	12783	21091	25642	27586	53,58	Divorced
Непознато	4679	376	572	547	923	675	517	1069	43,85	Unknown
Остала	940316	64753	69508	71514	142142	149666	176648	266085	xxx	Other
Мушко – свега	466089	33500	36582	38109	74898	76516	90110	116374	xxx	Male – all
Неожењен	163041	33216	34221	27824	30472	18512	12734	6062	31,23	Never married
Ожењен	258574	113	2010	9624	41158	52007	68166	85496	53,32	Married
Удовац	23675	4	4	10	102	611	2714	20230	72,42	Widow
Разведен	19261	5	88	446	2888	5155	6292	4387	51,44	Divorced
Непознато	1538	162	259	205	278	231	204	199	38,89	Unknown
Женско – свега	474227	31253	32926	33405	67244	73150	86538	149711	xxx	Female – all
Неудата	102918	30364	25790	15672	14476	7368	4735	4513	28,52	Never married
Удата	257842	709	6584	16544	48241	57610	64369	63785	49,70	Married
Удовица	92693	3	24	66	669	3323	12353	76255	70,68	Widower
Разведена	19272	26	310	936	3568	4653	4928	4851	50,61	Divorced
Непознато	1502	151	218	187	290	196	153	307	41,83	Unknown
Београдски регион	1426710	84528	98239	124931	257018	218546	248618	394830	xxx	Beogradski region
Мушко – свега	666315	43380	49294	60808	125496	104986	114742	167609	xxx	Male – all
Неожењен	232333	42813	46709	48337	53260	21945	12761	6508	30,39	Never married
Ожењен	368871	105	1688	11401	67231	74064	88313	126069	53,50	Married
Удовац	28873	3	6	10	138	609	2965	25142	73,22	Widow
Разведен	31287	6	63	401	3843	7621	10012	9341	53,85	Divorced
Непознато	4951	453	828	659	1024	747	691	549	38,52	Unknown
Женско – свега	760395	41148	48945	64123	131522	113560	133876	227221	xxx	Female – all
Неудата	207054	40314	43000	41000	42920	18756	11189	9875	30,93	Never married
Удата	372445	390	5100	21340	79612	77940	90635	97428	50,12	Married
Удовица	120235	4	19	91	847	3716	15277	100281	71,17	Widower
Разведена	56153	26	231	1152	7248	12518	16313	18665	54,52	Divorced
Непознато	4508	414	595	540	895	630	462	972	42,78	Unknown
Градска	1159454	66672	78620	103200	212829	178242	198614	321277	xxx	Urban
Мушко – свега	533765	34097	39176	49490	102646	84591	89908	133857	xxx	Male – all
Неожењен	188719	33645	37391	40116	44558	17702	9992	5315	30,45	Never married
Ожењен	292480	78	1086	8530	54077	59532	68686	100491	53,58	Married
Удовац	22456	2	5	9	107	474	2301	19558	73,31	Widow
Разведен	25986	5	37	294	3015	6260	8341	8034	54,26	Divorced
Непознато	4124	367	657	541	889	623	588	459	38,76	Unknown
Женско – свега	625689	32575	39444	53710	110183	93651	108706	187420	xxx	Female – all
Неудата	177773	32022	35602	36067	38135	16853	10087	9007	31,45	Never married
Удата	296441	216	3195	16242	64492	62163	71455	78678	50,27	Married
Удовица	97305	2	14	78	650	2898	11904	81759	71,39	Widower
Разведена	50494	21	167	890	6171	11204	14875	17166	54,92	Divorced
Непознато	3676	314	466	433	735	533	385	810	43,27	Unknown

2. Становништво старо 15 и више година према законском брачном статусу, старости и полу,
по општинама и градовима (наставак)

Population aged 15 and over by legal marital status, age and sex, by municipalities and cities (continued)

Регион Област Град – општина	Укупно Total	Старост / Age							Просечна старост Average age	Region Area City – municipality
		15–19	20–24	25–29	30–39	40–49	50–59	60 и више 60 and over		
Остала	267256	17856	19619	21731	44189	40304	50004	73553	xxx	Other
Мушко – свега	132550	9283	10118	11318	22850	20395	24834	33752	xxx	Male – all
Неожењен	43614	9168	9318	8221	8702	4243	2769	1193	30,13	Never married
Ожењен	76391	27	602	2871	13154	14532	19627	25578	53,21	Married
Удовац	6417	1	1	1	31	135	664	5584	72,92	Widow
Разведен	5301	1	26	107	828	1361	1671	1307	51,81	Divorced
Непознато	827	86	171	118	135	124	103	90	37,33	Unknown
Женско – свега	134706	8573	9501	10413	21339	19909	25170	39801	xxx	Female – all
Неудата	29281	8292	7398	4933	4785	1903	1102	868	27,79	Never married
Удата	76004	174	1905	5098	15120	15777	19180	18750	49,52	Married
Удовица	22930	2	5	13	197	818	3373	18522	70,22	Widower
Разведена	5659	5	64	262	1077	1314	1438	1499	50,99	Divorced
Непознато	832	100	129	107	160	97	77	162	40,59	Unknown
Београдска област (Град Београд)	1426710	84528	98239	124931	257018	218546	248618	394830	xxx	Beogradska oblast (Grad Beograd)
Мушко – свега	666315	43380	49294	60808	125496	104986	114742	167609	xxx	Male – all
Неожењен	232333	42813	46709	48337	53260	21945	12761	6508	30,39	Never married
Ожењен	368871	105	1688	11401	67231	74064	88313	126069	53,50	Married
Удовац	28873	3	6	10	138	609	2965	25142	73,22	Widow
Разведен	31287	6	63	401	3843	7621	10012	9341	53,85	Divorced
Непознато	4951	453	828	659	1024	747	691	549	38,52	Unknown
Женско – свега	760395	41148	48945	64123	131522	113560	133876	227221	xxx	Female – all
Неудата	207054	40314	43000	41000	42920	18756	11189	9875	30,93	Never married
Удата	372445	390	5100	21340	79612	77940	90635	97428	50,12	Married
Удовица	120235	4	19	91	847	3716	15277	100281	71,17	Widower
Разведена	56153	26	231	1152	7248	12518	16313	18665	54,52	Divorced
Непознато	4508	414	595	540	895	630	462	972	42,78	Unknown
Градска	1159454	66672	78620	103200	212829	178242	198614	321277	xxx	Urban
Мушко – свега	533765	34097	39176	49490	102646	84591	89908	133857	xxx	Male – all
Неожењен	188719	33645	37391	40116	44558	17702	9992	5315	30,45	Never married
Ожењен	292480	78	1086	8530	54077	59532	68686	100491	53,58	Married
Удовац	22456	2	5	9	107	474	2301	19558	73,31	Widow
Разведен	25986	5	37	294	3015	6260	8341	8034	54,26	Divorced
Непознато	4124	367	657	541	889	623	588	459	38,76	Unknown
Женско – свега	625689	32575	39444	53710	110183	93651	108706	187420	xxx	Female – all
Неудата	177773	32022	35602	36067	38135	16853	10087	9007	31,45	Never married
Удата	296441	216	3195	16242	64492	62163	71455	78678	50,27	Married
Удовица	97305	2	14	78	650	2898	11904	81759	71,39	Widower
Разведена	50494	21	167	890	6171	11204	14875	17166	54,92	Divorced
Непознато	3676	314	466	433	735	533	385	810	43,27	Unknown
Остала	267256	17856	19619	21731	44189	40304	50004	73553	xxx	Other
Мушко – свега	132550	9283	10118	11318	22850	20395	24834	33752	xxx	Male – all
Неожењен	43614	9168	9318	8221	8702	4243	2769	1193	30,13	Never married
Ожењен	76391	27	602	2871	13154	14532	19627	25578	53,21	Married
Удовац	6417	1	1	1	31	135	664	5584	72,92	Widow
Разведен	5301	1	26	107	828	1361	1671	1307	51,81	Divorced
Непознато	827	86	171	118	135	124	103	90	37,33	Unknown
Женско – свега	134706	8573	9501	10413	21339	19909	25170	39801	xxx	Female – all
Неудата	29281	8292	7398	4933	4785	1903	1102	868	27,79	Never married
Удата	76004	174	1905	5098	15120	15777	19180	18750	49,52	Married
Удовица	22930	2	5	13	197	818	3373	18522	70,22	Widower
Разведена	5659	5	64	262	1077	1314	1438	1499	50,99	Divorced
Непознато	832	100	129	107	160	97	77	162	40,59	Unknown

**2. Становништво старо 15 и више година према законском брачном статусу, старости и полу,
по општинама и градовима (наставак)**

Population aged 15 and over by legal marital status, age and sex, by municipalities and cities (continued)

Регион Област Град – општина	Укупно Total	Старост / Age							Просечна старост Average age	Region Area City – municipality
		15–19	20–24	25–29	30–39	40–49	50–59	60 и више 60 and over		
Барајево	23144	1436	1437	1760	3604	3298	4245	7364	xxx	Barajevo
Мушко – свега	11455	717	747	926	1899	1765	2030	3371	xxx	Male – all
Неожењен	3678	706	688	690	774	431	254	135	31,38	Never married
Ожењен	6452	3	35	216	1043	1162	1515	2478	54,51	Married
Удовац	657	1	-	-	2	12	66	576	72,85	Widow
Разведен	574	-	5	6	66	151	181	165	53,14	Divorced
Непознато	94	7	19	14	14	9	14	17	40,37	Unknown
Женско – свега	11689	719	690	834	1705	1533	2215	3993	xxx	Female – all
Неудата	2367	695	526	409	388	147	98	104	28,52	Never married
Удата	6378	10	148	393	1189	1192	1650	1796	50,69	Married
Удовица	2254	-	-	1	11	53	306	1883	70,71	Widower
Разведена	585	1	4	20	100	135	150	175	52,37	Divorced
Непознато	105	13	12	11	17	6	11	35	47,14	Unknown
Остала	23144	1436	1437	1760	3604	3298	4245	7364	xxx	Other
Мушко – свега	11455	717	747	926	1899	1765	2030	3371	xxx	Male – all
Неожењен	3678	706	688	690	774	431	254	135	31,38	Never married
Ожењен	6452	3	35	216	1043	1162	1515	2478	54,51	Married
Удовац	657	1	-	-	2	12	66	576	72,85	Widow
Разведен	574	-	5	6	66	151	181	165	53,14	Divorced
Непознато	94	7	19	14	14	9	14	17	40,37	Unknown
Женско – свега	11689	719	690	834	1705	1533	2215	3993	xxx	Female – all
Неудата	2367	695	526	409	388	147	98	104	28,52	Never married
Удата	6378	10	148	393	1189	1192	1650	1796	50,69	Married
Удовица	2254	-	-	1	11	53	306	1883	70,71	Widower
Разведена	585	1	4	20	100	135	150	175	52,37	Divorced
Непознато	105	13	12	11	17	6	11	35	47,14	Unknown
Вождовац	137315	8018	9395	12111	24500	20960	23103	39228	xxx	Voždovac
Мушко – свега	63278	4120	4721	5819	11809	9912	10535	16362	xxx	Male – all
Неожењен	22393	4041	4476	4740	5156	2109	1193	678	30,47	Never married
Ожењен	34326	9	124	993	6170	6921	8023	12086	53,99	Married
Удовац	2879	-	-	1	13	61	270	2534	73,93	Widow
Разведен	3145	-	7	27	357	758	992	1004	54,58	Divorced
Непознато	535	70	114	58	113	63	57	60	36,55	Unknown
Женско – свега	74037	3898	4674	6292	12691	11048	12568	22866	xxx	Female – all
Неудата	20892	3814	4223	4201	4398	2082	1156	1018	31,38	Never married
Удата	34821	27	356	1918	7409	7247	8274	9590	50,60	Married
Удовица	11945	-	1	4	86	343	1371	10140	71,70	Widower
Разведена	5855	2	23	94	704	1300	1709	2023	55,12	Divorced
Непознато	524	55	71	75	94	76	58	95	41,03	Unknown
Градска	126144	7281	8550	11270	22720	19374	20986	35963	xxx	Urban
Мушко – свега	57741	3737	4277	5378	10902	9118	9507	14822	xxx	Male – all
Неожењен	20605	3664	4080	4402	4823	1937	1077	622	30,50	Never married
Ожењен	31194	9	97	900	5648	6361	7237	10942	53,97	Married
Удовац	2565	-	-	1	10	54	236	2264	74,09	Widow
Разведен	2891	-	3	23	315	711	902	937	54,76	Divorced
Непознато	486	64	97	52	106	55	55	57	37,04	Unknown
Женско – свега	68403	3544	4273	5892	11818	10256	11479	21141	xxx	Female – all
Неудата	19685	3476	3891	4020	4202	2002	1110	984	31,61	Never married
Удата	31665	16	297	1711	6818	6638	7443	8742	50,61	Married
Удовица	11014	-	1	4	73	308	1244	9384	71,81	Widower
Разведена	5554	2	18	88	642	1239	1626	1939	55,29	Divorced
Непознато	485	50	66	69	83	69	56	92	41,45	Unknown

2. Становништво старо 15 и више година према законском брачном статусу, старости и полу,
по општинама и градовима (наставак)

Population aged 15 and over by legal marital status, age and sex, by municipalities and cities (continued)

Регион Област Град – општина	Укупно Total	Старост / Age							Просечна старост Average age	Region Area City – municipality
		15–19	20–24	25–29	30–39	40–49	50–59	60 и више 60 and over		
Остала	11171	737	845	841	1780	1586	2117	3265	xxx	Other
Мушко – свега	5537	383	444	441	907	794	1028	1540	xxx	Male – all
Неожењен	1788	377	396	338	333	172	116	56	30,11	Never married
Ожењен	3132	-	27	93	522	560	786	1144	54,13	Married
Удовац	314	-	-	-	3	7	34	270	72,64	Widow
Разведен	254	-	4	4	42	47	90	67	52,46	Divorced
Непознато	49	6	17	6	7	8	2	3	31,77	Unknown
Женско – свега	5634	354	401	400	873	792	1089	1725	xxx	Female – all
Неудата	1207	338	332	181	196	80	46	34	27,60	Never married
Удата	3156	11	59	207	591	609	831	848	50,51	Married
Удовица	931	-	-	-	13	35	127	756	70,36	Widower
Разведена	301	-	5	6	62	61	83	84	51,98	Divorced
Непознато	39	5	5	6	11	7	2	3	35,86	Unknown
Врачар	50010	2359	3055	4208	8618	7017	8391	16362	xxx	Vračar
Мушко – свега	21764	1193	1490	1981	4025	3247	3512	6316	xxx	Male – all
Неожењен	8117	1181	1434	1758	2082	808	470	384	32,03	Never married
Ожењен	11144	-	26	203	1808	2121	2531	4455	55,53	Married
Удовац	965	-	-	-	4	18	72	871	75,92	Widow
Разведен	1397	-	-	10	105	273	420	589	57,24	Divorced
Непознато	141	12	30	10	26	27	19	17	39,14	Unknown
Женско – свега	28246	1166	1565	2227	4593	3770	4879	10046	xxx	Female – all
Неудата	8623	1153	1478	1750	1989	847	627	779	34,44	Never married
Удата	11438	4	66	432	2270	2277	2879	3510	52,10	Married
Удовица	4950	-	-	3	22	84	433	4408	74,46	Widower
Разведена	3091	1	4	30	286	539	925	1306	57,62	Divorced
Непознато	144	8	17	12	26	23	15	43	46,56	Unknown
Градска	50010	2359	3055	4208	8618	7017	8391	16362	xxx	Urban
Мушко – свега	21764	1193	1490	1981	4025	3247	3512	6316	xxx	Male – all
Неожењен	8117	1181	1434	1758	2082	808	470	384	32,03	Never married
Ожењен	11144	-	26	203	1808	2121	2531	4455	55,53	Married
Удовац	965	-	-	-	4	18	72	871	75,92	Widow
Разведен	1397	-	-	10	105	273	420	589	57,24	Divorced
Непознато	141	12	30	10	26	27	19	17	39,14	Unknown
Женско – свега	28246	1166	1565	2227	4593	3770	4879	10046	xxx	Female – all
Неудата	8623	1153	1478	1750	1989	847	627	779	34,44	Never married
Удата	11438	4	66	432	2270	2277	2879	3510	52,10	Married
Удовица	4950	-	-	3	22	84	433	4408	74,46	Widower
Разведена	3091	1	4	30	286	539	925	1306	57,62	Divorced
Непознато	144	8	17	12	26	23	15	43	46,56	Unknown
Гроцка	70731	4646	5440	6349	12849	10405	13107	17935	xxx	Grocka
Мушко – свега	34871	2420	2770	3190	6557	5176	6377	8381	xxx	Male – all
Неожењен	11413	2404	2593	2260	2395	956	562	243	29,25	Never married
Ожењен	20557	6	143	877	3922	3840	5260	6509	52,24	Married
Удовац	1509	-	1	1	7	38	181	1281	71,87	Widow
Разведен	1221	1	6	23	208	313	348	322	51,83	Divorced
Непознато	171	9	27	29	25	29	26	26	40,63	Unknown
Женско – свега	35860	2226	2670	3159	6292	5229	6730	9554	xxx	Female – all
Неудата	8343	2175	2122	1523	1496	525	275	227	27,85	Never married
Удата	20526	31	508	1540	4415	4085	5142	4805	48,78	Married
Удовица	5287	-	-	2	59	217	913	4096	69,24	Widower
Разведена	1530	-	16	71	289	375	378	401	50,82	Divorced
Непознато	174	20	24	23	33	27	22	25	39,13	Unknown

2. Становништво старо 15 и више година према законском брачном статусу, старости и полу,
по општинама и градовима (наставак)

Population aged 15 and over by legal marital status, age and sex, by municipalities and cities (continued)

Регион Област Град – општина	Укупно Total	Старост / Age							Просечна старост Average age	Region Area City – municipality
		15–19	20–24	25–29	30–39	40–49	50–59	60 и више 60 and over		
Градска	7277	510	551	590	1162	1073	1284	2107	xxx	Urban
Мушко – свега	3522	267	293	293	584	542	610	933	xxx	Male – all
Неожењен	1199	263	279	214	233	110	62	38	29,61	Never married
Ожењен	1991	1	11	75	329	384	495	696	53,59	Married
Удовац	152	-	-	-	1	5	12	134	72,04	Widow
Разведен	156	1	1	2	17	36	39	60	55,26	Divorced
Непознато	24	2	2	2	4	7	2	5	43,54	Unknown
Женско – свега	3755	243	258	297	578	531	674	1174	xxx	Female – all
Неудата	893	237	218	155	157	56	34	36	28,53	Never married
Удата	1994	3	40	135	383	398	467	568	50,20	Married
Удовица	634	-	-	-	10	25	107	492	69,29	Widower
Разведена	209	-	-	6	23	47	62	71	54,59	Divorced
Непознато	25	3	-	1	5	5	4	7	46,90	Unknown
Остала	63454	4136	4889	5759	11687	9332	11823	15828	xxx	Other
Мушко – свега	31349	2153	2477	2897	5973	4634	5767	7448	xxx	Male – all
Неожењен	10214	2141	2314	2046	2162	846	500	205	29,20	Never married
Ожењен	18566	5	132	802	3593	3456	4765	5813	52,10	Married
Удовац	1357	-	1	1	6	33	169	1147	71,86	Widow
Разведен	1065	-	5	21	191	277	309	262	51,33	Divorced
Непознато	147	7	25	27	21	22	24	21	40,15	Unknown
Женско – свега	32105	1983	2412	2862	5714	4698	6056	8380	xxx	Female – all
Неудата	7450	1938	1904	1368	1339	469	241	191	27,76	Never married
Удата	18532	28	468	1405	4032	3687	4675	4237	48,62	Married
Удовица	4653	-	-	2	49	192	806	3604	69,24	Widower
Разведена	1321	-	16	65	266	328	316	330	50,22	Divorced
Непознато	149	17	24	22	28	22	18	18	37,82	Unknown
Звездара	130225	7373	8911	12257	25824	20269	20845	34746	xxx	Zvezdara
Мушко – свега	59579	3769	4285	5756	12357	9568	9306	14538	xxx	Male – all
Неожењен	21150	3700	4077	4582	5230	1937	1024	600	30,42	Never married
Ожењен	32595	7	113	1070	6615	6806	7065	10919	52,91	Married
Удовац	2314	-	-	-	11	47	238	2018	73,06	Widow
Разведен	2893	-	2	30	365	689	888	919	54,20	Divorced
Непознато	627	62	93	74	136	89	91	82	39,35	Unknown
Женско – свега	70646	3604	4626	6501	13467	10701	11539	20208	xxx	Female – all
Неудата	20807	3536	4162	4330	4658	2076	1052	993	31,39	Never married
Удата	33125	18	366	2002	7857	6902	7492	8488	49,59	Married
Удовица	10403	-	1	9	94	323	1299	8677	70,93	Widower
Разведена	5680	1	11	97	714	1298	1636	1923	54,82	Divorced
Непознато	631	49	86	63	144	102	60	127	42,70	Unknown
Градска	130225	7373	8911	12257	25824	20269	20845	34746	xxx	Urban
Мушко – свега	59579	3769	4285	5756	12357	9568	9306	14538	xxx	Male – all
Неожењен	21150	3700	4077	4582	5230	1937	1024	600	30,42	Never married
Ожењен	32595	7	113	1070	6615	6806	7065	10919	52,91	Married
Удовац	2314	-	-	-	11	47	238	2018	73,06	Widow
Разведен	2893	-	2	30	365	689	888	919	54,20	Divorced
Непознато	627	62	93	74	136	89	91	82	39,35	Unknown
Женско – свега	70646	3604	4626	6501	13467	10701	11539	20208	xxx	Female – all
Неудата	20807	3536	4162	4330	4658	2076	1052	993	31,39	Never married
Удата	33125	18	366	2002	7857	6902	7492	8488	49,59	Married
Удовица	10403	-	1	9	94	323	1299	8677	70,93	Widower
Разведена	5680	1	11	97	714	1298	1636	1923	54,82	Divorced
Непознато	631	49	86	63	144	102	60	127	42,70	Unknown

2. Становништво старо 15 и више година према законском брачном статусу, старости и полу,
по општинама и градовима (наставак)

Population aged 15 and over by legal marital status, age and sex, by municipalities and cities (continued)

Регион Област Град – општина	Укупно Total	Старост / Age							Просечна старост Average age	Region Area City – municipality
		15–19	20–24	25–29	30–39	40–49	50–59	60 и више 60 and over		
Земун	143173	8746	9941	12326	26503	22885	24800	37972	xxx	Zemun
Мушко – свега	67202	4495	5035	5954	13073	11137	11491	16017	xxx	Male – all
Неожењен	23763	4438	4756	4695	5477	2413	1362	622	30,49	Never married
Ожењен	37334	12	191	1167	7110	7865	8861	12128	52,84	Married
Удовац	2793	-	-	1	17	58	293	2424	72,62	Widow
Разведен	2928	2	4	46	386	740	938	812	53,20	Divorced
Непознато	384	43	84	45	83	61	37	31	35,67	Unknown
Женско – свега	75971	4251	4906	6372	13430	11748	13309	21955	xxx	Female – all
Неудата	20597	4173	4345	3883	4290	1856	1080	970	30,80	Never married
Удата	37695	34	482	2313	8225	8187	8984	9470	49,65	Married
Удовица	11921	-	1	12	80	416	1594	9818	70,68	Widower
Разведена	5402	4	29	118	742	1245	1614	1650	53,80	Divorced
Непознато	356	40	49	46	93	44	37	47	38,30	Unknown
Градска	134040	8149	9153	11476	24832	21432	23002	35996	xxx	Urban
Мушко – свега	62594	4178	4624	5529	12197	10387	10579	15100	xxx	Male – all
Неожењен	22158	4123	4382	4380	5161	2253	1258	601	30,55	Never married
Ожењен	34593	10	163	1060	6575	7310	8107	11368	52,96	Married
Удовац	2649	-	-	1	15	55	271	2307	72,72	Widow
Разведен	2832	2	4	44	366	713	909	794	53,32	Divorced
Непознато	362	43	75	44	80	56	34	30	35,67	Unknown
Женско – свега	71446	3971	4529	5947	12635	11045	12423	20896	xxx	Female – all
Неудата	19541	3897	4052	3690	4112	1810	1037	943	30,98	Never married
Удата	34952	32	401	2092	7644	7580	8287	8916	49,78	Married
Удовица	11326	-	1	11	74	390	1489	9361	70,76	Widower
Разведена	5286	4	29	109	716	1222	1576	1630	53,93	Divorced
Непознато	341	38	46	45	89	43	34	46	38,34	Unknown
Остала	9133	597	788	850	1671	1453	1798	1976	xxx	Other
Мушко – свега	4608	317	411	425	876	750	912	917	xxx	Male – all
Неожењен	1605	315	374	315	316	160	104	21	29,64	Never married
Ожењен	2741	2	28	107	535	555	754	760	51,35	Married
Удовац	144	-	-	-	2	3	22	117	70,85	Widow
Разведен	96	-	-	2	20	27	29	18	49,80	Divorced
Непознато	22	-	9	1	3	5	3	1	35,77	Unknown
Женско – свега	4525	280	377	425	795	703	886	1059	xxx	Female – all
Неудата	1056	276	293	193	178	46	43	27	27,49	Never married
Удата	2743	2	81	221	581	607	697	554	47,98	Married
Удовица	595	-	-	1	6	26	105	457	69,28	Widower
Разведена	116	-	-	9	26	23	38	20	47,94	Divorced
Непознато	15	2	3	1	4	1	3	1	37,43	Unknown
Лазаревац	49812	3625	3933	4286	7977	7939	9718	12334	xxx	Lazarevac
Мушко – свега	24206	1872	1980	2198	4023	3850	4822	5461	xxx	Male – all
Неожењен	7757	1824	1788	1561	1335	613	453	183	29,01	Never married
Ожењен	14100	6	134	568	2468	2917	3882	4125	52,42	Married
Удовац	1056	-	-	1	6	25	116	908	72,88	Widow
Разведен	1055	-	2	26	177	265	356	229	51,04	Divorced
Непознато	238	42	56	42	37	30	15	16	32,75	Unknown
Женско – свега	25606	1753	1953	2088	3954	4089	4896	6873	xxx	Female – all
Неудата	5582	1653	1480	1013	748	343	216	129	27,09	Never married
Удата	14085	55	399	991	2888	3220	3606	2926	48,44	Married
Удовица	4404	-	2	2	21	182	711	3486	69,84	Widower
Разведена	1304	5	17	57	258	323	345	299	49,90	Divorced
Непознато	231	40	55	25	39	21	18	33	36,53	Unknown

**2. Становништво старо 15 и више година према законском брачном статусу, старости и полу,
по општинама и градовима (наставак)**

Population aged 15 and over by legal marital status, age and sex, by municipalities and cities (continued)

Регион Област Град – општина	Укупно Total	Старост / Age							Просечна старост Average age	Region Area City – municipality
		15–19	20–24	25–29	30–39	40–49	50–59	60 и више 60 and over		
Градска	21931	1576	1770	2126	3937	3379	4422	4721	xxx	Urban
Мушко – свега	10487	830	879	1062	1947	1606	2094	2069	xxx	Male – all
Неожењен	3476	816	817	795	627	220	154	47	27,91	Never married
Ожењен	6092	1	44	240	1214	1264	1731	1598	51,33	Married
Удовац	383	-	-	1	-	11	57	314	70,60	Widow
Разведен	457	-	-	12	88	104	151	102	50,76	Divorced
Непознато	79	13	18	14	18	7	1	8	33,11	Unknown
Женско – свега	11444	746	891	1064	1990	1773	2328	2652	xxx	Female – all
Неудата	2773	714	730	575	409	166	115	64	27,65	Never married
Удата	6158	13	139	455	1393	1349	1685	1124	47,73	Married
Удовица	1657	-	-	-	7	64	303	1283	68,99	Widower
Разведена	774	3	4	27	162	191	223	164	49,87	Divorced
Непознато	82	16	18	7	19	3	2	17	37,95	Unknown
Остала	27881	2049	2163	2160	4040	4560	5296	7613	xxx	Other
Мушко – свега	13719	1042	1101	1136	2076	2244	2728	3392	xxx	Male – all
Неожењен	4281	1008	971	766	708	393	299	136	29,90	Never married
Ожењен	8008	5	90	328	1254	1653	2151	2527	53,26	Married
Удовац	673	-	-	-	6	14	59	594	74,17	Widow
Разведен	598	-	2	14	89	161	205	127	51,26	Divorced
Непознато	159	29	38	28	19	23	14	8	32,58	Unknown
Женско – свега	14162	1007	1062	1024	1964	2316	2568	4221	xxx	Female – all
Неудата	2809	939	750	438	339	177	101	65	26,53	Never married
Удата	7927	42	260	536	1495	1871	1921	1802	48,98	Married
Удовица	2747	-	2	2	14	118	408	2203	70,35	Widower
Разведена	530	2	13	30	96	132	122	135	49,96	Divorced
Непознато	149	24	37	18	20	18	16	16	35,74	Unknown
Младеновац	45556	2985	3430	3560	7152	6738	8605	13086	xxx	Mladenovac
Мушко – свега	22145	1526	1776	1852	3601	3337	4281	5772	xxx	Male – all
Неожењен	7375	1514	1665	1398	1404	677	533	184	30,09	Never married
Ожењен	12532	4	94	425	2043	2369	3292	4305	53,69	Married
Удовац	1154	-	-	-	4	21	116	1013	73,65	Widow
Разведен	949	-	2	20	130	249	314	234	52,19	Divorced
Непознато	135	8	15	9	20	21	26	36	47,81	Unknown
Женско – свега	23411	1459	1654	1708	3551	3401	4324	7314	xxx	Female – all
Неудата	5221	1422	1359	880	833	334	215	178	28,06	Never married
Удата	12526	28	275	760	2460	2591	3184	3228	50,15	Married
Удовица	4166	-	-	3	36	137	572	3418	70,87	Widower
Разведена	1284	2	6	46	200	319	332	379	52,53	Divorced
Непознато	214	7	14	19	22	20	21	111	58,24	Unknown
Градска	20060	1283	1528	1677	3419	3007	3621	5525	xxx	Urban
Мушко – свега	9303	641	764	831	1664	1436	1675	2292	xxx	Male – all
Неожењен	3212	634	728	647	659	276	194	74	29,72	Never married
Ожењен	5141	2	27	172	925	1026	1256	1733	53,16	Married
Удовац	404	-	-	-	4	9	49	342	71,93	Widow
Разведен	456	-	-	7	62	113	158	116	52,95	Divorced
Непознато	90	5	9	5	14	12	18	27	48,99	Unknown
Женско – свега	10757	642	764	846	1755	1571	1946	3233	xxx	Female – all
Неудата	2699	627	656	483	474	193	143	123	29,65	Never married
Удата	5220	7	93	324	1127	1073	1291	1305	49,71	Married
Удовица	1788	-	-	1	16	54	258	1459	70,18	Widower
Разведена	897	2	4	25	124	239	243	260	52,90	Divorced
Непознато	153	6	11	13	14	12	11	86	59,62	Unknown

2. Становништво старо 15 и више година према законском брачном статусу, старости и полу,
по општинама и градовима (наставак)

Population aged 15 and over by legal marital status, age and sex, by municipalities and cities (continued)

Регион Област Град – општина	Укупно Total	Старост / Age							Просечна старост Average age	Region Area City – municipality
		15–19	20–24	25–29	30–39	40–49	50–59	60 и више 60 and over		
Остала	25496	1702	1902	1883	3733	3731	4984	7561	xxx	Other
Мушко – свега	12842	885	1012	1021	1937	1901	2606	3480	xxx	Male – all
Неожењен	4163	880	937	751	745	401	339	110	30,37	Never married
Ожењен	7391	2	67	253	1118	1343	2036	2572	54,06	Married
Удовац	750	-	-	-	-	12	67	671	74,57	Widow
Разведен	493	-	2	13	68	136	156	118	51,49	Divorced
Непознато	45	3	6	4	6	9	8	9	45,46	Unknown
Женско – свега	12654	817	890	862	1796	1830	2378	4081	xxx	Female – all
Неудата	2522	795	703	397	359	141	72	55	26,37	Never married
Удата	7306	21	182	436	1333	1518	1893	1923	50,46	Married
Удовица	2378	-	-	2	20	83	314	1959	71,39	Widower
Разведена	387	-	2	21	76	80	89	119	51,68	Divorced
Непознато	61	1	3	6	8	8	10	25	54,76	Unknown
Нови Београд	186667	9615	11762	16175	34418	27157	32604	54936	xxx	Novi Beograd
Мушко – свега	85206	4930	5910	7707	16412	12798	14440	23009	xxx	Male – all
Неожењен	29816	4871	5732	6561	7584	2782	1550	736	30,56	Never married
Ожењен	47591	13	108	1048	8323	9036	11221	17842	54,76	Married
Удовац	3708	-	2	3	9	64	350	3280	74,38	Widow
Разведен	3681	-	3	33	408	854	1262	1121	54,73	Divorced
Непознато	410	46	65	62	88	62	57	30	36,90	Unknown
Женско – свега	101461	4685	5852	8468	18006	14359	18164	31927	xxx	Female – all
Неудата	29160	4623	5480	6215	6728	2875	1826	1413	31,96	Never married
Удата	48268	26	314	2077	10186	9374	12178	14113	51,47	Married
Удовица	15793	-	2	9	83	401	1695	13603	72,15	Widower
Разведена	7879	1	12	109	936	1654	2424	2743	55,37	Divorced
Непознато	361	35	44	58	73	55	41	55	39,68	Unknown
Градска	186667	9615	11762	16175	34418	27157	32604	54936	xxx	Urban
Мушко – свега	85206	4930	5910	7707	16412	12798	14440	23009	xxx	Male – all
Неожењен	29816	4871	5732	6561	7584	2782	1550	736	30,56	Never married
Ожењен	47591	13	108	1048	8323	9036	11221	17842	54,76	Married
Удовац	3708	-	2	3	9	64	350	3280	74,38	Widow
Разведен	3681	-	3	33	408	854	1262	1121	54,73	Divorced
Непознато	410	46	65	62	88	62	57	30	36,90	Unknown
Женско – свега	101461	4685	5852	8468	18006	14359	18164	31927	xxx	Female – all
Неудата	29160	4623	5480	6215	6728	2875	1826	1413	31,96	Never married
Удата	48268	26	314	2077	10186	9374	12178	14113	51,47	Married
Удовица	15793	-	2	9	83	401	1695	13603	72,15	Widower
Разведена	7879	1	12	109	936	1654	2424	2743	55,37	Divorced
Непознато	361	35	44	58	73	55	41	55	39,68	Unknown
Обреновац	61626	4053	4455	5020	10360	9285	11672	16781	xxx	Obrenovac
Мушко – свега	30249	2148	2280	2554	5339	4576	5795	7557	xxx	Male – all
Неожењен	10138	2120	2108	1850	2094	992	671	303	30,45	Never married
Ожењен	17056	1	130	650	3004	3200	4474	5597	53,11	Married
Удовац	1463	-	-	1	6	23	169	1264	72,92	Widow
Разведен	1395	-	2	22	204	347	458	362	52,51	Divorced
Непознато	197	27	40	31	31	14	23	31	37,54	Unknown
Женско – свега	31377	1905	2175	2466	5021	4709	5877	9224	xxx	Female – all
Неудата	7050	1856	1728	1228	1187	488	299	264	28,67	Never married
Удата	17006	30	406	1141	3432	3644	4348	4005	49,33	Married
Удовица	5441	2	1	1	58	169	771	4439	70,31	Widower
Разведена	1668	-	15	68	309	387	449	440	51,41	Divorced
Непознато	212	17	25	28	35	21	10	76	48,45	Unknown

**2. Становништво старо 15 и више година према законском брачном статусу, старости и полу,
по општинама и градовима (наставак)
Population aged 15 and over by legal marital status, age and sex, by municipalities and cities (continued)**

Регион Област Град – општина	Укупно Total	Старост / Age							Просечна старост Average age	Region Area City – municipality
		15–19	20–24	25–29	30–39	40–49	50–59	60 и више 60 and over		
Градска	21522	1327	1614	1968	3980	3189	4042	5402	xxx	Urban
Мушко – свега	10170	690	805	943	1989	1470	1933	2340	xxx	Male – all
Неожењен	3375	679	748	685	760	262	163	78	29,48	Never married
Ожењен	5746	-	33	231	1142	1081	1537	1722	52,15	Married
Удовац	453	-	-	1	4	5	60	383	72,28	Widow
Разведен	504	-	1	9	72	120	166	136	52,79	Divorced
Непознато	92	11	23	17	11	2	7	21	38,63	Unknown
Женско – свега	11352	637	809	1025	1991	1719	2109	3062	xxx	Female – all
Неудата	2809	623	679	569	528	201	107	102	29,14	Never married
Удата	5816	6	110	408	1283	1243	1512	1254	48,68	Married
Удовица	1760	-	1	-	18	59	260	1422	69,87	Widower
Разведена	847	-	6	34	151	206	226	224	51,50	Divorced
Непознато	120	8	13	14	11	10	4	60	55,41	Unknown
Остала	40104	2726	2841	3052	6380	6096	7630	11379	xxx	Other
Мушко – свега	20079	1458	1475	1611	3350	3106	3862	5217	xxx	Male – all
Неожењен	6763	1441	1360	1165	1334	730	508	225	30,93	Never married
Ожењен	11310	1	97	419	1862	2119	2937	3875	53,59	Married
Удовац	1010	-	-	-	2	18	109	881	73,20	Widow
Разведен	891	-	1	13	132	227	292	226	52,36	Divorced
Непознато	105	16	17	14	20	12	16	10	36,58	Unknown
Женско – свега	20025	1268	1366	1441	3030	2990	3768	6162	xxx	Female – all
Неудата	4241	1233	1049	659	659	287	192	162	28,35	Never married
Удата	11190	24	296	733	2149	2401	2836	2751	49,67	Married
Удовица	3681	2	-	1	40	110	511	3017	70,52	Widower
Разведена	821	-	9	34	158	181	223	216	51,32	Divorced
Непознато	92	9	12	14	24	11	6	16	39,38	Unknown
Палилула	148292	9403	10994	13749	27224	23773	25855	37294	xxx	Palilula
Мушко – свега	69276	4820	5499	6655	13460	11422	11984	15436	xxx	Male – all
Неожењен	25695	4779	5186	5258	5925	2458	1409	680	30,34	Never married
Ожењен	36765	11	226	1272	6958	7957	9021	11320	52,42	Married
Удовац	2801	-	3	1	19	77	339	2362	71,98	Widow
Разведен	3460	1	13	40	413	829	1142	1022	53,81	Divorced
Непознато	555	29	71	84	145	101	73	52	38,96	Unknown
Женско – свега	79016	4583	5495	7094	13764	12351	13871	21858	xxx	Female – all
Неудата	23092	4499	4836	4609	4673	2120	1284	1071	30,90	Never married
Удата	37129	48	578	2299	8141	8332	8950	8781	49,27	Married
Удовица	12019	-	3	10	103	441	1651	9811	70,73	Widower
Разведена	6362	3	29	127	775	1393	1939	2096	54,74	Divorced
Непознато	414	33	49	49	72	65	47	99	44,69	Unknown
Градска	136478	8542	10158	12780	25264	21687	23666	34381	xxx	Urban
Мушко – свега	63444	4391	5062	6141	12439	10364	10892	14155	xxx	Male – all
Неожењен	23650	4352	4778	4870	5513	2218	1281	638	30,35	Never married
Ожењен	33492	10	202	1151	6386	7210	8171	10362	52,45	Married
Удовац	2532	-	3	1	18	65	315	2130	72,00	Widow
Разведен	3238	-	12	36	379	776	1057	978	54,01	Divorced
Непознато	532	29	67	83	143	95	68	47	38,62	Unknown
Женско – свега	73034	4151	5096	6639	12825	11323	12774	20226	xxx	Female – all
Неудата	21688	4077	4519	4366	4464	2012	1218	1032	31,09	Never married
Удата	33840	41	502	2101	7480	7544	8143	8029	49,30	Married
Удовица	11055	-	3	9	90	395	1511	9047	70,88	Widower
Разведена	6058	3	26	116	722	1313	1855	2023	54,92	Divorced
Непознато	393	30	46	47	69	59	47	95	45,01	Unknown

2. Становништво старо 15 и више година према законском брачном статусу, старости и полу,
по општинама и градовима (наставак)

Population aged 15 and over by legal marital status, age and sex, by municipalities and cities (continued)

Регион Област Град – општина	Укупно Total	Старост / Age							Просечна старост Average age	Region Area City – municipality
		15–19	20–24	25–29	30–39	40–49	50–59	60 и више 60 and over		
Остала	11814	861	836	969	1960	2086	2189	2913	xxx	Other
Мушко – свега	5832	429	437	514	1021	1058	1092	1281	xxx	Male – all
Неожењен	2045	427	408	388	412	240	128	42	30,29	Never married
Ожењен	3273	1	24	121	572	747	850	958	52,12	Married
Удовац	269	-	-	-	1	12	24	232	71,72	Widow
Разведен	222	1	1	4	34	53	85	44	51,03	Divorced
Непознато	23	-	4	1	2	6	5	5	46,98	Unknown
Женско – свега	5982	432	399	455	939	1028	1097	1632	xxx	Female – all
Неудата	1404	422	317	243	209	108	66	39	28,08	Never married
Удата	3289	7	76	198	661	788	807	752	49,02	Married
Удовица	964	-	-	1	13	46	140	764	69,05	Widower
Разведена	304	-	3	11	53	80	84	73	51,13	Divorced
Непознато	21	3	3	2	3	6	-	4	38,69	Unknown
Раковица	93014	5447	5908	7771	17506	15539	14617	26226	xxx	Rakovica
Мушко – свега	43235	2791	2905	3805	8395	7495	6677	11167	xxx	Male – all
Неожењен	14323	2772	2804	2985	3290	1478	683	311	30,03	Never married
Ожењен	24579	6	55	742	4748	5306	5134	8588	53,48	Married
Удовац	1945	1	-	-	10	42	174	1718	72,91	Widow
Разведен	2087	-	3	33	264	624	649	514	52,56	Divorced
Непознато	301	12	43	45	83	45	37	36	39,89	Unknown
Женско – свега	49779	2656	3003	3966	9111	8044	7940	15059	xxx	Female – all
Неудата	13172	2624	2691	2471	2849	1385	656	496	30,64	Never married
Удата	24901	14	263	1370	5659	5355	5280	6960	50,18	Married
Удовица	7622	1	2	11	42	247	926	6393	70,17	Widower
Разведена	3805	-	14	79	485	1013	1052	1162	53,66	Divorced
Непознато	279	17	33	35	76	44	26	48	41,13	Unknown
Градска	93014	5447	5908	7771	17506	15539	14617	26226	xxx	Urban
Мушко – свега	43235	2791	2905	3805	8395	7495	6677	11167	xxx	Male – all
Неожењен	14323	2772	2804	2985	3290	1478	683	311	30,03	Never married
Ожењен	24579	6	55	742	4748	5306	5134	8588	53,48	Married
Удовац	1945	1	-	-	10	42	174	1718	72,91	Widow
Разведен	2087	-	3	33	264	624	649	514	52,56	Divorced
Непознато	301	12	43	45	83	45	37	36	39,89	Unknown
Женско – свега	49779	2656	3003	3966	9111	8044	7940	15059	xxx	Female – all
Неудата	13172	2624	2691	2471	2849	1385	656	496	30,64	Never married
Удата	24901	14	263	1370	5659	5355	5280	6960	50,18	Married
Удовица	7622	1	2	11	42	247	926	6393	70,17	Widower
Разведена	3805	-	14	79	485	1013	1052	1162	53,66	Divorced
Непознато	279	17	33	35	76	44	26	48	41,13	Unknown
Савски венац	34518	1838	2295	3033	5538	4612	6490	10712	xxx	Savski venac
Мушко – свега	15546	956	1148	1466	2647	2066	2875	4388	xxx	Male – all
Неожењен	5727	941	1116	1291	1330	453	341	255	31,16	Never married
Ожењен	8085	1	17	142	1224	1423	2136	3142	55,75	Married
Удовац	671	1	-	-	2	12	62	594	74,74	Widow
Разведен	948	-	-	7	76	166	324	375	56,72	Divorced
Непознато	115	13	15	26	15	12	12	22	39,73	Unknown
Женско – свега	18972	882	1147	1567	2891	2546	3615	6324	xxx	Female – all
Неудата	5701	871	1070	1220	1187	502	416	435	33,20	Never married
Удата	8221	1	54	316	1495	1629	2269	2457	52,28	Married
Удовица	3099	-	1	4	18	62	344	2670	73,63	Widower
Разведена	1827	-	7	21	172	331	565	731	57,09	Divorced
Непознато	124	10	15	6	19	22	21	31	46,27	Unknown

**2. Становништво старо 15 и више година према законском брачном статусу, старости и полу,
по општинама и градовима (наставак)
Population aged 15 and over by legal marital status, age and sex, by municipalities and cities (continued)**

Регион Област Град – општина	Укупно Total	Старост / Age							Просечна старост Average age	Region Area City – municipality
		15–19	20–24	25–29	30–39	40–49	50–59	60 и више 60 and over		
Градска	34518	1838	2295	3033	5538	4612	6490	10712	xxx	Urban
Мушко – свега	15546	956	1148	1466	2647	2066	2875	4388	xxx	Male – all
Неожењен	5727	941	1116	1291	1330	453	341	255	31,16	Never married
Ожењен	8085	1	17	142	1224	1423	2136	3142	55,75	Married
Удовац	671	1	-	-	2	12	62	594	74,74	Widow
Разведен	948	-	-	7	76	166	324	375	56,72	Divorced
Непознато	115	13	15	26	15	12	12	22	39,73	Unknown
Женско – свега	18972	882	1147	1567	2891	2546	3615	6324	xxx	Female – all
Неудата	5701	871	1070	1220	1187	502	416	435	33,20	Never married
Удата	8221	1	54	316	1495	1629	2269	2457	52,28	Married
Удовица	3099	-	1	4	18	62	344	2670	73,63	Widower
Разведена	1827	-	7	21	172	331	565	731	57,09	Divorced
Непознато	124	10	15	6	19	22	21	31	46,27	Unknown
Сопот	17590	1090	1193	1257	2504	2499	3312	5735	xxx	Sopot
Мушко – свега	8647	561	597	679	1315	1278	1691	2526	xxx	Male – all
Неожењен	2767	549	547	514	530	284	236	107	31,46	Never married
Ожењен	4905	2	37	148	696	870	1276	1876	55,24	Married
Удовац	477	-	-	-	3	8	41	425	73,32	Widow
Разведен	436	-	3	11	73	102	133	114	52,08	Divorced
Непознато	62	10	10	6	13	14	5	4	35,35	Unknown
Женско – свега	8943	529	596	578	1189	1221	1621	3209	xxx	Female – all
Неудата	1782	512	460	259	257	126	85	83	28,73	Never married
Удата	4839	11	123	282	828	956	1208	1431	51,33	Married
Удовица	1825	-	-	-	14	45	209	1557	71,77	Widower
Разведена	443	-	3	30	67	92	118	133	52,33	Divorced
Непознато	54	6	10	7	23	2	1	5	34,56	Unknown
Градска	1647	117	120	110	292	269	292	447	xxx	Urban
Мушко – свега	751	53	53	54	135	132	134	190	xxx	Male – all
Неожењен	248	52	53	47	55	17	18	6	30,12	Never married
Ожењен	419	-	-	6	71	105	98	139	53,41	Married
Удовац	34	-	-	-	-	-	1	33	73,47	Widow
Разведен	48	-	-	1	9	10	17	11	51,60	Divorced
Непознато	2	1	-	-	-	-	-	1	47,00	Unknown
Женско – свега	896	64	67	56	157	137	158	257	xxx	Female – all
Неудата	229	64	63	27	35	16	12	12	29,22	Never married
Удата	434	-	4	24	100	103	103	100	49,21	Married
Удовица	145	-	-	-	3	3	20	119	69,11	Widower
Разведена	84	-	-	5	16	15	23	25	53,00	Divorced
Непознато	4	-	-	-	3	-	-	1	46,75	Unknown
Остала	15943	973	1073	1147	2212	2230	3020	5288	xxx	Other
Мушко – свега	7896	508	544	625	1180	1146	1557	2336	xxx	Male – all
Неожењен	2519	497	494	467	475	267	218	101	31,59	Never married
Ожењен	4486	2	37	142	625	765	1178	1737	55,41	Married
Удовац	443	-	-	-	3	8	40	392	73,31	Widow
Разведен	388	-	3	10	64	92	116	103	52,14	Divorced
Непознато	60	9	10	6	13	14	5	3	34,97	Unknown
Женско – свега	8047	465	529	522	1032	1084	1463	2952	xxx	Female – all
Неудата	1553	448	397	232	222	110	73	71	28,66	Never married
Удата	4405	11	119	258	728	853	1105	1331	51,54	Married
Удовица	1680	-	-	-	11	42	189	1438	72,00	Widower
Разведена	359	-	3	25	51	77	95	108	52,17	Divorced
Непознато	50	6	10	7	20	2	1	4	33,58	Unknown

2. Становништво старо 15 и више година према законском брачном статусу, старости и полу,
по општинама и градовима (наставак)

Population aged 15 and over by legal marital status, age and sex, by municipalities and cities (continued)

Регион Област Град – општина	Укупно Total	Старост / Age							Просечна старост Average age	Region Area City – municipality
		15–19	20–24	25–29	30–39	40–49	50–59	60 и више 60 and over		
Стари град	43383	1966	2486	3763	7515	5717	7476	14460	xxx	Stari grad
Мушко – свега	19007	974	1223	1784	3489	2592	3223	5722	xxx	Male – all
Неожењен	7048	964	1198	1562	1857	645	457	365	32,49	Never married
Ожењен	9728	1	14	207	1497	1686	2254	4069	56,08	Married
Удовац	845	-	-	-	2	17	74	752	74,41	Widow
Разведен	1269	-	-	6	102	226	411	524	57,33	Divorced
Непознато	117	9	11	9	31	18	27	12	41,80	Unknown
Женско – свега	24376	992	1263	1979	4026	3125	4253	8738	xxx	Female – all
Неудата	7688	980	1209	1559	1895	725	571	749	34,98	Never married
Удата	9835	5	38	387	1857	1818	2501	3229	52,68	Married
Удовица	4047	-	1	1	10	80	419	3536	73,90	Widower
Разведена	2691	1	3	20	237	483	742	1205	58,25	Divorced
Непознато	115	6	12	12	27	19	20	19	43,92	Unknown
Градска	43383	1966	2486	3763	7515	5717	7476	14460	xxx	Urban
Мушко – свега	19007	974	1223	1784	3489	2592	3223	5722	xxx	Male – all
Неожењен	7048	964	1198	1562	1857	645	457	365	32,49	Never married
Ожењен	9728	1	14	207	1497	1686	2254	4069	56,08	Married
Удовац	845	-	-	-	2	17	74	752	74,41	Widow
Разведен	1269	-	-	6	102	226	411	524	57,33	Divorced
Непознато	117	9	11	9	31	18	27	12	41,80	Unknown
Женско – свега	24376	992	1263	1979	4026	3125	4253	8738	xxx	Female – all
Неудата	7688	980	1209	1559	1895	725	571	749	34,98	Never married
Удата	9835	5	38	387	1857	1818	2501	3229	52,68	Married
Удовица	4047	-	1	1	10	80	419	3536	73,90	Widower
Разведена	2691	1	3	20	237	483	742	1205	58,25	Divorced
Непознато	115	6	12	12	27	19	20	19	43,92	Unknown
Сурчин	36800	2544	2902	3405	6390	5998	6872	8689	xxx	Surčin
Мушко – свега	18297	1288	1510	1747	3357	3025	3484	3886	xxx	Male – all
Неожењен	6118	1261	1342	1207	1246	571	357	134	29,73	Never married
Ожењен	10287	3	95	445	1898	2144	2716	2986	51,85	Married
Удовац	709	-	-	-	12	16	80	601	71,30	Widow
Разведен	685	-	6	27	114	207	207	124	49,85	Divorced
Непознато	498	24	67	68	87	87	124	41	40,77	Unknown
Женско – свега	18503	1256	1392	1658	3033	2973	3388	4803	xxx	Female – all
Неудата	4382	1203	1102	771	679	331	182	114	27,96	Never married
Удата	10324	22	241	818	2118	2300	2610	2215	48,53	Married
Удовица	2810	-	1	5	28	111	382	2283	70,17	Widower
Разведена	806	2	16	44	181	209	203	151	48,58	Divorced
Непознато	181	29	32	20	27	22	11	40	41,19	Unknown
Градска	22389	1575	1799	2173	3832	3763	4132	5115	xxx	Urban
Мушко – свега	11121	789	938	1096	2013	1891	2135	2259	xxx	Male – all
Неожењен	3649	767	816	744	693	333	229	67	29,54	Never married
Ожењен	6228	2	64	277	1173	1339	1618	1755	51,60	Married
Удовац	407	-	-	-	9	10	49	339	70,78	Widow
Разведен	395	-	4	16	62	130	121	62	49,47	Divorced
Непознато	442	20	54	59	76	79	118	36	41,36	Unknown
Женско – свега	11268	786	861	1077	1819	1872	1997	2856	xxx	Female – all
Неудата	2758	753	676	507	415	227	112	68	28,03	Never married
Удата	6240	17	151	529	1265	1434	1531	1313	48,32	Married
Удовица	1656	-	-	5	18	59	216	1358	70,37	Widower
Разведена	500	1	11	24	104	139	130	91	48,55	Divorced
Непознато	114	15	23	12	17	13	8	26	41,98	Unknown

**2. Становништво старо 15 и више година према законском брачном статусу, старости и полу,
по општинама и градовима (наставак)
Population aged 15 and over by legal marital status, age and sex, by municipalities and cities (continued)**

Регион Област Град – општина	Укупно Total	Старост / Age							Просечна старост Average age	Region Area City – municipality
		15–19	20–24	25–29	30–39	40–49	50–59	60 и више 60 and over		
Остала	14411	969	1103	1232	2558	2235	2740	3574	xxx	Other
Мушко – свега	7176	499	572	651	1344	1134	1349	1627	xxx	Male – all
Неожењен	2469	494	526	463	553	238	128	67	30,01	Never married
Ожењен	4059	1	31	168	725	805	1098	1231	52,24	Married
Удовац	302	-	-	-	3	6	31	262	72,00	Widow
Разведен	290	-	2	11	52	77	86	62	50,36	Divorced
Непознато	56	4	13	9	11	8	6	5	36,11	Unknown
Женско – свега	7235	470	531	581	1214	1101	1391	1947	xxx	Female – all
Неудата	1624	450	426	264	264	104	70	46	27,84	Never married
Удата	4084	5	90	289	853	866	1079	902	48,84	Married
Удовица	1154	-	1	-	10	52	166	925	69,88	Widower
Разведена	306	1	5	20	77	70	73	60	48,62	Divorced
Непознато	67	14	9	8	10	9	3	14	39,84	Unknown
Чукарица	154854	9384	10702	13901	28536	24455	26906	40970	xxx	Čukarica
Мушко – свега	72352	4800	5418	6735	13738	11742	12219	17700	xxx	Male – all
Неожењен	25055	4748	5199	5425	5551	2338	1206	588	29,84	Never married
Ожењен	40835	20	146	1228	7704	8441	9652	13644	53,23	Married
Удовац	2927	-	-	1	11	70	324	2521	72,91	Widow
Разведен	3164	2	5	34	395	828	989	911	53,54	Divorced
Непознато	371	30	68	47	77	65	48	36	38,22	Unknown
Женско – свега	82502	4584	5284	7166	14798	12713	14687	23270	xxx	Female – all
Неудата	22595	4525	4729	4679	4665	1994	1151	852	30,27	Never married
Удата	41328	26	483	2301	9183	8831	10080	10424	49,84	Married
Удовица	12249	1	3	14	82	405	1681	10063	70,29	Widower
Разведена	5941	3	22	121	793	1422	1732	1848	53,88	Divorced
Непознато	389	29	47	51	75	61	43	83	42,94	Unknown
Градска	130149	7714	8960	11823	23972	20758	22744	34178	xxx	Urban
Мушко – свега	60295	3908	4520	5664	11451	9879	10316	14557	xxx	Male – all
Неожењен	20966	3866	4349	4593	4661	1973	1031	493	29,95	Never married
Ожењен	33862	15	112	1006	6399	7074	8095	11161	53,20	Married
Удовац	2429	-	-	1	8	60	281	2079	72,94	Widow
Разведен	2734	2	4	25	325	715	867	796	53,73	Divorced
Непознато	304	25	55	39	58	57	42	28	38,21	Unknown
Женско – свега	69854	3806	4440	6159	12521	10879	12428	19621	xxx	Female – all
Неудата	19547	3767	4028	4130	4033	1760	1051	778	30,57	Never married
Удата	34334	13	357	1879	7675	7446	8394	8570	49,86	Married
Удовица	10356	1	1	11	72	344	1380	8547	70,46	Widower
Разведена	5312	2	18	100	681	1275	1567	1669	54,11	Divorced
Непознато	305	23	36	39	60	54	36	57	42,38	Unknown
Остала	24705	1670	1742	2078	4564	3697	4162	6792	xxx	Other
Мушко – свега	12057	892	898	1071	2287	1863	1903	3143	xxx	Male – all
Неожењен	4089	882	850	832	890	365	175	95	29,29	Never married
Ожењен	6973	5	34	222	1305	1367	1557	2483	53,36	Married
Удовац	498	-	-	-	3	10	43	442	72,77	Widow
Разведен	430	-	1	9	70	113	122	115	52,33	Divorced
Непознато	67	5	13	8	19	8	6	8	38,26	Unknown
Женско – свега	12648	778	844	1007	2277	1834	2259	3649	xxx	Female – all
Неудата	3048	758	701	549	632	234	100	74	28,39	Never married
Удата	6994	13	126	422	1508	1385	1686	1854	49,76	Married
Удовица	1893	-	2	3	10	61	301	1516	69,34	Widower
Разведена	629	1	4	21	112	147	165	179	51,88	Divorced
Непознато	84	6	11	12	15	7	7	26	45,00	Unknown

2. Становништво старо 15 и више година према законском брачном статусу, старости и полу,
по општинама и градовима (наставак)

Population aged 15 and over by legal marital status, age and sex, by municipalities and cities (continued)

Регион Област Град – општина	Укупно Total	Старост / Age							Просечна старост Average age	Region Area City – municipality
		15–19	20–24	25–29	30–39	40–49	50–59	60 и више 60 and over		
Насеље Београд	1009286	56392	66993	89571	186087	154222	170849	285172	xxx	Beograd (settlement)
Мушко – свега	461457	28825	33324	42694	89239	72841	76523	118011	xxx	Male – all
Неожењен	164116	28462	31950	35063	39533	15576	8713	4819	30,62	Never married
Ожењен	251676	67	813	6967	46354	50916	58120	88439	53,83	Married
Удовац	19507	2	4	6	78	394	1912	17111	73,64	Widow
Разведен	22931	4	25	228	2553	5463	7354	7304	54,59	Divorced
Непознато	3227	290	532	430	721	492	424	338	38,21	Unknown
Женско – свега	547829	27567	33669	46877	96848	81381	94326	167161	xxx	Female – all
Неудата	158118	27148	30770	32382	34757	15411	9253	8397	31,80	Never married
Удата	255411	151	2374	13344	55592	53071	61124	69755	50,53	Married
Удовица	85632	2	13	68	531	2453	10086	72479	71,65	Widower
Разведена	45649	14	129	715	5338	9976	13527	15950	55,30	Divorced
Непознато	3019	252	383	368	630	470	336	580	42,12	Unknown
Регион Војводине	1654339	109832	121166	132324	267785	263481	303025	456726	xxx	Region Vojvodine
Мушко – свега	797100	56491	62297	68075	137499	131502	148465	192771	xxx	Male – all
Неожењен	281386	56160	59195	51185	55156	29914	19852	9924	30,91	Never married
Ожењен	438146	166	2724	15949	76002	89716	111457	142132	52,98	Married
Удовац	37254	7	4	17	166	1015	4514	31531	71,91	Widow
Разведен	38597	6	143	730	5833	10575	12393	8917	51,58	Divorced
Непознато	1717	152	231	194	342	282	249	267	41,20	Unknown
Женско – свега	857239	53341	58869	64249	130286	131979	154560	263955	xxx	Female – all
Неудата	202884	52331	49036	33982	31746	15513	10001	10275	29,54	Never married
Удата	440064	853	9066	28053	87939	97442	109168	107543	49,57	Married
Удовица	159793	4	46	119	1180	5557	20926	131961	70,70	Widower
Разведена	52825	40	526	1901	9103	13226	14257	13772	51,49	Divorced
Непознато	1673	113	195	194	318	241	208	404	44,93	Unknown
Градска	981279	62935	71277	82541	169832	154119	176381	264194	xxx	Urban
Мушко – свега	463561	32274	35833	41284	85451	75381	83189	110149	xxx	Male – all
Неожењен	161959	32112	34292	31582	33386	15645	9887	5055	30,38	Never married
Ожењен	255963	80	1316	9196	47998	52241	62918	82214	52,70	Married
Удовац	19996	4	1	8	95	539	2464	16885	71,63	Widow
Разведен	24637	2	81	391	3773	6781	7772	5837	51,73	Divorced
Непознато	1006	76	143	107	199	175	148	158	41,54	Unknown
Женско – свега	517718	30661	35444	41257	84381	78738	93192	154045	xxx	Female – all
Неудата	129247	30259	30644	23243	22055	10048	6368	6630	29,96	Never married
Удата	258226	318	4387	16607	54818	55609	63979	62508	49,43	Married
Удовица	90030	3	27	66	708	3052	11946	74228	70,59	Widower
Разведена	39212	19	280	1227	6612	9887	10767	10420	51,85	Divorced
Непознато	1003	62	106	114	188	142	132	259	45,97	Unknown
Остала	673060	46897	49889	49783	97953	109362	126644	192532	xxx	Other
Мушко – свега	333539	24217	26464	26791	52048	56121	65276	82622	xxx	Male – all
Неожењен	119427	24048	24903	19603	21770	14269	9965	4869	31,63	Never married
Ожењен	182183	86	1408	6753	28004	37475	48539	59918	53,37	Married
Удовац	17258	3	3	9	71	476	2050	14646	72,23	Widow
Разведен	13960	4	62	339	2060	3794	4621	3080	51,30	Divorced
Непознато	711	76	88	87	143	107	101	109	40,71	Unknown
Женско – свега	339521	22680	23425	22992	45905	53241	61368	109910	xxx	Female – all
Неудата	73637	22072	18392	10739	9691	5465	3633	3645	28,80	Never married
Удата	181838	535	4679	11446	33121	41833	45189	45035	49,78	Married
Удовица	69763	1	19	53	472	2505	8980	57733	70,83	Widower
Разведена	13613	21	246	674	2491	3339	3490	3352	50,45	Divorced
Непознато	670	51	89	80	130	99	76	145	43,37	Unknown

**2. Становништво старо 15 и више година према законском брачном статусу, старости и полу,
по општинама и градовима (наставак)**

Population aged 15 and over by legal marital status, age and sex, by municipalities and cities (continued)

Регион Област Град – општина	Укупно Total	Старост / Age							Просечна старост Average age	Region Area City – municipality
		15–19	20–24	25–29	30–39	40–49	50–59	60 и више 60 and over		
Западнобачка област	163205	10362	11509	11669	24223	26045	29853	49544	xxx	Zapadnobačka oblast
Мушко – свега	78882	5295	5956	6259	12618	13029	14832	20893	xxx	Male – all
Неожењен	27448	5272	5675	4677	5255	3135	2220	1214	31,78	Never married
Ожењен	43433	14	261	1501	6753	8726	10881	15297	53,84	Married
Удовац	4083	2	-	3	15	89	466	3508	72,22	Widow
Разведен	3827	-	12	69	577	1061	1247	861	51,45	Divorced
Непознато	91	7	8	9	18	18	18	13	42,58	Unknown
Женско – свега	84323	5067	5553	5410	11605	13016	15021	28651	xxx	Female – all
Неудата	18428	4972	4528	2629	2623	1462	947	1267	30,23	Never married
Удата	43524	84	951	2554	7992	9746	10689	11508	50,28	Married
Удовица	17281	-	3	8	100	571	2101	14498	71,20	Widower
Разведена	4983	2	61	208	874	1216	1268	1354	51,51	Divorced
Непознато	107	9	10	11	16	21	16	24	43,98	Unknown
Градска	86983	5551	6128	6389	13750	13993	15654	25518	xxx	Urban
Мушко – свега	41370	2870	3137	3332	6990	6887	7546	10608	xxx	Male – all
Неожењен	14161	2860	2997	2513	2795	1475	993	528	30,95	Never married
Ожењен	22970	6	128	778	3833	4732	5581	7912	53,49	Married
Удовац	1993	1	-	3	9	48	241	1691	71,50	Widow
Разведен	2198	-	6	33	345	623	721	470	51,29	Divorced
Непознато	48	3	6	5	8	9	10	7	42,52	Unknown
Женско – свега	45613	2681	2991	3057	6760	7106	8108	14910	xxx	Female – all
Неудата	10465	2646	2516	1570	1612	835	568	718	30,59	Never married
Удата	23083	30	435	1354	4509	5125	5583	6047	50,10	Married
Удовица	8647	-	-	4	47	300	1080	7216	70,86	Widower
Разведена	3358	1	34	123	587	834	868	911	51,64	Divorced
Непознато	60	4	6	6	5	12	9	18	47,10	Unknown
Остала	76222	4811	5381	5280	10473	12052	14199	24026	xxx	Other
Мушко – свега	37512	2425	2819	2927	5628	6142	7286	10285	xxx	Male – all
Неожењен	13287	2412	2678	2164	2460	1660	1227	686	32,66	Never married
Ожењен	20463	8	133	723	2920	3994	5300	7385	54,22	Married
Удовац	2090	1	-	-	6	41	225	1817	72,91	Widow
Разведен	1629	-	6	36	232	438	526	391	51,65	Divorced
Непознато	43	4	2	4	10	9	8	6	42,64	Unknown
Женско – свега	38710	2386	2562	2353	4845	5910	6913	13741	xxx	Female – all
Неудата	7963	2326	2012	1059	1011	627	379	549	29,75	Never married
Удата	20441	54	516	1200	3483	4621	5106	5461	50,49	Married
Удовица	8634	-	3	4	53	271	1021	7282	71,54	Widower
Разведена	1625	1	27	85	287	382	400	443	51,23	Divorced
Непознато	47	5	4	5	11	9	7	6	39,99	Unknown
Апатин	25086	1574	1685	1803	3809	3865	4713	7637	xxx	Apatin
Мушко – свега	12175	805	870	958	2013	1939	2334	3256	xxx	Male – all
Неожењен	4121	802	811	680	792	464	364	208	32,21	Never married
Ожењен	6730	2	53	258	1109	1289	1684	2335	53,47	Married
Удовац	660	-	-	2	4	16	70	568	72,06	Widow
Разведен	645	-	1	16	103	168	213	144	51,15	Divorced
Непознато	19	1	5	2	5	2	3	1	35,97	Unknown
Женско – свега	12911	769	815	845	1796	1926	2379	4381	xxx	Female – all
Неудата	2658	742	638	348	373	197	145	215	30,73	Never married
Удата	6769	22	158	451	1237	1451	1705	1745	50,03	Married
Удовица	2689	-	1	1	16	92	345	2234	71,02	Widower
Разведена	775	1	15	43	167	183	183	183	49,65	Divorced
Непознато	20	4	3	2	3	3	1	4	37,45	Unknown

2. Становништво старо 15 и више година према законском брачном статусу, старости и полу,
по општинама и градовима (наставак)

Population aged 15 and over by legal marital status, age and sex, by municipalities and cities (continued)

Регион Област Град – општина	Укупно Total	Старост / Age							Просечна старост Average age	Region Area City – municipality
		15–19	20–24	25–29	30–39	40–49	50–59	60 и више 60 and over		
Градска	15040	970	1039	1148	2350	2306	2832	4395	xxx	Urban
Мушко – свега	7236	509	531	593	1217	1132	1383	1871	xxx	Male – all
Неожењен	2454	508	494	428	466	248	206	104	31,40	Never married
Ожењен	3974	-	31	152	674	769	996	1352	53,33	Married
Удовац	395	-	-	2	4	8	48	333	71,18	Widow
Разведен	396	-	1	10	69	105	130	81	50,51	Divorced
Непознато	17	1	5	1	4	2	3	1	36,50	Unknown
Женско – свега	7804	461	508	555	1133	1174	1449	2524	xxx	Female – all
Неудата	1715	445	408	247	258	123	103	131	30,90	Never married
Удата	4002	11	86	275	739	866	1015	1010	50,00	Married
Удовица	1514	-	-	-	11	60	197	1246	70,87	Widower
Разведена	554	1	11	31	123	122	133	133	49,73	Divorced
Непознато	19	4	3	2	2	3	1	4	37,82	Unknown
Остала	10046	604	646	655	1459	1559	1881	3242	xxx	Other
Мушко – свега	4939	296	339	365	796	807	951	1385	xxx	Male – all
Неожењен	1667	294	317	252	326	216	158	104	33,40	Never married
Ожењен	2756	2	22	106	435	520	688	983	53,67	Married
Удовац	265	-	-	-	-	8	22	235	73,38	Widow
Разведен	249	-	-	6	34	63	83	63	52,17	Divorced
Непознато	2	-	-	1	1	-	-	-	31,50	Unknown
Женско – свега	5107	308	307	290	663	752	930	1857	xxx	Female – all
Неудата	943	297	230	101	115	74	42	84	30,41	Never married
Удата	2767	11	72	176	498	585	690	735	50,08	Married
Удовица	1175	-	1	1	5	32	148	988	71,22	Widower
Разведена	221	-	4	12	44	61	50	50	49,45	Divorced
Непознато	1	-	-	-	1	-	-	-	30,50	Unknown
Кула	36957	2419	2862	2747	5478	5950	6637	10864	xxx	Kula
Мушко – свега	17923	1277	1430	1524	2844	2990	3294	4564	xxx	Male – all
Неожењен	6776	1273	1365	1198	1282	823	555	280	31,90	Never married
Ожењен	9499	2	60	311	1455	1932	2362	3377	54,02	Married
Удовац	883	1	-	1	2	20	104	755	72,04	Widow
Разведен	751	-	4	11	105	210	271	150	51,42	Divorced
Непознато	14	1	1	3	-	5	2	2	44,21	Unknown
Женско – свега	19034	1142	1432	1223	2634	2960	3343	6300	xxx	Female – all
Неудата	4671	1131	1188	649	698	423	289	293	30,70	Never married
Удата	9528	11	227	526	1755	2144	2312	2553	50,40	Married
Удовица	3807	-	-	1	20	140	464	3182	71,10	Widower
Разведена	1006	-	15	44	158	246	274	269	51,86	Divorced
Непознато	22	-	2	3	3	7	4	3	43,64	Unknown
Градска	22933	1494	1763	1688	3563	3719	4064	6642	xxx	Urban
Мушко – свега	11015	781	896	913	1832	1865	1974	2754	xxx	Male – all
Неожењен	4098	779	862	725	789	481	312	150	31,43	Never married
Ожењен	5913	2	31	178	972	1225	1429	2076	53,89	Married
Удовац	511	-	-	1	1	11	58	440	71,89	Widow
Разведен	483	-	2	6	70	145	173	87	50,91	Divorced
Непознато	10	-	1	3	-	3	2	1	43,90	Unknown
Женско – свега	11918	713	867	775	1731	1854	2090	3888	xxx	Female – all
Неудата	2942	710	728	423	465	263	179	174	30,59	Never married
Удата	5946	3	126	324	1141	1340	1426	1586	50,32	Married
Удовица	2322	-	-	-	10	79	300	1933	70,68	Widower
Разведена	694	-	11	27	114	167	182	193	51,94	Divorced
Непознато	14	-	2	1	1	5	3	2	44,79	Unknown

**2. Становништво старо 15 и више година према законском брачном статусу, старости и полу,
по општинама и градовима (наставак)
Population aged 15 and over by legal marital status, age and sex, by municipalities and cities (continued)**

Регион Област Град – општина	Укупно Total	Старост / Age							Просечна старост Average age	Region Area City – municipality
		15–19	20–24	25–29	30–39	40–49	50–59	60 и више 60 and over		
Остала	14024	925	1099	1059	1915	2231	2573	4222	xxx	Other
Мушко – свега	6908	496	534	611	1012	1125	1320	1810	xxx	Male – all
Неожењен	2678	494	503	473	493	342	243	130	32,61	Never married
Ожењен	3586	-	29	133	483	707	933	1301	54,25	Married
Удовац	372	1	-	-	1	9	46	315	72,25	Widow
Разведен	268	-	2	5	35	65	98	63	52,34	Divorced
Непознато	4	1	-	-	-	2	-	1	45,00	Unknown
Женско – свега	7116	429	565	448	903	1106	1253	2412	xxx	Female – all
Неудата	1729	421	460	226	233	160	110	119	30,89	Never married
Удата	3582	8	101	202	614	804	886	967	50,53	Married
Удовица	1485	-	-	1	10	61	164	1249	71,77	Widower
Разведена	312	-	4	17	44	79	92	76	51,69	Divorced
Непознато	8	-	-	2	2	2	1	1	41,63	Unknown
Оџаци	26382	1692	1850	1912	3688	4141	5033	8066	xxx	Odžaci
Мушко – свега	12932	851	987	1049	1947	2068	2528	3502	xxx	Male – all
Неожењен	4325	841	928	761	782	470	344	199	31,57	Never married
Ожењен	7233	6	56	273	1059	1421	1887	2531	53,80	Married
Удовац	758	1	-	-	2	17	94	644	72,33	Widow
Разведен	586	-	2	12	98	156	196	122	50,68	Divorced
Непознато	30	3	1	3	6	4	7	6	44,00	Unknown
Женско – свега	13450	841	863	863	1741	2073	2505	4564	xxx	Female – all
Неудата	2717	817	682	390	330	196	122	180	29,27	Never married
Удата	7221	20	168	445	1264	1632	1841	1851	50,21	Married
Удовица	2840	-	1	1	16	101	362	2359	70,97	Widower
Разведена	641	-	9	22	128	137	174	171	51,44	Divorced
Непознато	31	4	3	5	3	7	6	3	40,44	Unknown
Градска	7699	491	529	582	1188	1216	1488	2205	xxx	Urban
Мушко – свега	3645	239	281	310	611	588	710	906	xxx	Male – all
Неожењен	1199	236	266	226	239	110	86	36	30,48	Never married
Ожењен	2065	1	15	80	341	417	523	688	52,97	Married
Удовац	186	1	-	-	-	5	30	150	70,62	Widow
Разведен	187	-	-	3	29	54	70	31	50,52	Divorced
Непознато	8	1	-	1	2	2	1	1	40,13	Unknown
Женско – свега	4054	252	248	272	577	628	778	1299	xxx	Female – all
Неудата	876	251	210	136	110	71	43	55	29,56	Never married
Удата	2081	1	35	129	408	460	539	509	49,81	Married
Удовица	805	-	-	-	2	30	107	666	70,64	Widower
Разведена	284	-	2	5	56	65	88	68	51,29	Divorced
Непознато	8	-	1	2	1	2	1	1	43,13	Unknown
Остала	18683	1201	1321	1330	2500	2925	3545	5861	xxx	Other
Мушко – свега	9287	612	706	739	1336	1480	1818	2596	xxx	Male – all
Неожењен	3126	605	662	535	543	360	258	163	31,99	Never married
Ожењен	5168	5	41	193	718	1004	1364	1843	54,13	Married
Удовац	572	-	-	-	2	12	64	494	72,89	Widow
Разведен	399	-	2	9	69	102	126	91	50,76	Divorced
Непознато	22	2	1	2	4	2	6	5	45,41	Unknown
Женско – свега	9396	589	615	591	1164	1445	1727	3265	xxx	Female – all
Неудата	1841	566	472	254	220	125	79	125	29,14	Never married
Удата	5140	19	133	316	856	1172	1302	1342	50,36	Married
Удовица	2035	-	1	1	14	71	255	1693	71,09	Widower
Разведена	357	-	7	17	72	72	86	103	51,56	Divorced
Непознато	23	4	2	3	2	5	5	2	39,50	Unknown

2. Становништво старо 15 и више година према законском брачном статусу, старости и полу,
по општинама и градовима (наставак)

Population aged 15 and over by legal marital status, age and sex, by municipalities and cities (continued)

Регион Област Град – општина	Укупно Total	Старост / Age							Просечна старост Average age	Region Area City – municipality
		15–19	20–24	25–29	30–39	40–49	50–59	60 и више 60 and over		
Сомбор	74780	4677	5112	5207	11248	12089	13470	22977	xxx	Sombor
Мушко – свега	35852	2362	2669	2728	5814	6032	6676	9571	xxx	Male – all
Неожењен	12226	2356	2571	2038	2399	1378	957	527	31,65	Never married
Ожењен	19971	4	92	659	3130	4084	4948	7054	53,89	Married
Удовац	1782	-	-	-	7	36	198	1541	72,31	Widow
Разведен	1845	-	5	30	271	527	567	445	51,80	Divorced
Непознато	28	2	1	1	7	7	6	4	44,71	Unknown
Женско – свега	38928	2315	2443	2479	5434	6057	6794	13406	xxx	Female – all
Неудата	8382	2282	2020	1242	1222	646	391	579	30,11	Never married
Удата	20006	31	398	1132	3736	4519	4831	5359	50,35	Married
Удовица	7945	-	1	5	48	238	930	6723	71,39	Widower
Разведена	2561	1	22	99	421	650	637	731	51,94	Divorced
Непознато	34	1	2	1	7	4	5	14	51,26	Unknown
Градска	41311	2596	2797	2971	6649	6752	7270	12276	xxx	Urban
Мушко – свега	19474	1341	1429	1516	3330	3302	3479	5077	xxx	Male – all
Неожењен	6410	1337	1375	1134	1301	636	389	238	30,57	Never married
Ожењен	11018	3	51	368	1846	2321	2633	3796	53,44	Married
Удовац	901	-	-	-	4	24	105	768	71,59	Widow
Разведен	1132	-	3	14	177	319	348	271	51,85	Divorced
Непознато	13	1	-	-	2	2	4	4	50,81	Unknown
Женско – свега	21837	1255	1368	1455	3319	3450	3791	7199	xxx	Female – all
Неудата	4932	1240	1170	764	779	378	243	358	30,66	Never married
Удата	11054	15	188	626	2221	2459	2603	2942	50,09	Married
Удовица	4006	-	-	4	24	131	476	3371	71,00	Widower
Разведена	1826	-	10	60	294	480	465	517	52,15	Divorced
Непознато	19	-	-	1	1	2	4	11	59,76	Unknown
Остала	33469	2081	2315	2236	4599	5337	6200	10701	xxx	Other
Мушко – свега	16378	1021	1240	1212	2484	2730	3197	4494	xxx	Male – all
Неожењен	5816	1019	1196	904	1098	742	568	289	32,83	Never married
Ожењен	8953	1	41	291	1284	1763	2315	3258	54,43	Married
Удовац	881	-	-	-	3	12	93	773	73,05	Widow
Разведен	713	-	2	16	94	208	219	174	51,72	Divorced
Непознато	15	1	1	1	5	5	2	-	39,43	Unknown
Женско – свега	17091	1060	1075	1024	2115	2607	3003	6207	xxx	Female – all
Неудата	3450	1042	850	478	443	268	148	221	29,32	Never married
Удата	8952	16	210	506	1515	2060	2228	2417	50,67	Married
Удовица	3939	-	1	1	24	107	454	3352	71,77	Widower
Разведена	735	1	12	39	127	170	172	214	51,42	Divorced
Непознато	15	1	2	-	6	2	1	3	40,50	Unknown
Јужнобанатска област	251202	16709	17930	19414	40149	39125	47477	70398	xxx	Južnobanatska oblast
Мушко – свега	122172	8668	9290	10020	20678	19792	23624	30100	xxx	Male – all
Неожењен	43755	8605	8779	7592	9016	4875	3411	1477	31,27	Never married
Ожењен	66254	27	449	2270	10737	13215	17631	21925	53,37	Married
Удовац	6175	2	1	3	24	138	706	5301	72,27	Widow
Разведен	5676	2	22	121	833	1527	1828	1343	51,57	Divorced
Непознато	312	32	39	34	68	37	48	54	41,93	Unknown
Женско – свега	129030	8041	8640	9394	19471	19333	23853	40298	xxx	Female – all
Неудата	30961	7867	7181	5093	5249	2508	1645	1418	29,65	Never married
Удата	66263	147	1367	3949	12723	14184	17014	16879	50,06	Married
Удовица	24037	-	4	24	181	822	3110	19896	70,73	Widower
Разведена	7486	8	59	306	1260	1783	2047	2023	51,72	Divorced
Непознато	283	19	29	22	58	36	37	82	48,23	Unknown

**2. Становништво старо 15 и више година према законском брачном статусу, старости и полу,
по општинама и градовима (наставак)
Population aged 15 and over by legal marital status, age and sex, by municipalities and cities (continued)**

Регион Област Град – општина	Укупно Total	Старост / Age							Просечна старост Average age	Region Area City – municipality
		15–19	20–24	25–29	30–39	40–49	50–59	60 и више 60 and over		
Градска	144411	9189	10276	11544	24521	22251	27404	39226	xxx	Urban
Мушко – свега	68942	4800	5253	5829	12326	10972	13098	16664	xxx	Male – all
Неожењен	24403	4768	5013	4512	5161	2468	1719	762	30,79	Never married
Ожењен	37563	10	202	1228	6571	7448	9835	12269	53,14	Married
Удовац	3185	-	-	1	13	68	377	2726	71,92	Widow
Разведен	3598	1	13	68	538	960	1140	878	51,72	Divorced
Непознато	193	21	25	20	43	28	27	29	40,25	Unknown
Женско – свега	75469	4389	5023	5715	12195	11279	14306	22562	xxx	Female – all
Неудата	18791	4327	4343	3256	3450	1525	1014	876	30,07	Never married
Удата	37747	48	626	2236	7653	7942	9956	9286	49,89	Married
Удовица	13195	-	2	10	109	458	1777	10839	70,41	Widower
Разведена	5567	4	35	202	943	1329	1538	1516	51,93	Divorced
Непознато	169	10	17	11	40	25	21	45	46,57	Unknown
Остала	106791	7520	7654	7870	15628	16874	20073	31172	xxx	Other
Мушко – свега	53230	3868	4037	4191	8352	8820	10526	13436	xxx	Male – all
Неожењен	19352	3837	3766	3080	3855	2407	1692	715	31,88	Never married
Ожењен	28691	17	247	1042	4166	5767	7796	9656	53,68	Married
Удовац	2990	2	1	2	11	70	329	2575	72,64	Widow
Разведен	2078	1	9	53	295	567	688	465	51,31	Divorced
Непознато	119	11	14	14	25	9	21	25	44,65	Unknown
Женско – свега	53561	3652	3617	3679	7276	8054	9547	17736	xxx	Female – all
Неудата	12170	3540	2838	1837	1799	983	631	542	29,02	Never married
Удата	28516	99	741	1713	5070	6242	7058	7593	50,30	Married
Удовица	10842	-	2	14	72	364	1333	9057	71,12	Widower
Разведена	1919	4	24	104	317	454	509	507	51,10	Divorced
Непознато	114	9	12	11	18	11	16	37	50,71	Unknown
Алибунар	17341	1267	1202	1150	2341	2663	3175	5543	xxx	Alibunar
Мушко – свега	8525	665	613	632	1218	1359	1648	2390	xxx	Male – all
Неожењен	2948	657	570	468	536	340	265	112	31,54	Never married
Ожењен	4655	-	38	151	626	909	1220	1711	54,63	Married
Удовац	549	1	1	-	-	12	53	482	73,04	Widow
Разведен	331	-	1	9	50	97	108	66	50,48	Divorced
Непознато	42	7	3	4	6	1	2	19	52,86	Unknown
Женско – свега	8816	602	589	518	1123	1304	1527	3153	xxx	Female – all
Неудата	1913	581	467	255	247	145	113	105	29,29	Never married
Удата	4622	19	113	245	800	987	1112	1346	51,21	Married
Удовица	1864	-	1	-	14	76	202	1571	71,19	Widower
Разведена	375	1	3	18	58	94	98	103	51,41	Divorced
Непознато	42	1	5	-	4	2	2	28	66,86	Unknown
Градска	7096	502	520	513	930	1085	1404	2142	xxx	Urban
Мушко – свега	3428	256	255	289	474	520	726	908	xxx	Male – all
Неожењен	1183	253	235	216	199	124	114	42	31,38	Never married
Ожењен	1847	-	20	68	242	341	521	655	54,45	Married
Удовац	198	-	-	-	-	3	24	171	71,96	Widow
Разведен	185	-	-	5	28	51	66	35	50,77	Divorced
Непознато	15	3	-	-	5	1	1	5	48,23	Unknown
Женско – свега	3668	246	265	224	456	565	678	1234	xxx	Female – all
Неудата	828	236	211	112	109	65	52	43	29,51	Never married
Удата	1837	9	48	98	305	414	468	495	50,71	Married
Удовица	760	-	-	-	6	36	96	622	70,38	Widower
Разведена	226	1	2	14	33	50	61	65	51,40	Divorced
Непознато	17	-	4	-	3	-	1	9	56,62	Unknown

2. Становништво старо 15 и више година према законском брачном статусу, старости и полу,
по општинама и градовима (наставак)

Population aged 15 and over by legal marital status, age and sex, by municipalities and cities (continued)

Регион Област Град – општина	Укупно Total	Старост / Age							Просечна старост Average age	Region Area City – municipality
		15–19	20–24	25–29	30–39	40–49	50–59	60 и више 60 and over		
Остала	10245	765	682	637	1411	1578	1771	3401	xxx	Other
Мушко – свега	5097	409	358	343	744	839	922	1482	xxx	Male – all
Неожењен	1765	404	335	252	337	216	151	70	31,65	Never married
Ожењен	2808	-	18	83	384	568	699	1056	54,75	Married
Удовац	351	1	1	-	-	9	29	311	73,65	Widow
Разведен	146	-	1	4	22	46	42	31	50,10	Divorced
Непознато	27	4	3	4	1	-	1	14	55,43	Unknown
Женско – свега	5148	356	324	294	667	739	849	1919	xxx	Female – all
Неудата	1085	345	256	143	138	80	61	62	29,12	Never married
Удата	2785	10	65	147	495	573	644	851	51,53	Married
Удовица	1104	-	1	-	8	40	106	949	71,75	Widower
Разведена	149	-	1	4	25	44	37	38	51,43	Divorced
Непознато	25	1	1	-	1	2	1	19	73,82	Unknown
Бела Црква	14776	1061	1003	1021	2262	2182	2895	4352	xxx	Bela Crkva
Мушко – свега	7195	551	542	541	1187	1095	1428	1851	xxx	Male – all
Неожењен	2654	549	506	407	589	295	229	79	31,37	Never married
Ожењен	3794	1	34	127	545	700	1026	1361	53,99	Married
Удовац	387	-	-	-	1	4	53	329	71,33	Widow
Разведен	344	-	1	5	47	94	116	81	51,74	Divorced
Непознато	16	1	1	2	5	2	4	1	39,63	Unknown
Женско – свега	7581	510	461	480	1075	1087	1467	2501	xxx	Female – all
Неудата	1793	492	375	255	329	150	112	80	30,04	Never married
Удата	3771	16	81	208	659	785	1036	986	50,48	Married
Удовица	1598	-	1	1	12	47	223	1314	70,40	Widower
Разведена	409	-	4	14	71	105	95	120	51,87	Divorced
Непознато	10	2	-	2	4	-	1	1	35,50	Unknown
Градска	7803	557	558	518	1239	1119	1537	2275	xxx	Urban
Мушко – свега	3735	309	296	276	639	550	709	956	xxx	Male – all
Неожењен	1430	308	288	214	336	141	116	27	30,56	Never married
Ожењен	1910	-	7	56	271	345	501	730	54,57	Married
Удовац	179	-	-	-	-	1	25	153	70,41	Widow
Разведен	207	-	-	4	29	61	67	46	51,39	Divorced
Непознато	9	1	1	2	3	2	-	-	31,50	Unknown
Женско – свега	4068	248	262	242	600	569	828	1319	xxx	Female – all
Неудата	1034	245	231	145	223	79	74	37	30,31	Never married
Удата	1913	1	28	89	322	390	555	528	51,33	Married
Удовица	823	-	1	-	5	24	128	665	70,31	Widower
Разведена	291	-	2	7	47	76	70	89	52,56	Divorced
Непознато	7	2	-	1	3	-	1	-	32,50	Unknown
Остала	6973	504	445	503	1023	1063	1358	2077	xxx	Other
Мушко – свега	3460	242	246	265	548	545	719	895	xxx	Male – all
Неожењен	1224	241	218	193	253	154	113	52	32,30	Never married
Ожењен	1884	1	27	71	274	355	525	631	53,41	Married
Удовац	208	-	-	-	1	3	28	176	72,12	Widow
Разведен	137	-	1	1	18	33	49	35	52,27	Divorced
Непознато	7	-	-	-	2	-	4	1	50,07	Unknown
Женско – свега	3513	262	199	238	475	518	639	1182	xxx	Female – all
Неудата	759	247	144	110	106	71	38	43	29,66	Never married
Удата	1858	15	53	119	337	395	481	458	49,60	Married
Удовица	775	-	-	1	7	23	95	649	70,49	Widower
Разведена	118	-	2	7	24	29	25	31	50,16	Divorced
Непознато	3	-	-	1	1	-	-	1	42,50	Unknown

**2. Становништво старо 15 и више година према законском брачном статусу, старости и полу,
по општинама и градовима (наставак)
Population aged 15 and over by legal marital status, age and sex, by municipalities and cities (continued)**

Регион Област Град – општина	Укупно Total	Старост / Age							Просечна старост Average age	Region Area City – municipality
		15–19	20–24	25–29	30–39	40–49	50–59	60 и више 60 and over		
Вршац	44337	2920	3040	3386	7321	6761	8391	12518	xxx	Vršac
Мушко – свега	21075	1498	1564	1718	3630	3324	4103	5238	xxx	Male – all
Неожењен	7404	1486	1475	1329	1460	771	616	267	31,28	Never married
Ожењен	11419	5	78	364	1973	2236	2990	3773	53,26	Married
Удовац	1080	-	-	-	3	19	135	923	72,15	Widow
Разведен	1095	-	4	21	173	288	345	264	51,49	Divorced
Непознато	77	7	7	4	21	10	17	11	42,23	Unknown
Женско – свега	23262	1422	1476	1668	3691	3437	4288	7280	xxx	Female – all
Неудата	5692	1389	1254	947	1056	464	321	261	30,05	Never married
Удата	11465	26	196	658	2301	2442	2961	2881	50,04	Married
Удовица	4460	-	-	7	28	159	563	3703	70,99	Widower
Разведена	1561	-	15	52	285	359	433	417	51,69	Divorced
Непознато	84	7	11	4	21	13	10	18	43,23	Unknown
Градска	30809	1928	2077	2379	5395	4625	5856	8549	xxx	Urban
Мушко – свега	14495	1001	1063	1195	2643	2233	2764	3596	xxx	Male – all
Неожењен	5075	994	1022	947	1038	490	414	170	31,10	Never married
Ожењен	7860	3	34	230	1473	1516	2015	2589	53,13	Married
Удовац	709	-	-	-	1	12	86	610	72,09	Widow
Разведен	800	-	2	15	120	208	239	216	52,01	Divorced
Непознато	51	4	5	3	11	7	10	11	44,36	Unknown
Женско – свега	16314	927	1014	1184	2752	2392	3092	4953	xxx	Female – all
Неудата	4066	917	894	685	792	332	246	200	30,58	Never married
Удата	7936	7	103	457	1685	1639	2089	1956	49,96	Married
Удовица	2937	-	-	5	17	104	380	2431	70,89	Widower
Разведена	1318	-	10	36	244	308	371	349	51,83	Divorced
Непознато	57	3	7	1	14	9	6	17	46,82	Unknown
Остала	13528	992	963	1007	1926	2136	2535	3969	xxx	Other
Мушко – свега	6580	497	501	523	987	1091	1339	1642	xxx	Male – all
Неожењен	2329	492	453	382	422	281	202	97	31,67	Never married
Ожењен	3559	2	44	134	500	720	975	1184	53,55	Married
Удовац	371	-	-	-	2	7	49	313	72,25	Widow
Разведен	295	-	2	6	53	80	106	48	50,08	Divorced
Непознато	26	3	2	1	10	3	7	-	38,04	Unknown
Женско – свега	6948	495	462	484	939	1045	1196	2327	xxx	Female – all
Неудата	1626	472	360	262	264	132	75	61	28,72	Never married
Удата	3529	19	93	201	616	803	872	925	50,22	Married
Удовица	1523	-	-	2	11	55	183	1272	71,19	Widower
Разведена	243	-	5	16	41	51	62	68	50,90	Divorced
Непознато	27	4	4	3	7	4	4	1	35,65	Unknown
Ковачица	21359	1448	1539	1569	3221	3397	4008	6177	xxx	Kovačica
Мушко – свега	10613	753	817	835	1713	1781	2058	2656	xxx	Male – all
Неожењен	3421	745	728	540	633	379	283	113	30,96	Never married
Ожењен	6157	7	81	275	1012	1267	1546	1969	52,51	Married
Удовац	553	-	-	-	2	18	65	468	72,34	Widow
Разведен	455	-	2	13	60	116	161	103	51,72	Divorced
Непознато	27	1	6	7	6	1	3	3	36,76	Unknown
Женско – свега	10746	695	722	734	1508	1616	1950	3521	xxx	Female – all
Неудата	2029	660	506	276	262	152	74	99	28,02	Never married
Удата	6121	32	207	431	1150	1275	1474	1552	49,31	Married
Удовица	2084	-	1	3	17	66	252	1745	71,19	Widower
Разведена	492	-	4	22	77	122	145	122	51,52	Divorced
Непознато	20	3	4	2	2	1	5	3	41,60	Unknown

2. Становништво старо 15 и више година према законском брачном статусу, старости и полу,
по општинама и градовима (наставак)

Population aged 15 and over by legal marital status, age and sex, by municipalities and cities (continued)

Регион Област Град – општина	Укупно Total	Старост / Age							Просечна старост Average age	Region Area City – municipality
		15–19	20–24	25–29	30–39	40–49	50–59	60 и више 60 and over		
Градска	5342	311	372	441	854	817	1057	1490	xxx	Urban
Мушко – свега	2636	158	205	233	450	436	523	631	xxx	Male – all
Неожењен	815	156	178	143	147	88	76	27	31,35	Never married
Ожењен	1596	2	25	84	281	318	404	482	51,74	Married
Удовац	122	-	-	-	2	2	13	105	72,39	Widow
Разведен	95	-	1	2	18	28	30	16	49,77	Divorced
Непознато	8	-	1	4	2	-	-	1	37,13	Unknown
Женско – свега	2706	153	167	208	404	381	534	859	xxx	Female – all
Неудата	436	146	108	73	55	19	11	24	27,37	Never married
Удата	1584	7	58	127	313	311	408	360	48,44	Married
Удовица	534	-	-	-	5	16	71	442	70,68	Widower
Разведена	145	-	-	8	30	34	42	31	50,69	Divorced
Непознато	7	-	1	-	1	1	2	2	49,93	Unknown
Остала	16017	1137	1167	1128	2367	2580	2951	4687	xxx	Other
Мушко – свега	7977	595	612	602	1263	1345	1535	2025	xxx	Male – all
Неожењен	2606	589	550	397	486	291	207	86	30,84	Never married
Ожењен	4561	5	56	191	731	949	1142	1487	52,79	Married
Удовац	431	-	-	-	-	16	52	363	72,32	Widow
Разведен	360	-	1	11	42	88	131	87	52,23	Divorced
Непознато	19	1	5	3	4	1	3	2	36,61	Unknown
Женско – свега	8040	542	555	526	1104	1235	1416	2662	xxx	Female – all
Неудата	1593	514	398	203	207	133	63	75	28,19	Never married
Удата	4537	25	149	304	837	964	1066	1192	49,61	Married
Удовица	1550	-	1	3	12	50	181	1303	71,36	Widower
Разведена	347	-	4	14	47	88	103	91	51,87	Divorced
Непознато	13	3	3	2	1	-	3	1	37,12	Unknown
Ковин	28739	2102	2219	2194	4285	4619	5482	7838	xxx	Kovin
Мушко – свега	14316	1089	1152	1195	2312	2432	2813	3323	xxx	Male – all
Неожењен	5864	1079	1103	932	1220	786	515	229	32,34	Never married
Ожењен	7065	3	36	246	999	1444	2009	2328	53,79	Married
Удовац	725	1	-	-	4	22	86	612	71,75	Widow
Разведен	623	1	5	14	82	175	200	146	51,52	Divorced
Непознато	39	5	8	3	7	5	3	8	40,19	Unknown
Женско – свега	14423	1013	1067	999	1973	2187	2669	4515	xxx	Female – all
Неудата	3810	1000	899	556	616	330	214	195	29,87	Never married
Удата	7073	11	160	399	1225	1617	1877	1784	50,30	Married
Удовица	2824	-	-	3	24	90	383	2324	70,79	Widower
Разведена	688	1	7	40	106	144	190	200	51,88	Divorced
Непознато	28	1	1	1	2	6	5	12	57,36	Unknown
Градска	11665	804	885	913	1811	1835	2332	3085	xxx	Urban
Мушко – свега	5714	405	453	494	961	958	1129	1314	xxx	Male – all
Неожењен	2269	399	431	393	468	277	197	104	32,38	Never married
Ожењен	2846	1	13	93	441	592	800	906	53,35	Married
Удовац	270	-	-	-	-	8	34	228	71,55	Widow
Разведен	298	1	3	5	46	76	95	72	51,11	Divorced
Непознато	31	4	6	3	6	5	3	4	37,69	Unknown
Женско – свега	5951	399	432	419	850	877	1203	1771	xxx	Female – all
Неудата	1612	393	365	231	265	137	117	104	31,18	Never married
Удата	2859	5	63	164	510	632	807	678	49,95	Married
Удовица	1080	-	-	2	13	28	162	875	69,99	Widower
Разведена	387	-	3	21	61	75	114	113	52,20	Divorced
Непознато	13	1	1	1	1	5	3	1	43,35	Unknown

**2. Становништво старо 15 и више година према законском брачном статусу, старости и полу,
по општинама и градовима (наставак)
Population aged 15 and over by legal marital status, age and sex, by municipalities and cities (continued)**

Регион Област Град – општина	Укупно Total	Старост / Age							Просечна старост Average age	Region Area City – municipality
		15–19	20–24	25–29	30–39	40–49	50–59	60 и више 60 and over		
Остала	17074	1298	1334	1281	2474	2784	3150	4753	xxx	Other
Мушко – свега	8602	684	699	701	1351	1474	1684	2009	xxx	Male – all
Неожењен	3595	680	672	539	752	509	318	125	32,32	Never married
Ожењен	4219	2	23	153	558	852	1209	1422	54,09	Married
Удовац	455	1	-	-	4	14	52	384	71,87	Widow
Разведен	325	-	2	9	36	99	105	74	51,91	Divorced
Непознато	8	1	2	-	1	-	-	4	49,88	Unknown
Женско – свега	8472	614	635	580	1123	1310	1466	2744	xxx	Female – all
Неудата	2198	607	534	325	351	193	97	91	28,90	Never married
Удата	4214	6	97	235	715	985	1070	1106	50,54	Married
Удовица	1744	-	-	1	11	62	221	1449	71,28	Widower
Разведена	301	1	4	19	45	69	76	87	51,47	Divorced
Непознато	15	-	-	-	1	1	2	11	69,50	Unknown
Опово	8837	582	683	705	1332	1380	1615	2540	xxx	Oпово
Мушко – свега	4398	295	368	369	720	699	850	1097	xxx	Male – all
Неожењен	1530	292	343	269	292	170	115	49	30,98	Never married
Ожењен	2432	3	25	96	385	470	645	808	53,22	Married
Удовац	230	-	-	-	1	4	26	199	72,43	Widow
Разведен	202	-	-	3	42	53	64	40	50,44	Divorced
Непознато	4	-	-	1	-	2	-	1	46,25	Unknown
Женско – свега	4439	287	315	336	612	681	765	1443	xxx	Female – all
Неудата	992	281	237	159	151	89	44	31	28,60	Never married
Удата	2425	6	75	157	426	533	587	641	50,06	Married
Удовица	854	-	-	3	5	29	98	719	70,72	Widower
Разведена	164	-	3	17	30	28	35	51	50,31	Divorced
Непознато	4	-	-	-	-	2	1	1	56,75	Unknown
Градска	3821	229	303	311	625	587	708	1058	xxx	Urban
Мушко – свега	1875	111	165	153	331	292	358	465	xxx	Male – all
Неожењен	630	110	151	118	121	62	48	20	30,87	Never married
Ожењен	1062	1	14	35	190	206	271	345	52,65	Married
Удовац	98	-	-	-	1	1	15	81	71,51	Widow
Разведен	83	-	-	-	19	22	24	18	50,96	Divorced
Непознато	2	-	-	-	-	1	-	1	56,50	Unknown
Женско – свега	1946	118	138	158	294	295	350	593	xxx	Female – all
Неудата	447	115	107	77	68	40	22	18	29,48	Never married
Удата	1069	3	29	69	206	232	267	263	49,50	Married
Удовица	336	-	-	-	2	12	40	282	70,48	Widower
Разведена	92	-	2	12	18	10	21	29	50,10	Divorced
Непознато	2	-	-	-	-	1	-	1	62,50	Unknown
Остала	5016	353	380	394	707	793	907	1482	xxx	Other
Мушко – свега	2523	184	203	216	389	407	492	632	xxx	Male – all
Неожењен	900	182	192	151	171	108	67	29	31,06	Never married
Ожењен	1370	2	11	61	195	264	374	463	53,66	Married
Удовац	132	-	-	-	-	3	11	118	73,12	Widow
Разведен	119	-	-	3	23	31	40	22	50,08	Divorced
Непознато	2	-	-	1	-	1	-	-	36,00	Unknown
Женско – свега	2493	169	177	178	318	386	415	850	xxx	Female – all
Неудата	545	166	130	82	83	49	22	13	27,87	Never married
Удата	1356	3	46	88	220	301	320	378	50,50	Married
Удовица	518	-	-	3	3	17	58	437	70,87	Widower
Разведена	72	-	1	5	12	18	14	22	50,58	Divorced
Непознато	2	-	-	-	-	1	1	-	51,00	Unknown

2. Становништво старо 15 и више година према законском брачном статусу, старости и полу,
по општинама и градовима (наставак)

Population aged 15 and over by legal marital status, age and sex, by municipalities and cities (continued)

Регион Област Град – општина	Укупно Total	Старост / Age							Просечна старост Average age	Region Area City – municipality
		15–19	20–24	25–29	30–39	40–49	50–59	60 и више 60 and over		
Панчево	105892	6687	7650	8801	18046	16553	19857	28298	xxx	Pančevo
Мушко – свега	51070	3502	3891	4421	9162	8268	9604	12222	xxx	Male – all
Неожењен	17967	3483	3730	3394	3901	1853	1101	505	30,49	Never married
Ожењен	28237	7	138	957	4872	5689	7477	9097	53,08	Married
Удовац	2353	-	-	3	12	54	255	2029	72,32	Widow
Разведен	2407	1	9	54	354	656	752	581	51,63	Divorced
Непознато	106	11	14	13	23	16	19	10	39,12	Unknown
Женско – свега	54822	3185	3759	4380	8884	8285	10253	16076	xxx	Female – all
Неудата	13611	3141	3236	2499	2449	1078	662	546	29,53	Never married
Удата	28311	33	492	1733	5740	5991	7352	6970	49,82	Married
Удовица	9263	-	1	5	74	329	1257	7597	70,37	Widower
Разведена	3545	6	22	130	597	875	970	945	51,77	Divorced
Непознато	92	5	8	13	24	12	12	18	43,62	Unknown
Градска	77875	4858	5561	6469	13667	12183	14510	20627	xxx	Urban
Мушко – свега	37059	2560	2816	3189	6828	5983	6889	8794	xxx	Male – all
Неожењен	13001	2548	2708	2481	2852	1286	754	372	30,33	Never married
Ожењен	20442	3	89	662	3673	4130	5323	6562	53,00	Married
Удовац	1609	-	-	1	9	41	180	1378	72,06	Widow
Разведен	1930	-	7	37	278	514	619	475	51,95	Divorced
Непознато	77	9	12	8	16	12	13	7	37,92	Unknown
Женско – свега	40816	2298	2745	3280	6839	6200	7621	11833	xxx	Female – all
Неудата	10368	2275	2427	1933	1938	853	492	450	29,85	Never married
Удата	20549	16	297	1232	4312	4324	5362	5006	49,77	Married
Удовица	6725	-	1	3	61	238	900	5522	70,26	Widower
Разведена	3108	3	16	104	510	776	859	840	52,04	Divorced
Непознато	66	4	4	8	18	9	8	15	45,05	Unknown
Остала	28017	1829	2089	2332	4379	4370	5347	7671	xxx	Other
Мушко – свега	14011	942	1075	1232	2334	2285	2715	3428	xxx	Male – all
Неожењен	4966	935	1022	913	1049	567	347	133	30,93	Never married
Ожењен	7795	4	49	295	1199	1559	2154	2535	53,30	Married
Удовац	744	-	-	2	3	13	75	651	72,88	Widow
Разведен	477	1	2	17	76	142	133	106	50,32	Divorced
Непознато	29	2	2	5	7	4	6	3	42,33	Unknown
Женско – свега	14006	887	1014	1100	2045	2085	2632	4243	xxx	Female – all
Неудата	3243	866	809	566	511	225	170	96	28,50	Never married
Удата	7762	17	195	501	1428	1667	1990	1964	49,94	Married
Удовица	2538	-	-	2	13	91	357	2075	70,68	Widower
Разведена	437	3	6	26	87	99	111	105	49,91	Divorced
Непознато	26	1	4	5	6	3	4	3	40,00	Unknown
Пландиште	9921	642	594	588	1341	1570	2054	3132	xxx	Plandište
Мушко – свега	4980	315	343	309	736	834	1120	1323	xxx	Male – all
Неожењен	1967	314	324	253	385	281	287	123	35,42	Never married
Ожењен	2495	1	19	54	325	500	718	878	54,99	Married
Удовац	298	-	-	-	1	5	33	259	73,09	Widow
Разведен	219	-	-	2	25	48	82	62	53,61	Divorced
Непознато	1	-	-	-	-	-	-	1	83,50	Unknown
Женско – свега	4941	327	251	279	605	736	934	1809	xxx	Female – all
Неудата	1121	323	207	146	139	100	105	101	32,37	Never married
Удата	2475	4	43	118	422	554	615	719	51,41	Married
Удовица	1090	-	-	2	7	26	132	923	71,40	Widower
Разведена	252	-	1	13	36	56	81	65	52,23	Divorced
Непознато	3	-	-	-	1	-	1	1	59,50	Unknown

**2. Становништво старо 15 и више година према законском брачном статусу, старости и полу,
по општинама и градовима (наставак)
Population aged 15 and over by legal marital status, age and sex, by municipalities and cities (continued)**

Регион Област Град – општина	Укупно Total	Старост / Age							Просечна старост Average age	Region Area City – municipality
		15–19	20–24	25–29	30–39	40–49	50–59	60 и више 60 and over		
Остала	9921	642	594	588	1341	1570	2054	3132	xxx	Other
Мушко – свега	4980	315	343	309	736	834	1120	1323	xxx	Male – all
Неожењен	1967	314	324	253	385	281	287	123	35,42	Never married
Ожењен	2495	1	19	54	325	500	718	878	54,99	Married
Удовац	298	-	-	-	1	5	33	259	73,09	Widow
Разведен	219	-	-	2	25	48	82	62	53,61	Divorced
Непознато	1	-	-	-	-	-	-	1	83,50	Unknown
Женско – свега	4941	327	251	279	605	736	934	1809	xxx	Female – all
Неудата	1121	323	207	146	139	100	105	101	32,37	Never married
Удата	2475	4	43	118	422	554	615	719	51,41	Married
Удовица	1090	-	-	2	7	26	132	923	71,40	Widower
Разведена	252	-	1	13	36	56	81	65	52,23	Divorced
Непознато	3	-	-	-	1	-	1	1	59,50	Unknown
Јужнобачка област	522362	34786	39864	47034	92295	83076	90974	134333	xxx	Južnobačka oblast
Мушко – свега	248531	17942	20029	23248	46371	40969	43417	56555	xxx	Male – all
Неожењен	89220	17849	19118	17647	18103	8759	5115	2629	30,18	Never married
Ожењен	137285	47	793	5323	26347	28780	33348	42647	52,32	Married
Удовац	10155	-	1	4	49	282	1257	8562	71,83	Widow
Разведен	11371	2	47	209	1758	3067	3632	2656	51,66	Divorced
Непознато	500	44	70	65	114	81	65	61	38,87	Unknown
Женско – свега	273831	16844	19835	23786	45924	42107	47557	77778	xxx	Female – all
Неудата	71599	16572	17014	13608	12243	5553	3352	3257	29,66	Never married
Удата	138525	223	2588	9480	30275	30392	33174	32393	48,99	Married
Удовица	45561	1	18	39	332	1605	6087	37479	70,62	Widower
Разведена	17645	10	137	575	2979	4486	4881	4577	51,64	Divorced
Непознато	501	38	78	84	95	71	63	72	39,64	Unknown
Градска	368601	23626	28131	34846	68076	57822	62391	93709	xxx	Urban
Мушко – свега	172669	12165	13886	16881	33648	28084	28976	39029	xxx	Male – all
Неожењен	62416	12113	13359	13050	13172	5790	3214	1718	29,96	Never married
Ожењен	94830	32	461	3649	19089	19798	22261	29540	52,22	Married
Удовац	6685	-	1	2	29	176	803	5674	71,88	Widow
Разведен	8403	-	25	137	1269	2260	2655	2057	52,02	Divorced
Непознато	335	20	40	43	89	60	43	40	39,74	Unknown
Женско – свега	195932	11461	14245	17965	34428	29738	33415	54680	xxx	Female – all
Неудата	53937	11320	12585	10911	9874	4260	2514	2473	30,02	Never married
Удата	96104	107	1525	6548	21850	20665	22736	22673	48,98	Married
Удовица	31008	1	11	29	231	1069	4038	25629	70,71	Widower
Разведена	14532	5	84	420	2395	3692	4083	3853	51,99	Divorced
Непознато	351	28	40	57	78	52	44	52	40,46	Unknown
Остала	153761	11160	11733	12188	24219	25254	28583	40624	xxx	Other
Мушко – свега	75862	5777	6143	6367	12723	12885	14441	17526	xxx	Male – all
Неожењен	26804	5736	5759	4597	4931	2969	1901	911	30,70	Never married
Ожењен	42455	15	332	1674	7258	8982	11087	13107	52,54	Married
Удовац	3470	-	-	2	20	106	454	2888	71,72	Widow
Разведен	2968	2	22	72	489	807	977	599	50,63	Divorced
Непознато	165	24	30	22	25	21	22	21	37,11	Unknown
Женско – свега	77899	5383	5590	5821	11496	12369	14142	23098	xxx	Female – all
Неудата	17662	5252	4429	2697	2369	1293	838	784	28,55	Never married
Удата	42421	116	1063	2932	8425	9727	10438	9720	49,00	Married
Удовица	14553	-	7	10	101	536	2049	11850	70,43	Widower
Разведена	3113	5	53	155	584	794	798	724	50,00	Divorced
Непознато	150	10	38	27	17	19	19	20	37,71	Unknown

2. Становништво старо 15 и више година према законском брачном статусу, старости и полу,
по општинама и градовима (наставак)

Population aged 15 and over by legal marital status, age and sex, by municipalities and cities (continued)

Регион Област Град – општина	Укупно Total	Старост / Age							Просечна старост Average age	Region Area City – municipality
		15–19	20–24	25–29	30–39	40–49	50–59	60 и више 60 and over		
Град Нови Сад	290199	18347	22752	28646	55665	46106	47716	70967	xxx	Grad Novi Sad
Мушко – свега	135408	9473	11117	13561	27263	22191	22002	29801	xxx	Male – all
Неожењен	49261	9432	10724	10603	10678	4372	2265	1187	29,65	Never married
Ожењен	74818	15	334	2842	15566	15976	17197	22888	52,00	Married
Удовац	4826	-	1	1	19	135	552	4118	72,26	Widow
Разведен	6210	-	23	78	923	1660	1952	1574	52,31	Divorced
Непознато	293	26	35	37	77	48	36	34	38,88	Unknown
Женско – свега	154791	8874	11635	15085	28402	23915	25714	41166	xxx	Female – all
Неудата	44550	8783	10460	9538	8488	3559	1933	1789	29,87	Never married
Удата	75997	66	1080	5207	17835	16654	17535	17620	48,81	Married
Удовица	22513	-	4	17	185	771	2932	18604	70,75	Widower
Разведена	11431	5	56	268	1826	2893	3271	3112	52,34	Divorced
Непознато	300	20	35	55	68	38	43	41	40,23	Unknown
Градска	236259	14426	18611	24180	46270	36903	37930	57939	xxx	Urban
Мушко – свега	108821	7411	8995	11297	22451	17565	17143	23959	xxx	Male – all
Неожењен	40180	7382	8709	8948	8949	3441	1797	954	29,66	Never married
Ожењен	59344	12	240	2258	12667	12607	13256	18304	52,00	Married
Удовац	3833	-	1	1	14	104	430	3283	72,36	Widow
Разведен	5219	-	15	56	751	1371	1631	1395	52,72	Divorced
Непознато	245	17	30	34	70	42	29	23	38,37	Unknown
Женско – свега	127438	7015	9616	12883	23819	19338	20787	33980	xxx	Female – all
Неудата	38037	6948	8773	8435	7515	3083	1683	1600	30,21	Never married
Удата	60473	42	772	4167	14477	13046	13748	14221	48,85	Married
Удовица	18351	-	4	12	144	608	2338	15245	70,98	Widower
Разведена	10322	5	40	225	1623	2569	2981	2879	52,62	Divorced
Непознато	255	20	27	44	60	32	37	35	40,37	Unknown
Остала	53940	3921	4141	4466	9395	9203	9786	13028	xxx	Other
Мушко – свега	26587	2062	2122	2264	4812	4626	4859	5842	xxx	Male – all
Неожењен	9081	2050	2015	1655	1729	931	468	233	29,57	Never married
Ожењен	15474	3	94	584	2899	3369	3941	4584	51,99	Married
Удовац	993	-	-	-	5	31	122	835	71,89	Widow
Разведен	991	-	8	22	172	289	321	179	50,15	Divorced
Непознато	48	9	5	3	7	6	7	11	41,50	Unknown
Женско – свега	27353	1859	2019	2202	4583	4577	4927	7186	xxx	Female – all
Неудата	6513	1835	1687	1103	973	476	250	189	27,85	Never married
Удата	15524	24	308	1040	3358	3608	3787	3399	48,66	Married
Удовица	4162	-	-	5	41	163	594	3359	69,73	Widower
Разведена	1109	-	16	43	203	324	290	233	49,75	Divorced
Непознато	45	-	8	11	8	6	6	6	39,43	Unknown
Нови Сад	261213	16402	20643	26215	50859	41352	42495	63247	xxx	Novi Sad
Мушко – свега	121323	8452	10047	12309	24885	19864	19499	26267	xxx	Male – all
Неожењен	44452	8413	9679	9612	9712	3955	2017	1064	29,66	Never married
Ожењен	66765	15	314	2597	14258	14243	15220	20118	51,81	Married
Удовац	4299	-	1	1	17	127	479	3674	72,29	Widow
Разведен	5545	-	23	64	831	1495	1750	1382	52,24	Divorced
Непознато	262	24	30	35	67	44	33	29	38,71	Unknown
Женско – свега	139890	7950	10596	13906	25974	21488	22996	36980	xxx	Female – all
Неудата	40798	7865	9521	8840	7837	3270	1794	1671	29,98	Never married
Удата	67918	65	990	4752	16218	14818	15540	15535	48,65	Married
Удовица	20350	-	4	17	174	704	2604	16847	70,83	Widower
Разведена	10558	5	48	250	1684	2662	3021	2888	52,39	Divorced
Непознато	266	15	33	47	61	34	37	39	40,60	Unknown

**2. Становништво старо 15 и више година према законском брачном статусу, старости и полу,
по општинама и градовима (наставак)
Population aged 15 and over by legal marital status, age and sex, by municipalities and cities (continued)**

Регион Област Град – општина	Укупно Total	Старост / Age							Просечна старост Average age	Region Area City – municipality
		15–19	20–24	25–29	30–39	40–49	50–59	60 и више 60 and over		
Градска	213047	12899	16925	22243	42373	33139	33770	51698	xxx	Urban
Мушко – свега	97597	6607	8140	10296	20524	15733	15191	21106	xxx	Male – all
Неожењен	36324	6580	7872	8147	8147	3112	1610	856	29,68	Never married
Ожењен	52982	12	227	2067	11628	11245	11720	16083	51,79	Married
Удовац	3398	-	1	1	13	97	368	2918	72,39	Widow
Разведен	4675	-	15	49	675	1240	1466	1230	52,65	Divorced
Непознато	218	15	25	32	61	39	27	19	38,28	Unknown
Женско – свега	115450	6292	8785	11947	21849	17406	18579	30592	xxx	Female – all
Неудата	34988	6230	8020	7872	6957	2842	1568	1499	30,33	Never married
Удата	54073	42	704	3811	13200	11601	12163	12552	48,69	Married
Удовица	16589	-	4	12	134	557	2054	13828	71,10	Widower
Разведена	9570	5	32	213	1504	2377	2760	2679	52,66	Divorced
Непознато	230	15	25	39	54	29	34	34	41,00	Unknown
Остала	48166	3503	3718	3972	8486	8213	8725	11549	xxx	Other
Мушко – свега	23726	1845	1907	2013	4361	4131	4308	5161	xxx	Male – all
Неожењен	8128	1833	1807	1465	1565	843	407	208	29,56	Never married
Ожењен	13783	3	87	530	2630	2998	3500	4035	51,85	Married
Удовац	901	-	-	-	4	30	111	756	71,91	Widow
Разведен	870	-	8	15	156	255	284	152	50,04	Divorced
Непознато	44	9	5	3	6	5	6	10	40,82	Unknown
Женско – свега	24440	1658	1811	1959	4125	4082	4417	6388	xxx	Female – all
Неудата	5810	1635	1501	968	880	428	226	172	27,91	Never married
Удата	13845	23	286	941	3018	3217	3377	2983	48,52	Married
Удовица	3761	-	-	5	40	147	550	3019	69,66	Widower
Разведена	988	-	16	37	180	285	261	209	49,83	Divorced
Непознато	36	-	8	8	7	5	3	5	38,08	Unknown
Петроварадин	28986	1945	2109	2431	4806	4754	5221	7720	xxx	Petrovaradin
Мушко – свега	14085	1021	1070	1252	2378	2327	2503	3534	xxx	Male – all
Неожењен	4809	1019	1045	991	966	417	248	123	29,52	Never married
Ожењен	8053	-	20	245	1308	1733	1977	2770	53,61	Married
Удовац	527	-	-	-	2	8	73	444	72,09	Widow
Разведен	665	-	-	14	92	165	202	192	52,89	Divorced
Непознато	31	2	5	2	10	4	3	5	40,34	Unknown
Женско – свега	14901	924	1039	1179	2428	2427	2718	4186	xxx	Female – all
Неудата	3752	918	939	698	651	289	139	118	28,58	Never married
Удата	8079	1	90	455	1617	1836	1995	2085	50,14	Married
Удовица	2163	-	-	-	11	67	328	1757	70,00	Widower
Разведена	873	-	8	18	142	231	250	224	51,75	Divorced
Непознато	34	5	2	8	7	4	6	2	37,32	Unknown
Градска	23212	1527	1686	1937	3897	3764	4160	6241	xxx	Urban
Мушко – свега	11224	804	855	1001	1927	1832	1952	2853	xxx	Male – all
Неожењен	3856	802	837	801	802	329	187	98	29,49	Never married
Ожењен	6362	-	13	191	1039	1362	1536	2221	53,74	Married
Удовац	435	-	-	-	1	7	62	365	72,18	Widow
Разведен	544	-	-	7	76	131	165	165	53,32	Divorced
Непознато	27	2	5	2	9	3	2	4	39,06	Unknown
Женско – свега	11988	723	831	936	1970	1932	2208	3388	xxx	Female – all
Неудата	3049	718	753	563	558	241	115	101	28,85	Never married
Удата	6400	-	68	356	1277	1445	1585	1669	50,23	Married
Удовица	1762	-	-	-	10	51	284	1417	69,92	Widower
Разведена	752	-	8	12	119	192	221	200	52,18	Divorced
Непознато	25	5	2	5	6	3	3	1	34,62	Unknown

2. Становништво старо 15 и више година према законском брачном статусу, старости и полу,
по општинама и градовима (наставак)

Population aged 15 and over by legal marital status, age and sex, by municipalities and cities (continued)

Регион Област Град – општина	Укупно Total	Старост / Age							Просечна старост Average age	Region Area City – municipality
		15–19	20–24	25–29	30–39	40–49	50–59	60 и више 60 and over		
Остала	5774	418	423	494	909	990	1061	1479	xxx	Other
Мушко – свега	2861	217	215	251	451	495	551	681	xxx	Male – all
Неожењен	953	217	208	190	164	88	61	25	29,63	Never married
Ожењен	1691	-	7	54	269	371	441	549	53,14	Married
Удовац	92	-	-	-	1	1	11	79	71,67	Widow
Разведен	121	-	-	7	16	34	37	27	50,94	Divorced
Непознато	4	-	-	-	1	1	1	1	49,00	Unknown
Женско – свега	2913	201	208	243	458	495	510	798	xxx	Female – all
Неудата	703	200	186	135	93	48	24	17	27,38	Never married
Удата	1679	1	22	99	340	391	410	416	49,79	Married
Удовица	401	-	-	-	1	16	44	340	70,34	Widower
Разведена	121	-	-	6	23	39	29	24	49,07	Divorced
Непознато	9	-	-	3	1	1	3	1	44,83	Unknown
Бач	12421	926	939	937	1743	2043	2348	3485	xxx	Bač
Мушко – свега	6111	480	477	515	953	1038	1224	1424	xxx	Male – all
Неожењен	2292	478	446	362	419	281	216	90	31,90	Never married
Ожењен	3273	2	31	147	488	677	901	1027	53,09	Married
Удовац	293	-	-	1	5	5	31	251	71,49	Widow
Разведен	247	-	-	2	39	75	76	55	51,07	Divorced
Непознато	6	-	-	3	2	-	-	1	35,67	Unknown
Женско – свега	6310	446	462	422	790	1005	1124	2061	xxx	Female – all
Неудата	1405	431	360	198	162	98	75	81	28,90	Never married
Удата	3262	15	99	208	569	787	815	769	49,38	Married
Удовица	1378	-	1	1	7	59	173	1137	70,64	Widower
Разведена	256	-	1	12	50	59	60	74	51,82	Divorced
Непознато	9	-	1	3	2	2	1	-	34,61	Unknown
Градска	4697	315	352	371	658	732	968	1301	xxx	Urban
Мушко – свега	2319	156	190	206	342	358	491	576	xxx	Male – all
Неожењен	849	155	176	146	147	102	79	44	32,43	Never married
Ожењен	1247	1	14	58	183	223	364	404	53,44	Married
Удовац	113	-	-	-	3	1	10	99	71,89	Widow
Разведен	108	-	-	1	9	32	38	28	52,92	Divorced
Непознато	2	-	-	1	-	-	-	1	45,00	Unknown
Женско – свега	2378	159	162	165	316	374	477	725	xxx	Female – all
Неудата	548	154	133	86	69	41	31	34	29,71	Never married
Удата	1237	5	29	71	220	278	353	281	49,72	Married
Удовица	468	-	-	-	4	22	61	381	70,42	Widower
Разведена	124	-	-	8	23	32	32	29	50,61	Divorced
Непознато	1	-	-	-	-	1	-	-	41,50	Unknown
Остала	7724	611	587	566	1085	1311	1380	2184	xxx	Other
Мушко – свега	3792	324	287	309	611	680	733	848	xxx	Male – all
Неожењен	1443	323	270	216	272	179	137	46	31,59	Never married
Ожењен	2026	1	17	89	305	454	537	623	52,88	Married
Удовац	180	-	-	1	2	4	21	152	71,24	Widow
Разведен	139	-	-	1	30	43	38	27	49,64	Divorced
Непознато	4	-	-	2	2	-	-	-	31,00	Unknown
Женско – свега	3932	287	300	257	474	631	647	1336	xxx	Female – all
Неудата	857	277	227	112	93	57	44	47	28,39	Never married
Удата	2025	10	70	137	349	509	462	488	49,17	Married
Удовица	910	-	1	1	3	37	112	756	70,75	Widower
Разведена	132	-	1	4	27	27	28	45	52,95	Divorced
Непознато	8	-	1	3	2	1	1	-	33,75	Unknown

**2. Становништво старо 15 и више година према законском брачном статусу, старости и полу,
по општинама и градовима (наставак)
Population aged 15 and over by legal marital status, age and sex, by municipalities and cities (continued)**

Регион Област Град – општина	Укупно Total	Старост / Age							Просечна старост Average age	Region Area City – municipality
		15–19	20–24	25–29	30–39	40–49	50–59	60 и више 60 and over		
Бачка Паланка	47572	3030	3286	3623	7620	7232	8990	13791	xxx	Bačka Palanka
Мушко – свега	22955	1511	1756	1881	3961	3708	4317	5821	xxx	Male – all
Неожењен	7601	1498	1656	1349	1436	805	531	326	31,16	Never married
Ожењен	13259	6	85	494	2353	2622	3346	4353	52,98	Married
Удовац	1123	-	-	-	9	28	136	950	72,11	Widow
Разведен	931	1	4	34	158	246	298	190	50,41	Divorced
Непознато	41	6	11	4	5	7	6	2	34,57	Unknown
Женско – свега	24617	1519	1530	1742	3659	3524	4673	7970	xxx	Female – all
Неудата	5219	1491	1216	794	673	363	293	389	30,33	Never married
Удата	13288	23	294	881	2718	2689	3390	3293	49,61	Married
Удовица	4891	-	-	2	39	166	675	4009	70,71	Widower
Разведена	1191	2	15	61	224	304	314	271	50,18	Divorced
Непознато	28	3	5	4	5	2	1	8	41,21	Unknown
Градска	24036	1518	1677	1948	4131	3761	4385	6616	xxx	Urban
Мушко – свега	11494	765	876	1008	2104	1905	2056	2780	xxx	Male – all
Неожењен	3762	763	845	733	708	368	209	136	30,21	Never married
Ожењен	6704	2	30	257	1306	1391	1620	2098	52,34	Married
Удовац	516	-	-	-	4	13	56	443	71,66	Widow
Разведен	505	-	1	18	86	130	169	101	50,75	Divorced
Непознато	7	-	-	-	-	3	2	2	53,50	Unknown
Женско – свега	12542	753	801	940	2027	1856	2329	3836	xxx	Female – all
Неудата	2799	746	672	454	377	189	148	213	30,49	Never married
Удата	6740	7	121	445	1497	1365	1675	1630	49,22	Married
Удовица	2240	-	-	2	20	90	314	1814	70,10	Widower
Разведена	754	-	8	39	130	210	192	175	50,47	Divorced
Непознато	9	-	-	-	3	2	-	4	52,50	Unknown
Остала	23536	1512	1609	1675	3489	3471	4605	7175	xxx	Other
Мушко – свега	11461	746	880	873	1857	1803	2261	3041	xxx	Male – all
Неожењен	3839	735	811	616	728	437	322	190	32,09	Never married
Ожењен	6555	4	55	237	1047	1231	1726	2255	53,65	Married
Удовац	607	-	-	-	5	15	80	507	72,49	Widow
Разведен	426	1	3	16	72	116	129	89	50,00	Divorced
Непознато	34	6	11	4	5	4	4	-	30,68	Unknown
Женско – свега	12075	766	729	802	1632	1668	2344	4134	xxx	Female – all
Неудата	2420	745	544	340	296	174	145	176	30,14	Never married
Удата	6548	16	173	436	1221	1324	1715	1663	50,02	Married
Удовица	2651	-	-	-	19	76	361	2195	71,23	Widower
Разведена	437	2	7	22	94	94	122	96	49,68	Divorced
Непознато	19	3	5	4	2	-	1	4	35,87	Unknown
Бачки Петровац	11477	741	741	920	1743	1831	2229	3272	xxx	Bački Petrovac
Мушко – свега	5622	382	402	492	891	971	1109	1375	xxx	Male – all
Неожењен	1841	381	378	342	299	221	150	70	31,27	Never married
Ожењен	3245	1	23	136	550	668	842	1025	52,48	Married
Удовац	267	-	-	-	-	9	32	226	72,64	Widow
Разведен	260	-	-	11	40	73	84	52	50,20	Divorced
Непознато	9	-	1	3	2	-	1	2	41,61	Unknown
Женско – свега	5855	359	339	428	852	860	1120	1897	xxx	Female – all
Неудата	1071	351	258	165	139	58	55	45	27,87	Never married
Удата	3261	7	68	249	658	690	840	749	49,05	Married
Удовица	1237	-	1	-	3	45	165	1023	71,01	Widower
Разведена	274	1	7	13	52	66	60	75	50,36	Divorced
Непознато	12	-	5	1	-	1	-	5	46,58	Unknown

2. Становништво старо 15 и више година према законском брачном статусу, старости и полу,
по општинама и градовима (наставак)

Population aged 15 and over by legal marital status, age and sex, by municipalities and cities (continued)

Регион Област Град – општина	Укупно Total	Старост / Age							Просечна старост Average age	Region Area City – municipality
		15–19	20–24	25–29	30–39	40–49	50–59	60 и више 60 and over		
Градска	5256	336	306	386	847	852	978	1551	xxx	Urban
Мушко – свега	2588	181	163	210	433	466	498	637	xxx	Male – all
Неожењен	846	180	151	144	143	112	78	38	32,16	Never married
Ожењен	1499	1	12	61	266	312	366	481	52,54	Married
Удовац	111	-	-	-	-	4	15	92	72,04	Widow
Разведен	129	-	-	4	23	38	39	25	49,96	Divorced
Непознато	3	-	-	1	1	-	-	1	44,50	Unknown
Женско – свега	2668	155	143	176	414	386	480	914	xxx	Female – all
Неудата	459	152	103	61	73	25	24	21	28,36	Never married
Удата	1513	3	34	106	313	320	358	379	49,32	Married
Удовица	555	-	-	-	3	13	69	470	71,19	Widower
Разведена	134	-	4	8	25	28	29	40	50,78	Divorced
Непознато	7	-	2	1	-	-	-	4	54,21	Unknown
Остала	6221	405	435	534	896	979	1251	1721	xxx	Other
Мушко – свега	3034	201	239	282	458	505	611	738	xxx	Male – all
Неожењен	995	201	227	198	156	109	72	32	30,51	Never married
Ожењен	1746	-	11	75	284	356	476	544	52,43	Married
Удовац	156	-	-	-	-	5	17	134	73,07	Widow
Разведен	131	-	-	7	17	35	45	27	50,43	Divorced
Непознато	6	-	1	2	1	-	1	1	40,17	Unknown
Женско – свега	3187	204	196	252	438	474	640	983	xxx	Female – all
Неудата	612	199	155	104	66	33	31	24	27,50	Never married
Удата	1748	4	34	143	345	370	482	370	48,82	Married
Удовица	682	-	1	-	-	32	96	553	70,87	Widower
Разведена	140	1	3	5	27	38	31	35	49,96	Divorced
Непознато	5	-	3	-	-	1	-	1	35,90	Unknown
Беочин	13249	967	994	1011	2028	2251	2525	3473	xxx	Beočin
Мушко – свега	6543	502	534	519	1043	1179	1266	1500	xxx	Male – all
Неожењен	2330	493	501	373	426	285	177	75	30,90	Never married
Ожењен	3588	8	32	138	565	801	930	1114	52,58	Married
Удовац	290	-	-	-	1	9	41	239	70,93	Widow
Разведен	323	-	-	5	47	83	118	70	51,87	Divorced
Непознато	12	1	1	3	4	1	-	2	36,17	Unknown
Женско – свега	6706	465	460	492	985	1072	1259	1973	xxx	Female – all
Неудата	1513	444	355	232	227	111	78	66	28,91	Never married
Удата	3568	19	92	246	679	813	897	822	48,97	Married
Удовица	1232	-	4	3	14	51	172	988	69,79	Widower
Разведена	379	-	5	9	62	96	110	97	51,22	Divorced
Непознато	14	2	4	2	3	1	2	-	31,21	Unknown
Градска	6433	489	500	531	1051	1114	1198	1550	xxx	Urban
Мушко – свега	3128	257	275	269	531	566	588	642	xxx	Male – all
Неожењен	1136	249	253	190	220	130	69	25	29,93	Never married
Ожењен	1696	7	21	76	283	383	444	482	51,61	Married
Удовац	122	-	-	-	1	3	16	102	70,41	Widow
Разведен	167	-	-	1	24	50	59	33	51,41	Divorced
Непознато	7	1	1	2	3	-	-	-	28,79	Unknown
Женско – свега	3305	232	225	262	520	548	610	908	xxx	Female – all
Неудата	780	219	173	122	123	68	42	33	29,34	Never married
Удата	1703	12	44	131	342	391	419	364	48,19	Married
Удовица	575	-	4	3	7	24	75	462	69,44	Widower
Разведена	239	-	1	4	46	65	74	49	50,02	Divorced
Непознато	8	1	3	2	2	-	-	-	26,63	Unknown

**2. Становништво старо 15 и више година према законском брачном статусу, старости и полу,
по општинама и градовима (наставак)
Population aged 15 and over by legal marital status, age and sex, by municipalities and cities (continued)**

Регион Област Град – општина	Укупно Total	Старост / Age							Просечна старост Average age	Region Area City – municipality
		15–19	20–24	25–29	30–39	40–49	50–59	60 и више 60 and over		
Остала	6816	478	494	480	977	1137	1327	1923	xxx	Other
Мушко – свега	3415	245	259	250	512	613	678	858	xxx	Male – all
Неожењен	1194	244	248	183	206	155	108	50	31,82	Never married
Ожењен	1892	1	11	62	282	418	486	632	53,46	Married
Удовац	168	-	-	-	-	6	25	137	71,31	Widow
Разведен	156	-	-	4	23	33	59	37	52,35	Divorced
Непознато	5	-	-	1	1	1	-	2	46,50	Unknown
Женско – свега	3401	233	235	230	465	524	649	1065	xxx	Female – all
Неудата	733	225	182	110	104	43	36	33	28,45	Never married
Удата	1865	7	48	115	337	422	478	458	49,68	Married
Удовица	657	-	-	-	7	27	97	526	70,11	Widower
Разведена	140	-	4	5	16	31	36	48	53,27	Divorced
Непознато	6	1	1	-	1	1	2	-	37,33	Unknown
Бечеј	31572	2262	2211	2497	4952	4967	5789	8894	xxx	Бечеј
Мушко – свега	15383	1205	1142	1331	2642	2465	2872	3726	xxx	Male – all
Неожењен	5348	1203	1077	963	993	558	355	199	30,57	Never married
Ожењен	8270	1	63	342	1470	1626	2066	2702	52,82	Married
Удовац	759	-	-	-	9	29	114	607	70,07	Widow
Разведен	989	-	-	23	166	250	335	215	51,36	Divorced
Непознато	17	1	2	3	4	2	2	3	41,32	Unknown
Женско – свега	16189	1057	1069	1166	2310	2502	2917	5168	xxx	Female – all
Неудата	3423	1036	831	532	431	250	171	172	28,87	Never married
Удата	8288	21	218	579	1641	1818	1983	2028	49,24	Married
Удовица	3294	-	1	3	16	121	445	2708	70,59	Widower
Разведена	1176	-	16	50	222	311	317	260	50,28	Divorced
Непознато	8	-	3	2	-	2	1	-	33,00	Unknown
Градска	20269	1442	1419	1547	3293	3192	3668	5708	xxx	Urban
Мушко – свега	9778	762	716	832	1736	1566	1779	2387	xxx	Male – all
Неожењен	3370	761	683	616	632	343	210	125	30,41	Never married
Ожењен	5242	-	31	197	985	1036	1278	1715	52,73	Married
Удовац	491	-	-	-	4	20	68	399	70,47	Widow
Разведен	663	-	-	19	111	166	222	145	51,36	Divorced
Непознато	12	1	2	-	4	1	1	3	43,58	Unknown
Женско – свега	10491	680	703	715	1557	1626	1889	3321	xxx	Female – all
Неудата	2288	672	570	341	296	166	123	120	29,14	Never married
Удата	5275	8	120	342	1094	1148	1261	1302	49,32	Married
Удовица	2050	-	1	1	7	73	271	1697	70,68	Widower
Разведена	875	-	11	30	160	238	234	202	50,71	Divorced
Непознато	3	-	1	1	-	1	-	-	31,50	Unknown
Остала	11303	820	792	950	1659	1775	2121	3186	xxx	Other
Мушко – свега	5605	443	426	499	906	899	1093	1339	xxx	Male – all
Неожењен	1978	442	394	347	361	215	145	74	30,86	Never married
Ожењен	3028	1	32	145	485	590	788	987	52,96	Married
Удовац	268	-	-	-	5	9	46	208	69,34	Widow
Разведен	326	-	-	4	55	84	113	70	51,35	Divorced
Непознато	5	-	-	3	-	1	1	-	35,90	Unknown
Женско – свега	5698	377	366	451	753	876	1028	1847	xxx	Female – all
Неудата	1135	364	261	191	135	84	48	52	28,32	Never married
Удата	3013	13	98	237	547	670	722	726	49,11	Married
Удовица	1244	-	-	2	9	48	174	1011	70,44	Widower
Разведена	301	-	5	20	62	73	83	58	49,03	Divorced
Непознато	5	-	2	1	-	1	1	-	33,90	Unknown

2. Становништво старо 15 и више година према законском брачном статусу, старости и полу,
по општинама и градовима (наставак)

Population aged 15 and over by legal marital status, age and sex, by municipalities and cities (continued)

Регион Област Град – општина	Укупно Total	Старост / Age							Просечна старост Average age	Region Area City – municipality
		15–19	20–24	25–29	30–39	40–49	50–59	60 и више 60 and over		
Врбас	35590	2636	2776	2951	5757	5568	6400	9502	xxx	Vrbas
Мушко – свега	17073	1375	1420	1575	2982	2743	3078	3900	xxx	Male – all
Неожењен	6671	1371	1345	1233	1282	743	460	237	30,94	Never married
Ожењен	8882	-	67	320	1569	1734	2313	2879	53,09	Married
Удовац	756	-	-	-	3	20	93	640	71,75	Widow
Разведен	715	-	2	21	117	236	204	135	49,87	Divorced
Непознато	49	4	6	1	11	10	8	9	42,60	Unknown
Женско – свега	18517	1261	1356	1376	2775	2825	3322	5602	xxx	Female – all
Неудата	5061	1240	1150	733	822	458	341	317	31,03	Never married
Удата	8879	15	184	566	1755	1963	2243	2153	49,56	Married
Удовица	3537	-	2	6	19	137	474	2899	70,41	Widower
Разведена	993	-	14	62	173	255	260	229	50,05	Divorced
Непознато	47	6	6	9	6	12	4	4	37,18	Unknown
Градска	20327	1487	1513	1675	3473	3127	3576	5476	xxx	Urban
Мушко – свега	9563	768	770	883	1749	1541	1654	2198	xxx	Male – all
Неожењен	3675	768	734	701	726	408	208	130	30,63	Never married
Ожењен	5011	-	32	169	939	963	1265	1643	53,10	Married
Удовац	392	-	-	-	1	7	53	331	71,42	Widow
Разведен	457	-	1	13	77	156	123	87	49,64	Divorced
Непознато	28	-	3	-	6	7	5	7	47,18	Unknown
Женско – свега	10764	719	743	792	1724	1586	1922	3278	xxx	Female – all
Неудата	3033	712	646	441	533	282	213	206	31,68	Never married
Удата	5022	5	90	307	1061	1039	1281	1239	49,63	Married
Удовица	2007	-	-	5	12	72	246	1672	70,30	Widower
Разведена	675	-	6	34	113	184	180	158	50,63	Divorced
Непознато	27	2	1	5	5	9	2	3	41,35	Unknown
Остала	15263	1149	1263	1276	2284	2441	2824	4026	xxx	Other
Мушко – свега	7510	607	650	692	1233	1202	1424	1702	xxx	Male – all
Неожењен	2996	603	611	532	556	335	252	107	31,31	Never married
Ожењен	3871	-	35	151	630	771	1048	1236	53,08	Married
Удовац	364	-	-	-	2	13	40	309	72,10	Widow
Разведен	258	-	1	8	40	80	81	48	50,26	Divorced
Непознато	21	4	3	1	5	3	3	2	36,50	Unknown
Женско – свега	7753	542	613	584	1051	1239	1400	2324	xxx	Female – all
Неудата	2028	528	504	292	289	176	128	111	30,06	Never married
Удата	3857	10	94	259	694	924	962	914	49,45	Married
Удовица	1530	-	2	1	7	65	228	1227	70,56	Widower
Разведена	318	-	8	28	60	71	80	71	48,83	Divorced
Непознато	20	4	5	4	1	3	2	1	31,55	Unknown
Жабалђ	21669	1689	1772	1698	3465	3669	3993	5383	xxx	Žabalj
Мушко – свега	10786	875	948	887	1796	1911	2056	2313	xxx	Male – all
Неожењен	3946	867	886	620	695	459	284	135	30,62	Never married
Ожењен	5843	4	48	253	1023	1312	1549	1654	51,83	Married
Удовац	534	-	-	1	2	21	72	438	71,02	Widow
Разведен	438	1	6	7	75	117	150	82	50,38	Divorced
Непознато	25	3	8	6	1	2	1	4	33,54	Unknown
Женско – свега	10883	814	824	811	1669	1758	1937	3070	xxx	Female – all
Неудата	2560	784	638	353	344	197	125	119	28,55	Never married
Удата	5855	25	176	424	1208	1365	1402	1255	48,32	Married
Удовица	1957	1	-	2	14	77	279	1584	70,12	Widower
Разведена	484	1	4	29	100	115	128	107	49,76	Divorced
Непознато	27	3	6	3	3	4	3	5	39,43	Unknown

**2. Становништво старо 15 и више година према законском брачном статусу, старости и полу,
по општинама и градовима (наставак)**

Population aged 15 and over by legal marital status, age and sex, by municipalities and cities (continued)

Регион Област Град – општина	Укупно Total	Старост / Age							Просечна старост Average age	Region Area City – municipality
		15–19	20–24	25–29	30–39	40–49	50–59	60 и више 60 and over		
Градска	7598	567	567	634	1263	1250	1462	1855	xxx	Urban
Мушко – свега	3747	287	301	328	645	661	713	812	xxx	Male – all
Неожењен	1332	286	285	219	244	169	85	44	30,70	Never married
Ожењен	2078	1	13	103	368	435	556	602	51,87	Married
Удовац	164	-	-	-	2	5	20	137	70,98	Widow
Разведен	167	-	1	4	31	52	51	28	49,68	Divorced
Непознато	6	-	2	2	-	-	1	1	35,50	Unknown
Женско – свега	3851	280	266	306	618	589	749	1043	xxx	Female – all
Неудата	890	270	205	134	130	73	44	34	28,49	Never married
Удата	2090	8	58	157	434	433	552	448	48,54	Married
Удовица	656	1	-	1	4	30	97	523	69,65	Widower
Разведена	205	-	2	12	49	51	55	36	48,33	Divorced
Непознато	10	1	1	2	1	2	1	2	40,20	Unknown
Остала	14071	1122	1205	1064	2202	2419	2531	3528	xxx	Other
Мушко – свега	7039	588	647	559	1151	1250	1343	1501	xxx	Male – all
Неожењен	2614	581	601	401	451	290	199	91	30,58	Never married
Ожењен	3765	3	35	150	655	877	993	1052	51,81	Married
Удовац	370	-	-	1	-	16	52	301	71,04	Widow
Разведен	271	1	5	3	44	65	99	54	50,82	Divorced
Непознато	19	3	6	4	1	2	-	3	32,92	Unknown
Женско – свега	7032	534	558	505	1051	1169	1188	2027	xxx	Female – all
Неудата	1670	514	433	219	214	124	81	85	28,59	Never married
Удата	3765	17	118	267	774	932	850	807	48,20	Married
Удовица	1301	-	-	1	10	47	182	1061	70,36	Widower
Разведена	279	1	2	17	51	64	73	71	50,82	Divorced
Непознато	17	2	5	1	2	2	2	3	38,97	Unknown
Србобран	13786	1043	1057	1087	2006	2271	2611	3711	xxx	Srbobran
Мушко – свега	6706	520	542	577	1035	1144	1343	1545	xxx	Male – all
Неожењен	2515	518	502	417	440	298	226	114	31,94	Never married
Ожењен	3467	-	34	148	539	742	938	1066	52,75	Married
Удовац	339	-	-	1	1	5	51	281	71,63	Widow
Разведен	364	-	3	9	53	93	124	82	51,85	Divorced
Непознато	21	2	3	2	2	6	4	2	40,12	Unknown
Женско – свега	7080	523	515	510	971	1127	1268	2166	xxx	Female – all
Неудата	1737	507	399	246	252	147	94	92	29,59	Never married
Удата	3482	14	100	236	632	849	869	782	48,96	Married
Удовица	1436	-	2	3	10	46	189	1186	70,24	Widower
Разведена	400	1	5	22	77	82	112	101	51,01	Divorced
Непознато	25	1	9	3	-	3	4	5	40,10	Unknown
Градска	10129	768	770	793	1537	1688	1890	2683	xxx	Urban
Мушко – свега	4918	386	396	405	798	845	967	1121	xxx	Male – all
Неожењен	1833	386	367	296	340	206	157	81	31,72	Never married
Ожењен	2545	-	28	101	414	555	666	781	52,57	Married
Удовац	240	-	-	1	-	4	38	197	71,05	Widow
Разведен	293	-	1	6	43	76	105	62	51,72	Divorced
Непознато	7	-	-	1	1	4	1	-	43,64	Unknown
Женско – свега	5211	382	374	388	739	843	923	1562	xxx	Female – all
Неудата	1296	370	292	190	200	107	63	74	29,72	Never married
Удата	2559	11	74	176	472	636	628	562	48,67	Married
Удовица	1029	-	-	3	7	31	140	848	70,09	Widower
Разведена	316	-	3	18	60	68	91	76	50,99	Divorced
Непознато	11	1	5	1	-	1	1	2	35,41	Unknown

2. Становништво старо 15 и више година према законском брачном статусу, старости и полу,
по општинама и градовима (наставак)

Population aged 15 and over by legal marital status, age and sex, by municipalities and cities (continued)

Регион Област Град – општина	Укупно Total	Старост / Age							Просечна старост Average age	Region Area City – municipality
		15–19	20–24	25–29	30–39	40–49	50–59	60 и више 60 and over		
Остала	3657	275	287	294	469	583	721	1028	xxx	Other
Мушко – свега	1788	134	146	172	237	299	376	424	xxx	Male – all
Неожењен	682	132	135	121	100	92	69	33	32,54	Never married
Ожењен	922	-	6	47	125	187	272	285	53,26	Married
Удовац	99	-	-	-	1	1	13	84	73,05	Widow
Разведен	71	-	2	3	10	17	19	20	52,39	Divorced
Непознато	14	2	3	1	1	2	3	2	38,36	Unknown
Женско – свега	1869	141	141	122	232	284	345	604	xxx	Female – all
Неудата	441	137	107	56	52	40	31	18	29,20	Never married
Удата	923	3	26	60	160	213	241	220	49,78	Married
Удовица	407	-	2	-	3	15	49	338	70,64	Widower
Разведена	84	1	2	4	17	14	21	25	51,10	Divorced
Непознато	14	-	4	2	-	2	3	3	43,79	Unknown
Сремски Карловци	7543	472	519	644	1183	1173	1437	2115	xxx	Sremski Karlovci
Мушко – свега	3625	235	236	346	618	583	701	906	xxx	Male – all
Неожењен	1256	233	230	269	270	139	78	37	30,83	Never married
Ожењен	2008	2	6	75	325	392	533	675	53,53	Married
Удовац	167	-	-	-	-	6	26	135	70,15	Widow
Разведен	192	-	-	2	22	46	64	58	53,96	Divorced
Непознато	2	-	-	-	1	-	-	1	49,50	Unknown
Женско – свега	3918	237	283	298	565	590	736	1209	xxx	Female – all
Неудата	937	232	248	164	139	60	47	47	29,32	Never married
Удата	2009	4	33	123	385	436	527	501	49,98	Married
Удовица	723	-	-	1	5	32	101	584	70,52	Widower
Разведена	246	-	2	10	34	62	61	77	52,61	Divorced
Непознато	3	1	-	-	2	-	-	-	28,83	Unknown
Градска	7543	472	519	644	1183	1173	1437	2115	xxx	Urban
Мушко – свега	3625	235	236	346	618	583	701	906	xxx	Male – all
Неожењен	1256	233	230	269	270	139	78	37	30,83	Never married
Ожењен	2008	2	6	75	325	392	533	675	53,53	Married
Удовац	167	-	-	-	-	6	26	135	70,15	Widow
Разведен	192	-	-	2	22	46	64	58	53,96	Divorced
Непознато	2	-	-	-	1	-	-	1	49,50	Unknown
Женско – свега	3918	237	283	298	565	590	736	1209	xxx	Female – all
Неудата	937	232	248	164	139	60	47	47	29,32	Never married
Удата	2009	4	33	123	385	436	527	501	49,98	Married
Удовица	723	-	-	1	5	32	101	584	70,52	Widower
Разведена	246	-	2	10	34	62	61	77	52,61	Divorced
Непознато	3	1	-	-	2	-	-	-	28,83	Unknown
Темерин	23923	1651	1796	2040	4112	3718	4509	6097	xxx	Temerin
Мушко – свега	11629	867	907	1016	2109	1870	2176	2684	xxx	Male – all
Неожењен	3770	862	864	709	711	324	211	89	29,23	Never married
Ожењен	6904	5	35	294	1307	1401	1765	2097	52,02	Married
Удовац	482	-	-	-	-	11	60	411	71,99	Widow
Разведен	458	-	6	12	88	131	135	86	49,64	Divorced
Непознато	15	-	2	1	3	3	5	1	44,30	Unknown
Женско – свега	12294	784	889	1024	2003	1848	2333	3413	xxx	Female – all
Неудата	2689	779	738	467	377	143	96	89	27,35	Never married
Удата	6931	4	141	526	1488	1459	1791	1522	48,62	Married
Удовица	2074	-	2	1	13	72	301	1685	70,19	Widower
Разведена	586	-	8	29	121	170	143	115	49,15	Divorced
Непознато	14	1	-	1	4	4	2	2	43,57	Unknown

**2. Становништво старо 15 и више година према законском брачном статусу, старости и полу,
по општинама и градовима (наставак)
Population aged 15 and over by legal marital status, age and sex, by municipalities and cities (continued)**

Регион Област Град – општина	Укупно Total	Старост / Age							Просечна старост Average age	Region Area City – municipality
		15–19	20–24	25–29	30–39	40–49	50–59	60 и више 60 and over		
Градска	21453	1500	1592	1810	3718	3359	3986	5488	xxx	Urban
Мушко – свега	10409	786	811	908	1890	1699	1915	2400	xxx	Male – all
Неожењен	3359	781	771	629	630	286	180	82	29,11	Never married
Ожењен	6199	5	33	266	1178	1284	1563	1870	51,90	Married
Удовац	431	-	-	-	-	8	53	370	72,06	Widow
Разведен	407	-	5	12	79	118	116	77	49,59	Divorced
Непознато	13	-	2	1	3	3	3	1	42,73	Unknown
Женско – свега	11044	714	781	902	1828	1660	2071	3088	xxx	Female – all
Неудата	2385	711	641	407	345	126	80	75	27,18	Never married
Удата	6235	2	131	466	1355	1315	1593	1373	48,57	Married
Удовица	1876	-	2	1	13	65	265	1530	70,23	Widower
Разведена	534	-	7	27	111	150	131	108	49,27	Divorced
Непознато	14	1	-	1	4	4	2	2	43,57	Unknown
Остала	2470	151	204	230	394	359	523	609	xxx	Other
Мушко – свега	1220	81	96	108	219	171	261	284	xxx	Male – all
Неожењен	411	81	93	80	81	38	31	7	30,16	Never married
Ожењен	705	-	2	28	129	117	202	227	52,99	Married
Удовац	51	-	-	-	-	3	7	41	71,34	Widow
Разведен	51	-	1	-	9	13	19	9	50,03	Divorced
Непознато	2	-	-	-	-	-	2	-	54,50	Unknown
Женско – свега	1250	70	108	122	175	188	262	325	xxx	Female – all
Неудата	304	68	97	60	32	17	16	14	28,70	Never married
Удата	696	2	10	60	133	144	198	149	49,08	Married
Удовица	198	-	-	-	-	7	36	155	69,78	Widower
Разведена	52	-	1	2	10	20	12	7	47,96	Divorced
Непознато	-	-	-	-	-	-	-	-	-	Unknown
Тител	13361	1022	1021	980	2021	2247	2427	3643	xxx	Titel
Мушко – свега	6690	517	548	548	1078	1166	1273	1560	xxx	Male – all
Неожењен	2389	513	509	407	454	274	162	70	30,55	Never married
Ожењен	3728	3	35	134	592	829	968	1167	52,66	Married
Удовац	319	-	-	-	-	4	49	266	71,26	Widow
Разведен	244	-	3	5	30	57	92	57	52,28	Divorced
Непознато	10	1	1	2	2	2	2	-	36,90	Unknown
Женско – свега	6671	505	473	432	943	1081	1154	2083	xxx	Female – all
Неудата	1434	494	361	186	189	109	44	51	27,28	Never married
Удата	3705	10	103	235	707	869	882	899	49,34	Married
Удовица	1289	-	1	-	7	28	181	1072	70,95	Widower
Разведена	229	-	4	10	38	73	45	59	50,11	Divorced
Непознато	14	1	4	1	2	2	2	2	39,43	Unknown
Градска	4601	306	305	327	652	671	913	1427	xxx	Urban
Мушко – свега	2279	171	157	189	351	329	471	611	xxx	Male – all
Неожењен	818	169	155	159	163	86	64	22	30,80	Never married
Ожењен	1257	1	1	28	175	217	350	485	55,09	Married
Удовац	105	-	-	-	-	1	18	86	70,72	Widow
Разведен	96	-	1	1	13	25	38	18	51,25	Divorced
Непознато	3	1	-	1	-	-	1	-	31,83	Unknown
Женско – свега	2322	135	148	138	301	342	442	816	xxx	Female – all
Неудата	485	134	129	76	74	40	16	16	28,01	Never married
Удата	1248	-	19	57	200	258	341	373	51,86	Married
Удовица	478	-	-	-	5	9	61	403	71,15	Widower
Разведена	108	-	-	5	21	35	23	24	49,92	Divorced
Непознато	3	1	-	-	1	-	1	-	33,50	Unknown

2. Становништво старо 15 и више година према законском брачном статусу, старости и полу,
по општинама и градовима (наставак)

Population aged 15 and over by legal marital status, age and sex, by municipalities and cities (continued)

Регион Област Град – општина	Укупно Total	Старост / Age							Просечна старост Average age	Region Area City – municipality
		15–19	20–24	25–29	30–39	40–49	50–59	60 и више 60 and over		
Остала	8760	716	716	653	1369	1576	1514	2216	xxx	Other
Мушко – свега	4411	346	391	359	727	837	802	949	xxx	Male – all
Неожењен	1571	344	354	248	291	188	98	48	30,42	Never married
Ожењен	2471	2	34	106	417	612	618	682	51,42	Married
Удовац	214	-	-	-	-	3	31	180	71,52	Widow
Разведен	148	-	2	4	17	32	54	39	52,95	Divorced
Непознато	7	-	1	1	2	2	1	-	39,07	Unknown
Женско – свега	4349	370	325	294	642	739	712	1267	xxx	Female – all
Неудата	949	360	232	110	115	69	28	35	26,90	Never married
Удата	2457	10	84	178	507	611	541	526	48,07	Married
Удовица	811	-	1	-	2	19	120	669	70,83	Widower
Разведена	121	-	4	5	17	38	22	35	50,28	Divorced
Непознато	11	-	4	1	1	2	1	2	41,05	Unknown
Севернобанатска област	127272	8622	9101	9189	19152	20204	23854	37150	xxx	Severnobanatska oblast
Мушко – свега	61797	4431	4745	4863	10020	10219	11818	15701	xxx	Male – all
Неожењен	21212	4410	4526	3625	3839	2250	1616	946	31,23	Never married
Ожењен	33790	10	184	1163	5601	6852	8643	11337	53,39	Married
Удовац	3052	1	-	-	22	105	364	2560	71,46	Widow
Разведен	3608	2	15	64	539	989	1179	820	51,55	Divorced
Непознато	135	8	20	11	19	23	16	38	46,96	Unknown
Женско – свега	65475	4191	4356	4326	9132	9985	12036	21449	xxx	Female – all
Неудата	13681	4119	3578	2084	1703	858	643	696	28,51	Never married
Удата	33852	63	712	2094	6476	7522	8584	8401	49,82	Married
Удовица	13524	-	6	8	114	462	1684	11250	70,68	Widower
Разведена	4286	6	47	129	817	1129	1115	1043	50,91	Divorced
Непознато	132	3	13	11	22	14	10	59	54,58	Unknown
Градска	80445	5239	5634	6063	12730	12433	15165	23181	xxx	Urban
Мушко – свега	38404	2642	2858	3149	6623	6153	7238	9741	xxx	Male – all
Неожењен	12753	2631	2732	2375	2442	1245	817	511	30,65	Never married
Ожењен	21386	4	107	737	3790	4180	5425	7143	53,13	Married
Удовац	1788	1	-	-	15	60	215	1497	71,12	Widow
Разведен	2396	1	8	31	367	659	770	560	51,75	Divorced
Непознато	81	5	11	6	9	9	11	30	51,36	Unknown
Женско – свега	42041	2597	2776	2914	6107	6280	7927	13440	xxx	Female – all
Неудата	9004	2558	2336	1466	1184	568	414	478	28,86	Never married
Удата	21447	34	404	1353	4231	4581	5582	5262	49,73	Married
Удовица	8277	-	5	4	81	266	1063	6858	70,52	Widower
Разведена	3226	3	23	86	604	859	860	791	51,22	Divorced
Непознато	87	2	8	5	7	6	8	51	61,64	Unknown
Остала	46827	3383	3467	3126	6422	7771	8689	13969	xxx	Other
Мушко – свега	23393	1789	1887	1714	3397	4066	4580	5960	xxx	Male – all
Неожењен	8459	1779	1794	1250	1397	1005	799	435	32,12	Never married
Ожењен	12404	6	77	426	1811	2672	3218	4194	53,84	Married
Удовац	1264	-	-	-	7	45	149	1063	71,93	Widow
Разведен	1212	1	7	33	172	330	409	260	51,15	Divorced
Непознато	54	3	9	5	10	14	5	8	40,35	Unknown
Женско – свега	23434	1594	1580	1412	3025	3705	4109	8009	xxx	Female – all
Неудата	4677	1561	1242	618	519	290	229	218	27,84	Never married
Удата	12405	29	308	741	2245	2941	3002	3139	49,97	Married
Удовица	5247	-	1	4	33	196	621	4392	70,94	Widower
Разведена	1060	3	24	43	213	270	255	252	49,95	Divorced
Непознато	45	1	5	6	15	8	2	8	40,94	Unknown

**2. Становништво старо 15 и више година према законском брачном статусу, старости и полу,
по општинама и градовима (наставак)**
Population aged 15 and over by legal marital status, age and sex, by municipalities and cities (continued)

Регион Област Град – општина	Укупно Total	Старост / Age							Просечна старост Average age	Region Area City – municipality
		15–19	20–24	25–29	30–39	40–49	50–59	60 и више 60 and over		
Ада	14656	969	1027	1105	2219	2250	2707	4379	xxx	Ада
Мушко – свега	7030	502	523	570	1182	1105	1332	1816	xxx	Male – all
Неожењен	2327	497	500	405	409	233	180	103	31,07	Never married
Ожењен	3928	2	19	155	690	747	976	1339	53,24	Married
Удовац	297	-	-	-	2	8	33	254	71,86	Widow
Разведен	461	1	1	7	77	115	142	118	51,93	Divorced
Непознато	17	2	3	3	4	2	1	2	37,91	Unknown
Женско – свега	7626	467	504	535	1037	1145	1375	2563	xxx	Female – all
Неудата	1496	463	416	223	159	82	58	95	28,43	Never married
Удата	3938	4	80	294	746	867	978	969	49,49	Married
Удовица	1642	-	1	1	18	64	196	1362	70,08	Widower
Разведена	536	-	4	16	111	130	140	135	51,18	Divorced
Непознато	14	-	3	1	3	2	3	2	43,07	Unknown
Градска	13448	899	949	1019	2042	2040	2491	4008	xxx	Urban
Мушко – свега	6408	467	475	528	1086	991	1213	1648	xxx	Male – all
Неожењен	2110	463	457	380	371	199	152	88	30,66	Never married
Ожењен	3601	1	16	140	639	678	901	1226	53,24	Married
Удовац	269	-	-	-	2	8	31	228	71,81	Widow
Разведен	412	1	-	5	70	104	128	104	52,04	Divorced
Непознато	16	2	2	3	4	2	1	2	38,88	Unknown
Женско – свега	7040	432	474	491	956	1049	1278	2360	xxx	Female – all
Неудата	1402	430	392	209	150	79	53	89	28,50	Never married
Удата	3609	2	74	265	684	787	908	889	49,54	Married
Удовица	1510	-	1	1	17	58	183	1250	70,13	Widower
Разведена	505	-	4	15	102	123	131	130	51,42	Divorced
Непознато	14	-	3	1	3	2	3	2	43,07	Unknown
Остала	1208	70	78	86	177	210	216	371	xxx	Other
Мушко – свега	622	35	48	42	96	114	119	168	xxx	Male – all
Неожењен	217	34	43	25	38	34	28	15	35,06	Never married
Ожењен	327	1	3	15	51	69	75	113	53,17	Married
Удовац	28	-	-	-	-	-	2	26	72,36	Widow
Разведен	49	-	1	2	7	11	14	14	50,97	Divorced
Непознато	1	-	1	-	-	-	-	-	22,50	Unknown
Женско – свега	586	35	30	44	81	96	97	203	xxx	Female – all
Неудата	94	33	24	14	9	3	5	6	27,31	Never married
Удата	329	2	6	29	62	80	70	80	49,01	Married
Удовица	132	-	-	-	1	6	13	112	69,57	Widower
Разведена	31	-	-	1	9	7	9	5	47,24	Divorced
Непознато	-	-	-	-	-	-	-	-	-	Unknown
Кањижа	21761	1484	1571	1595	3278	3590	3880	6363	xxx	Kanjiža
Мушко – свега	10598	745	795	856	1706	1826	1992	2678	xxx	Male – all
Неожењен	3499	744	748	641	539	377	271	179	31,38	Never married
Ожењен	5966	-	42	202	1070	1239	1478	1935	53,06	Married
Удовац	511	-	-	-	4	29	60	418	71,20	Widow
Разведен	601	1	3	13	88	177	180	139	51,23	Divorced
Непознато	21	-	2	-	5	4	3	7	51,69	Unknown
Женско – свега	11163	739	776	739	1572	1764	1888	3685	xxx	Female – all
Неудата	2189	721	638	322	228	126	68	86	26,98	Never married
Удата	5968	16	130	402	1177	1364	1381	1498	49,47	Married
Удовица	2241	-	1	1	17	63	250	1909	71,19	Widower
Разведена	744	2	7	13	146	206	189	181	51,16	Divorced
Непознато	21	-	-	1	4	5	-	11	57,74	Unknown

2. Становништво старо 15 и више година према законском брачном статусу, старости и полу,
по општинама и градовима (наставак)
Population aged 15 and over by legal marital status, age and sex, by municipalities and cities (continued)

Регион Област Град – општина	Укупно Total	Старост / Age							Просечна старост Average age	Region Area City – municipality
		15–19	20–24	25–29	30–39	40–49	50–59	60 и више 60 and over		
Градска	8499	544	574	687	1407	1263	1591	2433	xxx	Urban
Мушко – свега	4064	268	273	359	726	622	789	1027	xxx	Male – all
Неожењен	1308	268	260	280	232	116	84	68	31,14	Never married
Ожењен	2315	-	13	77	455	429	608	733	52,72	Married
Удовац	189	-	-	-	1	11	19	158	71,72	Widow
Разведен	242	-	-	2	37	64	76	63	52,28	Divorced
Непознато	10	-	-	-	1	2	2	5	62,30	Unknown
Женско – свега	4435	276	301	328	681	641	802	1406	xxx	Female – all
Неудата	934	271	262	159	116	53	26	47	27,88	Never married
Удата	2321	5	37	165	493	479	586	556	49,40	Married
Удовица	819	-	1	-	7	18	94	699	71,61	Widower
Разведена	350	-	1	4	63	89	96	97	52,62	Divorced
Непознато	11	-	-	-	2	2	-	7	63,32	Unknown
Остала	13262	940	997	908	1871	2327	2289	3930	xxx	Other
Мушко – свега	6534	477	522	497	980	1204	1203	1651	xxx	Male – all
Неожењен	2191	476	488	361	307	261	187	111	31,52	Never married
Ожењен	3651	-	29	125	615	810	870	1202	53,28	Married
Удовац	322	-	-	-	3	18	41	260	70,89	Widow
Разведен	359	1	3	11	51	113	104	76	50,52	Divorced
Непознато	11	-	2	-	4	2	1	2	42,05	Unknown
Женско – свега	6728	463	475	411	891	1123	1086	2279	xxx	Female – all
Неудата	1255	450	376	163	112	73	42	39	26,30	Never married
Удата	3647	11	93	237	684	885	795	942	49,52	Married
Удовица	1422	-	-	1	10	45	156	1210	70,94	Widower
Разведена	394	2	6	9	83	117	93	84	49,87	Divorced
Непознато	10	-	-	1	2	3	-	4	51,60	Unknown
Кикинда	51257	3424	3699	3811	7744	8222	9857	14500	xxx	Kikinda
Мушко – свега	24903	1757	1942	2001	4027	4113	4852	6211	xxx	Male – all
Неожењен	8507	1749	1853	1468	1590	884	630	333	30,96	Never married
Ожењен	13831	4	74	503	2219	2841	3654	4536	53,19	Married
Удовац	1238	1	-	-	9	35	145	1048	71,73	Widow
Разведен	1280	-	6	28	202	347	419	278	51,06	Divorced
Непознато	47	3	9	2	7	6	4	16	47,82	Unknown
Женско – свега	26354	1667	1757	1810	3717	4109	5005	8289	xxx	Female – all
Неудата	5701	1633	1433	899	739	387	306	304	29,09	Never married
Удата	13881	29	297	843	2621	3134	3631	3326	49,71	Married
Удовица	5143	-	1	3	47	166	669	4257	70,65	Widower
Разведена	1581	3	24	61	303	419	396	375	50,39	Divorced
Непознато	48	2	2	4	7	3	3	27	59,48	Unknown
Градска	32772	2099	2301	2506	5273	5326	6158	9109	xxx	Urban
Мушко – свега	15661	1058	1178	1284	2713	2637	2906	3885	xxx	Male – all
Неожењен	5131	1054	1116	948	1011	532	298	172	30,36	Never married
Ожењен	8893	2	52	317	1551	1838	2248	2885	52,78	Married
Удовац	726	1	-	-	6	22	84	613	71,12	Widow
Разведен	883	-	4	17	142	244	274	202	51,26	Divorced
Непознато	28	1	6	2	3	1	2	13	52,68	Unknown
Женско – свега	17111	1041	1123	1222	2560	2689	3252	5224	xxx	Female – all
Неудата	3758	1019	935	632	511	271	199	191	29,32	Never married
Удата	8941	18	172	544	1774	1980	2319	2134	49,51	Married
Удовица	3144	-	1	1	35	99	417	2591	70,20	Widower
Разведена	1232	2	14	42	239	338	314	283	50,40	Divorced
Непознато	36	2	1	3	1	1	3	25	65,75	Unknown

**2. Становништво старо 15 и више година према законском брачном статусу, старости и полу,
по општинама и градовима (наставак)
Population aged 15 and over by legal marital status, age and sex, by municipalities and cities (continued)**

Регион Област Град – општина	Укупно Total	Старост / Age							Просечна старост Average age	Region Area City – municipality
		15–19	20–24	25–29	30–39	40–49	50–59	60 и више 60 and over		
Остала	18485	1325	1398	1305	2471	2896	3699	5391	xxx	Other
Мушко – свега	9242	699	764	717	1314	1476	1946	2326	xxx	Male – all
Неожењен	3376	695	737	520	579	352	332	161	31,87	Never married
Ожењен	4938	2	22	186	668	1003	1406	1651	53,93	Married
Удовац	512	-	-	-	3	13	61	435	72,59	Widow
Разведен	397	-	2	11	60	103	145	76	50,62	Divorced
Непознато	19	2	3	-	4	5	2	3	40,66	Unknown
Женско – свега	9243	626	634	588	1157	1420	1753	3065	xxx	Female – all
Неудата	1943	614	498	267	228	116	107	113	28,63	Never married
Удата	4940	11	125	299	847	1154	1312	1192	50,07	Married
Удовица	1999	-	-	2	12	67	252	1666	71,36	Widower
Разведена	349	1	10	19	64	81	82	92	50,35	Divorced
Непознато	12	-	1	1	6	2	-	2	40,67	Unknown
Нови Кнежевац	9667	667	665	676	1422	1513	1975	2749	xxx	Novi Kneževac
Мушко – свега	4740	351	349	373	758	798	986	1125	xxx	Male – all
Неожењен	1825	349	338	290	368	225	172	83	32,41	Never married
Ожењен	2377	2	9	77	353	487	669	780	53,78	Married
Удовац	256	-	-	-	1	7	37	211	71,48	Widow
Разведен	275	-	2	6	36	76	105	50	51,35	Divorced
Непознато	7	-	-	-	-	3	3	1	51,64	Unknown
Женско – свега	4927	316	316	303	664	715	989	1624	xxx	Female – all
Неудата	1139	308	267	168	164	89	83	60	30,06	Never married
Удата	2378	8	48	127	444	512	672	567	50,10	Married
Удовица	1118	-	-	-	6	45	144	923	70,99	Widower
Разведена	288	-	1	8	50	66	90	73	51,67	Divorced
Непознато	4	-	-	-	-	3	-	1	54,75	Unknown
Градска	6077	392	414	452	915	907	1342	1655	xxx	Urban
Мушко – свега	2939	191	209	243	490	462	651	693	xxx	Male – all
Неожењен	1051	191	202	186	209	113	97	53	32,19	Never married
Ожењен	1551	-	5	54	255	283	462	492	53,31	Married
Удовац	141	-	-	-	1	5	20	115	70,76	Widow
Разведен	192	-	2	3	25	60	70	32	51,04	Divorced
Непознато	4	-	-	-	-	1	2	1	53,25	Unknown
Женско – свега	3138	201	205	209	425	445	691	962	xxx	Female – all
Неудата	715	196	173	111	99	49	51	36	29,68	Never married
Удата	1551	5	32	93	284	318	474	345	49,74	Married
Удовица	642	-	-	-	5	24	92	521	70,92	Widower
Разведена	229	-	-	5	37	54	74	59	52,28	Divorced
Непознато	1	-	-	-	-	-	-	1	83,50	Unknown
Остала	3590	275	251	224	507	606	633	1094	xxx	Other
Мушко – свега	1801	160	140	130	268	336	335	432	xxx	Male – all
Неожењен	774	158	136	104	159	112	75	30	32,69	Never married
Ожењен	826	2	4	23	98	204	207	288	54,67	Married
Удовац	115	-	-	-	-	2	17	96	72,35	Widow
Разведен	83	-	-	3	11	16	35	18	52,09	Divorced
Непознато	3	-	-	-	-	2	1	-	49,50	Unknown
Женско – свега	1789	115	111	94	239	270	298	662	xxx	Female – all
Неудата	424	112	94	57	65	40	32	24	30,71	Never married
Удата	827	3	16	34	160	194	198	222	50,76	Married
Удовица	476	-	-	-	1	21	52	402	71,09	Widower
Разведена	59	-	1	3	13	12	16	14	49,28	Divorced
Непознато	3	-	-	-	-	3	-	-	45,17	Unknown

2. Становништво старо 15 и више година према законском брачном статусу, старости и полу,
по општинама и градовима (наставак)

Population aged 15 and over by legal marital status, age and sex, by municipalities and cities (continued)

Регион Област Град – општина	Укупно Total	Старост / Age							Просечна старост Average age	Region Area City – municipality
		15–19	20–24	25–29	30–39	40–49	50–59	60 и више 60 and over		
Сента	20041	1396	1430	1399	3105	3029	3579	6103	xxx	Сента
Мушко – свега	9636	704	743	724	1607	1532	1719	2607	xxx	Male – all
Неожењен	3287	699	707	547	605	330	226	173	31,22	Never married
Ожењен	5125	2	30	166	899	994	1196	1838	53,77	Married
Удовац	498	-	-	-	5	18	60	415	71,02	Widow
Разведен	695	-	3	7	97	185	233	170	52,13	Divorced
Непознато	31	3	3	4	1	5	4	11	50,60	Unknown
Женско – свега	10405	692	687	675	1498	1497	1860	3496	xxx	Female – all
Неудата	2219	687	570	331	298	124	87	122	28,45	Never married
Удата	5123	3	104	316	1017	1049	1265	1369	50,22	Married
Удовица	2160	-	2	2	21	80	277	1778	70,51	Widower
Разведена	867	1	5	21	158	244	229	209	51,25	Divorced
Непознато	36	1	6	5	4	-	2	18	54,89	Unknown
Градска	16126	1076	1146	1164	2545	2387	2893	4915	xxx	Urban
Мушко – свега	7646	537	584	608	1323	1175	1361	2058	xxx	Male – all
Неожењен	2578	534	561	475	499	237	154	118	30,63	Never married
Ожењен	4084	1	19	128	739	770	958	1469	53,76	Married
Удовац	386	-	-	-	4	11	49	322	70,87	Widow
Разведен	578	-	2	4	80	155	197	140	52,26	Divorced
Непознато	20	2	2	1	1	2	3	9	55,40	Unknown
Женско – свега	8480	539	562	556	1222	1212	1532	2857	xxx	Female – all
Неудата	1846	536	483	292	253	102	74	106	28,77	Never married
Удата	4083	2	69	246	809	826	1033	1098	50,40	Married
Удовица	1738	-	2	1	17	55	217	1446	70,75	Widower
Разведена	790	1	4	16	142	229	207	191	51,36	Divorced
Непознато	23	-	4	1	1	-	1	16	65,80	Unknown
Остала	3915	320	284	235	560	642	686	1188	xxx	Other
Мушко – свега	1990	167	159	116	284	357	358	549	xxx	Male – all
Неожењен	709	165	146	72	106	93	72	55	33,36	Never married
Ожењен	1041	1	11	38	160	224	238	369	53,82	Married
Удовац	112	-	-	-	1	7	11	93	71,54	Widow
Разведен	117	-	1	3	17	30	36	30	51,49	Divorced
Непознато	11	1	1	3	-	3	1	2	41,86	Unknown
Женско – свега	1925	153	125	119	276	285	328	639	xxx	Female – all
Неудата	373	151	87	39	45	22	13	16	26,85	Never married
Удата	1040	1	35	70	208	223	232	271	49,52	Married
Удовица	422	-	-	1	4	25	60	332	69,51	Widower
Разведена	77	-	1	5	16	15	22	18	50,14	Divorced
Непознато	13	1	2	4	3	-	1	2	35,58	Unknown
Чока	9890	682	709	603	1384	1600	1856	3056	xxx	Чока
Мушко – свега	4890	372	393	339	740	845	937	1264	xxx	Male – all
Неожењен	1767	372	380	274	328	201	137	75	31,32	Never married
Ожењен	2563	-	10	60	370	544	670	909	54,35	Married
Удовац	252	-	-	-	1	8	29	214	71,03	Widow
Разведен	296	-	-	3	39	89	100	65	52,53	Divorced
Непознато	12	-	3	2	2	3	1	1	36,00	Unknown
Женско – свега	5000	310	316	264	644	755	919	1792	xxx	Female – all
Неудата	937	307	254	141	115	50	41	29	27,00	Never married
Удата	2564	3	53	112	471	596	657	672	50,61	Married
Удовица	1220	-	1	1	5	44	148	1021	70,73	Widower
Разведена	270	-	6	10	49	64	71	70	50,78	Divorced
Непознато	9	-	2	-	4	1	2	-	37,72	Unknown

**2. Становништво старо 15 и више година према законском брачном статусу, старости и полу,
по општинама и градовима (наставак)
Population aged 15 and over by legal marital status, age and sex, by municipalities and cities (continued)**

Регион Област Град – општина	Укупно Total	Старост / Age							Просечна старост Average age	Region Area City – municipality
		15–19	20–24	25–29	30–39	40–49	50–59	60 и више 60 and over		
Градска	3523	229	250	235	548	510	690	1061	xxx	Urban
Мушко – свега	1686	121	139	127	285	266	318	430	xxx	Male – all
Неожењен	575	121	136	106	120	48	32	12	29,36	Never married
Ожењен	942	-	2	21	151	182	248	338	54,00	Married
Удовац	77	-	-	-	1	3	12	61	69,23	Widow
Разведен	89	-	-	-	13	32	25	19	52,10	Divorced
Непознато	3	-	1	-	-	1	1	-	39,83	Unknown
Женско – свега	1837	108	111	108	263	244	372	631	xxx	Female – all
Неудата	349	106	91	63	55	14	11	9	26,70	Never married
Удата	942	2	20	40	187	191	262	240	50,39	Married
Удовица	424	-	-	1	-	12	60	351	70,61	Widower
Разведена	120	-	-	4	21	26	38	31	51,77	Divorced
Непознато	2	-	-	-	-	1	1	-	49,50	Unknown
Остала	6367	453	459	368	836	1090	1166	1995	xxx	Other
Мушко – свега	3204	251	254	212	455	579	619	834	xxx	Male – all
Неожењен	1192	251	244	168	208	153	105	63	32,27	Never married
Ожењен	1621	-	8	39	219	362	422	571	54,56	Married
Удовац	175	-	-	-	-	5	17	153	71,82	Widow
Разведен	207	-	-	3	26	57	75	46	52,71	Divorced
Непознато	9	-	2	2	2	2	-	1	34,72	Unknown
Женско – свега	3163	202	205	156	381	511	547	1161	xxx	Female – all
Неудата	588	201	163	78	60	36	30	20	27,18	Never married
Удата	1622	1	33	72	284	405	395	432	50,73	Married
Удовица	796	-	1	-	5	32	88	670	70,79	Widower
Разведена	150	-	6	6	28	38	33	39	49,99	Divorced
Непознато	7	-	2	-	4	-	1	-	34,36	Unknown
Севернобачка област	160331	10400	11347	12541	26092	25317	29595	45039	xxx	Severnobačka oblast
Мушко – свега	76605	5284	5875	6425	13421	12526	14393	18681	xxx	Male – all
Неожењен	27097	5255	5619	4847	5272	2796	2043	1265	31,52	Never married
Ожењен	40887	13	222	1478	7404	8275	10258	13237	52,90	Married
Удовац	3514	-	-	3	17	111	475	2908	71,42	Widow
Разведен	4905	-	9	77	693	1313	1583	1230	52,30	Divorced
Непознато	202	16	25	20	35	31	34	41	43,69	Unknown
Женско – свега	83726	5116	5472	6116	12671	12791	15202	26358	xxx	Female – all
Неудата	19765	5046	4625	3163	3082	1530	1050	1269	30,35	Never married
Удата	41054	57	773	2707	8388	9016	10126	9987	49,50	Married
Удовица	15850	-	5	13	106	524	2053	13149	71,00	Widower
Разведена	6851	4	52	217	1053	1692	1948	1885	52,36	Divorced
Непознато	206	9	17	16	42	29	25	68	49,32	Unknown
Градска	102837	6467	7161	8305	17835	15942	18799	28328	xxx	Urban
Мушко – свега	48320	3259	3678	4176	9033	7734	8837	11603	xxx	Male – all
Неожењен	16784	3241	3526	3198	3453	1559	1122	685	30,91	Never married
Ожењен	25971	8	126	923	5058	5224	6343	8289	52,58	Married
Удовац	2107	-	-	1	15	60	296	1735	71,20	Widow
Разведен	3339	-	9	44	491	873	1052	870	52,41	Divorced
Непознато	119	10	17	10	16	18	24	24	44,28	Unknown
Женско – свега	54517	3208	3483	4129	8802	8208	9962	16725	xxx	Female – all
Неудата	13321	3170	3013	2255	2260	1045	717	861	30,71	Never married
Удата	26162	30	419	1697	5681	5587	6444	6304	49,36	Married
Удовица	9669	-	5	9	70	307	1260	8018	71,02	Widower
Разведена	5229	4	34	161	767	1252	1522	1489	52,75	Divorced
Непознато	136	4	12	7	24	17	19	53	52,53	Unknown

2. Становништво старо 15 и више година према законском брачном статусу, старости и полу,
по општинама и градовима (наставак)

Population aged 15 and over by legal marital status, age and sex, by municipalities and cities (continued)

Регион Област Град – општина	Укупно Total	Старост / Age							Просечна старост Average age	Region Area City – municipality
		15–19	20–24	25–29	30–39	40–49	50–59	60 и више 60 and over		
Остала	57494	3933	4186	4236	8257	9375	10796	16711	xxx	Other
Мушко – свега	28285	2025	2197	2249	4388	4792	5556	7078	xxx	Male – all
Неожењен	10313	2014	2093	1649	1819	1237	921	580	32,52	Never married
Ожењен	14916	5	96	555	2346	3051	3915	4948	53,46	Married
Удовац	1407	-	-	2	2	51	179	1173	71,76	Widow
Разведен	1566	-	-	33	202	440	531	360	52,08	Divorced
Непознато	83	6	8	10	19	13	10	17	42,84	Unknown
Женско – свега	29209	1908	1989	1987	3869	4583	5240	9633	xxx	Female – all
Неудата	6444	1876	1612	908	822	485	333	408	29,59	Never married
Удата	14892	27	354	1010	2707	3429	3682	3683	49,73	Married
Удовица	6181	-	-	4	36	217	793	5131	70,96	Widower
Разведена	1622	-	18	56	286	440	426	396	51,09	Divorced
Непознато	70	5	5	9	18	12	6	15	43,09	Unknown
Бачка Топола	28923	1897	2074	2121	4230	4474	5618	8509	xxx	Bačka Topola
Мушко – свега	14002	975	1064	1149	2229	2255	2774	3556	xxx	Male – all
Неожењен	5038	972	1023	868	906	580	418	271	32,16	Never married
Ожењен	7460	1	35	267	1194	1435	2012	2516	53,84	Married
Удовац	687	-	-	1	5	15	97	569	71,42	Widow
Разведен	787	-	1	11	118	220	245	192	51,86	Divorced
Непознато	30	2	5	2	6	5	2	8	43,77	Unknown
Женско – свега	14921	922	1010	972	2001	2219	2844	4953	xxx	Female – all
Неудата	3323	910	839	466	423	258	212	215	30,20	Never married
Удата	7484	11	160	461	1378	1637	1959	1878	50,14	Married
Удовица	3089	-	-	2	16	87	391	2593	71,37	Widower
Разведена	1011	1	10	43	180	235	281	261	51,42	Divorced
Непознато	14	-	1	-	4	2	1	6	53,00	Unknown
Градска	12611	854	903	1003	1956	1901	2447	3547	xxx	Urban
Мушко – свега	5942	429	451	524	1000	904	1166	1468	xxx	Male – all
Неожењен	2045	429	439	410	370	182	126	89	30,42	Never married
Ожењен	3271	-	9	111	575	616	892	1068	53,52	Married
Удовац	276	-	-	-	4	1	47	224	70,66	Widow
Разведен	345	-	1	3	51	104	101	85	51,57	Divorced
Непознато	5	-	2	-	-	1	-	2	45,70	Unknown
Женско – свега	6669	425	452	479	956	997	1281	2079	xxx	Female – all
Неудата	1558	421	397	250	206	105	84	95	29,64	Never married
Удата	3303	3	50	203	645	723	874	805	50,01	Married
Удовица	1262	-	-	1	7	44	165	1045	71,05	Widower
Разведена	546	1	5	25	98	125	158	134	51,02	Divorced
Непознато	-	-	-	-	-	-	-	-	-	Unknown
Остала	16312	1043	1171	1118	2274	2573	3171	4962	xxx	Other
Мушко – свега	8060	546	613	625	1229	1351	1608	2088	xxx	Male – all
Неожењен	2993	543	584	458	536	398	292	182	33,35	Never married
Ожењен	4189	1	26	156	619	819	1120	1448	54,10	Married
Удовац	411	-	-	1	1	14	50	345	71,93	Widow
Разведен	442	-	-	8	67	116	144	107	52,08	Divorced
Непознато	25	2	3	2	6	4	2	6	43,38	Unknown
Женско – свега	8252	497	558	493	1045	1222	1563	2874	xxx	Female – all
Неудата	1765	489	442	216	217	153	128	120	30,70	Never married
Удата	4181	8	110	258	733	914	1085	1073	50,25	Married
Удовица	1827	-	-	1	9	43	226	1548	71,59	Widower
Разведена	465	-	5	18	82	110	123	127	51,90	Divorced
Непознато	14	-	1	-	4	2	1	6	53,00	Unknown

**2. Становништво старо 15 и више година према законском брачном статусу, старости и полу,
по општинама и градовима (наставак)**
Population aged 15 and over by legal marital status, age and sex, by municipalities and cities (continued)

Регион Област Град – општина	Укупно Total	Старост / Age							Просечна старост Average age	Region Area City – municipality
		15–19	20–24	25–29	30–39	40–49	50–59	60 и више 60 and over		
Мали Иђош	10158	770	793	844	1513	1514	1958	2766	xxx	Мали Идош
Мушко – свега	4950	406	421	446	808	759	953	1157	xxx	Male – all
Неожењен	1886	401	402	332	363	168	133	87	30,96	Never married
Ожењен	2592	1	19	106	407	508	716	835	53,04	Married
Удовац	212	-	-	1	-	10	30	171	71,39	Widow
Разведен	239	-	-	4	32	71	72	60	52,17	Divorced
Непознато	21	4	-	3	6	2	2	4	40,69	Unknown
Женско – свега	5208	364	372	398	705	755	1005	1609	xxx	Female – all
Неудата	1213	358	297	181	172	73	59	73	29,16	Never married
Удата	2597	4	70	199	480	555	714	575	49,00	Married
Удовица	1105	-	-	1	7	43	156	898	70,53	Widower
Разведена	271	-	3	12	41	79	75	61	50,95	Divorced
Непознато	22	2	2	5	5	5	1	2	37,00	Unknown
Остала	10158	770	793	844	1513	1514	1958	2766	xxx	Other
Мушко – свега	4950	406	421	446	808	759	953	1157	xxx	Male – all
Неожењен	1886	401	402	332	363	168	133	87	30,96	Never married
Ожењен	2592	1	19	106	407	508	716	835	53,04	Married
Удовац	212	-	-	1	-	10	30	171	71,39	Widow
Разведен	239	-	-	4	32	71	72	60	52,17	Divorced
Непознато	21	4	-	3	6	2	2	4	40,69	Unknown
Женско – свега	5208	364	372	398	705	755	1005	1609	xxx	Female – all
Неудата	1213	358	297	181	172	73	59	73	29,16	Never married
Удата	2597	4	70	199	480	555	714	575	49,00	Married
Удовица	1105	-	-	1	7	43	156	898	70,53	Widower
Разведена	271	-	3	12	41	79	75	61	50,95	Divorced
Непознато	22	2	2	5	5	5	1	2	37,00	Unknown
Суботица	121250	7733	8480	9576	20349	19329	22019	33764	xxx	Subotica
Мушко – свега	57653	3903	4390	4830	10384	9512	10666	13968	xxx	Male – all
Неожењен	20173	3882	4194	3647	4003	2048	1492	907	31,42	Never married
Ожењен	30835	11	168	1105	5803	6332	7530	9886	52,66	Married
Удовац	2615	-	-	1	12	86	348	2168	71,43	Widow
Разведен	3879	-	8	62	543	1022	1266	978	52,40	Divorced
Непознато	151	10	20	15	23	24	30	29	44,09	Unknown
Женско – свега	63597	3830	4090	4746	9965	9817	11353	19796	xxx	Female – all
Неудата	15229	3778	3489	2516	2487	1199	779	981	30,47	Never married
Удата	30973	42	543	2047	6530	6824	7453	7534	49,38	Married
Удовица	11656	-	5	10	83	394	1506	9658	70,95	Widower
Разведена	5569	3	39	162	832	1378	1592	1563	52,60	Divorced
Непознато	170	7	14	11	33	22	23	60	50,61	Unknown
Градска	90226	5613	6258	7302	15879	14041	16352	24781	xxx	Urban
Мушко – свега	42378	2830	3227	3652	8033	6830	7671	10135	xxx	Male – all
Неожењен	14739	2812	3087	2788	3083	1377	996	596	30,98	Never married
Ожењен	22700	8	117	812	4483	4608	5451	7221	52,45	Married
Удовац	1831	-	-	1	11	59	249	1511	71,28	Widow
Разведен	2994	-	8	41	440	769	951	785	52,50	Divorced
Непознато	114	10	15	10	16	17	24	22	44,22	Unknown
Женско – свега	47848	2783	3031	3650	7846	7211	8681	14646	xxx	Female – all
Неудата	11763	2749	2616	2005	2054	940	633	766	30,86	Never married
Удата	22859	27	369	1494	5036	4864	5570	5499	49,27	Married
Удовица	8407	-	5	8	63	263	1095	6973	71,02	Widower
Разведена	4683	3	29	136	669	1127	1364	1355	52,95	Divorced
Непознато	136	4	12	7	24	17	19	53	52,53	Unknown

2. Становништво старо 15 и више година према законском брачном статусу, старости и полу,
по општинама и градовима (наставак)

Population aged 15 and over by legal marital status, age and sex, by municipalities and cities (continued)

Регион Област Град – општина	Укупно Total	Старост / Age							Просечна старост Average age	Region Area City – municipality
		15–19	20–24	25–29	30–39	40–49	50–59	60 и више 60 and over		
Остала	31024	2120	2222	2274	4470	5288	5667	8983	xxx	Other
Мушко – свега	15275	1073	1163	1178	2351	2682	2995	3833	xxx	Male – all
Неожењен	5434	1070	1107	859	920	671	496	311	32,61	Never married
Ожењен	8135	3	51	293	1320	1724	2079	2665	53,26	Married
Удовац	784	-	-	-	1	27	99	657	71,77	Widow
Разведен	885	-	-	21	103	253	315	193	52,05	Divorced
Непознато	37	-	5	5	7	7	6	7	43,69	Unknown
Женско – свега	15749	1047	1059	1096	2119	2606	2672	5150	xxx	Female – all
Неудата	3466	1029	873	511	433	259	146	215	29,18	Never married
Удата	8114	15	174	553	1494	1960	1883	2035	49,69	Married
Удовица	3249	-	-	2	20	131	411	2685	70,76	Widower
Разведена	886	-	10	26	163	251	228	208	50,71	Divorced
Непознато	34	3	2	4	9	5	4	7	42,94	Unknown
Средњобанатска област	161271	10994	11732	11753	24153	26188	30131	46320	xxx	Srednjobanatska oblast
Мушко – свега	77996	5626	6149	6267	12669	13224	14937	19124	xxx	Male – all
Неожењен	27293	5586	5815	4727	5146	3100	2020	899	30,94	Never married
Ожењен	42793	20	300	1452	6915	8934	11170	14002	53,26	Married
Удовац	4031	1	1	2	11	120	530	3366	71,54	Widow
Разведен	3733	-	16	69	568	1047	1198	835	51,48	Divorced
Непознато	146	19	17	17	29	23	19	22	40,75	Unknown
Женско – свега	83275	5368	5583	5486	11484	12964	15194	27196	xxx	Female – all
Неудата	18215	5244	4531	2739	2484	1384	892	941	29,05	Never married
Удата	42908	105	954	2554	7983	9793	10758	10761	49,91	Married
Удовица	17238	1	3	13	134	570	2275	14242	70,54	Widower
Разведена	4756	5	74	161	849	1196	1251	1220	51,23	Divorced
Непознато	158	13	21	19	34	21	18	32	42,54	Unknown
Градска	81365	5222	5717	6088	13445	13002	15025	22866	xxx	Urban
Мушко – свега	38311	2679	2901	3124	6894	6399	7054	9260	xxx	Male – all
Неожењен	12862	2663	2776	2371	2664	1265	793	330	30,11	Never married
Ожењен	21504	7	106	716	3884	4448	5371	6972	52,88	Married
Удовац	1809	1	-	1	4	56	243	1504	71,21	Widow
Разведен	2065	-	8	28	330	615	638	446	51,23	Divorced
Непознато	71	8	11	8	12	15	9	8	39,57	Unknown
Женско – свега	43054	2543	2816	2964	6551	6603	7971	13606	xxx	Female – all
Неудата	9738	2511	2410	1560	1502	747	485	523	29,60	Never married
Удата	21701	25	364	1304	4392	4733	5462	5421	49,76	Married
Удовица	8307	1	1	5	64	258	1184	6794	70,26	Widower
Разведена	3230	1	29	84	577	857	829	853	51,65	Divorced
Непознато	78	5	12	11	16	8	11	15	42,31	Unknown
Остала	79906	5772	6015	5665	10708	13186	15106	23454	xxx	Other
Мушко – свега	39685	2947	3248	3143	5775	6825	7883	9864	xxx	Male – all
Неожењен	14431	2923	3039	2356	2482	1835	1227	569	31,67	Never married
Ожењен	21289	13	194	736	3031	4486	5799	7030	53,65	Married
Удовац	2222	-	1	1	7	64	287	1862	71,81	Widow
Разведен	1668	-	8	41	238	432	560	389	51,78	Divorced
Непознато	75	11	6	9	17	8	10	14	41,87	Unknown
Женско – свега	40221	2825	2767	2522	4933	6361	7223	13590	xxx	Female – all
Неудата	8477	2733	2121	1179	982	637	407	418	28,42	Never married
Удата	21207	80	590	1250	3591	5060	5296	5340	50,05	Married
Удовица	8931	-	2	8	70	312	1091	7448	70,80	Widower
Разведена	1526	4	45	77	272	339	422	367	50,34	Divorced
Непознато	80	8	9	8	18	13	7	17	42,78	Unknown

**2. Становништво старо 15 и више година према законском брачном статусу, старости и полу,
по општинама и градовима (наставак)**

Population aged 15 and over by legal marital status, age and sex, by municipalities and cities (continued)

Регион Област Град – општина	Укупно Total	Старост / Age							Просечна старост Average age	Region Area City – municipality
		15–19	20–24	25–29	30–39	40–49	50–59	60 и више 60 and over		
Житиште	14559	1073	1066	944	1861	2502	2594	4519	xxx	Žitište
Мушко – свега	7150	508	574	530	993	1302	1373	1870	xxx	Male – all
Неожењен	2548	505	530	400	430	342	229	112	32,25	Never married
Ожењен	3871	2	42	122	517	877	996	1315	53,96	Married
Удовац	433	-	-	-	3	12	46	372	72,39	Widow
Разведен	291	-	1	5	42	71	101	71	52,34	Divorced
Непознато	7	1	1	3	1	-	1	-	30,64	Unknown
Женско – свега	7409	565	492	414	868	1200	1221	2649	xxx	Female – all
Неудата	1564	545	373	188	183	100	78	97	28,70	Never married
Удата	3843	18	103	209	641	982	866	1024	50,29	Married
Удовица	1715	-	-	1	11	50	194	1459	71,50	Widower
Разведена	275	1	14	13	31	66	83	67	50,91	Divorced
Непознато	12	1	2	3	2	2	-	2	39,00	Unknown
Градска	2481	175	179	188	382	412	472	673	xxx	Urban
Мушко – свега	1220	77	92	110	208	207	239	287	xxx	Male – all
Неожењен	416	77	88	83	86	42	29	11	30,82	Never married
Ожењен	692	-	4	24	112	147	188	217	52,95	Married
Удовац	58	-	-	-	-	3	4	51	73,33	Widow
Разведен	50	-	-	1	9	15	17	8	49,28	Divorced
Непознато	4	-	-	2	1	-	1	-	35,50	Unknown
Женско – свега	1261	98	87	78	174	205	233	386	xxx	Female – all
Неудата	269	94	69	31	40	18	8	9	27,09	Never married
Удата	696	3	16	43	124	167	180	163	49,41	Married
Удовица	243	-	-	-	4	6	27	206	69,69	Widower
Разведена	48	-	1	2	5	14	18	8	50,27	Divorced
Непознато	5	1	1	2	1	-	-	-	26,90	Unknown
Остала	12078	898	887	756	1479	2090	2122	3846	xxx	Other
Мушко – свега	5930	431	482	420	785	1095	1134	1583	xxx	Male – all
Неожењен	2132	428	442	317	344	300	200	101	32,52	Never married
Ожењен	3179	2	38	98	405	730	808	1098	54,18	Married
Удовац	375	-	-	-	3	9	42	321	72,24	Widow
Разведен	241	-	1	4	33	56	84	63	52,97	Divorced
Непознато	3	1	1	1	-	-	-	-	24,17	Unknown
Женско – свега	6148	467	405	336	694	995	988	2263	xxx	Female – all
Неудата	1295	451	304	157	143	82	70	88	29,03	Never married
Удата	3147	15	87	166	517	815	686	861	50,49	Married
Удовица	1472	-	-	1	7	44	167	1253	71,80	Widower
Разведена	227	1	13	11	26	52	65	59	51,05	Divorced
Непознато	7	-	1	1	1	2	-	2	47,64	Unknown
Зрењанин	105917	6976	7525	7871	16839	16922	19560	30224	xxx	Zrenjanin
Мушко – свега	50792	3556	3884	4083	8766	8511	9460	12532	xxx	Male – all
Неожењен	17226	3535	3688	3093	3503	1843	1092	472	30,37	Never married
Ожењен	28379	10	173	934	4853	5836	7222	9351	53,17	Married
Удовац	2540	1	-	1	5	64	325	2144	71,59	Widow
Разведен	2557	-	10	44	388	754	809	552	51,26	Divorced
Непознато	90	10	13	11	17	14	12	13	40,06	Unknown
Женско – свега	55125	3420	3641	3788	8073	8411	10100	17692	xxx	Female – all
Неудата	12135	3365	3039	1939	1820	912	518	542	28,76	Never married
Удата	28493	44	548	1716	5499	6261	7192	7233	49,98	Married
Удовица	10916	1	1	9	89	338	1480	8998	70,37	Widower
Разведена	3499	3	41	113	645	889	902	906	51,24	Divorced
Непознато	82	7	12	11	20	11	8	13	39,57	Unknown

2. Становништво старо 15 и више година према законском брачном статусу, старости и полу,
по општинама и градовима (наставак)
Population aged 15 and over by legal marital status, age and sex, by municipalities and cities (continued)

Регион Област Град – општина	Укупно Total	Старост / Age							Просечна старост Average age	Region Area City – municipality
		15–19	20–24	25–29	30–39	40–49	50–59	60 и више 60 and over		
Градска	65532	4162	4551	4949	11106	10397	11913	18454	xxx	Urban
Мушко – свега	30730	2109	2288	2496	5677	5092	5567	7501	xxx	Male – all
Неожењен	10155	2097	2189	1899	2189	965	585	231	29,87	Never married
Ожењен	17425	5	82	574	3210	3575	4279	5700	52,89	Married
Удовац	1436	1	-	-	3	38	186	1208	71,46	Widow
Разведен	1655	-	6	18	264	502	509	356	51,22	Divorced
Непознато	59	6	11	5	11	12	8	6	38,94	Unknown
Женско – свега	34802	2053	2263	2453	5429	5305	6346	10953	xxx	Female – all
Неудата	7906	2031	1963	1322	1285	592	334	379	29,20	Never married
Удата	17562	16	269	1051	3591	3803	4399	4433	49,84	Married
Удовица	6605	1	-	5	50	195	938	5416	70,39	Widower
Разведена	2672	1	21	66	491	708	669	716	51,69	Divorced
Непознато	57	4	10	9	12	7	6	9	39,78	Unknown
Остала	40385	2814	2974	2922	5733	6525	7647	11770	xxx	Other
Мушко – свега	20062	1447	1596	1587	3089	3419	3893	5031	xxx	Male – all
Неожењен	7071	1438	1499	1194	1314	878	507	241	31,10	Never married
Ожењен	10954	5	91	360	1643	2261	2943	3651	53,62	Married
Удовац	1104	-	-	1	2	26	139	936	71,76	Widow
Разведен	902	-	4	26	124	252	300	196	51,32	Divorced
Непознато	31	4	2	6	6	2	4	7	42,18	Unknown
Женско – свега	20323	1367	1378	1335	2644	3106	3754	6739	xxx	Female – all
Неудата	4229	1334	1076	617	535	320	184	163	27,92	Never married
Удата	10931	28	279	665	1908	2458	2793	2800	50,19	Married
Удовица	4311	-	1	4	39	143	542	3582	70,34	Widower
Разведена	827	2	20	47	154	181	233	190	49,77	Divorced
Непознато	25	3	2	2	8	4	2	4	39,10	Unknown
Нова Црња	8827	671	664	578	1077	1518	1712	2607	xxx	Nova Crnja
Мушко – свега	4375	348	349	325	575	767	920	1091	xxx	Male – all
Неожењен	1650	342	336	244	253	210	183	82	32,61	Never married
Ожењен	2266	3	8	76	292	503	651	733	53,89	Married
Удовац	283	-	-	-	2	12	34	235	72,30	Widow
Разведен	154	-	2	4	22	39	49	38	51,93	Divorced
Непознато	22	3	3	1	6	3	3	3	41,00	Unknown
Женско – свега	4452	323	315	253	502	751	792	1516	xxx	Female – all
Неудата	966	308	256	115	101	76	51	59	28,96	Never married
Удата	2268	12	54	128	363	597	572	542	49,95	Married
Удовица	1061	-	-	-	6	40	138	877	70,98	Widower
Разведена	137	-	4	9	28	36	29	31	48,35	Divorced
Непознато	20	3	1	1	4	2	2	7	50,40	Unknown
Остала	8827	671	664	578	1077	1518	1712	2607	xxx	Other
Мушко – свега	4375	348	349	325	575	767	920	1091	xxx	Male – all
Неожењен	1650	342	336	244	253	210	183	82	32,61	Never married
Ожењен	2266	3	8	76	292	503	651	733	53,89	Married
Удовац	283	-	-	-	2	12	34	235	72,30	Widow
Разведен	154	-	2	4	22	39	49	38	51,93	Divorced
Непознато	22	3	3	1	6	3	3	3	41,00	Unknown
Женско – свега	4452	323	315	253	502	751	792	1516	xxx	Female – all
Неудата	966	308	256	115	101	76	51	59	28,96	Never married
Удата	2268	12	54	128	363	597	572	542	49,95	Married
Удовица	1061	-	-	-	6	40	138	877	70,98	Widower
Разведена	137	-	4	9	28	36	29	31	48,35	Divorced
Непознато	20	3	1	1	4	2	2	7	50,40	Unknown

**2. Становништво старо 15 и више година према законском брачном статусу, старости и полу,
по општинама и градовима (наставак)
Population aged 15 and over by legal marital status, age and sex, by municipalities and cities (continued)**

Регион Област Град – општина	Укупно Total	Старост / Age							Просечна старост Average age	Region Area City – municipality
		15–19	20–24	25–29	30–39	40–49	50–59	60 и више 60 and over		
Нови Бечеј	20441	1461	1623	1573	2962	3368	3993	5461	xxx	Нови Бечеј
Мушко – свега	9941	782	872	863	1594	1683	1984	2163	xxx	Male – all
Неожењен	3660	777	812	629	637	389	295	121	30,80	Never married
Ожењен	5259	2	57	221	865	1123	1437	1554	52,25	Married
Удовац	477	-	1	1	1	23	88	363	69,54	Widow
Разведен	533	-	2	11	89	145	164	122	51,24	Divorced
Непознато	12	3	-	1	2	3	-	3	42,92	Unknown
Женско – свега	10500	679	751	710	1368	1685	2009	3298	xxx	Female – all
Неудата	2330	662	571	335	238	192	166	166	30,29	Never married
Удата	5299	16	168	352	993	1250	1338	1182	48,83	Married
Удовица	2192	-	1	-	20	87	311	1773	70,08	Widower
Разведена	659	1	9	22	113	154	189	171	51,77	Divorced
Непознато	20	-	2	1	4	2	5	6	51,10	Unknown
Градска	11229	732	842	828	1703	1843	2205	3076	xxx	Urban
Мушко – свега	5314	408	444	446	880	913	1028	1195	xxx	Male – all
Неожењен	1882	405	426	327	329	190	138	67	30,57	Never married
Ожењен	2865	2	17	110	500	618	748	870	52,42	Married
Удовац	249	-	-	1	1	14	46	187	69,25	Widow
Разведен	312	-	1	7	50	88	96	70	51,42	Divorced
Непознато	6	1	-	1	-	3	-	1	45,83	Unknown
Женско – свега	5915	324	398	382	823	930	1177	1881	xxx	Female – all
Неудата	1328	319	319	178	150	121	124	117	32,24	Never married
Удата	2919	5	73	189	586	644	727	695	49,15	Married
Удовица	1190	-	1	-	9	48	190	942	69,44	Widower
Разведена	465	-	4	15	75	116	132	123	51,96	Divorced
Непознато	13	-	1	-	3	1	4	4	53,88	Unknown
Остала	9212	729	781	745	1259	1525	1788	2385	xxx	Other
Мушко – свега	4627	374	428	417	714	770	956	968	xxx	Male – all
Неожењен	1778	372	386	302	308	199	157	54	31,05	Never married
Ожењен	2394	-	40	111	365	505	689	684	52,06	Married
Удовац	228	-	1	-	-	9	42	176	69,86	Widow
Разведен	221	-	1	4	39	57	68	52	50,99	Divorced
Непознато	6	2	-	-	2	-	-	2	40,00	Unknown
Женско – свега	4585	355	353	328	545	755	832	1417	xxx	Female – all
Неудата	1002	343	252	157	88	71	42	49	27,72	Never married
Удата	2380	11	95	163	407	606	611	487	48,45	Married
Удовица	1002	-	-	-	11	39	121	831	70,84	Widower
Разведена	194	1	5	7	38	38	57	48	51,32	Divorced
Непознато	7	-	1	1	1	1	1	2	45,93	Unknown
Сечањ	11527	813	854	787	1414	1878	2272	3509	xxx	Sečanj
Мушко – свега	5738	432	470	466	741	961	1200	1468	xxx	Male – all
Неожењен	2209	427	449	361	323	316	221	112	32,78	Never married
Ожењен	3018	3	20	99	388	595	864	1049	54,53	Married
Удовац	298	-	-	-	-	9	37	252	72,39	Widow
Разведен	198	-	1	5	27	38	75	52	53,32	Divorced
Непознато	15	2	-	1	3	3	3	3	47,57	Unknown
Женско – свега	5789	381	384	321	673	917	1072	2041	xxx	Female – all
Неудата	1220	364	292	162	142	104	79	77	30,13	Never married
Удата	3005	15	81	149	487	703	790	780	50,61	Married
Удовица	1354	-	1	3	8	55	152	1135	71,08	Widower
Разведена	186	-	6	4	32	51	48	45	51,67	Divorced
Непознато	24	2	4	3	4	4	3	4	40,79	Unknown

2. Становништво старо 15 и више година према законском брачном статусу, старости и полу,
по општинама и градовима (наставак)

Population aged 15 and over by legal marital status, age and sex, by municipalities and cities (continued)

Регион Област Град – општина	Укупно Total	Старост / Age							Просечна старост Average age	Region Area City – municipality
		15–19	20–24	25–29	30–39	40–49	50–59	60 и више 60 and over		
Градска	2123	153	145	123	254	350	435	663	xxx	Urban
Мушко – свега	1047	85	77	72	129	187	220	277	xxx	Male – all
Неожењен	409	84	73	62	60	68	41	21	33,23	Never married
Ожењен	522	-	3	8	62	108	156	185	55,10	Married
Удовац	66	-	-	-	-	1	7	58	71,24	Widow
Разведен	48	-	1	2	7	10	16	12	52,42	Divorced
Непознато	2	1	-	-	-	-	-	1	47,50	Unknown
Женско – свега	1076	68	68	51	125	163	215	386	xxx	Female – all
Неудата	235	67	59	29	27	16	19	18	30,96	Never married
Удата	524	1	6	21	91	119	156	130	51,04	Married
Удовица	269	-	-	-	1	9	29	230	71,29	Widower
Разведена	45	-	3	1	6	19	10	6	47,14	Divorced
Непознато	3	-	-	-	-	-	1	2	65,83	Unknown
Остала	9404	660	709	664	1160	1528	1837	2846	xxx	Other
Мушко – свега	4691	347	393	394	612	774	980	1191	xxx	Male – all
Неожењен	1800	343	376	299	263	248	180	91	32,67	Never married
Ожењен	2496	3	17	91	326	487	708	864	54,41	Married
Удовац	232	-	-	-	-	8	30	194	72,72	Widow
Разведен	150	-	-	3	20	28	59	40	53,61	Divorced
Непознато	13	1	-	1	3	3	3	2	47,58	Unknown
Женско – свега	4713	313	316	270	548	754	857	1655	xxx	Female – all
Неудата	985	297	233	133	115	88	60	59	29,93	Never married
Удата	2481	14	75	128	396	584	634	650	50,52	Married
Удовица	1085	-	1	3	7	46	123	905	71,03	Widower
Разведена	141	-	3	3	26	32	38	39	53,11	Divorced
Непознато	21	2	4	3	4	4	2	2	37,21	Unknown
Сремска област	268696	17959	19683	20724	41721	43526	51141	73942	xxx	Sremska oblast
Мушко – свега	131117	9245	10253	10993	21722	21743	25444	31717	xxx	Male – all
Неожењен	45361	9183	9663	8070	8525	4999	3427	1494	30,93	Never married
Ожењен	73704	35	515	2762	12245	14934	19526	23687	53,02	Married
Удовац	6244	1	1	2	28	170	716	5326	72,22	Widow
Разведен	5477	-	22	121	865	1571	1726	1172	50,95	Divorced
Непознато	331	26	52	38	59	69	49	38	39,98	Unknown
Женско – свега	137579	8714	9430	9731	19999	21783	25697	42225	xxx	Female – all
Неудата	30235	8511	7579	4666	4362	2218	1472	1427	28,96	Never married
Удата	73938	174	1721	4715	14102	16789	18823	17614	49,54	Married
Удовица	26302	2	7	14	213	1003	3616	21447	70,39	Widower
Разведена	6818	5	96	305	1271	1724	1747	1670	50,55	Divorced
Непознато	286	22	27	31	51	49	39	67	44,99	Unknown
Градска	116637	7641	8230	9306	19475	18676	21943	31366	xxx	Urban
Мушко – свега	55545	3859	4120	4793	9937	9152	10440	13244	xxx	Male – all
Неожењен	18580	3836	3889	3563	3699	1843	1229	521	30,34	Never married
Ожењен	31739	13	186	1165	5773	6411	8102	10089	52,69	Married
Удовац	2429	1	-	-	10	71	289	2058	71,75	Widow
Разведен	2638	-	12	50	433	791	796	556	50,71	Divorced
Непознато	159	9	33	15	22	36	24	20	40,46	Unknown
Женско – свега	61092	3782	4110	4513	9538	9524	11503	18122	xxx	Female – all
Неудата	13991	3727	3441	2225	2173	1068	656	701	29,36	Never married
Удата	31982	44	614	2115	6502	6976	8216	7515	49,37	Married
Удовица	10927	1	3	5	106	394	1544	8874	70,16	Widower
Разведена	4070	1	41	151	739	1064	1067	1007	50,97	Divorced
Непознато	122	9	11	17	18	22	20	25	44,30	Unknown

**2. Становништво старо 15 и више година према законском брачном статусу, старости и полу,
по општинама и градовима (наставак)
Population aged 15 and over by legal marital status, age and sex, by municipalities and cities (continued)**

Регион Област Град – општина	Укупно Total	Старост / Age							Просечна старост Average age	Region Area City – municipality
		15–19	20–24	25–29	30–39	40–49	50–59	60 и више 60 and over		
Остала	152059	10318	11453	11418	22246	24850	29198	42576	xxx	Other
Мушко – свега	75572	5386	6133	6200	11785	12591	15004	18473	xxx	Male – all
Неожењен	26781	5347	5774	4507	4826	3156	2198	973	31,34	Never married
Ожењен	41965	22	329	1597	6472	8523	11424	13598	53,28	Married
Удовац	3815	-	1	2	18	99	427	3268	72,52	Widow
Разведен	2839	-	10	71	432	780	930	616	51,17	Divorced
Непознато	172	17	19	23	37	33	25	18	39,54	Unknown
Женско – свега	76487	4932	5320	5218	10461	12259	14194	24103	xxx	Female – all
Неудата	16244	4784	4138	2441	2189	1150	816	726	28,62	Never married
Удата	41956	130	1107	2600	7600	9813	10607	10099	49,67	Married
Удовица	15375	1	4	9	107	609	2072	12573	70,55	Widower
Разведена	2748	4	55	154	532	660	680	663	49,93	Divorced
Непознато	164	13	16	14	33	27	19	42	45,49	Unknown
Инђија	40971	2678	2948	3270	6454	6494	7698	11429	xxx	Indija
Мушко – свега	20061	1383	1513	1734	3372	3245	3850	4964	xxx	Male – all
Неожењен	7172	1375	1451	1295	1416	816	573	246	31,37	Never married
Ожењен	11000	4	52	414	1787	2148	2902	3693	53,51	Married
Удовац	962	1	-	1	5	22	102	831	72,10	Widow
Разведен	874	-	2	18	154	247	267	186	50,63	Divorced
Непознато	53	3	8	6	10	12	6	8	41,59	Unknown
Женско – свега	20910	1295	1435	1536	3082	3249	3848	6465	xxx	Female – all
Неудата	4847	1266	1189	785	764	381	243	219	29,36	Never married
Удата	11013	22	235	706	2074	2442	2784	2750	49,94	Married
Удовица	3927	-	1	2	21	145	532	3226	70,78	Widower
Разведена	1078	1	10	38	214	272	287	256	50,64	Divorced
Непознато	45	6	-	5	9	9	2	14	47,01	Unknown
Градска	22405	1495	1592	1896	3872	3529	4124	5897	xxx	Urban
Мушко – свега	10780	767	781	971	1976	1721	1997	2567	xxx	Male – all
Неожењен	3829	761	757	728	808	384	268	123	30,84	Never married
Ожењен	5987	3	18	229	1084	1178	1542	1933	52,92	Married
Удовац	472	1	-	-	2	13	45	411	72,16	Widow
Разведен	462	-	-	12	79	138	138	95	50,39	Divorced
Непознато	30	2	6	2	3	8	4	5	42,43	Unknown
Женско – свега	11625	728	811	925	1896	1808	2127	3330	xxx	Female – all
Неудата	2936	719	698	493	509	241	146	130	29,68	Never married
Удата	6015	8	109	404	1236	1322	1503	1433	49,45	Married
Удовица	1960	-	-	-	11	62	283	1604	70,55	Widower
Разведена	697	-	4	25	137	179	194	158	50,69	Divorced
Непознато	17	1	-	3	3	4	1	5	47,62	Unknown
Остала	18566	1183	1356	1374	2582	2965	3574	5532	xxx	Other
Мушко – свега	9281	616	732	763	1396	1524	1853	2397	xxx	Male – all
Неожењен	3343	614	694	567	608	432	305	123	31,96	Never married
Ожењен	5013	1	34	185	703	970	1360	1760	54,22	Married
Удовац	490	-	-	1	3	9	57	420	72,04	Widow
Разведен	412	-	2	6	75	109	129	91	50,91	Divorced
Непознато	23	1	2	4	7	4	2	3	40,50	Unknown
Женско – свега	9285	567	624	611	1186	1441	1721	3135	xxx	Female – all
Неудата	1911	547	491	292	255	140	97	89	28,87	Never married
Удата	4998	14	126	302	838	1120	1281	1317	50,52	Married
Удовица	1967	-	1	2	10	83	249	1622	71,02	Widower
Разведена	381	1	6	13	77	93	93	98	50,56	Divorced
Непознато	28	5	-	2	6	5	1	9	46,64	Unknown

2. Становништво старо 15 и више година према законском брачном статусу, старости и полу,
по општинама и градовима (наставак)

Population aged 15 and over by legal marital status, age and sex, by municipalities and cities (continued)

Регион Област Град – општина	Укупно Total	Старост / Age							Просечна старост Average age	Region Area City – municipality
		15–19	20–24	25–29	30–39	40–49	50–59	60 и више 60 and over		
Ириг	9499	587	700	688	1203	1481	1882	2958	xxx	Irig
Мушко – свега	4635	307	385	385	606	724	975	1253	xxx	Male – all
Неожењен	1715	303	370	285	287	193	181	96	32,83	Never married
Ожењен	2461	-	11	94	289	469	694	904	55,09	Married
Удовац	230	-	-	-	2	6	23	199	72,89	Widow
Разведен	207	-	-	4	23	53	75	52	52,52	Divorced
Непознато	22	4	4	2	5	3	2	2	35,14	Unknown
Женско – свега	4864	280	315	303	597	757	907	1705	xxx	Female – all
Неудата	1082	276	253	155	179	75	62	82	30,69	Never married
Удата	2451	1	54	135	370	584	631	676	51,24	Married
Удовица	1072	-	-	2	6	36	143	885	71,07	Widower
Разведена	238	-	4	9	40	58	69	58	51,59	Divorced
Непознато	21	3	4	2	2	4	2	4	39,83	Unknown
Градска	3804	266	312	292	529	616	729	1060	xxx	Urban
Мушко – свега	1858	133	170	166	260	302	365	462	xxx	Male – all
Неожењен	699	133	164	124	128	60	60	30	31,22	Never married
Ожењен	994	-	3	41	123	215	272	340	54,16	Married
Удовац	84	-	-	-	1	3	6	74	72,80	Widow
Разведен	74	-	-	1	7	23	26	17	52,32	Divorced
Непознато	7	-	3	-	1	1	1	1	37,36	Unknown
Женско – свега	1946	133	142	126	269	314	364	598	xxx	Female – all
Неудата	485	131	114	66	91	30	23	30	29,57	Never married
Удата	991	-	27	55	155	246	265	243	50,29	Married
Удовица	370	-	-	2	3	10	48	307	70,78	Widower
Разведена	95	-	-	3	19	27	28	18	50,49	Divorced
Непознато	5	2	1	-	1	1	-	-	28,90	Unknown
Остала	5695	321	388	396	674	865	1153	1898	xxx	Other
Мушко – свега	2777	174	215	219	346	422	610	791	xxx	Male – all
Неожењен	1016	170	206	161	159	133	121	66	33,94	Never married
Ожењен	1467	-	8	53	166	254	422	564	55,71	Married
Удовац	146	-	-	-	1	3	17	125	72,94	Widow
Разведен	133	-	-	3	16	30	49	35	52,64	Divorced
Непознато	15	4	1	2	4	2	1	1	34,10	Unknown
Женско – свега	2918	147	173	177	328	443	543	1107	xxx	Female – all
Неудата	597	145	139	89	88	45	39	52	31,59	Never married
Удата	1460	1	27	80	215	338	366	433	51,89	Married
Удовица	702	-	-	-	3	26	95	578	71,22	Widower
Разведена	143	-	4	6	21	31	41	40	52,33	Divorced
Непознато	16	1	3	2	1	3	2	4	43,25	Unknown
Пећинци	16786	1164	1346	1378	2531	2859	3071	4437	xxx	Pećinci
Мушко – свега	8449	605	741	783	1348	1443	1582	1947	xxx	Male – all
Неожењен	3015	600	692	550	533	353	194	93	30,58	Never married
Ожењен	4713	5	45	225	749	1016	1244	1429	52,47	Married
Удовац	431	-	1	-	2	10	57	361	72,56	Widow
Разведен	283	-	1	7	61	63	87	64	50,49	Divorced
Непознато	7	-	2	1	3	1	-	-	32,36	Unknown
Женско – свега	8337	559	605	595	1183	1416	1489	2490	xxx	Female – all
Неудата	1804	533	457	251	248	136	97	82	28,81	Never married
Удата	4685	24	139	322	864	1166	1111	1059	48,83	Married
Удовица	1584	1	2	3	18	59	221	1280	69,77	Widower
Разведена	260	1	6	19	53	54	60	67	49,37	Divorced
Непознато	4	-	1	-	-	1	-	2	54,50	Unknown

2. Становништво старо 15 и више година према законском брачном статусу, старости и полу,
по општинама и градовима (наставак)

Population aged 15 and over by legal marital status, age and sex, by municipalities and cities (continued)

Регион Област Град – општина	Укупно Total	Старост / Age							Просечна старост Average age	Region Area City – municipality
		15–19	20–24	25–29	30–39	40–49	50–59	60 и више 60 and over		
Остала	16786	1164	1346	1378	2531	2859	3071	4437	xxx	Other
Мушко – свега	8449	605	741	783	1348	1443	1582	1947	xxx	Male – all
Неожењен	3015	600	692	550	533	353	194	93	30,58	Never married
Ожењен	4713	5	45	225	749	1016	1244	1429	52,47	Married
Удовац	431	-	1	-	2	10	57	361	72,56	Widow
Разведен	283	-	1	7	61	63	87	64	50,49	Divorced
Непознато	7	-	2	1	3	1	-	-	32,36	Unknown
Женско – свега	8337	559	605	595	1183	1416	1489	2490	xxx	Female – all
Неудата	1804	533	457	251	248	136	97	82	28,81	Never married
Удата	4685	24	139	322	864	1166	1111	1059	48,83	Married
Удовица	1584	1	2	3	18	59	221	1280	69,77	Widower
Разведена	260	1	6	19	53	54	60	67	49,37	Divorced
Непознато	4	-	1	-	-	1	-	2	54,50	Unknown
Рума	47119	3154	3368	3525	7143	7513	9202	13214	xxx	Ruma
Мушко – свега	22937	1601	1780	1908	3679	3746	4555	5668	xxx	Male – all
Неожењен	7991	1583	1669	1455	1456	881	656	291	31,33	Never married
Ожењен	12750	13	90	429	2057	2536	3440	4185	53,32	Married
Удовац	1122	-	-	-	3	33	116	970	72,84	Widow
Разведен	980	-	6	13	146	277	324	214	51,33	Divorced
Непознато	94	5	15	11	17	19	19	8	39,59	Unknown
Женско – свега	24182	1553	1588	1617	3464	3767	4647	7546	xxx	Female – all
Неудата	5259	1511	1302	773	737	373	283	280	29,29	Never married
Удата	12839	37	262	763	2443	2905	3351	3078	49,79	Married
Удовица	4729	-	-	3	35	156	672	3863	70,69	Widower
Разведена	1283	-	16	68	235	323	324	317	50,77	Divorced
Непознато	72	5	8	10	14	10	17	8	41,60	Unknown
Градска	26046	1649	1805	2065	4337	4019	5059	7112	xxx	Urban
Мушко – свега	12342	816	901	1073	2207	1968	2373	3004	xxx	Male – all
Неожењен	4163	810	855	828	835	431	285	119	30,67	Never married
Ожењен	6980	4	35	237	1271	1331	1837	2265	52,93	Married
Удовац	552	-	-	-	-	18	55	479	72,53	Widow
Разведен	595	-	3	4	91	178	182	137	51,33	Divorced
Непознато	52	2	8	4	10	10	14	4	41,35	Unknown
Женско – свега	13704	833	904	992	2130	2051	2686	4108	xxx	Female – all
Неудата	3124	819	775	501	487	217	151	174	29,63	Never married
Удата	7077	11	118	450	1442	1497	1897	1662	49,56	Married
Удовица	2505	-	-	1	23	87	375	2019	70,29	Widower
Разведена	955	-	7	34	169	242	253	250	51,72	Divorced
Непознато	43	3	4	6	9	8	10	3	41,03	Unknown
Остала	21073	1505	1563	1460	2806	3494	4143	6102	xxx	Other
Мушко – свега	10595	785	879	835	1472	1778	2182	2664	xxx	Male – all
Неожењен	3828	773	814	627	621	450	371	172	32,04	Never married
Ожењен	5770	9	55	192	786	1205	1603	1920	53,80	Married
Удовац	570	-	-	-	3	15	61	491	73,14	Widow
Разведен	385	-	3	9	55	99	142	77	51,32	Divorced
Непознато	42	3	7	7	7	9	5	4	37,40	Unknown
Женско – свега	10478	720	684	625	1334	1716	1961	3438	xxx	Female – all
Неудата	2135	692	527	272	250	156	132	106	28,80	Never married
Удата	5762	26	144	313	1001	1408	1454	1416	50,07	Married
Удовица	2224	-	-	2	12	69	297	1844	71,13	Widower
Разведена	328	-	9	34	66	81	71	67	47,98	Divorced
Непознато	29	2	4	4	5	2	7	5	42,43	Unknown

2. Становништво старо 15 и више година према законском брачном статусу, старости и полу,
по општинама и градовима (наставак)

Population aged 15 and over by legal marital status, age and sex, by municipalities and cities (continued)

Регион Област Град – општина	Укупно Total	Старост / Age							Просечна старост Average age	Region Area City – municipality
		15–19	20–24	25–29	30–39	40–49	50–59	60 и више 60 and over		
Сремска Митровица	68661	4645	4920	4904	10655	11566	12877	19094	xxx	Sremska Mitrovica
Мушко – свега	33264	2381	2533	2568	5512	5849	6338	8083	xxx	Male – all
Неожењен	11103	2364	2372	1867	2088	1254	821	337	30,77	Never married
Ожењен	18910	9	143	661	3181	4059	4819	6038	52,97	Married
Удовац	1649	-	-	-	7	46	195	1401	71,86	Widow
Разведен	1540	-	7	34	230	472	495	302	50,79	Divorced
Непознато	62	8	11	6	6	18	8	5	38,69	Unknown
Женско – свега	35397	2264	2387	2336	5143	5717	6539	11011	xxx	Female – all
Неудата	7575	2219	1905	1083	1052	590	374	352	28,87	Never married
Удата	18990	39	443	1176	3685	4329	4777	4541	49,55	Married
Удовица	6839	1	1	3	60	270	886	5618	70,41	Widower
Разведена	1935	2	35	67	339	519	494	479	50,82	Divorced
Непознато	58	3	3	7	7	9	8	21	50,86	Unknown
Градска	35673	2327	2439	2615	6024	5932	6480	9856	xxx	Urban
Мушко – свега	16843	1160	1231	1337	3049	2947	3031	4088	xxx	Male – all
Неожењен	5383	1152	1152	979	1095	554	320	131	30,02	Never married
Ожењен	9743	5	68	336	1801	2080	2299	3154	52,73	Married
Удовац	749	-	-	-	5	19	111	614	70,74	Widow
Разведен	935	-	5	17	145	284	299	185	50,83	Divorced
Непознато	33	3	6	5	3	10	2	4	38,98	Unknown
Женско – свега	18830	1167	1208	1278	2975	2985	3449	5768	xxx	Female – all
Неудата	4175	1155	1008	609	656	336	199	212	29,36	Never married
Удата	9822	10	182	621	2026	2142	2451	2390	49,54	Married
Удовица	3378	1	1	1	37	117	437	2784	70,22	Widower
Разведена	1430	1	16	44	253	386	359	371	51,16	Divorced
Непознато	25	-	1	3	3	4	3	11	52,94	Unknown
Остала	32988	2318	2481	2289	4631	5634	6397	9238	xxx	Other
Мушко – свега	16421	1221	1302	1231	2463	2902	3307	3995	xxx	Male – all
Неожењен	5720	1212	1220	888	993	700	501	206	31,47	Never married
Ожењен	9167	4	75	325	1380	1979	2520	2884	53,24	Married
Удовац	900	-	-	-	2	27	84	787	72,80	Widow
Разведен	605	-	2	17	85	188	196	117	50,71	Divorced
Непознато	29	5	5	1	3	8	6	1	38,36	Unknown
Женско – свега	16567	1097	1179	1058	2168	2732	3090	5243	xxx	Female – all
Неудата	3400	1064	897	474	396	254	175	140	28,25	Never married
Удата	9168	29	261	555	1659	2187	2326	2151	49,56	Married
Удовица	3461	-	-	2	23	153	449	2834	70,59	Widower
Разведена	505	1	19	23	86	133	135	108	49,86	Divorced
Непознато	33	3	2	4	4	5	5	10	49,29	Unknown
Стара Пазова	56109	3733	4246	4767	9515	8704	10536	14608	xxx	Stara Pazova
Мушко – свега	27367	1958	2171	2407	4967	4255	5157	6452	xxx	Male – all
Неожењен	9411	1952	2065	1785	1893	892	566	258	29,93	Never married
Ожењен	15736	3	99	592	2896	3040	4151	4955	52,49	Married
Удовац	1187	-	-	-	6	25	149	1007	72,20	Widow
Разведен	990	-	3	26	166	291	282	222	50,89	Divorced
Непознато	43	3	4	4	6	7	9	10	45,71	Unknown
Женско – свега	28742	1775	2075	2360	4548	4449	5379	8156	xxx	Female – all
Неудата	6618	1749	1712	1204	1023	447	243	240	28,23	Never married
Удата	15806	25	340	1088	3200	3458	4090	3605	49,10	Married
Удовица	4946	-	1	1	39	209	715	3981	69,81	Widower
Разведена	1327	-	15	63	274	326	328	321	49,99	Divorced
Непознато	45	1	7	4	12	9	3	9	42,34	Unknown

2. Становништво старо 15 и више година према законском брачном статусу, старости и полу,
по општинама и градовима (наставак)

Population aged 15 and over by legal marital status, age and sex, by municipalities and cities (continued)

Регион Област Град – општина	Укупно Total	Старост / Age							Просечна старост Average age	Region Area City – municipality
		15–19	20–24	25–29	30–39	40–49	50–59	60 и више 60 and over		
Градска	15903	1016	1130	1383	2720	2469	3000	4185	xxx	Urban
Мушко – свега	7636	532	566	691	1418	1184	1445	1800	xxx	Male – all
Неожењен	2533	531	530	523	491	218	163	77	29,99	Never married
Ожењен	4470	1	31	161	863	869	1158	1387	52,24	Married
Удовац	318	-	-	-	1	4	41	272	72,37	Widow
Разведен	304	-	2	6	63	91	82	60	49,59	Divorced
Непознато	11	-	3	1	-	2	1	4	48,68	Unknown
Женско – свега	8267	484	564	692	1302	1285	1555	2385	xxx	Female – all
Неудата	1813	474	475	332	249	136	76	71	28,55	Never married
Удата	4485	9	79	334	944	947	1161	1011	48,93	Married
Удовица	1478	-	-	1	15	70	200	1192	69,96	Widower
Разведена	476	-	6	22	93	130	117	108	49,79	Divorced
Непознато	15	1	4	3	1	2	1	3	39,03	Unknown
Остала	40206	2717	3116	3384	6795	6235	7536	10423	xxx	Other
Мушко – свега	19731	1426	1605	1716	3549	3071	3712	4652	xxx	Male – all
Неожењен	6878	1421	1535	1262	1402	674	403	181	29,90	Never married
Ожењен	11266	2	68	431	2033	2171	2993	3568	52,59	Married
Удовац	869	-	-	-	5	21	108	735	72,14	Widow
Разведен	686	-	1	20	103	200	200	162	51,47	Divorced
Непознато	32	3	1	3	6	5	8	6	44,69	Unknown
Женско – свега	20475	1291	1511	1668	3246	3164	3824	5771	xxx	Female – all
Неудата	4805	1275	1237	872	774	311	167	169	28,11	Never married
Удата	11321	16	261	754	2256	2511	2929	2594	49,17	Married
Удовица	3468	-	1	-	24	139	515	2789	69,75	Widower
Разведена	851	-	9	41	181	196	211	213	50,10	Divorced
Непознато	30	-	3	1	11	7	2	6	44,00	Unknown
Шид	29551	1998	2155	2192	4220	4909	5875	8202	xxx	Šid
Мушко – свега	14404	1010	1130	1208	2238	2481	2987	3350	xxx	Male – all
Неожењен	4954	1006	1044	833	852	610	436	173	31,47	Never married
Ожењен	8134	1	75	347	1286	1666	2276	2483	52,73	Married
Удовац	663	-	-	1	3	28	74	557	71,79	Widow
Разведен	603	-	3	19	85	168	196	132	50,98	Divorced
Непознато	50	3	8	8	12	9	5	5	38,88	Unknown
Женско – свега	15147	988	1025	984	1982	2428	2888	4852	xxx	Female – all
Неудата	3050	957	761	415	359	216	170	172	29,06	Never married
Удата	8154	26	248	525	1466	1905	2079	1905	49,33	Married
Удовица	3205	-	2	-	34	128	447	2594	70,37	Widower
Разведена	697	1	10	41	116	172	185	172	50,39	Divorced
Непознато	41	4	4	3	7	7	7	9	45,01	Unknown
Градска	12806	888	952	1055	1993	2111	2551	3256	xxx	Urban
Мушко – свега	6086	451	471	555	1027	1030	1229	1323	xxx	Male – all
Неожењен	1973	449	431	381	342	196	133	41	29,65	Never married
Ожењен	3565	-	31	161	631	738	994	1010	51,88	Married
Удовац	254	-	-	-	1	14	31	208	71,15	Widow
Разведен	268	-	2	10	48	77	69	62	50,33	Divorced
Непознато	26	2	7	3	5	5	2	2	35,62	Unknown
Женско – свега	6720	437	481	500	966	1081	1322	1933	xxx	Female – all
Неудата	1458	429	371	224	181	108	61	84	29,05	Never married
Удата	3592	6	99	251	699	822	939	776	48,68	Married
Удовица	1236	-	2	-	17	48	201	968	69,16	Widower
Разведена	417	-	8	23	68	100	116	102	50,48	Divorced
Непознато	17	2	1	2	1	3	5	3	45,74	Unknown

2. Становништво старо 15 и више година према законском брачном статусу, старости и полу,
по општинама и градовима (наставак)

Population aged 15 and over by legal marital status, age and sex, by municipalities and cities (continued)

Регион Област Град – општина	Укупно Total	Старост / Age							Просечна старост Average age	Region Area City – municipality
		15–19	20–24	25–29	30–39	40–49	50–59	60 и више 60 and over		
Остала	16745	1110	1203	1137	2227	2798	3324	4946	xxx	Other
Мушко – свега	8318	559	659	653	1211	1451	1758	2027	xxx	Male – all
Неожењен	2981	557	613	452	510	414	303	132	32,68	Never married
Ожењен	4569	1	44	186	655	928	1282	1473	53,40	Married
Удовац	409	-	-	1	2	14	43	349	72,19	Widow
Разведен	335	-	1	9	37	91	127	70	51,49	Divorced
Непознато	24	1	1	5	7	4	3	3	42,42	Unknown
Женско – свега	8427	551	544	484	1016	1347	1566	2919	xxx	Female – all
Неудата	1592	528	390	191	178	108	109	88	29,06	Never married
Удата	4562	20	149	274	767	1083	1140	1129	49,85	Married
Удовица	1969	-	-	-	17	80	246	1626	71,13	Widower
Разведена	280	1	2	18	48	72	69	70	50,27	Divorced
Непознато	24	2	3	1	6	4	2	6	44,50	Unknown
СРБИЈА – ЈУГ	3080535	207634	220336	223031	465493	471887	564980	927174	xxx	SRBIJA – JUG
Мушко – свега	1508453	107097	113640	116028	238061	236288	280867	416472	xxx	Male – all
Неожењен	474681	106016	105973	83586	88722	47407	30124	12853	29,91	Never married
Ожењен	886642	376	6362	30482	139434	171956	225437	312595	53,99	Married
Удовац	88332	7	12	43	377	1678	7860	78355	73,82	Widow
Разведен	52735	18	231	1158	8225	14372	16717	12014	51,41	Divorced
Непознато	6063	680	1062	759	1303	875	729	655	37,59	Unknown
Женско – свега	1572082	100537	106696	107003	227432	235599	284113	510702	xxx	Female – all
Неудата	321621	97357	82954	48942	44416	20987	13803	13162	28,06	Never married
Удата	890072	2467	21812	54255	166865	186993	216085	241595	50,43	Married
Удовица	282356	11	66	248	2260	9450	34940	235381	71,37	Widower
Разведена	72373	81	957	2879	12791	17479	18718	19468	51,48	Divorced
Непознато	5660	621	907	679	1100	690	567	1096	40,80	Unknown
Градска	1511519	106296	115651	122421	252411	241668	282733	390339	xxx	Urban
Мушко – свега	723082	54656	58747	62075	125134	115392	133952	173126	xxx	Male – all
Неожењен	235257	54155	55503	46144	44653	18874	11106	4822	28,72	Never married
Ожењен	424450	173	2607	14934	75012	87462	109776	134486	52,79	Married
Удовац	32190	2	4	15	177	753	3777	27462	72,25	Widow
Разведен	28210	7	128	605	4603	7834	8952	6081	51,09	Divorced
Непознато	2975	319	505	377	689	469	341	275	37,10	Unknown
Женско – свега	788437	51640	56904	60346	127277	126276	148781	217213	xxx	Female – all
Неудата	184513	50586	47338	30893	27972	12736	8285	6703	28,35	Never married
Удата	429968	734	8572	27212	88394	95597	109012	100447	49,31	Married
Удовица	120617	5	32	117	1207	4844	17793	96619	69,82	Widower
Разведена	50507	40	516	1799	9055	12693	13395	13009	51,35	Divorced
Непознато	2832	275	446	325	649	406	296	435	39,69	Unknown
Остала	1569016	101338	104685	100610	213082	230219	282247	536835	xxx	Other
Мушко – свега	785371	52441	54893	53953	112927	120896	146915	243346	xxx	Male – all
Неожењен	239424	51861	50470	37442	44069	28533	19018	8031	31,08	Never married
Ожењен	462192	203	3755	15548	64422	84494	115661	178109	55,09	Married
Удовац	56142	5	8	28	200	925	4083	50893	74,72	Widow
Разведен	24525	11	103	553	3622	6538	7765	5933	51,79	Divorced
Непознато	3088	361	557	382	614	406	388	380	38,06	Unknown
Женско – свега	783645	48897	49792	46657	100155	109323	135332	293489	xxx	Female – all
Неудата	137108	46771	35616	18049	16444	8251	5518	6459	27,66	Never married
Удата	460104	1733	13240	27043	78471	91396	107073	141148	51,48	Married
Удовица	161739	6	34	131	1053	4606	17147	138762	72,52	Widower
Разведена	21866	41	441	1080	3736	4786	5323	6459	51,78	Divorced
Непознато	2828	346	461	354	451	284	271	661	41,93	Unknown

**2. Становништво старо 15 и више година према законском брачном статусу, старости и полу,
по општинама и градовима (наставак)**
Population aged 15 and over by legal marital status, age and sex, by municipalities and cities (continued)

Регион Област Град – општина	Укупно Total	Старост / Age							Просечна старост Average age	Region Area City – municipality
		15–19	20–24	25–29	30–39	40–49	50–59	60 и више 60 and over		
Регион Шумадије и Западне Србије	1733212	117320	126802	127937	264236	267184	326900	502833	xxx	Region Šumadije i Zapadne Srbije
Мушко – свега	847202	60183	65291	66713	134676	132962	161430	225947	xxx	Male – all
Неожењен	269207	59694	60993	47697	48842	26837	17556	7588	29,97	Never married
Ожењен	501221	182	3702	17997	80561	97441	130117	171221	53,74	Married
Удовац	45847	1	7	29	194	907	4370	40339	73,64	Widow
Разведен	28228	9	125	662	4510	7401	9029	6492	51,47	Divorced
Непознато	2699	297	464	328	569	376	358	307	38,11	Unknown
Женско – свега	886010	57137	61511	61224	129560	134222	165470	276886	xxx	Female – all
Неудата	181990	55336	47572	27350	24511	11877	7895	7449	28,04	Never married
Удата	503533	1474	12974	31847	96166	107062	126274	127736	49,94	Married
Удовица	158645	5	34	149	1302	5511	20599	131045	71,11	Widower
Разведена	39266	45	532	1609	7049	9459	10438	10134	51,29	Divorced
Непознато	2576	277	399	269	532	313	264	522	41,52	Unknown
Градска	815901	57063	63127	66587	136740	129309	156034	207041	xxx	Urban
Мушко – свега	388014	29183	31891	33741	67418	61099	72961	91721	xxx	Male – all
Неожењен	125399	28972	30191	24911	23185	9680	5829	2631	28,60	Never married
Ожењен	230224	76	1423	8327	41391	46981	60288	71738	52,67	Married
Удовац	16431	-	3	11	87	377	1993	13960	72,19	Widow
Разведен	14666	3	67	324	2460	3870	4689	3253	51,26	Divorced
Непознато	1294	132	207	168	295	191	162	139	37,91	Unknown
Женско – свега	427887	27880	31236	32846	69322	68210	83073	115320	xxx	Female – all
Неудата	100108	27354	25898	16474	14883	7003	4734	3762	28,48	Never married
Удата	233564	379	4846	15180	48549	51535	60805	52270	49,06	Married
Удовица	65461	1	15	69	662	2658	9888	52168	69,72	Widower
Разведена	27474	24	287	995	4922	6831	7509	6906	51,33	Divorced
Непознато	1280	122	190	128	306	183	137	214	40,66	Unknown
Остала	917311	60257	63675	61350	127496	137875	170866	295792	xxx	Other
Мушко – свега	459188	31000	33400	32972	67258	71863	88469	134226	xxx	Male – all
Неожењен	143808	30722	30802	22786	25657	17157	11727	4957	31,16	Never married
Ожењен	270997	106	2279	9670	39170	50460	69829	99483	54,64	Married
Удовац	29416	1	4	18	107	530	2377	26379	74,45	Widow
Разведен	13562	6	58	338	2050	3531	4340	3239	51,69	Divorced
Непознато	1405	165	257	160	274	185	196	168	38,29	Unknown
Женско – свега	458123	29257	30275	28378	60238	66012	82397	161566	xxx	Female – all
Неудата	81882	27982	21674	10876	9628	4874	3161	3687	27,49	Never married
Удата	269969	1095	8128	16667	47617	55527	65469	75466	50,71	Married
Удовица	93184	4	19	80	640	2853	10711	78877	72,10	Widower
Разведена	11792	21	245	614	2127	2628	2929	3228	51,19	Divorced
Непознато	1296	155	209	141	226	130	127	308	42,37	Unknown
Златиборска област	245139	16853	18691	17578	35278	39700	46781	70258	xxx	Zlatiborska oblast
Мушко – свега	120420	8641	9661	9322	18048	19719	23258	31771	xxx	Male – all
Неожењен	38520	8581	9126	6763	6509	4122	2457	962	29,80	Never married
Ожењен	72552	27	475	2433	10986	14608	19265	24758	53,92	Married
Удовац	6134	-	1	4	26	114	596	5393	73,48	Widow
Разведен	2904	1	7	89	462	833	892	620	50,75	Divorced
Непознато	310	32	52	33	65	42	48	38	39,42	Unknown
Женско – свега	124719	8212	9030	8256	17230	19981	23523	38487	xxx	Female – all
Неудата	25396	7962	7148	3648	2830	1562	1048	1198	27,85	Never married
Удата	73000	205	1780	4369	13403	16479	18548	18216	50,01	Married
Удовица	21738	-	4	11	161	835	2852	17875	70,83	Widower
Разведена	4287	7	58	209	800	1064	1045	1104	51,09	Divorced
Непознато	298	38	40	19	36	41	30	94	46,27	Unknown

2. Становништво старо 15 и више година према законском брачном статусу, старости и полу,
по општинама и градовима (наставак)

Population aged 15 and over by legal marital status, age and sex, by municipalities and cities (continued)

Регион Област Град – општина	Укупно Total	Старост / Age							Просечна старост Average age	Region Area City – municipality
		15–19	20–24	25–29	30–39	40–49	50–59	60 и више 60 and over		
Градска	124522	9048	10254	9817	19719	21272	24231	30181	xxx	Urban
Мушко – свега	59878	4634	5236	5057	9696	10016	11455	13784	xxx	Male – all
Неожењен	19228	4609	4991	3788	3231	1504	773	332	28,01	Never married
Ожењен	36579	8	213	1204	6129	7988	9919	11118	52,68	Married
Удовац	2337	-	1	-	13	49	270	2004	71,91	Widow
Разведен	1572	1	3	48	276	458	472	314	50,16	Divorced
Непознато	162	16	28	17	47	17	21	16	37,36	Unknown
Женско – свега	64644	4414	5018	4760	10023	11256	12776	16397	xxx	Female – all
Неудата	14957	4326	4259	2336	1828	979	679	550	27,86	Never married
Удата	37157	62	711	2268	7494	9014	9807	7801	48,92	Married
Удовица	9281	-	1	7	81	452	1524	7216	68,94	Widower
Разведена	3105	5	31	138	596	789	753	793	51,13	Divorced
Непознато	144	21	16	11	24	22	13	37	43,07	Unknown
Остала	120617	7805	8437	7761	15559	18428	22550	40077	xxx	Other
Мушко – свега	60542	4007	4425	4265	8352	9703	11803	17987	xxx	Male – all
Неожењен	19292	3972	4135	2975	3278	2618	1684	630	31,59	Never married
Ожењен	35973	19	262	1229	4857	6620	9346	13640	55,18	Married
Удовац	3797	-	-	4	13	65	326	3389	74,45	Widow
Разведен	1332	-	4	41	186	375	420	306	51,44	Divorced
Непознато	148	16	24	16	18	25	27	22	41,68	Unknown
Женско – свега	60075	3798	4012	3496	7207	8725	10747	22090	xxx	Female – all
Неудата	10439	3636	2889	1312	1002	583	369	648	27,85	Never married
Удата	35843	143	1069	2101	5909	7465	8741	10415	51,15	Married
Удовица	12457	-	3	4	80	383	1328	10659	72,24	Widower
Разведена	1182	2	27	71	204	275	292	311	51,00	Divorced
Непознато	154	17	24	8	12	19	17	57	49,27	Unknown
Арилџе	16001	1108	1235	1169	2383	2535	3116	4455	xxx	Arijlje
Мушко – свега	7899	557	639	617	1218	1244	1601	2023	xxx	Male – all
Неожењен	2477	554	594	424	371	233	208	93	30,53	Never married
Ожењен	4760	-	36	176	802	936	1279	1531	53,28	Married
Удовац	413	-	-	1	4	7	51	350	73,02	Widow
Разведен	190	-	-	5	31	61	55	38	49,98	Divorced
Непознато	59	3	9	11	10	7	8	11	41,60	Unknown
Женско – свега	8102	551	596	552	1165	1291	1515	2432	xxx	Female – all
Неудата	1584	529	432	232	152	102	65	72	27,59	Never married
Удата	4770	17	150	296	952	1050	1199	1106	49,26	Married
Удовица	1430	-	-	2	9	55	181	1183	71,31	Widower
Разведена	271	-	4	18	51	79	70	49	49,26	Divorced
Непознато	47	5	10	4	1	5	-	22	49,31	Unknown
Градска	5668	425	499	479	962	1007	1074	1222	xxx	Urban
Мушко – свега	2730	213	264	250	484	447	533	539	xxx	Male – all
Неожењен	904	211	251	193	135	57	44	13	27,74	Never married
Ожењен	1641	-	12	53	326	363	452	435	51,29	Married
Удовац	93	-	-	-	3	3	14	73	69,34	Widow
Разведен	72	-	-	1	13	22	21	15	49,97	Divorced
Непознато	20	2	1	3	7	2	2	3	38,50	Unknown
Женско – свега	2938	212	235	229	478	560	541	683	xxx	Female – all
Неудата	700	206	187	119	70	54	37	27	28,19	Never married
Удата	1668	4	45	100	371	432	401	315	47,68	Married
Удовица	398	-	-	1	5	19	66	307	68,70	Widower
Разведена	159	-	1	8	32	53	37	28	49,43	Divorced
Непознато	13	2	2	1	-	2	-	6	46,58	Unknown

**2. Становништво старо 15 и више година према законском брачном статусу, старости и полу,
по општинама и градовима (наставак)
Population aged 15 and over by legal marital status, age and sex, by municipalities and cities (continued)**

Регион Област Град – општина	Укупно Total	Старост / Age							Просечна старост Average age	Region Area City – municipality
		15–19	20–24	25–29	30–39	40–49	50–59	60 и више 60 and over		
Остала	10333	683	736	690	1421	1528	2042	3233	xxx	Other
Мушко – свега	5169	344	375	367	734	797	1068	1484	xxx	Male – all
Неожењен	1573	343	343	231	236	176	164	80	32,13	Never married
Ожењен	3119	-	24	123	476	573	827	1096	54,33	Married
Удовац	320	-	-	1	1	4	37	277	74,09	Widow
Разведен	118	-	-	4	18	39	34	23	49,99	Divorced
Непознато	39	1	8	8	3	5	6	8	43,19	Unknown
Женско – свега	5164	339	361	323	687	731	974	1749	xxx	Female – all
Неудата	884	323	245	113	82	48	28	45	27,11	Never married
Удата	3102	13	105	196	581	618	798	791	50,11	Married
Удовица	1032	-	-	1	4	36	115	876	72,32	Widower
Разведена	112	-	3	10	19	26	33	21	49,03	Divorced
Непознато	34	3	8	3	1	3	-	16	50,35	Unknown
Бајина Башта	22474	1427	1574	1488	3261	3661	4332	6731	xxx	Bajina Bašta
Мушко – свега	11122	712	838	778	1717	1876	2193	3008	xxx	Male – all
Неожењен	3459	705	783	555	610	466	248	92	30,81	Never married
Ожењен	6724	3	50	210	1040	1314	1795	2312	53,99	Married
Удовац	601	-	-	-	3	12	49	537	74,08	Widow
Разведен	311	-	2	10	62	78	94	65	49,99	Divorced
Непознато	27	4	3	3	2	6	7	2	40,13	Unknown
Женско – свега	11352	715	736	710	1544	1785	2139	3723	xxx	Female – all
Неудата	1985	690	553	282	205	97	73	85	26,86	Never married
Удата	6778	17	176	406	1264	1500	1696	1719	50,10	Married
Удовица	2183	-	-	-	19	84	279	1801	71,02	Widower
Разведена	377	1	2	21	55	101	88	109	52,22	Divorced
Непознато	29	7	5	1	1	3	3	9	44,43	Unknown
Градска	7727	565	611	575	1348	1305	1549	1774	xxx	Urban
Мушко – свега	3719	279	338	281	662	590	730	839	xxx	Male – all
Неожењен	1157	278	324	211	194	82	47	21	27,76	Never married
Ожењен	2307	1	14	66	444	486	627	669	51,92	Married
Удовац	141	-	-	-	-	1	14	126	72,23	Widow
Разведен	109	-	-	3	23	21	40	22	50,11	Divorced
Непознато	5	-	-	1	1	-	2	1	50,10	Unknown
Женско – свега	4008	286	273	294	686	715	819	935	xxx	Female – all
Неудата	860	278	234	133	102	44	39	30	27,27	Never married
Удата	2370	4	37	148	536	573	632	440	48,14	Married
Удовица	551	-	-	-	7	26	102	416	68,07	Widower
Разведена	218	1	-	13	41	71	45	47	49,54	Divorced
Непознато	9	3	2	-	-	1	1	2	40,17	Unknown
Остала	14747	862	963	913	1913	2356	2783	4957	xxx	Other
Мушко – свега	7403	433	500	497	1055	1286	1463	2169	xxx	Male – all
Неожењен	2302	427	459	344	416	384	201	71	32,34	Never married
Ожењен	4417	2	36	144	596	828	1168	1643	55,07	Married
Удовац	460	-	-	-	3	11	35	411	74,65	Widow
Разведен	202	-	2	7	39	57	54	43	49,92	Divorced
Непознато	22	4	3	2	1	6	5	1	37,86	Unknown
Женско – свега	7344	429	463	416	858	1070	1320	2788	xxx	Female – all
Неудата	1125	412	319	149	103	53	34	55	26,55	Never married
Удата	4408	13	139	258	728	927	1064	1279	51,16	Married
Удовица	1632	-	-	-	12	58	177	1385	72,01	Widower
Разведена	159	-	2	8	14	30	43	62	55,90	Divorced
Непознато	20	4	3	1	1	2	2	7	46,35	Unknown

2. Становништво старо 15 и више година према законском брачном статусу, старости и полу,
по општинама и градовима (наставак)
Population aged 15 and over by legal marital status, age and sex, by municipalities and cities (continued)

Регион Област Град – општина	Укупно Total	Старост / Age							Просечна старост Average age	Region Area City – municipality
		15–19	20–24	25–29	30–39	40–49	50–59	60 и више 60 and over		
Косјерић	10568	612	651	636	1412	1558	2093	3606	xxx	Kosjerić
Мушко – свега	5214	334	339	360	736	767	1044	1634	xxx	Male – all
Неожењен	1552	332	313	265	270	175	132	65	31,65	Never married
Ожењен	3146	1	23	88	441	550	820	1223	55,56	Married
Удовац	344	-	-	-	-	6	36	302	74,10	Widow
Разведен	163	-	-	7	23	35	55	43	52,83	Divorced
Непознато	9	1	3	-	2	1	1	1	36,06	Unknown
Женско – свега	5354	278	312	276	676	791	1049	1972	xxx	Female – all
Неудата	793	264	233	105	91	30	27	43	27,42	Never married
Удата	3150	12	78	166	547	675	826	846	51,09	Married
Удовица	1242	-	-	-	7	47	148	1040	71,76	Widower
Разведена	160	-	-	5	28	38	47	42	52,41	Divorced
Непознато	9	2	1	-	3	1	1	1	38,50	Unknown
Градска	3355	231	261	244	583	560	705	771	xxx	Urban
Мушко – свега	1624	133	133	132	288	256	323	359	xxx	Male – all
Неожењен	497	133	127	101	95	17	17	7	26,90	Never married
Ожењен	1018	-	5	29	184	224	286	290	52,36	Married
Удовац	68	-	-	-	-	3	12	53	70,01	Widow
Разведен	40	-	-	2	9	12	8	9	49,25	Divorced
Непознато	1	-	1	-	-	-	-	-	24,50	Unknown
Женско – свега	1731	98	128	112	295	304	382	412	xxx	Female – all
Неудата	334	98	107	49	41	15	15	9	26,72	Never married
Удата	1035	-	21	58	229	254	289	184	48,24	Married
Удовица	258	-	-	-	4	13	48	193	68,48	Widower
Разведена	101	-	-	5	19	22	30	25	51,72	Divorced
Непознато	3	-	-	-	2	-	-	1	51,83	Unknown
Остала	7213	381	390	392	829	998	1388	2835	xxx	Other
Мушко – свега	3590	201	206	228	448	511	721	1275	xxx	Male – all
Неожењен	1055	199	186	164	175	158	115	58	33,89	Never married
Ожењен	2128	1	18	59	257	326	534	933	57,09	Married
Удовац	276	-	-	-	-	3	24	249	75,11	Widow
Разведен	123	-	-	5	14	23	47	34	53,99	Divorced
Непознато	8	1	2	-	2	1	1	1	37,50	Unknown
Женско – свега	3623	180	184	164	381	487	667	1560	xxx	Female – all
Неудата	459	166	126	56	50	15	12	34	27,93	Never married
Удата	2115	12	57	108	318	421	537	662	52,48	Married
Удовица	984	-	-	-	3	34	100	847	72,62	Widower
Разведена	59	-	-	-	9	16	17	17	53,58	Divorced
Непознато	6	2	1	-	1	1	1	-	31,83	Unknown
Нова Варош	14598	890	1095	957	1713	2163	3085	4695	xxx	Nova Varoš
Мушко – свега	7249	447	564	526	908	1101	1585	2118	xxx	Male – all
Неожењен	2336	447	537	396	408	295	181	72	31,15	Never married
Ожењен	4341	-	24	125	482	780	1320	1610	55,53	Married
Удовац	442	-	-	-	-	5	39	398	74,21	Widow
Разведен	111	-	-	4	13	18	42	34	53,76	Divorced
Непознато	19	-	3	1	5	3	3	4	43,76	Unknown
Женско – свега	7349	443	531	431	805	1062	1500	2577	xxx	Female – all
Неудата	1491	430	444	195	126	83	92	121	29,69	Never married
Удата	4357	13	82	220	643	889	1197	1313	52,16	Married
Удовица	1259	-	1	1	8	51	150	1048	71,58	Widower
Разведена	219	-	2	13	25	35	58	86	54,87	Divorced
Непознато	23	-	2	2	3	4	3	9	53,02	Unknown

**2. Становништво старо 15 и више година према законском брачном статусу, старости и полу,
по општинама и градовима (наставак)
Population aged 15 and over by legal marital status, age and sex, by municipalities and cities (continued)**

Регион Област Град – општина	Укупно Total	Старост / Age							Просечна старост Average age	Region Area City – municipality
		15–19	20–24	25–29	30–39	40–49	50–59	60 и више 60 and over		
Градска	7551	523	680	615	1050	1202	1698	1783	xxx	Urban
Мушко – свега	3674	260	342	322	541	576	798	835	xxx	Male – all
Неожењен	1213	260	330	248	215	90	44	26	28,20	Never married
Ожењен	2262	-	11	71	315	475	720	670	52,97	Married
Удовац	141	-	-	-	-	2	19	120	70,37	Widow
Разведен	48	-	-	2	8	7	14	17	53,58	Divorced
Непознато	10	-	1	1	3	2	1	2	41,70	Unknown
Женско – свега	3877	263	338	293	509	626	900	948	xxx	Female – all
Неудата	947	258	296	145	86	48	58	56	28,63	Never married
Удата	2298	5	39	136	401	530	706	481	49,50	Married
Удовица	466	-	1	1	3	23	94	344	67,65	Widower
Разведена	156	-	1	10	18	22	41	64	55,19	Divorced
Непознато	10	-	1	1	1	3	1	3	48,20	Unknown
Остала	7047	367	415	342	663	961	1387	2912	xxx	Other
Мушко – свега	3575	187	222	204	367	525	787	1283	xxx	Male – all
Неожењен	1123	187	207	148	193	205	137	46	34,34	Never married
Ожењен	2079	-	13	54	167	305	600	940	58,33	Married
Удовац	301	-	-	-	-	3	20	278	76,00	Widow
Разведен	63	-	-	2	5	11	28	17	53,90	Divorced
Непознато	9	-	2	-	2	1	2	2	46,06	Unknown
Женско – свега	3472	180	193	138	296	436	600	1629	xxx	Female – all
Неудата	544	172	148	50	40	35	34	65	31,52	Never married
Удата	2059	8	43	84	242	359	491	832	55,14	Married
Удовица	793	-	-	-	5	28	56	704	73,89	Widower
Разведена	63	-	1	3	7	13	17	22	54,07	Divorced
Непознато	13	-	1	1	2	1	2	6	56,73	Unknown
Пожега	25762	1710	1680	1757	3605	3846	5129	8035	xxx	Požega
Мушко – свега	12482	854	851	935	1858	1853	2535	3596	xxx	Male – all
Неожењен	3782	844	812	672	688	366	285	115	30,35	Never married
Ожењен	7579	4	34	254	1105	1370	2056	2756	54,90	Married
Удовац	716	-	-	-	2	12	62	640	74,52	Widow
Разведен	378	-	-	9	58	101	129	81	51,52	Divorced
Непознато	27	6	5	-	5	4	3	4	39,43	Unknown
Женско – свега	13280	856	829	822	1747	1993	2594	4439	xxx	Female – all
Неудата	2491	827	658	368	263	170	102	103	27,58	Never married
Удата	7623	18	155	439	1377	1621	2057	1956	50,64	Married
Удовица	2644	-	-	-	21	81	312	2230	72,00	Widower
Разведена	485	1	10	14	84	116	121	139	53,08	Divorced
Непознато	37	10	6	1	2	5	2	11	42,58	Unknown
Градска	11193	753	786	911	1876	1779	2275	2813	xxx	Urban
Мушко – свега	5296	368	407	471	940	826	1042	1242	xxx	Male – all
Неожењен	1630	364	392	347	317	110	66	34	28,44	Never married
Ожењен	3273	-	10	118	587	670	902	986	52,56	Married
Удовац	213	-	-	-	1	2	17	193	73,29	Widow
Разведен	163	-	-	6	32	41	55	29	50,05	Divorced
Непознато	17	4	5	-	3	3	2	-	31,68	Unknown
Женско – свега	5897	385	379	440	936	953	1233	1571	xxx	Female – all
Неудата	1271	369	311	216	162	99	58	56	28,70	Never married
Удата	3351	5	60	216	710	735	945	680	48,79	Married
Удовица	935	-	-	-	10	38	147	740	69,79	Widower
Разведена	320	1	5	7	54	78	82	93	53,24	Divorced
Непознато	20	10	3	1	-	3	1	2	31,35	Unknown

2. Становништво старо 15 и више година према законском брачном статусу, старости и полу,
по општинама и градовима (наставак)

Population aged 15 and over by legal marital status, age and sex, by municipalities and cities (continued)

Регион Област Град – општина	Укупно Total	Старост / Age							Просечна старост Average age	Region Area City – municipality
		15–19	20–24	25–29	30–39	40–49	50–59	60 и више 60 and over		
Остала	14569	957	894	846	1729	2067	2854	5222	xxx	Other
Мушко – свега	7186	486	444	464	918	1027	1493	2354	xxx	Male – all
Неожењен	2152	480	420	325	371	256	219	81	31,80	Never married
Ожењен	4306	4	24	136	518	700	1154	1770	56,67	Married
Удовац	503	-	-	-	1	10	45	447	75,04	Widow
Разведен	215	-	-	3	26	60	74	52	52,63	Divorced
Непознато	10	2	-	-	2	1	1	4	52,60	Unknown
Женско – свега	7383	471	450	382	811	1040	1361	2868	xxx	Female – all
Неудата	1220	458	347	152	101	71	44	47	26,42	Never married
Удата	4272	13	95	223	667	886	1112	1276	52,09	Married
Удовица	1709	-	-	-	11	43	165	1490	73,21	Widower
Разведена	165	-	5	7	30	38	39	46	52,77	Divorced
Непознато	17	-	3	-	2	2	1	9	55,79	Unknown
Прибој	23584	1652	1839	1635	2980	3856	4889	6733	xxx	Priboj
Мушко – свега	11631	908	961	880	1494	1895	2439	3054	xxx	Male – all
Неожењен	3886	901	928	713	634	449	202	59	29,02	Never married
Ожењен	6967	2	24	158	821	1371	2103	2488	55,07	Married
Удовац	546	-	1	-	1	10	71	463	72,29	Widow
Разведен	190	-	-	7	28	60	53	42	50,23	Divorced
Непознато	42	5	8	2	10	5	10	2	37,79	Unknown
Женско – свега	11953	744	878	755	1486	1961	2450	3679	xxx	Female – all
Неудата	2601	730	758	401	295	169	107	141	28,53	Never married
Удата	7032	10	116	332	1104	1629	1972	1869	51,16	Married
Удовица	1979	-	-	3	13	72	298	1593	69,50	Widower
Разведена	304	1	1	18	69	82	67	66	49,18	Divorced
Непознато	37	3	3	1	5	9	6	10	47,61	Unknown
Градска	12916	950	1060	927	1732	2147	2669	3431	xxx	Urban
Мушко – свега	6294	528	553	488	833	1013	1290	1589	xxx	Male – all
Неожењен	2133	526	538	400	349	201	90	29	28,10	Never married
Ожењен	3753	1	10	82	453	763	1126	1318	54,90	Married
Удовац	258	-	1	-	1	7	33	216	71,22	Widow
Разведен	123	-	-	5	20	38	36	24	49,30	Divorced
Непознато	27	1	4	1	10	4	5	2	40,06	Unknown
Женско – свега	6622	422	507	439	899	1134	1379	1842	xxx	Female – all
Неудата	1566	419	455	252	207	102	74	57	28,18	Never married
Удата	3814	1	51	177	636	922	1079	948	50,75	Married
Удовица	1009	-	-	2	4	48	174	781	68,03	Widower
Разведена	215	1	-	8	49	58	50	49	50,40	Divorced
Непознато	18	1	1	-	3	4	2	7	50,78	Unknown
Остала	10668	702	779	708	1248	1709	2220	3302	xxx	Other
Мушко – свега	5337	380	408	392	661	882	1149	1465	xxx	Male – all
Неожењен	1753	375	390	313	285	248	112	30	30,14	Never married
Ожењен	3214	1	14	76	368	608	977	1170	55,28	Married
Удовац	288	-	-	-	-	3	38	247	73,24	Widow
Разведен	67	-	-	2	8	22	17	18	51,93	Divorced
Непознато	15	4	4	1	-	1	5	-	33,70	Unknown
Женско – свега	5331	322	371	316	587	827	1071	1837	xxx	Female – all
Неудата	1035	311	303	149	88	67	33	84	29,06	Never married
Удата	3218	9	65	155	468	707	893	921	51,65	Married
Удовица	970	-	-	1	9	24	124	812	71,03	Widower
Разведена	89	-	1	10	20	24	17	17	46,24	Divorced
Непознато	19	2	2	1	2	5	4	3	44,61	Unknown

**2. Становништво старо 15 и више година према законском брачном статусу, старости и полу,
по општинама и градовима (наставак)**

Population aged 15 and over by legal marital status, age and sex, by municipalities and cities (continued)

Регион Област Град – општина	Укупно Total	Старост / Age							Просечна старост Average age	Region Area City – municipality
		15–19	20–24	25–29	30–39	40–49	50–59	60 и више 60 and over		
Пријеполје	30989	2547	2721	2463	4447	5099	5411	8301	xxx	Prijepolje
Мушко – свега	15361	1299	1417	1336	2301	2601	2667	3740	xxx	Male – all
Неожењен	5265	1292	1335	939	828	544	240	87	28,46	Never married
Ожењен	9089	4	71	383	1414	1954	2300	2963	52,92	Married
Удовац	736	-	-	1	7	13	66	649	72,36	Widow
Разведен	219	-	-	3	41	85	54	36	48,64	Divorced
Непознато	52	3	11	10	11	5	7	5	36,87	Unknown
Женско – свега	15628	1248	1304	1127	2146	2498	2744	4561	xxx	Female – all
Неудата	3561	1205	989	441	386	197	140	203	27,87	Never married
Удата	9165	38	304	656	1663	2094	2183	2227	49,07	Married
Удовица	2513	-	-	1	20	104	348	2040	69,69	Widower
Разведена	363	1	9	25	74	98	69	87	49,04	Divorced
Непознато	26	4	2	4	3	5	4	4	40,27	Unknown
Градска	11264	961	915	845	1710	1891	1953	2989	xxx	Urban
Мушко – свега	5428	482	465	454	819	942	893	1373	xxx	Male – all
Неожењен	1794	480	440	338	296	150	62	28	27,60	Never married
Ожењен	3272	-	17	106	498	742	781	1128	53,43	Married
Удовац	236	-	-	-	2	6	26	202	71,25	Widow
Разведен	92	-	-	1	14	43	21	13	48,51	Divorced
Непознато	34	2	8	9	9	1	3	2	32,68	Unknown
Женско – свега	5836	479	450	391	891	949	1060	1616	xxx	Female – all
Неудата	1432	471	382	170	187	96	63	63	27,95	Never married
Удата	3323	6	66	204	657	757	825	808	49,46	Married
Удовица	883	-	-	-	8	42	141	692	68,48	Widower
Разведена	187	-	1	13	37	52	31	53	50,64	Divorced
Непознато	11	2	1	4	2	2	-	-	29,32	Unknown
Остала	19725	1586	1806	1618	2737	3208	3458	5312	xxx	Other
Мушко – свега	9933	817	952	882	1482	1659	1774	2367	xxx	Male – all
Неожењен	3471	812	895	601	532	394	178	59	28,91	Never married
Ожењен	5817	4	54	277	916	1212	1519	1835	52,62	Married
Удовац	500	-	-	1	5	7	40	447	72,88	Widow
Разведен	127	-	-	2	27	42	33	23	48,74	Divorced
Непознато	18	1	3	1	2	4	4	3	44,78	Unknown
Женско – свега	9792	769	854	736	1255	1549	1684	2945	xxx	Female – all
Неудата	2129	734	607	271	199	101	77	140	27,82	Never married
Удата	5842	32	238	452	1006	1337	1358	1419	48,86	Married
Удовица	1630	-	-	1	12	62	207	1348	70,34	Widower
Разведена	176	1	8	12	37	46	38	34	47,34	Divorced
Непознато	15	2	1	-	1	3	4	4	48,30	Unknown
Сјеница	20817	1817	1948	1765	3548	3616	3168	4955	xxx	Sjenica
Мушко – свега	10592	902	1036	949	1876	1859	1616	2354	xxx	Male – all
Неожењен	3788	896	950	647	708	375	144	68	28,59	Never married
Ожењен	6204	5	82	288	1129	1429	1404	1867	51,75	Married
Удовац	462	-	-	1	5	8	44	404	72,74	Widow
Разведен	118	-	2	12	24	42	24	14	45,82	Divorced
Непознато	20	1	2	1	10	5	-	1	38,65	Unknown
Женско – свега	10225	915	912	816	1672	1757	1552	2601	xxx	Female – all
Неудата	2449	858	624	317	278	170	97	105	27,46	Never married
Удата	6226	52	273	482	1325	1465	1249	1380	47,51	Married
Удовица	1346	-	2	-	15	67	173	1089	69,65	Widower
Разведена	183	2	10	14	46	55	32	24	44,45	Divorced
Непознато	21	3	3	3	8	-	1	3	35,12	Unknown

2. Становништво старо 15 и више година према законском брачном статусу, старости и полу,
по општинама и градовима (наставак)

Population aged 15 and over by legal marital status, age and sex, by municipalities and cities (continued)

Регион Област Град – општина	Укупно Total	Старост / Age							Просечна старост Average age	Region Area City – municipality
		15–19	20–24	25–29	30–39	40–49	50–59	60 и више 60 and over		
Градска	11141	976	1143	1035	1883	1968	1903	2233	xxx	Urban
Мушко – свега	5506	479	588	541	961	932	941	1064	xxx	Male – all
Неожењен	1929	478	541	372	302	156	48	32	27,38	Never married
Ожењен	3305	1	46	162	635	745	857	859	50,68	Married
Удовац	187	-	-	-	3	2	21	161	72,09	Widow
Разведен	76	-	1	7	15	27	15	11	46,59	Divorced
Непознато	9	-	-	-	6	2	-	1	43,83	Unknown
Женско – свега	5635	497	555	494	922	1036	962	1169	xxx	Female – all
Неудата	1473	475	415	217	163	94	57	52	27,14	Never married
Удата	3327	20	130	265	712	866	754	580	46,59	Married
Удовица	680	-	-	-	7	40	122	511	68,15	Widower
Разведена	141	1	9	11	33	36	28	23	45,43	Divorced
Непознато	14	1	1	1	7	-	1	3	40,57	Unknown
Остала	9676	841	805	730	1665	1648	1265	2722	xxx	Other
Мушко – свега	5086	423	448	408	915	927	675	1290	xxx	Male – all
Неожењен	1859	418	409	275	406	219	96	36	29,86	Never married
Ожењен	2899	4	36	126	494	684	547	1008	52,97	Married
Удовац	275	-	-	1	2	6	23	243	73,18	Widow
Разведен	42	-	1	5	9	15	9	3	44,43	Divorced
Непознато	11	1	2	1	4	3	-	-	34,41	Unknown
Женско – свега	4590	418	357	322	750	721	590	1432	xxx	Female – all
Неудата	976	383	209	100	115	76	40	53	27,95	Never married
Удата	2899	32	143	217	613	599	495	800	48,57	Married
Удовица	666	-	2	-	8	27	51	578	71,19	Widower
Разведена	42	1	1	3	13	19	4	1	41,14	Divorced
Непознато	7	2	2	2	1	-	-	-	24,21	Unknown
Ужице	67503	4360	5045	4872	10196	11300	13206	18524	xxx	Užice
Мушко – свега	32558	2274	2540	2513	5046	5448	6382	8355	xxx	Male – all
Неожењен	10034	2259	2424	1848	1674	956	646	227	29,46	Never married
Ожењен	19929	6	107	628	3198	4150	5246	6594	53,60	Married
Удовац	1493	-	-	1	4	36	150	1302	73,20	Widow
Разведен	1057	1	2	31	163	302	332	226	51,00	Divorced
Непознато	45	8	7	5	7	4	8	6	38,74	Unknown
Женско – свега	34945	2086	2505	2359	5150	5852	6824	10169	xxx	Female – all
Неудата	7216	2057	2118	1126	903	483	289	240	27,65	Never married
Удата	20100	26	364	1159	3860	4705	5274	4712	49,85	Married
Удовица	5852	-	-	4	41	234	809	4764	70,60	Widower
Разведена	1724	1	17	68	337	423	444	434	51,20	Divorced
Непознато	53	2	6	2	9	7	8	19	51,25	Unknown
Градска	51306	3522	4091	4013	8176	9021	9932	12551	xxx	Urban
Мушко – свега	24458	1820	2033	2035	3974	4242	4684	5670	xxx	Male – all
Неожењен	7630	1807	1944	1516	1268	620	344	131	28,25	Never married
Ожењен	15027	5	80	496	2559	3358	3975	4554	52,68	Married
Удовац	949	-	-	-	3	23	106	817	72,43	Widow
Разведен	820	1	2	21	139	239	254	164	50,58	Divorced
Непознато	32	7	7	2	5	2	5	4	36,53	Unknown
Женско – свега	26848	1702	2058	1978	4202	4779	5248	6881	xxx	Female – all
Неудата	6094	1683	1788	996	775	414	255	183	27,65	Never married
Удата	15254	17	252	919	3089	3775	3994	3208	49,08	Married
Удовица	3925	-	-	3	31	195	599	3097	69,53	Widower
Разведена	1536	1	13	58	299	390	394	381	51,16	Divorced
Непознато	39	1	5	2	8	5	6	12	47,91	Unknown

**2. Становништво старо 15 и више година према законском брачном статусу, старости и полу,
по општинама и градовима (наставак)**

Population aged 15 and over by legal marital status, age and sex, by municipalities and cities (continued)

Регион Област Град – општина	Укупно Total	Старост / Age							Просечна старост Average age	Region Area City – municipality
		15–19	20–24	25–29	30–39	40–49	50–59	60 и више 60 and over		
Остала	16197	838	954	859	2020	2279	3274	5973	xxx	Other
Мушко – свега	8100	454	507	478	1072	1206	1698	2685	xxx	Male – all
Неожењен	2404	452	480	332	406	336	302	96	33,29	Never married
Ожењен	4902	1	27	132	639	792	1271	2040	56,40	Married
Удовац	544	-	-	1	1	13	44	485	74,54	Widow
Разведен	237	-	-	10	24	63	78	62	52,46	Divorced
Непознато	13	1	-	3	2	2	3	2	44,19	Unknown
Женско – свега	8097	384	447	381	948	1073	1576	3288	xxx	Female – all
Неудата	1122	374	330	130	128	69	34	57	27,61	Never married
Удата	4846	9	112	240	771	930	1280	1504	52,29	Married
Удовица	1927	-	-	1	10	39	210	1667	72,77	Widower
Разведена	188	-	4	10	38	33	50	53	51,51	Divorced
Непознато	14	1	1	-	1	2	2	7	60,57	Unknown
Чајетина	12843	730	903	836	1733	2066	2352	4223	xxx	Čajetina
Мушко – свега	6312	354	476	428	894	1075	1196	1889	xxx	Male – all
Неожењен	1941	351	450	304	318	263	171	84	32,20	Never married
Ожењен	3813	2	24	123	554	754	942	1414	54,98	Married
Удовац	381	-	-	-	-	5	28	348	75,61	Widow
Разведен	167	-	1	1	19	51	54	41	52,45	Divorced
Непознато	10	1	1	-	3	2	1	2	44,20	Unknown
Женско – свега	6531	376	427	408	839	991	1156	2334	xxx	Female – all
Неудата	1225	372	339	181	131	61	56	85	28,87	Never married
Удата	3799	2	82	213	668	851	895	1088	51,24	Married
Удовица	1290	-	1	-	8	40	154	1087	72,48	Widower
Разведена	201	-	3	13	31	37	49	68	53,17	Divorced
Непознато	16	2	2	1	1	2	2	6	48,69	Unknown
Градска	2401	142	208	173	399	392	473	614	xxx	Urban
Мушко – свега	1149	72	113	83	194	192	221	274	xxx	Male – all
Неожењен	341	72	104	62	60	21	11	11	28,14	Never married
Ожењен	721	-	8	21	128	162	193	209	52,42	Married
Удовац	51	-	-	-	-	-	8	43	72,81	Widow
Разведен	29	-	-	-	3	8	8	10	53,19	Divorced
Непознато	7	-	1	-	3	1	1	1	42,21	Unknown
Женско – свега	1252	70	95	90	205	200	252	340	xxx	Female – all
Неудата	280	69	84	39	35	13	23	17	29,68	Never married
Удата	717	-	10	45	153	170	182	157	49,04	Married
Удовица	176	-	-	-	2	8	31	135	68,96	Widower
Разведена	72	-	1	5	14	7	15	30	54,38	Divorced
Непознато	7	1	-	1	1	2	1	1	42,50	Unknown
Остала	10442	588	695	663	1334	1674	1879	3609	xxx	Other
Мушко – свега	5163	282	363	345	700	883	975	1615	xxx	Male – all
Неожењен	1600	279	346	242	258	242	160	73	33,06	Never married
Ожењен	3092	2	16	102	426	592	749	1205	55,58	Married
Удовац	330	-	-	-	-	5	20	305	76,04	Widow
Разведен	138	-	1	1	16	43	46	31	52,30	Divorced
Непознато	3	1	-	-	-	1	-	1	48,83	Unknown
Женско – свега	5279	306	332	318	634	791	904	1994	xxx	Female – all
Неудата	945	303	255	142	96	48	33	68	28,63	Never married
Удата	3082	2	72	168	515	681	713	931	51,75	Married
Удовица	1114	-	1	-	6	32	123	952	73,04	Widower
Разведена	129	-	2	8	17	30	34	38	52,50	Divorced
Непознато	9	1	2	-	-	-	1	5	53,50	Unknown

2. Становништво старо 15 и више година према законском брачном статусу, старости и полу,
по општинама и градовима (наставак)

Population aged 15 and over by legal marital status, age and sex, by municipalities and cities (continued)

Регион Област Град – општина	Укупно Total	Старост / Age							Просечна старост Average age	Region Area City – municipality
		15–19	20–24	25–29	30–39	40–49	50–59	60 и више 60 and over		
Колубарска област	151063	9718	10687	10673	21829	23914	29144	45098	xxx	Kolubarska oblast
Мушко – свега	74426	4911	5545	5700	11259	12050	14526	20435	xxx	Male – all
Неожењен	23868	4892	5194	4083	4300	2709	1819	871	31,08	Never married
Ожењен	43352	13	326	1555	6478	8509	11393	15078	54,21	Married
Удовац	4317	-	1	3	25	91	370	3827	73,71	Widow
Разведен	2786	1	10	50	436	721	931	637	51,89	Divorced
Непознато	103	5	14	9	20	20	13	22	44,67	Unknown
Женско – свега	76637	4807	5142	4973	10570	11864	14618	24663	xxx	Female – all
Неудата	14939	4640	3898	2256	1856	975	682	632	28,04	Never married
Удата	43218	156	1173	2552	8009	9496	11034	10798	50,05	Married
Удовица	14982	-	4	21	106	535	1944	12372	71,16	Widower
Разведена	3401	4	56	139	578	850	946	828	51,09	Divorced
Непознато	97	7	11	5	21	8	12	33	50,32	Unknown
Градска	63541	4180	4914	5109	10378	10421	12560	15979	xxx	Urban
Мушко – свега	29974	2134	2466	2657	5121	4809	5813	6974	xxx	Male – all
Неожењен	9493	2129	2343	1938	1758	654	450	221	28,63	Never married
Ожењен	17907	4	114	691	3134	3748	4778	5438	52,67	Married
Удовац	1228	-	-	2	10	34	140	1042	72,07	Widow
Разведен	1309	1	1	19	213	368	441	266	51,41	Divorced
Непознато	37	-	8	7	6	5	4	7	40,28	Unknown
Женско – свега	33567	2046	2448	2452	5257	5612	6747	9005	xxx	Female – all
Неудата	7609	2018	2037	1293	1054	545	393	269	28,50	Never married
Удата	18139	24	383	1083	3740	4207	4837	3865	49,04	Married
Удовица	5438	-	2	9	37	221	834	4335	69,96	Widower
Разведена	2345	-	19	66	418	635	676	531	51,05	Divorced
Непознато	36	4	7	1	8	4	7	5	41,56	Unknown
Остала	87522	5538	5773	5564	11451	13493	16584	29119	xxx	Other
Мушко – свега	44452	2777	3079	3043	6138	7241	8713	13461	xxx	Male – all
Неожењен	14375	2763	2851	2145	2542	2055	1369	650	32,70	Never married
Ожењен	25445	9	212	864	3344	4761	6615	9640	55,30	Married
Удовац	3089	-	1	1	15	57	230	2785	74,36	Widow
Разведен	1477	-	9	31	223	353	490	371	52,30	Divorced
Непознато	66	5	6	2	14	15	9	15	47,12	Unknown
Женско – свега	43070	2761	2694	2521	5313	6252	7871	15658	xxx	Female – all
Неудата	7330	2622	1861	963	802	430	289	363	27,56	Never married
Удата	25079	132	790	1469	4269	5289	6197	6933	50,79	Married
Удовица	9544	-	2	12	69	314	1110	8037	71,84	Widower
Разведена	1056	4	37	73	160	215	270	297	51,19	Divorced
Непознато	61	3	4	4	13	4	5	28	55,50	Unknown
Ваљево	78674	4835	5657	5818	11883	12644	15410	22427	xxx	Valjevo
Мушко – свега	38129	2467	2912	3055	5969	6156	7472	10098	xxx	Male – all
Неожењен	11903	2463	2744	2208	2158	1169	781	380	30,26	Never married
Ожењен	22603	3	160	819	3546	4497	5974	7604	53,81	Married
Удовац	1990	-	-	2	10	42	189	1747	73,51	Widow
Разведен	1575	-	1	19	248	437	522	348	51,90	Divorced
Непознато	58	1	7	7	7	11	6	19	49,24	Unknown
Женско – свега	40545	2368	2745	2763	5914	6488	7938	12329	xxx	Female – all
Неудата	8237	2314	2190	1349	1122	550	403	309	28,29	Never married
Удата	22683	49	520	1322	4323	5082	5906	5481	49,93	Married
Удовица	7300	-	1	10	51	254	980	6004	70,96	Widower
Разведена	2265	-	27	80	407	597	644	510	50,77	Divorced
Непознато	60	5	7	2	11	5	5	25	53,53	Unknown

**2. Становништво старо 15 и више година према законском брачном статусу, старости и полу,
по општинама и градовима (наставак)
Population aged 15 and over by legal marital status, age and sex, by municipalities and cities (continued)**

Регион Област Град – општина	Укупно Total	Старост / Age							Просечна старост Average age	Region Area City – municipality
		15–19	20–24	25–29	30–39	40–49	50–59	60 и више 60 and over		
Градска	51130	3259	3868	4076	8475	8379	10065	13008	xxx	Urban
Мушко – свега	24106	1671	1948	2116	4147	3868	4612	5744	xxx	Male – all
Неожењен	7492	1670	1849	1537	1413	506	345	172	28,60	Never married
Ожењен	14510	1	91	559	2552	3017	3800	4490	52,76	Married
Удовац	1006	-	-	2	8	28	112	856	72,18	Widow
Разведен	1067	-	1	12	170	312	352	220	51,56	Divorced
Непознато	31	-	7	6	4	5	3	6	40,27	Unknown
Женско – свега	27024	1588	1920	1960	4328	4511	5453	7264	xxx	Female – all
Неудата	6056	1573	1610	1030	893	434	319	197	28,54	Never married
Удата	14694	11	289	866	3049	3371	3916	3192	49,20	Married
Удовица	4309	-	1	8	29	171	661	3439	70,01	Widower
Разведена	1935	-	14	55	351	531	553	431	50,90	Divorced
Непознато	30	4	6	1	6	4	4	5	41,73	Unknown
Остала	27544	1576	1789	1742	3408	4265	5345	9419	xxx	Other
Мушко – свега	14023	796	964	939	1822	2288	2860	4354	xxx	Male – all
Неожењен	4411	793	895	671	745	663	436	208	33,09	Never married
Ожењен	8093	2	69	260	994	1480	2174	3114	55,68	Married
Удовац	984	-	-	-	2	14	77	891	74,87	Widow
Разведен	508	-	-	7	78	125	170	128	52,62	Divorced
Непознато	27	1	-	1	3	6	3	13	59,54	Unknown
Женско – свега	13521	780	825	803	1586	1977	2485	5065	xxx	Female – all
Неудата	2181	741	580	319	229	116	84	112	27,59	Never married
Удата	7989	38	231	456	1274	1711	1990	2289	51,27	Married
Удовица	2991	-	-	2	22	83	319	2565	72,34	Widower
Разведена	330	-	13	25	56	66	91	79	50,02	Divorced
Непознато	30	1	1	1	5	1	1	20	65,33	Unknown
Лајковац	13202	899	1028	1030	1897	2130	2548	3670	xxx	Lajkovac
Мушко – свега	6558	443	515	574	992	1095	1294	1645	xxx	Male – all
Неожењен	2275	441	482	412	400	276	185	79	31,41	Never married
Ожењен	3676	-	29	152	544	750	990	1211	53,74	Married
Удовац	345	-	-	-	-	11	32	302	73,33	Widow
Разведен	248	-	1	9	44	57	86	51	50,95	Divorced
Непознато	14	2	3	1	4	1	1	2	36,71	Unknown
Женско – свега	6644	456	513	456	905	1035	1254	2025	xxx	Female – all
Неудата	1440	442	388	217	169	108	63	53	27,88	Never married
Удата	3619	13	115	222	674	813	935	847	49,53	Married
Удовица	1330	-	-	3	16	54	192	1065	70,19	Widower
Разведена	248	-	10	13	42	60	63	60	49,81	Divorced
Непознато	7	1	-	1	4	-	1	-	31,50	Unknown
Градска	2796	192	227	247	399	452	604	675	xxx	Urban
Мушко – свега	1343	93	110	136	204	220	296	284	xxx	Male – all
Неожењен	465	93	100	102	74	46	32	18	30,58	Never married
Ожењен	749	-	9	30	118	158	232	202	52,49	Married
Удовац	65	-	-	-	-	3	9	53	72,50	Widow
Разведен	60	-	-	3	11	13	23	10	50,17	Divorced
Непознато	4	-	1	1	1	-	-	1	38,50	Unknown
Женско – свега	1453	99	117	111	195	232	308	391	xxx	Female – all
Неудата	353	96	88	65	33	36	18	17	29,08	Never married
Удата	747	3	27	44	146	164	217	146	48,49	Married
Удовица	259	-	-	-	3	6	44	206	70,36	Widower
Разведена	92	-	2	2	12	26	28	22	52,03	Divorced
Непознато	2	-	-	-	1	-	1	-	41,00	Unknown

2. Становништво старо 15 и више година према законском брачном статусу, старости и полу,
по општинама и градовима (наставак)

Population aged 15 and over by legal marital status, age and sex, by municipalities and cities (continued)

Регион Област Град – општина	Укупно Total	Старост / Age							Просечна старост Average age	Region Area City – municipality
		15–19	20–24	25–29	30–39	40–49	50–59	60 и више 60 and over		
Остала	10406	707	801	783	1498	1678	1944	2995	xxx	Other
Мушко – свега	5215	350	405	438	788	875	998	1361	xxx	Male – all
Неожењен	1810	348	382	310	326	230	153	61	31,62	Never married
Ожењен	2927	-	20	122	426	592	758	1009	54,06	Married
Удовац	280	-	-	-	-	8	23	249	73,53	Widow
Разведен	188	-	1	6	33	44	63	41	51,20	Divorced
Непознато	10	2	2	-	3	1	1	1	36,00	Unknown
Женско – свега	5191	357	396	345	710	803	946	1634	xxx	Female – all
Неудата	1087	346	300	152	136	72	45	36	27,49	Never married
Удата	2872	10	88	178	528	649	718	701	49,80	Married
Удовица	1071	-	-	3	13	48	148	859	70,15	Widower
Разведена	156	-	8	11	30	34	35	38	48,50	Divorced
Непознато	5	1	-	1	3	-	-	-	27,70	Unknown
Љиг	11054	737	744	660	1490	1571	2098	3754	xxx	Ljig
Мушко – свега	5437	382	389	336	792	808	1033	1697	xxx	Male – all
Неожењен	1690	380	359	253	288	179	149	82	31,35	Never married
Ожењен	3150	2	28	79	471	565	785	1220	55,49	Married
Удовац	369	-	-	-	3	6	20	340	74,29	Widow
Разведен	223	-	-	4	29	57	78	55	52,85	Divorced
Непознато	5	-	2	-	1	1	1	-	36,70	Unknown
Женско – свега	5617	355	355	324	698	763	1065	2057	xxx	Female – all
Неудата	968	339	264	135	91	55	42	42	27,31	Never married
Удата	3132	15	85	180	571	613	812	856	50,74	Married
Удовица	1329	-	1	1	7	43	162	1115	71,75	Widower
Разведена	182	1	4	7	28	52	48	42	50,55	Divorced
Непознато	6	-	1	1	1	-	1	2	50,33	Unknown
Градска	2901	238	242	200	457	489	522	753	xxx	Urban
Мушко – свега	1362	124	122	102	230	232	234	318	xxx	Male – all
Неожењен	461	124	116	78	72	31	26	14	28,22	Never married
Ожењен	783	-	6	23	146	180	185	243	52,57	Married
Удовац	55	-	-	-	-	2	4	49	72,68	Widow
Разведен	63	-	-	1	12	19	19	12	50,50	Divorced
Непознато	-	-	-	-	-	-	-	-	-	Unknown
Женско – свега	1539	114	120	98	227	257	288	435	xxx	Female – all
Неудата	343	113	95	52	31	25	16	11	27,35	Never married
Удата	798	1	23	44	177	191	195	167	48,34	Married
Удовица	302	-	-	-	2	14	48	238	69,72	Widower
Разведена	94	-	1	2	17	27	28	19	50,28	Divorced
Непознато	2	-	1	-	-	-	1	-	35,50	Unknown
Остала	8153	499	502	460	1033	1082	1576	3001	xxx	Other
Мушко – свега	4075	258	267	234	562	576	799	1379	xxx	Male – all
Неожењен	1229	256	243	175	216	148	123	68	32,52	Never married
Ожењен	2367	2	22	56	325	385	600	977	56,45	Married
Удовац	314	-	-	-	3	4	16	291	74,57	Widow
Разведен	160	-	-	3	17	38	59	43	53,78	Divorced
Непознато	5	-	2	-	1	1	1	-	36,70	Unknown
Женско – свега	4078	241	235	226	471	506	777	1622	xxx	Female – all
Неудата	625	226	169	83	60	30	26	31	27,29	Never married
Удата	2334	14	62	136	394	422	617	689	51,56	Married
Удовица	1027	-	1	1	5	29	114	877	72,35	Widower
Разведена	88	1	3	5	11	25	20	23	50,85	Divorced
Непознато	4	-	-	1	1	-	-	2	57,75	Unknown

**2. Становништво старо 15 и више година према законском брачном статусу, старости и полу,
по општинама и градовима (наставак)
Population aged 15 and over by legal marital status, age and sex, by municipalities and cities (continued)**

Регион Област Град – општина	Укупно Total	Старост / Age							Просечна старост Average age	Region Area City – municipality
		15–19	20–24	25–29	30–39	40–49	50–59	60 и више 60 and over		
Мионица	12313	833	746	807	1653	1813	2301	4160	xxx	Mionica
Мушко – свега	6184	419	384	447	881	966	1148	1939	xxx	Male – all
Неожењен	1873	418	355	300	332	238	148	82	31,73	Never married
Ожењен	3666	1	27	141	506	679	894	1418	55,24	Married
Удовац	422	-	1	-	5	4	34	378	74,50	Widow
Разведен	216	-	1	6	36	43	70	60	52,56	Divorced
Непознато	7	-	-	-	2	2	2	1	46,50	Unknown
Женско – свега	6129	414	362	360	772	847	1153	2221	xxx	Female – all
Неудата	993	398	232	115	102	57	30	59	27,35	Never married
Удата	3603	16	125	233	639	705	889	996	50,56	Married
Удовица	1330	-	1	1	3	53	174	1098	71,66	Widower
Разведена	196	-	2	11	27	32	58	66	54,60	Divorced
Непознато	7	-	2	-	1	-	2	2	48,50	Unknown
Градска	1399	97	120	122	189	231	296	344	xxx	Urban
Мушко – свега	648	51	55	64	95	97	149	137	xxx	Male – all
Неожењен	209	51	54	44	32	12	10	6	28,27	Never married
Ожењен	384	-	1	19	55	80	121	108	53,21	Married
Удовац	25	-	-	-	2	-	4	19	70,54	Widow
Разведен	28	-	-	1	5	5	13	4	50,11	Divorced
Непознато	2	-	-	-	1	-	1	-	44,00	Unknown
Женско – свега	751	46	65	58	94	134	147	207	xxx	Female – all
Неудата	172	45	56	24	13	16	8	10	29,10	Never married
Удата	392	1	8	32	73	99	101	78	48,75	Married
Удовица	130	-	1	-	1	7	18	103	70,24	Widower
Разведена	55	-	-	2	6	12	19	16	54,35	Divorced
Непознато	2	-	-	-	1	-	1	-	45,50	Unknown
Остала	10914	736	626	685	1464	1582	2005	3816	xxx	Other
Мушко – свега	5536	368	329	383	786	869	999	1802	xxx	Male – all
Неожењен	1664	367	301	256	300	226	138	76	32,16	Never married
Ожењен	3282	1	26	122	451	599	773	1310	55,47	Married
Удовац	397	-	1	-	3	4	30	359	74,74	Widow
Разведен	188	-	1	5	31	38	57	56	52,92	Divorced
Непознато	5	-	-	-	1	2	1	1	47,50	Unknown
Женско – свега	5378	368	297	302	678	713	1006	2014	xxx	Female – all
Неудата	821	353	176	91	89	41	22	49	26,99	Never married
Удата	3211	15	117	201	566	606	788	918	50,78	Married
Удовица	1200	-	-	1	2	46	156	995	71,81	Widower
Разведена	141	-	2	9	21	20	39	50	54,69	Divorced
Непознато	5	-	2	-	-	-	1	2	49,70	Unknown
Осечина	11022	685	659	622	1343	1775	2158	3780	xxx	Osečina
Мушко – свега	5653	351	354	336	750	938	1175	1749	xxx	Male – all
Неожењен	1823	351	332	245	333	282	198	82	33,33	Never married
Ожењен	3302	-	21	89	401	608	917	1266	55,77	Married
Удовац	419	-	-	-	2	8	28	381	74,03	Widow
Разведен	103	-	1	2	12	37	31	20	51,13	Divorced
Непознато	6	-	-	-	2	3	1	-	44,00	Unknown
Женско – свега	5369	334	305	286	593	837	983	2031	xxx	Female – all
Неудата	832	314	219	91	77	44	32	55	27,91	Never married
Удата	3284	20	80	185	499	731	797	972	51,62	Married
Удовица	1150	-	-	1	11	38	130	970	71,99	Widower
Разведена	96	-	5	9	4	23	23	32	51,96	Divorced
Непознато	7	-	1	-	2	1	1	2	47,79	Unknown

2. Становништво старо 15 и више година према законском брачном статусу, старости и полу,
по општинама и градовима (наставак)

Population aged 15 and over by legal marital status, age and sex, by municipalities and cities (continued)

Регион Област Град – општина	Укупно Total	Старост / Age							Просечна старост Average age	Region Area City – municipality
		15–19	20–24	25–29	30–39	40–49	50–59	60 и више 60 and over		
Остала	11022	685	659	622	1343	1775	2158	3780	xxx	Other
Мушко – свега	5653	351	354	336	750	938	1175	1749	xxx	Male – all
Неожењен	1823	351	332	245	333	282	198	82	33,33	Never married
Ожењен	3302	-	21	89	401	608	917	1266	55,77	Married
Удовац	419	-	-	-	2	8	28	381	74,03	Widow
Разведен	103	-	1	2	12	37	31	20	51,13	Divorced
Непознато	6	-	-	-	2	3	1	-	44,00	Unknown
Женско – свега	5369	334	305	286	593	837	983	2031	xxx	Female – all
Неудата	832	314	219	91	77	44	32	55	27,91	Never married
Удата	3284	20	80	185	499	731	797	972	51,62	Married
Удовица	1150	-	-	1	11	38	130	970	71,99	Widower
Разведена	96	-	5	9	4	23	23	32	51,96	Divorced
Непознато	7	-	1	-	2	1	1	2	47,79	Unknown
Уб	24798	1729	1853	1736	3563	3981	4629	7307	xxx	Ub
Мушко – свега	12465	849	991	952	1875	2087	2404	3307	xxx	Male – all
Неожењен	4304	839	922	665	789	565	358	166	31,84	Never married
Ожењен	6955	7	61	275	1010	1410	1833	2359	53,92	Married
Удовац	772	-	-	1	5	20	67	679	73,50	Widow
Разведен	421	1	6	10	67	90	144	103	51,71	Divorced
Непознато	13	2	2	1	4	2	2	-	35,19	Unknown
Женско – свега	12333	880	862	784	1688	1894	2225	4000	xxx	Female – all
Неудата	2469	833	605	349	295	161	112	114	27,93	Never married
Удата	6897	43	248	410	1303	1552	1695	1646	49,41	Married
Удовица	2543	-	1	5	18	93	306	2120	71,28	Widower
Разведена	414	3	8	19	70	86	110	118	51,98	Divorced
Непознато	10	1	-	1	2	2	2	2	47,30	Unknown
Градска	5315	394	457	464	858	870	1073	1199	xxx	Urban
Мушко – свега	2515	195	231	239	445	392	522	491	xxx	Male – all
Неожењен	866	191	224	177	167	59	37	11	28,13	Never married
Ожењен	1481	3	7	60	263	313	440	395	51,79	Married
Удовац	77	-	-	-	-	1	11	65	70,25	Widow
Разведен	91	1	-	2	15	19	34	20	51,58	Divorced
Непознато	-	-	-	-	-	-	-	-	-	Unknown
Женско – свега	2800	199	226	225	413	478	551	708	xxx	Female – all
Неудата	685	191	188	122	84	34	32	34	28,34	Never married
Удата	1508	8	36	97	295	382	408	282	48,10	Married
Удовица	438	-	-	1	2	23	63	349	69,36	Widower
Разведена	169	-	2	5	32	39	48	43	51,55	Divorced
Непознато	-	-	-	-	-	-	-	-	-	Unknown
Остала	19483	1335	1396	1272	2705	3111	3556	6108	xxx	Other
Мушко – свега	9950	654	760	713	1430	1695	1882	2816	xxx	Male – all
Неожењен	3438	648	698	488	622	506	321	155	32,77	Never married
Ожењен	5474	4	54	215	747	1097	1393	1964	54,50	Married
Удовац	695	-	-	1	5	19	56	614	73,86	Widow
Разведен	330	-	6	8	52	71	110	83	51,74	Divorced
Непознато	13	2	2	1	4	2	2	-	35,19	Unknown
Женско – свега	9533	681	636	559	1275	1416	1674	3292	xxx	Female – all
Неудата	1784	642	417	227	211	127	80	80	27,77	Never married
Удата	5389	35	212	313	1008	1170	1287	1364	49,78	Married
Удовица	2105	-	1	4	16	70	243	1771	71,68	Widower
Разведена	245	3	6	14	38	47	62	75	52,27	Divorced
Непознато	10	1	-	1	2	2	2	2	47,30	Unknown

**2. Становништво старо 15 и више година према законском брачном статусу, старости и полу,
по општинама и градовима (наставак)
Population aged 15 and over by legal marital status, age and sex, by municipalities and cities (continued)**

Регион Област Град – општина	Укупно Total	Старост / Age							Просечна старост Average age	Region Area City – municipality
		15–19	20–24	25–29	30–39	40–49	50–59	60 и више 60 and over		
Мачванска област	255843	17368	18611	18709	38984	41001	49882	71288	xxx	Mačvanska oblast
Мушко – свега	125910	8952	9784	9795	20002	20530	24821	32026	xxx	Male – all
Неожењен	41138	8856	9025	6881	7359	4539	3073	1405	30,74	Never married
Ожењен	73195	29	649	2749	11833	14625	19563	23747	53,21	Married
Удовац	6679	-	1	3	21	157	694	5803	72,98	Widow
Разведен	4445	2	21	115	699	1147	1431	1030	51,47	Divorced
Непознато	453	65	88	47	90	62	60	41	36,21	Unknown
Женско – свега	129933	8416	8827	8914	18982	20471	25061	39262	xxx	Female – all
Неудата	26095	8087	6554	3785	3524	1741	1237	1167	28,33	Never married
Удата	73714	253	2108	4810	14176	16398	18841	17128	49,30	Married
Удовица	24012	-	8	26	197	915	3431	19435	70,35	Widower
Разведена	5681	6	88	248	1004	1370	1501	1464	51,21	Divorced
Непознато	431	70	69	45	81	47	51	68	38,55	Unknown
Градска	74627	4962	5358	5918	12551	11778	14698	19362	xxx	Urban
Мушко – свега	34623	2500	2685	2902	6106	5472	6607	8351	xxx	Male – all
Неожењен	10842	2480	2537	2128	2085	834	535	243	28,83	Never married
Ожењен	20544	5	118	728	3731	4158	5341	6463	52,71	Married
Удовац	1517	-	1	-	8	43	204	1261	71,81	Widow
Разведен	1612	-	7	36	259	411	521	378	51,60	Divorced
Непознато	108	15	22	10	23	26	6	6	34,34	Unknown
Женско – свега	40004	2462	2673	3016	6445	6306	8091	11011	xxx	Female – all
Неудата	9276	2430	2234	1486	1487	691	541	407	29,41	Never married
Удата	20962	19	387	1392	4325	4541	5621	4677	49,11	Married
Удовица	6484	-	3	5	75	269	1022	5110	69,38	Widower
Разведена	3181	2	33	124	526	793	897	806	51,47	Divorced
Непознато	101	11	16	9	32	12	10	11	37,50	Unknown
Остала	181216	12406	13253	12791	26433	29223	35184	51926	xxx	Other
Мушко – свега	91287	6452	7099	6893	13896	15058	18214	23675	xxx	Male – all
Неожењен	30296	6376	6488	4753	5274	3705	2538	1162	31,43	Never married
Ожењен	52651	24	531	2021	8102	10467	14222	17284	53,40	Married
Удовац	5162	-	-	3	13	114	490	4542	73,32	Widow
Разведен	2833	2	14	79	440	736	910	652	51,40	Divorced
Непознато	345	50	66	37	67	36	54	35	36,79	Unknown
Женско – свега	89929	5954	6154	5898	12537	14165	16970	28251	xxx	Female – all
Неудата	16819	5657	4320	2299	2037	1050	696	760	27,74	Never married
Удата	52752	234	1721	3418	9851	11857	13220	12451	49,38	Married
Удовица	17528	-	5	21	122	646	2409	14325	70,71	Widower
Разведена	2500	4	55	124	478	577	604	658	50,88	Divorced
Непознато	330	59	53	36	49	35	41	57	38,87	Unknown
Богатић	24677	1710	1764	1735	3692	3916	4562	7298	xxx	Bogatić
Мушко – свега	12379	899	903	938	1936	2021	2312	3370	xxx	Male – all
Неожењен	4433	894	837	684	786	546	396	290	33,05	Never married
Ожењен	6767	3	59	240	1075	1348	1705	2337	53,72	Married
Удовац	705	-	-	1	2	17	67	618	73,49	Widow
Разведен	448	-	3	10	69	106	138	122	52,42	Divorced
Непознато	26	2	4	3	4	4	6	3	40,46	Unknown
Женско – свега	12298	811	861	797	1756	1895	2250	3928	xxx	Female – all
Неудата	2645	777	630	337	363	220	115	203	30,24	Never married
Удата	6773	30	219	442	1304	1503	1709	1566	49,25	Married
Удовица	2481	-	2	1	16	81	334	2047	70,84	Widower
Разведена	373	2	10	14	69	84	86	108	51,57	Divorced
Непознато	26	2	-	3	4	7	6	4	45,96	Unknown

2. Становништво старо 15 и више година према законском брачном статусу, старости и полу,
по општинама и градовима (наставак)

Population aged 15 and over by legal marital status, age and sex, by municipalities and cities (continued)

Регион Област Град – општина	Укупно Total	Старост / Age							Просечна старост Average age	Region Area City – municipality
		15–19	20–24	25–29	30–39	40–49	50–59	60 и више 60 and over		
Остала	24677	1710	1764	1735	3692	3916	4562	7298	xxx	Other
Мушко – свега	12379	899	903	938	1936	2021	2312	3370	xxx	Male – all
Неожењен	4433	894	837	684	786	546	396	290	33,05	Never married
Ожењен	6767	3	59	240	1075	1348	1705	2337	53,72	Married
Удовац	705	-	-	1	2	17	67	618	73,49	Widow
Разведен	448	-	3	10	69	106	138	122	52,42	Divorced
Непознато	26	2	4	3	4	4	6	3	40,46	Unknown
Женско – свега	12298	811	861	797	1756	1895	2250	3928	xxx	Female – all
Неудата	2645	777	630	337	363	220	115	203	30,24	Never married
Удата	6773	30	219	442	1304	1503	1709	1566	49,25	Married
Удовица	2481	-	2	1	16	81	334	2047	70,84	Widower
Разведена	373	2	10	14	69	84	86	108	51,57	Divorced
Непознато	26	2	-	3	4	7	6	4	45,96	Unknown
Владимирци	15129	965	1033	924	1995	2406	2703	5103	xxx	Vladimirci
Мушко – свега	7689	520	597	541	1058	1264	1394	2315	xxx	Male – all
Неожењен	2676	517	546	406	467	347	256	137	32,64	Never married
Ожењен	4258	1	50	127	554	838	1018	1670	55,29	Married
Удовац	479	-	-	-	-	9	40	430	74,11	Widow
Разведен	264	-	-	7	34	69	78	76	52,89	Divorced
Непознато	12	2	1	1	3	1	2	2	41,00	Unknown
Женско – свега	7440	445	436	383	937	1142	1309	2788	xxx	Female – all
Неудата	1278	418	314	156	155	97	70	68	28,97	Never married
Удата	4227	25	117	217	742	929	989	1208	50,89	Married
Удовица	1731	-	-	3	6	66	198	1458	71,75	Widower
Разведена	188	-	3	6	30	50	48	51	51,96	Divorced
Непознато	16	2	2	1	4	-	4	3	43,00	Unknown
Остала	15129	965	1033	924	1995	2406	2703	5103	xxx	Other
Мушко – свега	7689	520	597	541	1058	1264	1394	2315	xxx	Male – all
Неожењен	2676	517	546	406	467	347	256	137	32,64	Never married
Ожењен	4258	1	50	127	554	838	1018	1670	55,29	Married
Удовац	479	-	-	-	-	9	40	430	74,11	Widow
Разведен	264	-	-	7	34	69	78	76	52,89	Divorced
Непознато	12	2	1	1	3	1	2	2	41,00	Unknown
Женско – свега	7440	445	436	383	937	1142	1309	2788	xxx	Female – all
Неудата	1278	418	314	156	155	97	70	68	28,97	Never married
Удата	4227	25	117	217	742	929	989	1208	50,89	Married
Удовица	1731	-	-	3	6	66	198	1458	71,75	Widower
Разведена	188	-	3	6	30	50	48	51	51,96	Divorced
Непознато	16	2	2	1	4	-	4	3	43,00	Unknown
Коцељева	11278	716	753	719	1606	1797	2204	3483	xxx	Koceljeva
Мушко – свега	5721	344	413	400	853	929	1158	1624	xxx	Male – all
Неожењен	1930	337	376	279	359	271	216	92	33,46	Never married
Ожењен	3192	2	35	113	463	602	842	1135	54,23	Married
Удовац	408	-	-	1	1	8	41	357	73,68	Widow
Разведен	178	1	1	5	30	47	56	38	50,99	Divorced
Непознато	13	4	1	2	-	1	3	2	40,19	Unknown
Женско – свега	5557	372	340	319	753	868	1046	1859	xxx	Female – all
Неудата	1055	358	230	144	144	80	56	43	28,43	Never married
Удата	3159	13	103	169	568	703	800	803	50,24	Married
Удовица	1173	-	-	1	9	45	149	969	71,34	Widower
Разведена	163	-	5	5	31	39	39	44	51,41	Divorced
Непознато	7	1	2	-	1	1	2	-	36,64	Unknown

**2. Становништво старо 15 и више година према законском брачном статусу, старости и полу,
по општинама и градовима (наставак)**

Population aged 15 and over by legal marital status, age and sex, by municipalities and cities (continued)

Регион Област Град – општина	Укупно Total	Старост / Age							Просечна старост Average age	Region Area City – municipality
		15–19	20–24	25–29	30–39	40–49	50–59	60 и више 60 and over		
Остала	11278	716	753	719	1606	1797	2204	3483	xxx	Other
Мушко – свега	5721	344	413	400	853	929	1158	1624	xxx	Male – all
Неожењен	1930	337	376	279	359	271	216	92	33,46	Never married
Ожењен	3192	2	35	113	463	602	842	1135	54,23	Married
Удовац	408	-	-	1	1	8	41	357	73,68	Widow
Разведен	178	1	1	5	30	47	56	38	50,99	Divorced
Непознато	13	4	1	2	-	1	3	2	40,19	Unknown
Женско – свега	5557	372	340	319	753	868	1046	1859	xxx	Female – all
Неудата	1055	358	230	144	144	80	56	43	28,43	Never married
Удата	3159	13	103	169	568	703	800	803	50,24	Married
Удовица	1173	-	-	1	9	45	149	969	71,34	Widower
Разведена	163	-	5	5	31	39	39	44	51,41	Divorced
Непознато	7	1	2	-	1	1	2	-	36,64	Unknown
Крупань	14946	1060	1069	971	2114	2454	3057	4221	xxx	Krupanj
Мушко – свега	7556	529	567	496	1153	1293	1616	1902	xxx	Male – all
Неожењен	2364	526	520	321	408	342	192	55	30,99	Never married
Ожењен	4555	2	41	167	718	904	1315	1408	53,10	Married
Удовац	457	-	-	-	1	7	47	402	73,42	Widow
Разведен	165	-	3	5	24	38	59	36	51,58	Divorced
Непознато	15	1	3	3	2	2	3	1	37,97	Unknown
Женско – свега	7390	531	502	475	961	1161	1441	2319	xxx	Female – all
Неудата	1235	504	345	136	101	52	57	40	25,79	Never married
Удата	4579	27	153	328	825	1003	1150	1093	49,33	Married
Удовица	1405	-	-	1	7	67	191	1139	70,30	Widower
Разведена	162	-	3	10	26	39	43	41	50,83	Divorced
Непознато	9	-	1	-	2	-	-	6	57,94	Unknown
Градска	3784	280	307	289	574	627	820	887	xxx	Urban
Мушко – свега	1786	140	146	128	298	298	378	398	xxx	Male – all
Неожењен	526	140	138	87	76	54	27	4	27,90	Never married
Ожењен	1128	-	7	38	211	232	324	316	51,68	Married
Удовац	81	-	-	-	-	2	15	64	70,60	Widow
Разведен	49	-	1	3	11	9	12	13	51,26	Divorced
Непознато	2	-	-	-	-	1	-	1	61,00	Unknown
Женско – свега	1998	140	161	161	276	329	442	489	xxx	Female – all
Неудата	443	139	124	63	45	25	31	16	28,01	Never married
Удата	1148	1	35	90	213	265	331	213	48,00	Married
Удовица	316	-	-	-	3	19	56	238	67,58	Widower
Разведена	89	-	2	8	14	20	24	21	50,03	Divorced
Непознато	2	-	-	-	1	-	-	1	54,00	Unknown
Остала	11162	780	762	682	1540	1827	2237	3334	xxx	Other
Мушко – свега	5770	389	421	368	855	995	1238	1504	xxx	Male – all
Неожењен	1838	386	382	234	332	288	165	51	31,87	Never married
Ожењен	3427	2	34	129	507	672	991	1092	53,57	Married
Удовац	376	-	-	-	1	5	32	338	74,02	Widow
Разведен	116	-	2	2	13	29	47	23	51,72	Divorced
Непознато	13	1	3	3	2	1	3	-	34,42	Unknown
Женско – свега	5392	391	341	314	685	832	999	1830	xxx	Female – all
Неудата	792	365	221	73	56	27	26	24	24,55	Never married
Удата	3431	26	118	238	612	738	819	880	49,77	Married
Удовица	1089	-	-	1	4	48	135	901	71,09	Widower
Разведена	73	-	1	2	12	19	19	20	51,82	Divorced
Непознато	7	-	1	-	1	-	-	5	59,07	Unknown

2. Становништво старо 15 и више година према законском брачном статусу, старости и полу,
по општинама и градовима (наставак)

Population aged 15 and over by legal marital status, age and sex, by municipalities and cities (continued)

Регион Област Град – општина	Укупно Total	Старост / Age							Просечна старост Average age	Region Area City – municipality
		15–19	20–24	25–29	30–39	40–49	50–59	60 и више 60 and over		
Лозница	67543	4696	5022	5147	10351	10650	13414	18263	xxx	Loznica
Мушко – свега	33047	2382	2636	2667	5266	5294	6656	8146	xxx	Male – all
Неожењен	10378	2348	2420	1824	1800	1031	697	258	29,72	Never married
Ожењен	19716	3	177	789	3259	3910	5391	6187	52,90	Married
Удовац	1659	-	1	1	4	45	178	1430	72,47	Widow
Разведен	1128	1	2	35	177	288	370	255	51,24	Divorced
Непознато	166	30	36	18	26	20	20	16	35,19	Unknown
Женско – свега	34496	2314	2386	2480	5085	5356	6758	10117	xxx	Female – all
Неудата	6853	2229	1771	1049	863	391	296	254	27,42	Never married
Удата	19946	50	565	1325	3875	4344	5163	4624	49,26	Married
Удовица	5991	-	2	10	44	232	882	4821	70,18	Widower
Разведена	1552	1	26	80	277	371	400	397	50,84	Divorced
Непознато	154	34	22	16	26	18	17	21	36,55	Unknown
Градска	20799	1447	1481	1593	3432	3135	4117	5594	xxx	Urban
Мушко – свега	9648	723	753	790	1672	1479	1845	2386	xxx	Male – all
Неожењен	3040	716	705	597	585	223	153	61	28,69	Never married
Ожењен	5737	2	39	180	1026	1125	1501	1864	53,17	Married
Удовац	441	-	1	-	2	13	58	367	71,83	Widow
Разведен	401	-	-	11	55	111	131	93	51,51	Divorced
Непознато	29	5	8	2	4	7	2	1	32,91	Unknown
Женско – свега	11151	724	728	803	1760	1656	2272	3208	xxx	Female – all
Неудата	2554	713	610	406	382	174	152	117	29,16	Never married
Удата	5893	6	105	364	1217	1200	1596	1405	49,56	Married
Удовица	1849	-	1	1	19	79	292	1457	69,52	Widower
Разведена	831	-	9	30	134	200	230	228	51,95	Divorced
Непознато	24	5	3	2	8	3	2	1	33,13	Unknown
Остала	46744	3249	3541	3554	6919	7515	9297	12669	xxx	Other
Мушко – свега	23399	1659	1883	1877	3594	3815	4811	5760	xxx	Male – all
Неожењен	7338	1632	1715	1227	1215	808	544	197	30,15	Never married
Ожењен	13979	1	138	609	2233	2785	3890	4323	52,79	Married
Удовац	1218	-	-	1	2	32	120	1063	72,71	Widow
Разведен	727	1	2	24	122	177	239	162	51,10	Divorced
Непознато	137	25	28	16	22	13	18	15	35,68	Unknown
Женско – свега	23345	1590	1658	1677	3325	3700	4486	6909	xxx	Female – all
Неудата	4299	1516	1161	643	481	217	144	137	26,39	Never married
Удата	14053	44	460	961	2658	3144	3567	3219	49,13	Married
Удовица	4142	-	1	9	25	153	590	3364	70,48	Widower
Разведена	721	1	17	50	143	171	170	169	49,56	Divorced
Непознато	130	29	19	14	18	15	15	20	37,18	Unknown
Љубовија	12460	859	930	788	1734	2096	2572	3481	xxx	Ljubovija
Мушко – свега	6269	453	474	435	877	1119	1355	1556	xxx	Male – all
Неожењен	2088	450	450	301	340	313	176	58	31,36	Never married
Ожењен	3721	1	24	132	522	769	1110	1163	53,41	Married
Удовац	360	-	-	-	-	6	30	324	74,08	Widow
Разведен	92	-	-	2	11	29	39	11	50,85	Divorced
Непознато	8	2	-	-	4	2	-	-	32,75	Unknown
Женско – свега	6191	406	456	353	857	977	1217	1925	xxx	Female – all
Неудата	1110	384	327	144	113	59	40	43	26,62	Never married
Удата	3771	20	126	204	707	859	972	883	49,53	Married
Удовица	1204	-	-	2	16	38	173	975	70,39	Widower
Разведена	99	-	2	2	19	21	32	23	51,15	Divorced
Непознато	7	2	1	1	2	-	-	1	31,64	Unknown

2. Становништво старо 15 и више година према законском брачном статусу, старости и полу,
по општинама и градовима (наставак)

Population aged 15 and over by legal marital status, age and sex, by municipalities and cities (continued)

Регион Област Град – општина	Укупно Total	Старост / Age							Просечна старост Average age	Region Area City – municipality
		15–19	20–24	25–29	30–39	40–49	50–59	60 и више 60 and over		
Остала	12460	859	930	788	1734	2096	2572	3481	xxx	Other
Мушко – свега	6269	453	474	435	877	1119	1355	1556	xxx	Male – all
Неожењен	2088	450	450	301	340	313	176	58	31,36	Never married
Ожењен	3721	1	24	132	522	769	1110	1163	53,41	Married
Удовац	360	-	-	-	-	6	30	324	74,08	Widow
Разведен	92	-	-	2	11	29	39	11	50,85	Divorced
Непознато	8	2	-	-	4	2	-	-	32,75	Unknown
Женско – свега	6191	406	456	353	857	977	1217	1925	xxx	Female – all
Неудата	1110	384	327	144	113	59	40	43	26,62	Never married
Удата	3771	20	126	204	707	859	972	883	49,53	Married
Удовица	1204	-	-	2	16	38	173	975	70,39	Widower
Разведена	99	-	2	2	19	21	32	23	51,15	Divorced
Непознато	7	2	1	1	2	-	-	1	31,64	Unknown
Мали Зворник	10728	804	877	778	1453	1834	2320	2662	xxx	Mali Zvornik
Мушко – свега	5326	422	491	415	748	865	1177	1208	xxx	Male – all
Неожењен	1748	418	457	318	250	159	102	44	28,82	Never married
Ожењен	3192	-	20	94	475	662	1015	926	53,21	Married
Удовац	255	-	-	-	-	9	25	221	72,64	Widow
Разведен	109	-	2	1	21	33	35	17	49,55	Divorced
Непознато	22	4	12	2	2	2	-	-	25,05	Unknown
Женско – свега	5402	382	386	363	705	969	1143	1454	xxx	Female – all
Неудата	1050	372	299	135	93	57	60	34	26,97	Never married
Удата	3294	6	84	215	578	833	910	668	49,24	Married
Удовица	907	-	-	-	11	42	132	722	70,03	Widower
Разведена	141	-	2	10	23	36	40	30	50,17	Divorced
Непознато	10	4	1	3	-	1	1	-	28,10	Unknown
Градска	3763	318	306	307	552	617	830	833	xxx	Urban
Мушко – свега	1807	152	153	157	281	275	398	391	xxx	Male – all
Неожењен	590	152	151	123	81	34	28	21	28,21	Never married
Ожењен	1086	-	1	33	191	225	346	290	52,38	Married
Удовац	85	-	-	-	-	4	6	75	71,55	Widow
Разведен	45	-	1	1	8	12	18	5	49,21	Divorced
Непознато	1	-	-	-	1	-	-	-	32,50	Unknown
Женско – свега	1956	166	153	150	271	342	432	442	xxx	Female – all
Неудата	479	165	130	61	38	35	33	17	27,84	Never married
Удата	1111	-	21	83	216	264	329	198	48,45	Married
Удовица	279	-	-	-	4	19	45	211	68,08	Widower
Разведена	85	-	2	6	13	23	25	16	49,22	Divorced
Непознато	2	1	-	-	-	1	-	-	34,50	Unknown
Остала	6965	486	571	471	901	1217	1490	1829	xxx	Other
Мушко – свега	3519	270	338	258	467	590	779	817	xxx	Male – all
Неожењен	1158	266	306	195	169	125	74	23	29,13	Never married
Ожењен	2106	-	19	61	284	437	669	636	53,64	Married
Удовац	170	-	-	-	-	5	19	146	73,18	Widow
Разведен	64	-	1	-	13	21	17	12	49,78	Divorced
Непознато	21	4	12	2	1	2	-	-	24,69	Unknown
Женско – свега	3446	216	233	213	434	627	711	1012	xxx	Female – all
Неудата	571	207	169	74	55	22	27	17	26,23	Never married
Удата	2183	6	63	132	362	569	581	470	49,64	Married
Удовица	628	-	-	-	7	23	87	511	70,89	Widower
Разведена	56	-	-	4	10	13	15	14	51,61	Divorced
Непознато	8	3	1	3	-	-	1	-	26,50	Unknown

2. Становништво старо 15 и више година према законском брачном статусу, старости и полу,
по општинама и градовима (наставак)

Population aged 15 and over by legal marital status, age and sex, by municipalities and cities (continued)

Регион Област Град – општина	Укупно Total	Старост / Age							Просечна старост Average age	Region Area City – municipality
		15–19	20–24	25–29	30–39	40–49	50–59	60 и више 60 and over		
Шабач	99082	6558	7163	7647	16039	15848	19050	26777	xxx	Šabac
Мушко – свега	47923	3403	3703	3903	8111	7745	9153	11905	xxx	Male – all
Неожењен	15521	3366	3419	2748	2949	1530	1038	471	30,19	Never married
Ожењен	27794	17	243	1087	4767	5592	7167	8921	52,86	Married
Удовац	2356	-	-	-	13	56	266	2021	72,61	Widow
Разведен	2061	-	10	50	333	537	656	475	51,37	Divorced
Непознато	191	20	31	18	49	30	26	17	37,23	Unknown
Женско – свега	51159	3155	3460	3744	7928	8103	9897	14872	xxx	Female – all
Неудата	10869	3045	2638	1684	1692	785	543	482	28,95	Never married
Удата	27965	82	741	1910	5577	6224	7148	6283	48,97	Married
Удовица	9120	-	4	8	88	344	1372	7304	69,97	Widower
Разведена	3003	3	37	121	529	730	813	770	51,37	Divorced
Непознато	202	25	40	21	42	20	21	33	38,73	Unknown
Градска	46281	2917	3264	3729	7993	7399	8931	12048	xxx	Urban
Мушко – свега	21382	1485	1633	1827	3855	3420	3986	5176	xxx	Male – all
Неожењен	6686	1472	1543	1321	1343	523	327	157	29,01	Never married
Ожењен	12593	3	71	477	2303	2576	3170	3993	52,61	Married
Удовац	910	-	-	-	6	24	125	755	71,94	Widow
Разведен	1117	-	5	21	185	279	360	267	51,74	Divorced
Непознато	76	10	14	8	18	18	4	4	34,21	Unknown
Женско – свега	24899	1432	1631	1902	4138	3979	4945	6872	xxx	Female – all
Неудата	5800	1413	1370	956	1022	457	325	257	29,76	Never married
Удата	12810	12	226	855	2679	2812	3365	2861	49,06	Married
Удовица	4040	-	2	4	49	152	629	3204	69,55	Widower
Разведена	2176	2	20	80	365	550	618	541	51,43	Divorced
Непознато	73	5	13	7	23	8	8	9	38,57	Unknown
Остала	52801	3641	3899	3918	8046	8449	10119	14729	xxx	Other
Мушко – свега	26541	1918	2070	2076	4256	4325	5167	6729	xxx	Male – all
Неожењен	8835	1894	1876	1427	1606	1007	711	314	31,08	Never married
Ожењен	15201	14	172	610	2464	3016	3997	4928	53,06	Married
Удовац	1446	-	-	-	7	32	141	1266	73,03	Widow
Разведен	944	-	5	29	148	258	296	208	50,93	Divorced
Непознато	115	10	17	10	31	12	22	13	39,23	Unknown
Женско – свега	26260	1723	1829	1842	3790	4124	4952	8000	xxx	Female – all
Неудата	5069	1632	1268	728	670	328	218	225	28,03	Never married
Удата	15155	70	515	1055	2898	3412	3783	3422	48,90	Married
Удовица	5080	-	2	4	39	192	743	4100	70,30	Widower
Разведена	827	1	17	41	164	180	195	229	51,21	Divorced
Непознато	129	20	27	14	19	12	13	24	38,82	Unknown
Моравичка област	183738	11609	13049	13200	27300	28042	35571	54967	xxx	Moravička oblast
Мушко – свега	89424	5932	6711	6916	13904	13865	17456	24640	xxx	Male – all
Неожењен	28425	5915	6397	5127	5137	2876	2016	957	30,56	Never married
Ожењен	53368	8	285	1715	8318	10177	13990	18875	54,42	Married
Удовац	4697	-	-	2	13	102	496	4084	73,71	Widow
Разведен	2802	1	7	56	416	686	934	702	52,49	Divorced
Непознато	132	8	22	16	20	24	20	22	41,70	Unknown
Женско – свега	94314	5677	6338	6284	13396	14177	18115	30327	xxx	Female – all
Неудата	18800	5531	5116	2912	2456	1176	770	839	28,16	Never married
Удата	53438	135	1167	3213	10071	11328	13798	13726	50,33	Married
Удовица	17725	1	2	11	141	601	2299	14670	71,36	Widower
Разведена	4223	-	35	136	706	1058	1233	1055	51,85	Divorced
Непознато	128	10	18	12	22	14	15	37	46,21	Unknown

**2. Становништво старо 15 и више година према законском брачном статусу, старости и полу,
по општинама и градовима (наставак)
Population aged 15 and over by legal marital status, age and sex, by municipalities and cities (continued)**

Регион Област Град – општина	Укупно Total	Старост / Age							Просечна старост Average age	Region Area City – municipality
		15–19	20–24	25–29	30–39	40–49	50–59	60 и више 60 and over		
Градска	97826	6489	7583	8015	16189	15504	19262	24784	xxx	Urban
Мушко – свега	46466	3303	3846	4142	7951	7199	8963	11062	xxx	Male – all
Неожењен	14775	3294	3698	3139	2679	1051	632	282	28,33	Never married
Ожењен	28203	3	126	961	5018	5716	7517	8862	53,00	Married
Удовац	1894	-	-	-	5	51	270	1568	71,92	Widow
Разведен	1525	-	4	31	241	373	534	342	52,08	Divorced
Непознато	69	6	18	11	8	8	10	8	37,12	Unknown
Женско – свега	51360	3186	3737	3873	8238	8305	10299	13722	xxx	Female – all
Неудата	11660	3147	3187	1973	1668	759	488	438	28,21	Never married
Удата	28590	32	514	1786	5941	6371	7617	6329	49,26	Married
Удовица	7836	1	1	8	73	336	1239	6178	69,76	Widower
Разведена	3207	-	26	100	544	831	949	757	51,55	Divorced
Непознато	67	6	9	6	12	8	6	20	46,86	Unknown
Остала	85912	5120	5466	5185	11111	12538	16309	30183	xxx	Other
Мушко – свега	42958	2629	2865	2774	5953	6666	8493	13578	xxx	Male – all
Неожењен	13650	2621	2699	1988	2458	1825	1384	675	32,96	Never married
Ожењен	25165	5	159	754	3300	4461	6473	10013	56,00	Married
Удовац	2803	-	-	2	8	51	226	2516	74,93	Widow
Разведен	1277	1	3	25	175	313	400	360	52,98	Divorced
Непознато	63	2	4	5	12	16	10	14	46,72	Unknown
Женско – свега	42954	2491	2601	2411	5158	5872	7816	16605	xxx	Female – all
Неудата	7140	2384	1929	939	788	417	282	401	28,08	Never married
Удата	24848	103	653	1427	4130	4957	6181	7397	51,55	Married
Удовица	9889	-	1	3	68	265	1060	8492	72,63	Widower
Разведена	1016	-	9	36	162	227	284	298	52,81	Divorced
Непознато	61	4	9	6	10	6	9	17	45,50	Unknown
Горњи Милановац	38654	2417	2649	2792	5774	5697	7574	11751	xxx	Gornji Milanovac
Мушко – свега	18870	1260	1382	1486	2996	2802	3677	5267	xxx	Male – all
Неожењен	6067	1258	1323	1128	1186	561	421	190	30,42	Never married
Ожењен	11179	1	58	349	1718	2045	2944	4064	54,72	Married
Удовац	996	-	-	1	3	29	110	853	73,17	Widow
Разведен	618	-	-	8	88	163	200	159	52,77	Divorced
Непознато	10	1	1	-	1	4	2	1	42,20	Unknown
Женско – свега	19784	1157	1267	1306	2778	2895	3897	6484	xxx	Female – all
Неудата	3908	1134	1049	627	521	230	166	181	28,29	Never married
Удата	11137	23	209	641	2074	2295	2990	2905	50,63	Married
Удовица	3791	-	-	3	37	121	483	3147	70,98	Widower
Разведена	931	-	8	34	141	247	257	244	52,07	Divorced
Непознато	17	-	1	1	5	2	1	7	52,44	Unknown
Градска	20616	1420	1598	1768	3598	3208	4120	4904	xxx	Urban
Мушко – свега	9820	747	818	916	1801	1467	1881	2190	xxx	Male – all
Неожењен	3198	745	787	691	621	178	118	58	27,85	Never married
Ожењен	5996	1	31	220	1124	1196	1619	1805	52,32	Married
Удовац	321	-	-	-	3	13	51	254	70,50	Widow
Разведен	299	-	-	5	52	77	92	73	51,94	Divorced
Непознато	6	1	-	-	1	3	1	-	38,00	Unknown
Женско – свега	10796	673	780	852	1797	1741	2239	2714	xxx	Female – all
Неудата	2458	665	671	435	338	154	98	97	28,14	Never married
Удата	6079	8	102	394	1317	1313	1695	1250	48,70	Married
Удовица	1521	-	-	2	21	66	252	1180	69,04	Widower
Разведена	727	-	6	21	117	206	194	183	51,72	Divorced
Непознато	11	-	1	-	4	2	-	4	49,50	Unknown

2. Становништво старо 15 и више година према законском брачном статусу, старости и полу,
по општинама и градовима (наставак)

Population aged 15 and over by legal marital status, age and sex, by municipalities and cities (continued)

Регион Област Град – општина	Укупно Total	Старост / Age							Просечна старост Average age	Region Area City – municipality
		15–19	20–24	25–29	30–39	40–49	50–59	60 и више 60 and over		
Остала	18038	997	1051	1024	2176	2489	3454	6847	xxx	Other
Мушко – свега	9050	513	564	570	1195	1335	1796	3077	xxx	Male – all
Неожењен	2869	513	536	437	565	383	303	132	33,29	Never married
Ожењен	5183	-	27	129	594	849	1325	2259	57,50	Married
Удовац	675	-	-	1	-	16	59	599	74,44	Widow
Разведен	319	-	-	3	36	86	108	86	53,54	Divorced
Непознато	4	-	1	-	-	1	1	1	48,50	Unknown
Женско – свега	8988	484	487	454	981	1154	1658	3770	xxx	Female – all
Неудата	1450	469	378	192	183	76	68	84	28,55	Never married
Удата	5058	15	107	247	757	982	1295	1655	52,95	Married
Удовица	2270	-	-	1	16	55	231	1967	72,29	Widower
Разведена	204	-	2	13	24	41	63	61	53,33	Divorced
Непознато	6	-	-	1	1	-	1	3	57,83	Unknown
Ивањица	27565	1799	2026	1794	3970	4486	5392	8098	xxx	Ivanjica
Мушко – свега	13813	892	1032	976	2065	2327	2811	3710	xxx	Male – all
Неожењен	4459	889	969	702	767	552	407	173	31,82	Never married
Ожењен	8322	3	59	261	1234	1688	2246	2831	54,04	Married
Удовац	741	-	-	1	1	19	66	654	74,05	Widow
Разведен	259	-	1	8	59	62	87	42	49,50	Divorced
Непознато	32	-	3	4	4	6	5	10	49,78	Unknown
Женско – свега	13752	907	994	818	1905	2159	2581	4388	xxx	Female – all
Неудата	2557	851	759	320	243	136	104	144	27,74	Never married
Удата	8347	55	223	477	1557	1855	2050	2130	50,03	Married
Удовица	2479	-	-	2	25	84	341	2027	71,46	Widower
Разведена	341	-	6	17	77	82	83	76	49,76	Divorced
Непознато	28	1	6	2	3	2	3	11	52,14	Unknown
Градска	10010	721	898	789	1610	1723	2015	2254	xxx	Urban
Мушко – свега	4850	351	448	418	809	816	972	1036	xxx	Male – all
Неожењен	1528	351	428	309	270	98	49	23	27,51	Never married
Ожењен	3061	-	18	103	515	687	862	876	52,20	Married
Удовац	155	-	-	-	-	7	26	122	70,48	Widow
Разведен	96	-	1	3	23	24	35	10	48,94	Divorced
Непознато	10	-	1	3	1	-	-	5	51,70	Unknown
Женско – свега	5160	370	450	371	801	907	1043	1218	xxx	Female – all
Неудата	1178	359	370	171	133	57	40	48	27,06	Never married
Удата	3104	11	76	188	613	775	823	618	48,48	Married
Удовица	679	-	-	2	10	31	132	504	68,44	Widower
Разведена	187	-	2	10	44	43	48	40	49,74	Divorced
Непознато	12	-	2	-	1	1	-	8	67,25	Unknown
Остала	17555	1078	1128	1005	2360	2763	3377	5844	xxx	Other
Мушко – свега	8963	541	584	558	1256	1511	1839	2674	xxx	Male – all
Неожењен	2931	538	541	393	497	454	358	150	34,07	Never married
Ожењен	5261	3	41	158	719	1001	1384	1955	55,10	Married
Удовац	586	-	-	1	1	12	40	532	75,00	Widow
Разведен	163	-	-	5	36	38	52	32	49,83	Divorced
Непознато	22	-	2	1	3	6	5	5	48,91	Unknown
Женско – свега	8592	537	544	447	1104	1252	1538	3170	xxx	Female – all
Неудата	1379	492	389	149	110	79	64	96	28,33	Never married
Удата	5243	44	147	289	944	1080	1227	1512	50,94	Married
Удовица	1800	-	-	-	15	53	209	1523	72,60	Widower
Разведена	154	-	4	7	33	39	35	36	49,80	Divorced
Непознато	16	1	4	2	2	1	3	3	40,81	Unknown

**2. Становништво старо 15 и више година према законском брачном статусу, старости и полу,
по општинама и градовима (наставак)
Population aged 15 and over by legal marital status, age and sex, by municipalities and cities (continued)**

Регион Област Град – општина	Укупно Total	Старост / Age							Просечна старост Average age	Region Area City – municipality
		15–19	20–24	25–29	30–39	40–49	50–59	60 и више 60 and over		
Лучани	18387	1121	1253	1090	2288	2768	3555	6312	xxx	Lučani
Мушко – свега	9151	602	663	564	1221	1423	1848	2830	xxx	Male – all
Неожењен	3027	600	640	437	520	373	298	159	32,65	Never married
Ожењен	5283	1	22	123	663	979	1398	2097	56,26	Married
Удовац	584	-	-	-	-	13	63	508	74,16	Widow
Разведен	245	-	-	3	35	57	86	64	53,19	Divorced
Непознато	12	1	1	1	3	1	3	2	44,42	Unknown
Женско – свега	9236	519	590	526	1067	1345	1707	3482	xxx	Female – all
Неудата	1590	496	466	232	154	97	59	86	27,97	Never married
Удата	5234	19	120	284	859	1130	1326	1496	51,52	Married
Удовица	2160	-	-	-	15	63	250	1832	72,17	Widower
Разведена	242	-	4	7	39	53	72	67	52,36	Divorced
Непознато	10	4	-	3	-	2	-	1	30,60	Unknown
Градска	4539	311	380	366	595	726	995	1166	xxx	Urban
Мушко – свега	2219	172	192	198	299	333	483	542	xxx	Male – all
Неожењен	752	172	190	169	124	53	26	18	28,15	Never married
Ожењен	1289	-	2	29	167	256	409	426	54,77	Married
Удовац	111	-	-	-	-	5	22	84	69,62	Widow
Разведен	65	-	-	-	8	19	24	14	52,61	Divorced
Непознато	2	-	-	-	-	-	2	-	56,50	Unknown
Женско – свега	2320	139	188	168	296	393	512	624	xxx	Female – all
Неудата	505	137	164	93	55	24	20	12	26,78	Never married
Удата	1318	1	21	69	221	319	393	294	50,45	Married
Удовица	372	-	-	-	4	23	56	289	68,56	Widower
Разведена	124	-	3	6	16	27	43	29	51,37	Divorced
Непознато	1	1	-	-	-	-	-	-	18,50	Unknown
Остала	13848	810	873	724	1693	2042	2560	5146	xxx	Other
Мушко – свега	6932	430	471	366	922	1090	1365	2288	xxx	Male – all
Неожењен	2275	428	450	268	396	320	272	141	34,14	Never married
Ожењен	3994	1	20	94	496	723	989	1671	56,75	Married
Удовац	473	-	-	-	-	8	41	424	75,23	Widow
Разведен	180	-	-	3	27	38	62	50	53,40	Divorced
Непознато	10	1	1	1	3	1	1	2	42,00	Unknown
Женско – свега	6916	380	402	358	771	952	1195	2858	xxx	Female – all
Неудата	1085	359	302	139	99	73	39	74	28,52	Never married
Удата	3916	18	99	215	638	811	933	1202	51,88	Married
Удовица	1788	-	-	-	11	40	194	1543	72,93	Widower
Разведена	118	-	1	1	23	26	29	38	53,41	Divorced
Непознато	9	3	-	3	-	2	-	1	31,94	Unknown
Чачак	99132	6272	7121	7524	15268	15091	19050	28806	xxx	Čačak
Мушко – свега	47590	3178	3634	3890	7622	7313	9120	12833	xxx	Male – all
Неожењен	14872	3168	3465	2860	2664	1390	890	435	29,81	Never married
Ожењен	28584	3	146	982	4703	5465	7402	9883	54,07	Married
Удовац	2376	-	-	-	9	41	257	2069	73,72	Widow
Разведен	1680	1	6	37	234	404	561	437	52,75	Divorced
Непознато	78	6	17	11	12	13	10	9	37,91	Unknown
Женско – свега	51542	3094	3487	3634	7646	7778	9930	15973	xxx	Female – all
Неудата	10745	3050	2842	1733	1538	713	441	428	28,24	Never married
Удата	28720	38	615	1811	5581	6048	7432	7195	50,08	Married
Удовица	9295	1	2	6	64	333	1225	7664	71,30	Widower
Разведена	2709	-	17	78	449	676	821	668	52,00	Divorced
Непознато	73	5	11	6	14	8	11	18	44,62	Unknown

2. Становништво старо 15 и више година према законском брачном статусу, старости и полу,
по општинама и градовима (наставак)

Population aged 15 and over by legal marital status, age and sex, by municipalities and cities (continued)

Регион Област Град – општина	Укупно Total	Старост / Age							Просечна старост Average age	Region Area City – municipality
		15–19	20–24	25–29	30–39	40–49	50–59	60 и више 60 and over		
Градска	62661	4037	4707	5092	10386	9847	12132	16460	xxx	Urban
Мушко – свега	29577	2033	2388	2610	5042	4583	5627	7294	xxx	Male – all
Неожењен	9297	2026	2293	1970	1664	722	439	183	28,65	Never married
Ожењен	17857	2	75	609	3212	3577	4627	5755	53,24	Married
Удовац	1307	-	-	-	2	26	171	1108	72,63	Widow
Разведен	1065	-	3	23	158	253	383	245	52,37	Divorced
Непознато	51	5	17	8	6	5	7	3	33,40	Unknown
Женско – свега	33084	2004	2319	2482	5344	5264	6505	9166	xxx	Female – all
Неудата	7519	1986	1982	1274	1142	524	330	281	28,51	Never married
Удата	18089	12	315	1135	3790	3964	4706	4167	49,50	Married
Удовица	5264	1	1	4	38	216	799	4205	70,23	Widower
Разведена	2169	-	15	63	367	555	664	505	51,66	Divorced
Непознато	43	5	6	6	7	5	6	8	41,15	Unknown
Остала	36471	2235	2414	2432	4882	5244	6918	12346	xxx	Other
Мушко – свега	18013	1145	1246	1280	2580	2730	3493	5539	xxx	Male – all
Неожењен	5575	1142	1172	890	1000	668	451	252	31,74	Never married
Ожењен	10727	1	71	373	1491	1888	2775	4128	55,44	Married
Удовац	1069	-	-	-	7	15	86	961	75,06	Widow
Разведен	615	1	3	14	76	151	178	192	53,41	Divorced
Непознато	27	1	-	3	6	8	3	6	46,43	Unknown
Женско – свега	18458	1090	1168	1152	2302	2514	3425	6807	xxx	Female – all
Неудата	3226	1064	860	459	396	189	111	147	27,62	Never married
Удата	10631	26	300	676	1791	2084	2726	3028	51,07	Married
Удовица	4031	-	1	2	26	117	426	3459	72,70	Widower
Разведена	540	-	2	15	82	121	157	163	53,34	Divorced
Непознато	30	-	5	-	7	3	5	10	49,60	Unknown
Поморавска област	185556	12140	12386	12502	26813	26771	33922	61022	xxx	Pomoravska oblast
Мушко – свега	89261	6209	6311	6470	13577	13231	16760	26703	xxx	Male – all
Неожењен	26960	6137	5875	4647	5120	2626	1799	756	29,99	Never married
Ожењен	52226	24	348	1677	7701	9431	13189	19856	54,87	Married
Удовац	5675	1	-	1	20	104	444	5105	74,53	Widow
Разведен	3911	1	16	84	620	993	1270	927	51,66	Divorced
Непознато	489	46	72	61	116	77	58	59	38,52	Unknown
Женско – свега	96295	5931	6075	6032	13236	13540	17162	34319	xxx	Female – all
Неудата	19387	5776	4745	2855	2873	1415	927	796	28,50	Never married
Удата	52282	117	1182	2913	9178	10386	12724	15782	51,52	Married
Удовица	18954	-	3	11	137	471	2094	16238	72,40	Widower
Разведена	5176	8	71	184	912	1198	1375	1428	51,78	Divorced
Непознато	496	30	74	69	136	70	42	75	39,69	Unknown
Градска	83215	5791	5857	6242	13538	12677	15478	23632	xxx	Urban
Мушко – свега	39090	2989	2968	3120	6716	6020	7206	10071	xxx	Male – all
Неожењен	12915	2956	2802	2368	2590	1145	723	331	29,51	Never married
Ожењен	22022	9	124	686	3737	4269	5615	7582	53,61	Married
Удовац	1921	-	-	-	8	50	208	1655	72,76	Widow
Разведен	1969	-	9	35	315	511	629	470	51,74	Divorced
Непознато	263	24	33	31	66	45	31	33	38,94	Unknown
Женско – свега	44125	2802	2889	3122	6822	6657	8272	13561	xxx	Female – all
Неудата	10373	2762	2407	1687	1722	835	534	426	29,22	Never married
Удата	22233	26	405	1279	4336	4711	5761	5715	50,22	Married
Удовица	7737	-	2	6	73	227	996	6433	70,84	Widower
Разведена	3514	2	34	113	616	842	957	950	51,78	Divorced
Непознато	268	12	41	37	75	42	24	37	39,51	Unknown

**2. Становништво старо 15 и више година према законском брачном статусу, старости и полу,
по општинама и градовима (наставак)
Population aged 15 and over by legal marital status, age and sex, by municipalities and cities (continued)**

Регион Област Град – општина	Укупно Total	Старост / Age							Просечна старост Average age	Region Area City – municipality
		15–19	20–24	25–29	30–39	40–49	50–59	60 и више 60 and over		
Остала	102341	6349	6529	6260	13275	14094	18444	37390	xxx	Other
Мушко – свега	50171	3220	3343	3350	6861	7211	9554	16632	xxx	Male – all
Неожењен	14045	3181	3073	2279	2530	1481	1076	425	30,42	Never married
Ожењен	30204	15	224	991	3964	5162	7574	12274	55,79	Married
Удовац	3754	1	-	1	12	54	236	3450	75,44	Widow
Разведен	1942	1	7	49	305	482	641	457	51,58	Divorced
Непознато	226	22	39	30	50	32	27	26	38,02	Unknown
Женско – свега	52170	3129	3186	2910	6414	6883	8890	20758	xxx	Female – all
Неудата	9014	3014	2338	1168	1151	580	393	370	27,67	Never married
Удата	30049	91	777	1634	4842	5675	6963	10067	52,48	Married
Удовица	11217	-	1	5	64	244	1098	9805	73,47	Widower
Разведена	1662	6	37	71	296	356	418	478	51,79	Divorced
Непознато	228	18	33	32	61	28	18	38	39,91	Unknown
Деспотовац	20322	1294	1293	1179	2670	2832	3645	7409	xxx	Despotovac
Мушко – свега	9914	659	680	614	1353	1465	1863	3280	xxx	Male – all
Неожењен	2839	656	625	425	516	309	212	96	30,53	Never married
Ожењен	5877	2	45	173	752	1016	1461	2428	56,06	Married
Удовац	742	-	-	-	-	15	59	668	75,09	Widow
Разведен	396	1	2	12	64	114	120	83	50,64	Divorced
Непознато	60	-	8	4	21	11	11	5	41,17	Unknown
Женско – свега	10408	635	613	565	1317	1367	1782	4129	xxx	Female – all
Неудата	1879	616	469	242	275	128	77	72	27,88	Never married
Удата	5806	14	128	295	927	1071	1354	2017	53,01	Married
Удовица	2209	-	-	-	16	63	226	1904	72,69	Widower
Разведена	449	1	11	17	79	92	121	128	51,71	Divorced
Непознато	65	4	5	11	20	13	4	8	39,65	Unknown
Градска	5423	391	384	378	758	853	1005	1654	xxx	Urban
Мушко – свега	2636	213	208	190	392	425	504	704	xxx	Male – all
Неожењен	925	213	195	148	171	100	69	29	30,43	Never married
Ожењен	1403	-	12	40	198	270	373	510	54,58	Married
Удовац	159	-	-	-	-	6	19	134	72,66	Widow
Разведен	134	-	1	2	21	45	38	27	50,43	Divorced
Непознато	15	-	-	-	2	4	5	4	52,90	Unknown
Женско – свега	2787	178	176	188	366	428	501	950	xxx	Female – all
Неудата	624	173	146	99	98	56	29	23	28,99	Never married
Удата	1399	5	27	83	225	305	351	403	51,19	Married
Удовица	561	-	-	-	5	21	68	467	71,44	Widower
Разведена	190	-	3	6	34	40	52	55	51,67	Divorced
Непознато	13	-	-	-	4	6	1	2	46,42	Unknown
Остала	14899	903	909	801	1912	1979	2640	5755	xxx	Other
Мушко – свега	7278	446	472	424	961	1040	1359	2576	xxx	Male – all
Неожењен	1914	443	430	277	345	209	143	67	30,58	Never married
Ожењен	4474	2	33	133	554	746	1088	1918	56,53	Married
Удовац	583	-	-	-	-	9	40	534	75,75	Widow
Разведен	262	1	1	10	43	69	82	56	50,75	Divorced
Непознато	45	-	8	4	19	7	6	1	37,26	Unknown
Женско – свега	7621	457	437	377	951	939	1281	3179	xxx	Female – all
Неудата	1255	443	323	143	177	72	48	49	27,33	Never married
Удата	4407	9	101	212	702	766	1003	1614	53,59	Married
Удовица	1648	-	-	-	11	42	158	1437	73,12	Widower
Разведена	259	1	8	11	45	52	69	73	51,74	Divorced
Непознато	52	4	5	11	16	7	3	6	37,96	Unknown

2. Становништво старо 15 и више година према законском брачном статусу, старости и полу,
по општинама и градовима (наставак)

Population aged 15 and over by legal marital status, age and sex, by municipalities and cities (continued)

Регион Област Град – општина	Укупно Total	Старост / Age							Просечна старост Average age	Region Area City – municipality
		15–19	20–24	25–29	30–39	40–49	50–59	60 и више 60 and over		
Јагодина	61511	4186	4194	4442	9671	9144	11123	18751	xxx	Jagodina
Мушко – свега	29430	2063	2062	2254	4890	4532	5366	8263	xxx	Male – all
Неожењен	8960	2026	1884	1602	1793	877	540	238	29,84	Never married
Ожењен	17317	9	140	612	2838	3269	4244	6205	53,88	Married
Удовац	1643	-	-	-	11	31	145	1456	73,85	Widow
Разведен	1315	-	5	23	197	329	416	345	52,32	Divorced
Непознато	195	28	33	17	51	26	21	19	36,60	Unknown
Женско – свега	32081	2123	2132	2188	4781	4612	5757	10488	xxx	Female – all
Неудата	6822	2065	1642	1008	1002	514	303	288	28,45	Never married
Удата	17404	39	433	1082	3326	3458	4215	4851	50,51	Married
Удовица	5695	-	1	3	36	152	703	4800	71,76	Widower
Разведена	1964	3	21	65	366	463	519	527	51,60	Divorced
Непознато	196	16	35	30	51	25	17	22	36,95	Unknown
Градска	31679	2185	2133	2453	5513	4819	5720	8856	xxx	Urban
Мушко – свега	14666	1086	1024	1196	2713	2290	2589	3768	xxx	Male – all
Неожењен	4683	1066	943	882	977	427	255	133	29,76	Never married
Ожењен	8405	4	59	291	1578	1640	2007	2826	52,97	Married
Удовац	690	-	-	-	6	17	76	591	72,59	Widow
Разведен	767	-	3	13	113	190	240	208	52,62	Divorced
Непознато	121	16	19	10	39	16	11	10	36,10	Unknown
Женско – свега	17013	1099	1109	1257	2800	2529	3131	5088	xxx	Female – all
Неудата	4016	1079	898	636	665	336	209	193	29,61	Never married
Удата	8503	10	175	553	1787	1729	2146	2103	49,63	Married
Удовица	2881	-	1	3	27	94	378	2378	70,61	Widower
Разведена	1485	1	12	44	285	356	387	400	51,60	Divorced
Непознато	128	9	23	21	36	14	11	14	36,54	Unknown
Остала	29832	2001	2061	1989	4158	4325	5403	9895	xxx	Other
Мушко – свега	14764	977	1038	1058	2177	2242	2777	4495	xxx	Male – all
Неожењен	4277	960	941	720	816	450	285	105	29,93	Never married
Ожењен	8912	5	81	321	1260	1629	2237	3379	54,74	Married
Удовац	953	-	-	-	5	14	69	865	74,76	Widow
Разведен	548	-	2	10	84	139	176	137	51,89	Divorced
Непознато	74	12	14	7	12	10	10	9	37,42	Unknown
Женско – свега	15068	1024	1023	931	1981	2083	2626	5400	xxx	Female – all
Неудата	2806	986	744	372	337	178	94	95	26,79	Never married
Удата	8901	29	258	529	1539	1729	2069	2748	51,35	Married
Удовица	2814	-	-	-	9	58	325	2422	72,93	Widower
Разведена	479	2	9	21	81	107	132	127	51,59	Divorced
Непознато	68	7	12	9	15	11	6	8	37,74	Unknown
Параћин	46673	3118	3365	3374	6714	6857	8849	14396	xxx	Paraćin
Мушко – свега	22588	1635	1726	1739	3403	3289	4451	6345	xxx	Male – all
Неожењен	6995	1624	1611	1236	1252	648	452	172	29,54	Never married
Ожењен	13130	7	102	465	1979	2365	3540	4672	54,22	Married
Удовац	1403	1	-	-	4	23	99	1276	74,23	Widow
Разведен	1000	-	5	30	157	242	352	214	51,20	Divorced
Непознато	60	3	8	8	11	11	8	11	41,63	Unknown
Женско – свега	24085	1483	1639	1635	3311	3568	4398	8051	xxx	Female – all
Неудата	5041	1441	1274	789	743	352	264	178	28,39	Never married
Удата	13206	37	338	777	2315	2782	3256	3701	50,86	Married
Удовица	4525	-	-	3	34	124	523	3841	71,87	Widower
Разведена	1241	2	17	59	196	298	348	321	51,57	Divorced
Непознато	72	3	10	7	23	12	7	10	40,69	Unknown

**2. Становништво старо 15 и више година према законском брачном статусу, старости и полу,
по општинама и градовима (наставак)
Population aged 15 and over by legal marital status, age and sex, by municipalities and cities (continued)**

Регион Област Град – општина	Укупно Total	Старост / Age							Просечна старост Average age	Region Area City – municipality
		15–19	20–24	25–29	30–39	40–49	50–59	60 и више 60 and over		
Градска	21444	1501	1639	1697	3386	3323	4126	5772	xxx	Urban
Мушко – свега	10129	797	835	864	1696	1550	1929	2458	xxx	Male – all
Неожењен	3505	792	799	672	687	298	178	79	29,13	Never married
Ожењен	5579	3	28	177	915	1098	1516	1842	53,43	Married
Удовац	474	-	-	-	1	13	48	412	72,53	Widow
Разведен	533	-	3	10	84	134	184	118	51,56	Divorced
Непознато	38	2	5	5	9	7	3	7	40,29	Unknown
Женско – свега	11315	704	804	833	1690	1773	2197	3314	xxx	Female – all
Неудата	2779	698	680	473	463	215	156	94	29,09	Never married
Удата	5653	5	114	314	1067	1280	1507	1366	49,93	Married
Удовица	1960	-	-	2	18	58	263	1619	70,44	Widower
Разведена	878	-	4	38	130	210	267	229	52,28	Divorced
Непознато	45	1	6	6	12	10	4	6	41,08	Unknown
Остала	25229	1617	1726	1677	3328	3534	4723	8624	xxx	Other
Мушко – свега	12459	838	891	875	1707	1739	2522	3887	xxx	Male – all
Неожењен	3490	832	812	564	565	350	274	93	29,95	Never married
Ожењен	7551	4	74	288	1064	1267	2024	2830	54,80	Married
Удовац	929	1	-	-	3	10	51	864	75,10	Widow
Разведен	467	-	2	20	73	108	168	96	50,78	Divorced
Непознато	22	1	3	3	2	4	5	4	43,95	Unknown
Женско – свега	12770	779	835	802	1621	1795	2201	4737	xxx	Female – all
Неудата	2262	743	594	316	280	137	108	84	27,53	Never married
Удата	7553	32	224	463	1248	1502	1749	2335	51,56	Married
Удовица	2565	-	-	1	16	66	260	2222	72,96	Widower
Разведена	363	2	13	21	66	88	81	92	49,86	Divorced
Непознато	27	2	4	1	11	2	3	4	40,06	Unknown
Рековац	9930	529	517	492	1103	1263	1723	4303	xxx	Rekovac
Мушко – свега	4849	267	262	277	585	687	900	1871	xxx	Male – all
Неожењен	1349	263	251	205	257	186	133	54	32,58	Never married
Ожењен	2860	3	11	69	305	442	678	1352	58,27	Married
Удовац	453	-	-	-	2	5	30	416	76,31	Widow
Разведен	184	-	-	3	21	54	59	47	52,67	Divorced
Непознато	3	1	-	-	-	-	-	2	52,83	Unknown
Женско – свега	5081	262	255	215	518	576	823	2432	xxx	Female – all
Неудата	770	253	190	96	88	43	42	58	29,39	Never married
Удата	2836	9	64	114	390	496	650	1113	54,70	Married
Удовица	1342	-	-	2	13	15	97	1215	75,28	Widower
Разведена	132	-	1	3	27	22	34	45	53,81	Divorced
Непознато	1	-	-	-	-	-	-	1	79,50	Unknown
Остала	9930	529	517	492	1103	1263	1723	4303	xxx	Other
Мушко – свега	4849	267	262	277	585	687	900	1871	xxx	Male – all
Неожењен	1349	263	251	205	257	186	133	54	32,58	Never married
Ожењен	2860	3	11	69	305	442	678	1352	58,27	Married
Удовац	453	-	-	-	2	5	30	416	76,31	Widow
Разведен	184	-	-	3	21	54	59	47	52,67	Divorced
Непознато	3	1	-	-	-	-	-	2	52,83	Unknown
Женско – свега	5081	262	255	215	518	576	823	2432	xxx	Female – all
Неудата	770	253	190	96	88	43	42	58	29,39	Never married
Удата	2836	9	64	114	390	496	650	1113	54,70	Married
Удовица	1342	-	-	2	13	15	97	1215	75,28	Widower
Разведена	132	-	1	3	27	22	34	45	53,81	Divorced
Непознато	1	-	-	-	-	-	-	1	79,50	Unknown

2. Становништво старо 15 и више година према законском брачном статусу, старости и полу,
по општинама и градовима (наставак)
Population aged 15 and over by legal marital status, age and sex, by municipalities and cities (continued)

Регион Област Град – општина	Укупно Total	Старост / Age							Просечна старост Average age	Region Area City – municipality
		15–19	20–24	25–29	30–39	40–49	50–59	60 и више 60 and over		
Свилајнац	20441	1336	1239	1213	2821	2878	3512	7442	xxx	Svilajnac
Мушко – свега	9663	696	645	624	1392	1384	1741	3181	xxx	Male – all
Неожењен	2868	688	618	440	549	257	207	109	30,35	Never married
Ожењен	5638	1	16	158	756	1000	1342	2365	56,19	Married
Удовац	634	-	-	-	-	6	40	588	75,79	Widow
Разведен	439	-	1	8	74	108	141	107	52,02	Divorced
Непознато	84	7	10	18	13	13	11	12	39,70	Unknown
Женско – свега	10778	640	594	589	1429	1494	1771	4261	xxx	Female – all
Неудата	2090	627	483	284	320	178	111	87	28,90	Never married
Удата	5638	8	91	278	973	1116	1286	1886	52,61	Married
Удовица	2375	-	-	1	17	60	212	2085	73,28	Widower
Разведена	598	1	8	19	99	132	153	186	53,00	Divorced
Непознато	77	4	12	7	20	8	9	17	43,50	Unknown
Градска	7838	570	529	506	1263	1241	1396	2333	xxx	Urban
Мушко – свега	3657	290	281	258	587	579	673	989	xxx	Male – all
Неожењен	1197	286	276	184	238	102	71	40	29,75	Never married
Ожењен	2096	1	4	60	317	430	531	753	54,33	Married
Удовац	176	-	-	-	-	1	19	156	73,82	Widow
Разведен	152	-	-	4	29	39	46	34	51,13	Divorced
Непознато	36	3	1	10	3	7	6	6	42,08	Unknown
Женско – свега	4181	280	248	248	676	662	723	1344	xxx	Female – all
Неудата	967	278	212	138	168	88	48	35	28,97	Never married
Удата	2122	2	25	98	435	469	508	585	50,80	Married
Удовица	734	-	-	-	7	20	76	631	71,54	Widower
Разведена	327	-	7	10	55	83	87	85	51,54	Divorced
Непознато	31	-	4	2	11	2	4	8	45,79	Unknown
Остала	12603	766	710	707	1558	1637	2116	5109	xxx	Other
Мушко – свега	6006	406	364	366	805	805	1068	2192	xxx	Male – all
Неожењен	1671	402	342	256	311	155	136	69	30,78	Never married
Ожењен	3542	-	12	98	439	570	811	1612	57,30	Married
Удовац	458	-	-	-	-	5	21	432	76,55	Widow
Разведен	287	-	1	4	45	69	95	73	52,50	Divorced
Непознато	48	4	9	8	10	6	5	6	37,92	Unknown
Женско – свега	6597	360	346	341	753	832	1048	2917	xxx	Female – all
Неудата	1123	349	271	146	152	90	63	52	28,84	Never married
Удата	3516	6	66	180	538	647	778	1301	53,71	Married
Удовица	1641	-	-	1	10	40	136	1454	74,05	Widower
Разведена	271	1	1	9	44	49	66	101	54,77	Divorced
Непознато	46	4	8	5	9	6	5	9	41,96	Unknown
Ђуприја	26679	1677	1778	1802	3834	3797	5070	8721	xxx	Ђуприја
Мушко – свега	12817	889	936	962	1954	1874	2439	3763	xxx	Male – all
Неожењен	3949	880	886	739	753	349	255	87	29,58	Never married
Ожењен	7404	2	34	200	1071	1339	1924	2834	55,06	Married
Удовац	800	-	-	1	3	24	71	701	73,92	Widow
Разведен	577	-	3	8	107	146	182	131	51,08	Divorced
Непознато	87	7	13	14	20	16	7	10	37,19	Unknown
Женско – свега	13862	788	842	840	1880	1923	2631	4958	xxx	Female – all
Неудата	2785	774	687	436	445	200	130	113	28,67	Never married
Удата	7392	10	128	367	1247	1463	1963	2214	51,84	Married
Удовица	2808	-	2	2	21	57	333	2393	72,19	Widower
Разведена	792	1	13	21	145	191	200	221	51,34	Divorced
Непознато	85	3	12	14	22	12	5	17	41,28	Unknown

**2. Становништво старо 15 и више година према законском брачном статусу, старости и полу,
по општинама и градовима (наставак)**

Population aged 15 and over by legal marital status, age and sex, by municipalities and cities (continued)

Регион Област Град – општина	Укупно Total	Старост / Age							Просечна старост Average age	Region Area City – municipality
		15–19	20–24	25–29	30–39	40–49	50–59	60 и више 60 and over		
Градска	16831	1144	1172	1208	2618	2441	3231	5017	xxx	Urban
Мушко – свега	8002	603	620	612	1328	1176	1511	2152	xxx	Male – all
Неожењен	2605	599	589	482	517	218	150	50	29,15	Never married
Ожењен	4539	1	21	118	729	831	1188	1651	54,38	Married
Удовац	422	-	-	-	1	13	46	362	72,88	Widow
Разведен	383	-	2	6	68	103	121	83	50,92	Divorced
Непознато	53	3	8	6	13	11	6	6	38,39	Unknown
Женско – свега	8829	541	552	596	1290	1265	1720	2865	xxx	Female – all
Неудата	1987	534	471	341	328	140	92	81	28,78	Never married
Удата	4556	4	64	231	822	928	1249	1258	51,11	Married
Удовица	1601	-	1	1	16	34	211	1338	71,19	Widower
Разведена	634	1	8	15	112	153	164	181	51,66	Divorced
Непознато	51	2	8	8	12	10	4	7	40,01	Unknown
Остала	9848	533	606	594	1216	1356	1839	3704	xxx	Other
Мушко – свега	4815	286	316	350	626	698	928	1611	xxx	Male – all
Неожењен	1344	281	297	257	236	131	105	37	30,41	Never married
Ожењен	2865	1	13	82	342	508	736	1183	56,14	Married
Удовац	378	-	-	1	2	11	25	339	75,07	Widow
Разведен	194	-	1	2	39	43	61	48	51,38	Divorced
Непознато	34	4	5	8	7	5	1	4	35,32	Unknown
Женско – свега	5033	247	290	244	590	658	911	2093	xxx	Female – all
Неудата	798	240	216	95	117	60	38	32	28,38	Never married
Удата	2836	6	64	136	425	535	714	956	53,00	Married
Удовица	1207	-	1	1	5	23	122	1055	73,53	Widower
Разведена	158	-	5	6	33	38	36	40	50,09	Divorced
Непознато	34	1	4	6	10	2	1	10	43,18	Unknown
Расинска област	209127	13322	14092	14208	31417	30642	39401	66045	xxx	Rasinska oblast
Мушко – свега	102094	6803	7294	7411	16071	15260	19595	29660	xxx	Male – all
Неожењен	30439	6748	6866	5514	5943	2886	1821	661	29,57	Never married
Ожењен	61712	19	352	1792	9509	11385	16123	22532	54,51	Married
Удовац	6385	-	-	2	18	89	545	5731	74,30	Widow
Разведен	3247	1	16	66	527	864	1072	701	51,19	Divorced
Непознато	311	35	60	37	74	36	34	35	37,42	Unknown
Женско – свега	107033	6519	6798	6797	15346	15382	19806	36385	xxx	Female – all
Неудата	20709	6354	5398	3189	2951	1286	809	722	27,59	Never married
Удата	62021	127	1307	3394	11413	12384	15499	17897	51,21	Married
Удовица	19475	1	3	19	171	601	2232	16448	72,07	Widower
Разведена	4548	3	52	168	765	1082	1233	1245	51,82	Divorced
Непознато	280	34	38	27	46	29	33	73	44,52	Unknown
Градска	76642	5023	5413	5924	12801	11567	14706	21208	xxx	Urban
Мушко – свега	36320	2535	2797	2994	6325	5450	6872	9347	xxx	Male – all
Неожењен	11581	2515	2692	2373	2338	900	531	232	28,86	Never married
Ожењен	21553	8	84	575	3703	4155	5667	7361	53,67	Married
Удовац	1644	-	-	2	7	23	182	1430	72,56	Widow
Разведен	1425	1	6	30	245	354	477	312	51,27	Divorced
Непознато	117	11	15	14	32	18	15	12	39,47	Unknown
Женско – свега	40322	2488	2616	2930	6476	6117	7834	11861	xxx	Female – all
Неудата	9298	2458	2278	1622	1517	634	416	373	28,72	Never married
Удата	21861	18	305	1204	4379	4560	5765	5630	50,26	Married
Удовица	6272	-	1	8	76	231	856	5100	70,14	Widower
Разведена	2779	3	23	86	475	677	776	739	51,81	Divorced
Непознато	112	9	9	10	29	15	21	19	44,40	Unknown

2. Становништво старо 15 и више година према законском брачном статусу, старости и полу,
по општинама и градовима (наставак)

Population aged 15 and over by legal marital status, age and sex, by municipalities and cities (continued)

Регион Област Град – општина	Укупно Total	Старост / Age							Просечна старост Average age	Region Area City – municipality
		15–19	20–24	25–29	30–39	40–49	50–59	60 и више 60 and over		
Остала	132485	8299	8679	8284	18616	19075	24695	44837	xxx	Other
Мушко – свега	65774	4268	4497	4417	9746	9810	12723	20313	xxx	Male – all
Неожењен	18858	4233	4174	3141	3605	1986	1290	429	30,00	Never married
Ожењен	40159	11	268	1217	5806	7230	10456	15171	54,96	Married
Удовац	4741	-	-	-	11	66	363	4301	74,90	Widow
Разведен	1822	-	10	36	282	510	595	389	51,12	Divorced
Непознато	194	24	45	23	42	18	19	23	36,19	Unknown
Женско – свега	66711	4031	4182	3867	8870	9265	11972	24524	xxx	Female – all
Неудата	11411	3896	3120	1567	1434	652	393	349	26,68	Never married
Удата	40160	109	1002	2190	7034	7824	9734	12267	51,73	Married
Удовица	13203	1	2	11	95	370	1376	11348	72,99	Widower
Разведена	1769	-	29	82	290	405	457	506	51,84	Divorced
Непознато	168	25	29	17	17	14	12	54	44,60	Unknown
Александровац	23000	1469	1581	1431	3227	3479	4263	7550	xxx	Aleksandrovac
Мушко – свега	11516	741	801	753	1663	1825	2250	3483	xxx	Male – all
Неожењен	3313	740	756	530	591	403	227	66	30,07	Never married
Ожењен	7253	1	38	220	1032	1347	1902	2713	54,92	Married
Удовац	734	-	-	-	3	8	54	669	74,75	Widow
Разведен	194	-	2	1	31	66	63	31	49,87	Divorced
Непознато	22	-	5	2	6	1	4	4	43,18	Unknown
Женско – свега	11484	728	780	678	1564	1654	2013	4067	xxx	Female – all
Неудата	1987	700	613	263	200	98	55	58	25,84	Never married
Удата	7257	25	158	409	1303	1459	1705	2198	51,53	Married
Удовица	2020	-	1	2	23	49	202	1743	72,83	Widower
Разведена	203	-	6	3	37	46	49	62	52,24	Divorced
Непознато	17	3	2	1	1	2	2	6	47,15	Unknown
Градска	5328	360	408	357	868	843	1053	1439	xxx	Urban
Мушко – свега	2607	192	207	177	426	405	509	691	xxx	Male – all
Неожењен	764	192	200	136	145	55	26	10	27,50	Never married
Ожењен	1697	-	5	40	271	334	458	589	53,63	Married
Удовац	97	-	-	-	1	-	11	85	71,26	Widow
Разведен	43	-	-	-	7	16	13	7	49,27	Divorced
Непознато	6	-	2	1	2	-	1	-	34,50	Unknown
Женско – свега	2721	168	201	180	442	438	544	748	xxx	Female – all
Неудата	573	164	183	93	61	37	20	15	26,73	Never married
Удата	1709	2	16	82	361	371	450	427	50,09	Married
Удовица	352	-	1	1	6	9	51	284	69,25	Widower
Разведена	79	-	1	3	14	19	22	20	50,82	Divorced
Непознато	8	2	-	1	-	2	1	2	43,25	Unknown
Остала	17672	1109	1173	1074	2359	2636	3210	6111	xxx	Other
Мушко – свега	8909	549	594	576	1237	1420	1741	2792	xxx	Male – all
Неожењен	2549	548	556	394	446	348	201	56	30,84	Never married
Ожењен	5556	1	33	180	761	1013	1444	2124	55,32	Married
Удовац	637	-	-	-	2	8	43	584	75,28	Widow
Разведен	151	-	2	1	24	50	50	24	50,04	Divorced
Непознато	16	-	3	1	4	1	3	4	46,44	Unknown
Женско – свега	8763	560	579	498	1122	1216	1469	3319	xxx	Female – all
Неудата	1414	536	430	170	139	61	35	43	25,48	Never married
Удата	5548	23	142	327	942	1088	1255	1771	51,98	Married
Удовица	1668	-	-	1	17	40	151	1459	73,58	Widower
Разведена	124	-	5	-	23	27	27	42	53,15	Divorced
Непознато	9	1	2	-	1	-	1	4	50,61	Unknown

**2. Становништво старо 15 и више година према законском брачном статусу, старости и полу,
по општинама и градовима (наставак)
Population aged 15 and over by legal marital status, age and sex, by municipalities and cities (continued)**

Регион Област Град – општина	Укупно Total	Старост / Age							Просечна старост Average age	Region Area City – municipality
		15–19	20–24	25–29	30–39	40–49	50–59	60 и више 60 and over		
Брус	14296	960	1013	827	1860	2327	2529	4780	xxx	Брус
Мушко – свега	7290	468	555	434	978	1232	1383	2240	xxx	Male – all
Неожењен	2298	463	528	349	423	302	162	71	31,07	Never married
Ожењен	4339	2	22	83	534	890	1152	1656	55,55	Married
Удовац	547	-	-	-	3	7	41	496	74,40	Widow
Разведен	85	-	-	2	15	29	25	14	49,71	Divorced
Непознато	21	3	5	-	3	4	3	3	39,60	Unknown
Женско – свега	7006	492	458	393	882	1095	1146	2540	xxx	Female – all
Неудата	1298	476	365	168	127	50	39	73	26,85	Never married
Удата	4342	13	87	218	730	968	966	1360	51,82	Married
Удовица	1259	-	-	1	10	42	118	1088	72,79	Widower
Разведена	98	-	3	6	15	35	22	17	47,91	Divorced
Непознато	9	3	3	-	-	-	1	2	35,50	Unknown
Градска	3969	297	352	271	599	698	770	982	xxx	Urban
Мушко – свега	1975	147	195	145	301	329	392	466	xxx	Male – all
Неожењен	665	144	188	116	124	50	25	18	28,59	Never married
Ожењен	1180	1	5	28	171	273	349	353	53,01	Married
Удовац	100	-	-	-	1	1	11	87	72,68	Widow
Разведен	24	-	-	1	4	5	6	8	53,88	Divorced
Непознато	6	2	2	-	1	-	1	-	28,67	Unknown
Женско – свега	1994	150	157	126	298	369	378	516	xxx	Female – all
Неудата	467	146	132	70	56	14	21	28	27,96	Never married
Удата	1195	3	23	54	238	316	305	256	49,03	Married
Удовица	275	-	-	-	1	15	39	220	69,62	Widower
Разведена	54	-	1	2	3	24	12	12	50,80	Divorced
Непознато	3	1	1	-	-	-	1	-	32,50	Unknown
Остала	10327	663	661	556	1261	1629	1759	3798	xxx	Other
Мушко – свега	5315	321	360	289	677	903	991	1774	xxx	Male – all
Неожењен	1633	319	340	233	299	252	137	53	32,08	Never married
Ожењен	3159	1	17	55	363	617	803	1303	56,49	Married
Удовац	447	-	-	-	2	6	30	409	74,78	Widow
Разведен	61	-	-	1	11	24	19	6	48,07	Divorced
Непознато	15	1	3	-	2	4	2	3	43,97	Unknown
Женско – свега	5012	342	301	267	584	726	768	2024	xxx	Female – all
Неудата	831	330	233	98	71	36	18	45	26,22	Never married
Удата	3147	10	64	164	492	652	661	1104	52,88	Married
Удовица	984	-	-	1	9	27	79	868	73,68	Widower
Разведена	44	-	2	4	12	11	10	5	44,36	Divorced
Непознато	6	2	2	-	-	-	-	2	37,00	Unknown
Варварин	15557	994	968	932	2181	2211	2811	5460	xxx	Varvarin
Мушко – свега	7615	518	501	504	1129	1123	1451	2389	xxx	Male – all
Неожењен	2217	518	461	356	398	234	196	54	30,45	Never married
Ожењен	4584	-	35	141	699	809	1120	1780	55,03	Married
Удовац	553	-	-	-	-	6	50	497	75,64	Widow
Разведен	248	-	2	5	30	72	84	55	51,91	Divorced
Непознато	13	-	3	2	2	2	1	3	42,65	Unknown
Женско – свега	7942	476	467	428	1052	1088	1360	3071	xxx	Female – all
Неудата	1353	458	324	162	187	105	70	47	27,99	Never married
Удата	4599	17	138	250	813	887	1045	1449	51,73	Married
Удовица	1724	-	-	2	9	45	168	1500	73,54	Widower
Разведена	252	-	4	12	40	49	76	71	51,91	Divorced
Непознато	14	1	1	2	3	2	1	4	44,93	Unknown

2. Становништво старо 15 и више година према законском брачном статусу, старости и полу,
по општинама и градовима (наставак)

Population aged 15 and over by legal marital status, age and sex, by municipalities and cities (continued)

Регион Област Град – општина	Укупно Total	Старост / Age							Просечна старост Average age	Region Area City – municipality
		15–19	20–24	25–29	30–39	40–49	50–59	60 и више 60 and over		
Остала	15557	994	968	932	2181	2211	2811	5460	xxx	Other
Мушко – свега	7615	518	501	504	1129	1123	1451	2389	xxx	Male – all
Неожењен	2217	518	461	356	398	234	196	54	30,45	Never married
Ожењен	4584	-	35	141	699	809	1120	1780	55,03	Married
Удовац	553	-	-	-	-	6	50	497	75,64	Widow
Разведен	248	-	2	5	30	72	84	55	51,91	Divorced
Непознато	13	-	3	2	2	2	1	3	42,65	Unknown
Женско – свега	7942	476	467	428	1052	1088	1360	3071	xxx	Female – all
Неудата	1353	458	324	162	187	105	70	47	27,99	Never married
Удата	4599	17	138	250	813	887	1045	1449	51,73	Married
Удовица	1724	-	-	2	9	45	168	1500	73,54	Widower
Разведена	252	-	4	12	40	49	76	71	51,91	Divorced
Непознато	14	1	1	2	3	2	1	4	44,93	Unknown
Крушевац	110346	7128	7465	7930	17904	16153	20645	33121	xxx	Kruševac
Мушко – свега	53343	3665	3849	4042	9071	7954	9970	14792	xxx	Male – all
Неожењен	15991	3624	3617	3010	3316	1330	789	305	28,97	Never married
Ожењен	32057	12	185	961	5353	6002	8237	11307	53,92	Married
Удовац	3043	-	-	1	8	56	270	2708	73,83	Widow
Разведен	2050	1	9	44	347	544	653	452	51,10	Divorced
Непознато	202	28	38	26	47	22	21	20	36,05	Unknown
Женско – свега	57003	3463	3616	3888	8833	8199	10675	18329	xxx	Female – all
Неудата	11722	3388	2932	1914	1864	777	458	389	27,94	Never married
Удата	32293	51	630	1828	6302	6358	8156	8968	50,77	Married
Удовица	9783	1	2	10	100	321	1222	8127	71,31	Widower
Разведена	3028	-	29	115	529	725	814	816	51,66	Divorced
Непознато	177	23	23	21	38	18	25	29	41,09	Unknown
Градска	49926	3270	3339	3911	8851	7473	9194	13888	xxx	Urban
Мушко – свега	23425	1637	1740	1933	4337	3549	4194	6035	xxx	Male – all
Неожењен	7436	1623	1678	1531	1576	560	316	152	28,82	Never married
Ожењен	13811	6	51	373	2547	2687	3407	4740	53,46	Married
Удовац	1026	-	-	1	3	17	112	893	72,73	Widow
Разведен	1070	1	3	20	187	270	349	240	51,37	Divorced
Непознато	82	7	8	8	24	15	10	10	40,54	Unknown
Женско – свега	26501	1633	1599	1978	4514	3924	5000	7853	xxx	Female – all
Неудата	6230	1618	1402	1095	1111	458	281	265	29,20	Never married
Удата	14034	9	174	807	2955	2824	3581	3684	50,18	Married
Удовица	4117	-	-	4	60	146	563	3344	70,07	Widower
Разведена	2032	-	17	64	360	486	558	547	51,81	Divorced
Непознато	88	6	6	8	28	10	17	13	44,06	Unknown
Остала	60420	3858	4126	4019	9053	8680	11451	19233	xxx	Other
Мушко – свега	29918	2028	2109	2109	4734	4405	5776	8757	xxx	Male – all
Неожењен	8555	2001	1939	1479	1740	770	473	153	29,11	Never married
Ожењен	18246	6	134	588	2806	3315	4830	6567	54,27	Married
Удовац	2017	-	-	-	5	39	158	1815	74,39	Widow
Разведен	980	-	6	24	160	274	304	212	50,80	Divorced
Непознато	120	21	30	18	23	7	11	10	32,99	Unknown
Женско – свега	30502	1830	2017	1910	4319	4275	5675	10476	xxx	Female – all
Неудата	5492	1770	1530	819	753	319	177	124	26,52	Never married
Удата	18259	42	456	1021	3347	3534	4575	5284	51,22	Married
Удовица	5666	1	2	6	40	175	659	4783	72,20	Widower
Разведена	996	-	12	51	169	239	256	269	51,37	Divorced
Непознато	89	17	17	13	10	8	8	16	38,15	Unknown

**2. Становништво старо 15 и више година према законском брачном статусу, старости и полу,
по општинама и градовима (наставак)
Population aged 15 and over by legal marital status, age and sex, by municipalities and cities (continued)**

Регион Област Град – општина	Укупно Total	Старост / Age							Просечна старост Average age	Region Area City – municipality
		15–19	20–24	25–29	30–39	40–49	50–59	60 и више 60 and over		
Трстеник	37712	2211	2512	2549	5124	5263	7625	12428	xxx	Trstenik
Мушко – свега	18345	1109	1305	1392	2663	2511	3759	5606	xxx	Male – all
Неожењен	5378	1103	1237	1061	997	484	355	141	29,97	Never married
Ожењен	11181	4	60	314	1565	1886	3113	4239	55,32	Married
Удовац	1216	-	-	1	4	8	101	1102	74,63	Widow
Разведен	529	-	1	12	84	127	186	119	51,57	Divorced
Непознато	41	2	7	4	13	6	4	5	40,28	Unknown
Женско – свега	19367	1102	1207	1157	2461	2752	3866	6822	xxx	Female – all
Неудата	3560	1075	964	559	477	198	156	131	27,63	Never married
Удата	11236	20	229	571	1844	2250	3070	3252	51,90	Married
Удовица	3743	-	-	4	23	105	421	3190	72,60	Widower
Разведена	774	3	7	22	114	192	216	220	52,64	Divorced
Непознато	54	4	7	1	3	7	3	29	56,15	Unknown
Градска	13389	803	1027	1109	1924	1939	2907	3680	xxx	Urban
Мушко – свега	6378	403	521	602	979	853	1378	1642	xxx	Male – all
Неожењен	2046	400	499	486	374	144	104	39	28,90	Never married
Ожењен	3796	1	20	105	563	653	1161	1293	54,37	Married
Удовац	302	-	-	1	2	3	33	263	72,23	Widow
Разведен	220	-	1	8	38	51	77	45	50,70	Divorced
Непознато	14	2	1	2	2	2	3	2	45,71	Unknown
Женско – свега	7011	400	506	507	945	1086	1529	2038	xxx	Female – all
Неудата	1556	393	439	282	225	85	77	55	28,17	Never married
Удата	3859	4	65	210	636	830	1147	967	50,81	Married
Удовица	1086	-	-	3	8	41	152	882	70,09	Widower
Разведена	502	3	2	12	76	127	151	131	52,12	Divorced
Непознато	8	-	-	-	-	3	2	3	58,75	Unknown
Остала	24323	1408	1485	1440	3200	3324	4718	8748	xxx	Other
Мушко – свега	11967	706	784	790	1684	1658	2381	3964	xxx	Male – all
Неожењен	3332	703	738	575	623	340	251	102	30,62	Never married
Ожењен	7385	3	40	209	1002	1233	1952	2946	55,81	Married
Удовац	914	-	-	-	2	5	68	839	75,43	Widow
Разведен	309	-	-	4	46	76	109	74	52,18	Divorced
Непознато	27	-	6	2	11	4	1	3	37,46	Unknown
Женско – свега	12356	702	701	650	1516	1666	2337	4784	xxx	Female – all
Неудата	2004	682	525	277	252	113	79	76	27,22	Never married
Удата	7377	16	164	361	1208	1420	1923	2285	52,47	Married
Удовица	2657	-	-	1	15	64	269	2308	73,63	Widower
Разведена	272	-	5	10	38	65	65	89	53,61	Divorced
Непознато	46	4	7	1	3	4	1	26	55,70	Unknown
Ћићевац	8216	560	553	539	1121	1209	1528	2706	xxx	Ćićevac
Мушко – свега	3985	302	283	286	567	615	782	1150	xxx	Male – all
Неожењен	1242	300	267	208	218	133	92	24	29,76	Never married
Ожењен	2298	-	12	73	326	451	599	837	54,50	Married
Удовац	292	-	-	-	-	4	29	259	73,92	Widow
Разведен	141	-	2	2	20	26	61	30	52,51	Divorced
Непознато	12	2	2	3	3	1	1	-	30,58	Unknown
Женско – свега	4231	258	270	253	554	594	746	1556	xxx	Female – all
Неудата	789	257	200	123	96	58	31	24	27,21	Never married
Удата	2294	1	65	118	421	462	557	670	50,86	Married
Удовица	946	-	-	-	6	39	101	800	72,58	Widower
Разведена	193	-	3	10	30	35	56	59	52,49	Divorced
Непознато	9	-	2	2	1	-	1	3	45,61	Unknown

2. Становништво старо 15 и више година према законском брачном статусу, старости и полу,
по општинама и градовима (наставак)

Population aged 15 and over by legal marital status, age and sex, by municipalities and cities (continued)

Регион Област Град – општина	Укупно Total	Старост / Age						Просечна старост Average age	Region Area City – municipality	
		15–19	20–24	25–29	30–39	40–49	50–59			60 и више 60 and over
Градска	4030	293	287	276	559	614	782	1219	xxx	Urban
Мушко – свега	1935	156	134	137	282	314	399	513	xxx	Male – all
Неожењен	670	156	127	104	119	91	60	13	30,95	Never married
Ожењен	1069	-	3	29	151	208	292	386	54,71	Married
Удовац	119	-	-	-	-	2	15	102	72,84	Widow
Разведен	68	-	2	1	9	12	32	12	52,00	Divorced
Непознато	9	-	2	3	3	1	-	-	30,50	Unknown
Женско – свега	2095	137	153	139	277	300	383	706	xxx	Female – all
Неудата	472	137	122	82	64	40	17	10	27,31	Never married
Удата	1064	-	27	51	189	219	282	296	50,87	Married
Удовица	442	-	-	-	1	20	51	370	71,86	Widower
Разведена	112	-	2	5	22	21	33	29	51,74	Divorced
Непознато	5	-	2	1	1	-	-	1	36,50	Unknown
Остала	4186	267	266	263	562	595	746	1487	xxx	Other
Мушко – свега	2050	146	149	149	285	301	383	637	xxx	Male – all
Неожењен	572	144	140	104	99	42	32	11	28,38	Never married
Ожењен	1229	-	9	44	175	243	307	451	54,32	Married
Удовац	173	-	-	-	-	2	14	157	74,66	Widow
Разведен	73	-	-	1	11	14	29	18	52,99	Divorced
Непознато	3	2	-	-	-	-	1	-	30,83	Unknown
Женско – свега	2136	121	117	114	277	294	363	850	xxx	Female – all
Неудата	317	120	78	41	32	18	14	14	27,06	Never married
Удата	1230	1	38	67	232	243	275	374	50,85	Married
Удовица	504	-	-	-	5	19	50	430	73,22	Widower
Разведена	81	-	1	5	8	14	23	30	53,54	Divorced
Непознато	4	-	-	1	-	-	1	2	57,00	Unknown
Рашка област	250198	20197	21038	21305	42863	39510	42848	62437	xxx	Raška oblast
Мушко – свега	122774	10468	10708	10873	21462	19804	20908	28551	xxx	Male – all
Неожењен	40027	10359	9718	7072	6742	3310	1929	897	28,41	Never married
Ожењен	73606	40	865	3626	14018	15466	17479	22112	51,81	Married
Удовац	5570	-	4	9	42	134	539	4842	73,01	Widow
Разведен	3087	-	27	95	560	845	908	652	50,35	Divorced
Непознато	484	69	94	71	100	49	53	48	35,71	Unknown
Женско – свега	127424	9729	10330	10432	21401	19706	21940	33886	xxx	Female – all
Неудата	28429	9329	7421	3968	3754	1800	1126	1031	27,42	Never married
Удата	74277	336	2710	6097	16238	15852	16807	16237	47,87	Married
Удовица	19246	3	4	40	236	826	2777	15360	69,83	Widower
Разведена	5033	15	100	273	1088	1185	1191	1181	49,48	Divorced
Непознато	439	46	95	54	85	43	39	77	39,02	Unknown
Градска	132273	11139	11454	11719	24019	21262	22817	29863	xxx	Urban
Мушко – свега	63553	5762	5754	5880	11677	10264	10763	13453	xxx	Male – all
Неожењен	20866	5705	5258	3873	3413	1399	831	387	27,49	Never married
Ожењен	38151	22	438	1911	7854	8271	9079	10576	50,93	Married
Удовац	2447	-	1	4	24	58	273	2087	72,20	Widow
Разведен	1855	-	21	55	338	509	559	373	50,17	Divorced
Непознато	234	35	36	37	48	27	21	30	36,65	Unknown
Женско – свега	68720	5377	5700	5839	12342	10998	12054	16410	xxx	Female – all
Неудата	16566	5200	4233	2396	2313	1125	735	564	27,76	Never married
Удата	38751	142	1335	3221	9066	8505	8876	7606	47,12	Married
Удовица	9461	-	2	18	138	467	1507	7329	68,79	Widower
Разведена	3698	10	77	180	783	871	914	863	49,70	Divorced
Непознато	244	25	53	24	42	30	22	48	40,41	Unknown

**2. Становништво старо 15 и више година према законском брачном статусу, старости и полу,
по општинама и градовима (наставак)**

Population aged 15 and over by legal marital status, age and sex, by municipalities and cities (continued)

Регион Област Град – општина	Укупно Total	Старост / Age							Просечна старост Average age	Region Area City – municipality
		15–19	20–24	25–29	30–39	40–49	50–59	60 и више 60 and over		
Остала	117925	9058	9584	9586	18844	18248	20031	32574	xxx	Other
Мушко – свега	59221	4706	4954	4993	9785	9540	10145	15098	xxx	Male – all
Неожењен	19161	4654	4460	3199	3329	1911	1098	510	29,41	Never married
Ожењен	35455	18	427	1715	6164	7195	8400	11536	52,76	Married
Удовац	3123	-	3	5	18	76	266	2755	73,64	Widow
Разведен	1232	-	6	40	222	336	349	279	50,62	Divorced
Непознато	250	34	58	34	52	22	32	18	34,83	Unknown
Женско – свега	58704	4352	4630	4593	9059	8708	9886	17476	xxx	Female – all
Неудата	11863	4129	3188	1572	1441	675	391	467	26,95	Never married
Удата	35526	194	1375	2876	7172	7347	7931	8631	48,68	Married
Удовица	9785	3	2	22	98	359	1270	8031	70,83	Widower
Разведена	1335	5	23	93	305	314	277	318	48,88	Divorced
Непознато	195	21	42	30	43	13	17	29	37,28	Unknown
Врњачка Бања	23705	1574	1705	1647	3488	3560	4356	7375	xxx	Vrnjačka Banja
Мушко – свега	11332	782	865	851	1717	1773	2087	3257	xxx	Male – all
Неожењен	3526	782	821	637	631	334	219	102	29,79	Never married
Ожењен	6754	-	41	204	1015	1323	1681	2490	54,82	Married
Удовац	598	-	-	-	1	11	53	533	74,05	Widow
Разведен	434	-	-	7	67	102	132	126	52,82	Divorced
Непознато	20	-	3	3	3	3	2	6	46,60	Unknown
Женско – свега	12373	792	840	796	1771	1787	2269	4118	xxx	Female – all
Неудата	2655	779	711	378	380	167	121	119	28,45	Never married
Удата	6741	12	124	388	1237	1411	1690	1879	50,99	Married
Удовица	2270	-	-	-	25	58	285	1902	71,40	Widower
Разведена	678	-	3	28	119	148	168	212	52,56	Divorced
Непознато	29	1	2	2	10	3	5	6	45,36	Unknown
Градска	8763	579	612	574	1218	1336	1559	2885	xxx	Urban
Мушко – свега	4023	296	302	304	592	630	705	1194	xxx	Male – all
Неожењен	1276	296	297	235	235	111	63	39	29,39	Never married
Ожењен	2348	-	4	66	323	476	568	911	55,73	Married
Удовац	202	-	-	-	-	2	14	186	74,12	Widow
Разведен	194	-	-	3	34	40	60	57	52,89	Divorced
Непознато	3	-	1	-	-	1	-	1	48,17	Unknown
Женско – свега	4740	283	310	270	626	706	854	1691	xxx	Female – all
Неудата	1056	281	282	149	145	80	59	60	29,79	Never married
Удата	2364	1	26	114	410	512	576	725	51,97	Married
Удовица	893	-	-	-	8	18	110	757	71,47	Widower
Разведена	415	-	1	7	62	94	105	146	54,29	Divorced
Непознато	12	1	1	-	1	2	4	3	50,25	Unknown
Остала	14942	995	1093	1073	2270	2224	2797	4490	xxx	Other
Мушко – свега	7309	486	563	547	1125	1143	1382	2063	xxx	Male – all
Неожењен	2250	486	524	402	396	223	156	63	30,01	Never married
Ожењен	4406	-	37	138	692	847	1113	1579	54,34	Married
Удовац	396	-	-	-	1	9	39	347	74,01	Widow
Разведен	240	-	-	4	33	62	72	69	52,77	Divorced
Непознато	17	-	2	3	3	2	2	5	46,32	Unknown
Женско – свега	7633	509	530	526	1145	1081	1415	2427	xxx	Female – all
Неудата	1599	498	429	229	235	87	62	59	27,56	Never married
Удата	4377	11	98	274	827	899	1114	1154	50,46	Married
Удовица	1377	-	-	-	17	40	175	1145	71,35	Widower
Разведена	263	-	2	21	57	54	63	66	49,83	Divorced
Непознато	17	-	1	2	9	1	1	3	41,91	Unknown

2. Становништво старо 15 и више година према законском брачном статусу, старости и полу,
по општинама и градовима (наставак)

Population aged 15 and over by legal marital status, age and sex, by municipalities and cities (continued)

Регион Област Град – општина	Укупно Total	Старост / Age							Просечна старост Average age	Region Area City – municipality
		15–19	20–24	25–29	30–39	40–49	50–59	60 и више 60 and over		
Краљево	106732	7317	7416	7806	17015	16425	19239	31514	xxx	Kraljevo
Мушко – свега	51818	3799	3775	3982	8550	8292	9288	14132	xxx	Male – all
Неожењен	16428	3787	3587	2907	3057	1630	985	475	29,86	Never married
Ожењен	30750	6	161	1024	5172	6119	7452	10816	54,01	Married
Удовац	2725	-	-	1	21	49	250	2404	73,79	Widow
Разведен	1813	-	11	36	282	481	581	422	51,74	Divorced
Непознато	102	6	16	14	18	13	20	15	41,12	Unknown
Женско – свега	54914	3518	3641	3824	8465	8133	9951	17382	xxx	Female – all
Неудата	11292	3454	2930	1732	1547	697	489	443	27,91	Never married
Удата	30940	55	671	1982	6299	6443	7490	8000	49,95	Married
Удовица	9872	-	1	9	78	334	1278	8172	71,01	Widower
Разведена	2720	2	30	94	526	644	683	741	51,58	Divorced
Непознато	90	7	9	7	15	15	11	26	47,74	Unknown
Градска	57912	4195	4207	4400	10030	9040	10352	15688	xxx	Urban
Мушко – свега	27543	2164	2177	2212	4908	4388	4821	6873	xxx	Male – all
Неожењен	8852	2158	2087	1640	1622	697	443	205	28,74	Never married
Ожењен	16268	4	76	541	3083	3355	3886	5323	53,03	Married
Удовац	1261	-	-	1	15	28	129	1088	73,05	Widow
Разведен	1102	-	8	18	174	298	356	248	51,64	Divorced
Непознато	60	2	6	12	14	10	7	9	40,38	Unknown
Женско – свега	30369	2031	2030	2188	5122	4652	5531	8815	xxx	Female – all
Неудата	6826	1998	1705	1087	1014	450	308	264	28,30	Never married
Удата	16509	26	300	1033	3649	3519	4027	3955	49,30	Married
Удовица	4924	-	-	4	52	177	655	4036	70,44	Widower
Разведена	2049	2	21	59	396	494	535	542	51,66	Divorced
Непознато	61	5	4	5	11	12	6	18	47,66	Unknown
Остала	48820	3122	3209	3406	6985	7385	8887	15826	xxx	Other
Мушко – свега	24275	1635	1598	1770	3642	3904	4467	7259	xxx	Male – all
Неожењен	7576	1629	1500	1267	1435	933	542	270	31,16	Never married
Ожењен	14482	2	85	483	2089	2764	3566	5493	55,11	Married
Удовац	1464	-	-	-	6	21	121	1316	74,43	Widow
Разведен	711	-	3	18	108	183	225	174	51,90	Divorced
Непознато	42	4	10	2	4	3	13	6	42,17	Unknown
Женско – свега	24545	1487	1611	1636	3343	3481	4420	8567	xxx	Female – all
Неудата	4466	1456	1225	645	533	247	181	179	27,32	Never married
Удата	14431	29	371	949	2650	2924	3463	4045	50,69	Married
Удовица	4948	-	1	5	26	157	623	4136	71,58	Widower
Разведена	671	-	9	35	130	150	148	199	51,35	Divorced
Непознато	29	2	5	2	4	3	5	8	47,91	Unknown
Нови Пазар	75610	7426	7879	7780	14489	12774	11900	13362	xxx	Novi Pazar
Мушко – свега	37199	3867	3937	3884	7076	6252	5855	6328	xxx	Male – all
Неожењен	12365	3801	3389	2119	1727	761	383	185	26,37	Never married
Ожењен	22812	26	477	1674	5143	5272	5167	5053	48,40	Married
Удовац	1205	-	2	6	9	38	140	1010	71,22	Widow
Разведен	540	-	14	37	135	155	141	58	45,61	Divorced
Непознато	277	40	55	48	62	26	24	22	34,24	Unknown
Женско – свега	38411	3559	3942	3896	7413	6522	6045	7034	xxx	Female – all
Неудата	9539	3377	2487	1187	1186	655	364	283	26,80	Never married
Удата	23192	151	1331	2528	5751	5252	4653	3526	44,57	Married
Удовица	4190	2	3	19	91	289	755	3031	66,68	Widower
Разведена	1248	11	57	125	332	304	258	161	44,19	Divorced
Непознато	242	18	64	37	53	22	15	33	36,43	Unknown

**2. Становништво старо 15 и више година према законском брачном статусу, старости и полу,
по општинама и градовима (наставак)
Population aged 15 and over by legal marital status, age and sex, by municipalities and cities (continued)**

Регион Област Град – општина	Укупно Total	Старост / Age							Просечна старост Average age	Region Area City – municipality
		15–19	20–24	25–29	30–39	40–49	50–59	60 и више 60 and over		
Градска	50205	4957	5214	5304	9944	8410	8151	8225	xxx	Urban
Мушко – свега	24382	2588	2538	2605	4783	4016	3903	3949	xxx	Male – all
Неожењен	8122	2555	2205	1476	1130	433	221	102	25,88	Never married
Ожењен	15000	14	301	1079	3516	3431	3456	3203	48,08	Married
Удовац	707	-	1	3	6	21	96	580	70,51	Widow
Разведен	423	-	12	26	100	118	119	48	46,10	Divorced
Непознато	130	19	19	21	31	13	11	16	36,25	Unknown
Женско – свега	25823	2369	2676	2699	5161	4394	4248	4276	xxx	Female – all
Неудата	6708	2275	1745	882	877	478	279	172	26,93	Never married
Удата	15274	82	845	1690	3919	3447	3185	2106	44,20	Married
Удовица	2692	-	2	12	65	220	554	1839	65,27	Widower
Разведена	1019	6	49	98	274	235	222	135	44,41	Divorced
Непознато	130	6	35	17	26	14	8	24	39,13	Unknown
Остала	25405	2469	2665	2476	4545	4364	3749	5137	xxx	Other
Мушко – свега	12817	1279	1399	1279	2293	2236	1952	2379	xxx	Male – all
Неожењен	4243	1246	1184	643	597	328	162	83	27,30	Never married
Ожењен	7812	12	176	595	1627	1841	1711	1850	49,02	Married
Удовац	498	-	1	3	3	17	44	430	72,23	Widow
Разведен	117	-	2	11	35	37	22	10	43,86	Divorced
Непознато	147	21	36	27	31	13	13	6	32,47	Unknown
Женско – свега	12588	1190	1266	1197	2252	2128	1797	2758	xxx	Female – all
Неудата	2831	1102	742	305	309	177	85	111	26,49	Never married
Удата	7918	69	486	838	1832	1805	1468	1420	45,28	Married
Удовица	1498	2	1	7	26	69	201	1192	69,21	Widower
Разведена	229	5	8	27	58	69	36	26	43,18	Divorced
Непознато	112	12	29	20	27	8	7	9	33,29	Unknown
Рашка	21191	1431	1447	1495	3234	3031	4095	6458	xxx	Raška
Мушко – свега	10577	763	723	799	1676	1582	2042	2992	xxx	Male – all
Неожењен	3171	753	685	565	553	316	219	80	29,76	Never married
Ожењен	6571	3	34	226	1086	1204	1718	2300	53,93	Married
Удовац	655	-	-	-	2	7	64	582	74,02	Widow
Разведен	160	-	-	6	33	54	39	28	48,89	Divorced
Непознато	20	7	4	2	2	1	2	2	32,60	Unknown
Женско – свега	10614	668	724	696	1558	1449	2053	3466	xxx	Female – all
Неудата	1957	647	563	274	201	84	51	137	27,87	Never married
Удата	6582	14	148	412	1286	1254	1676	1792	50,44	Married
Удовица	1851	-	-	2	20	71	274	1484	70,37	Widower
Разведена	201	2	4	6	49	40	51	49	49,56	Divorced
Непознато	23	5	9	2	2	-	1	4	33,72	Unknown
Градска	7654	613	567	554	1305	1201	1509	1905	xxx	Urban
Мушко – свега	3792	336	293	293	654	609	730	877	xxx	Male – all
Неожењен	1158	327	276	213	195	72	56	19	27,51	Never married
Ожењен	2362	3	15	75	445	507	630	687	52,00	Married
Удовац	185	-	-	-	-	-	27	158	71,99	Widow
Разведен	72	-	-	3	13	29	16	11	48,21	Divorced
Непознато	15	6	2	2	1	1	1	2	33,70	Unknown
Женско – свега	3862	277	274	261	651	592	779	1028	xxx	Female – all
Неудата	772	264	214	107	88	29	27	43	27,39	Never married
Удата	2375	7	50	148	536	510	616	508	48,46	Married
Удовица	586	-	-	-	5	28	106	447	68,73	Widower
Разведена	112	2	2	5	20	25	30	28	50,28	Divorced
Непознато	17	4	8	1	2	-	-	2	29,62	Unknown

2. Становништво старо 15 и више година према законском брачном статусу, старости и полу,
по општинама и градовима (наставак)

Population aged 15 and over by legal marital status, age and sex, by municipalities and cities (continued)

Регион Област Град – општина	Укупно Total	Старост / Age							Просечна старост Average age	Region Area City – municipality
		15–19	20–24	25–29	30–39	40–49	50–59	60 и више 60 and over		
Остала	13537	818	880	941	1929	1830	2586	4553	xxx	Other
Мушко – свега	6785	427	430	506	1022	973	1312	2115	xxx	Male – all
Неожењен	2013	426	409	352	358	244	163	61	31,06	Never married
Ожењен	4209	-	19	151	641	697	1088	1613	55,01	Married
Удовац	470	-	-	-	2	7	37	424	74,82	Widow
Разведен	88	-	-	3	20	25	23	17	49,44	Divorced
Непознато	5	1	2	-	1	-	1	-	29,30	Unknown
Женско – свега	6752	391	450	435	907	857	1274	2438	xxx	Female – all
Неудата	1185	383	349	167	113	55	24	94	28,19	Never married
Удата	4207	7	98	264	750	744	1060	1284	51,56	Married
Удовица	1265	-	-	2	15	43	168	1037	71,13	Widower
Разведена	89	-	2	1	29	15	21	21	48,67	Divorced
Непознато	6	1	1	1	-	-	1	2	45,33	Unknown
Тутин	22960	2449	2591	2577	4637	3720	3258	3728	xxx	Tutin
Мушко – свега	11848	1257	1408	1357	2443	1905	1636	1842	xxx	Male – all
Неожењен	4537	1236	1236	844	774	269	123	55	26,71	Never married
Ожењен	6719	5	152	498	1602	1548	1461	1453	48,20	Married
Удовац	387	-	2	2	9	29	32	313	69,70	Widow
Разведен	140	-	2	9	43	53	15	18	44,61	Divorced
Непознато	65	16	16	4	15	6	5	3	31,08	Unknown
Женско – свега	11112	1192	1183	1220	2194	1815	1622	1886	xxx	Female – all
Неудата	2986	1072	730	397	440	197	101	49	26,31	Never married
Удата	6822	104	436	787	1665	1492	1298	1040	44,05	Married
Удовица	1063	1	-	10	22	74	185	771	66,98	Widower
Разведена	186	-	6	20	62	49	31	18	43,00	Divorced
Непознато	55	15	11	6	5	3	7	8	35,05	Unknown
Градска	7739	795	854	887	1522	1275	1246	1160	xxx	Urban
Мушко – свега	3813	378	444	466	740	621	604	560	xxx	Male – all
Неожењен	1458	369	393	309	231	86	48	22	27,17	Never married
Ожењен	2173	1	42	150	487	502	539	452	48,48	Married
Удовац	92	-	-	-	3	7	7	75	69,66	Widow
Разведен	64	-	1	5	17	24	8	9	45,69	Divorced
Непознато	26	8	8	2	2	2	2	2	30,42	Unknown
Женско – свега	3926	417	410	421	782	654	642	600	xxx	Female – all
Неудата	1204	382	287	171	189	88	62	25	27,72	Never married
Удата	2229	26	114	236	552	517	472	312	44,45	Married
Удовица	366	-	-	2	8	24	82	250	66,07	Widower
Разведена	103	-	4	11	31	23	22	12	44,00	Divorced
Непознато	24	9	5	1	2	2	4	1	31,67	Unknown
Остала	15221	1654	1737	1690	3115	2445	2012	2568	xxx	Other
Мушко – свега	8035	879	964	891	1703	1284	1032	1282	xxx	Male – all
Неожењен	3079	867	843	535	543	183	75	33	26,49	Never married
Ожењен	4546	4	110	348	1115	1046	922	1001	48,07	Married
Удовац	295	-	2	2	6	22	25	238	69,72	Widow
Разведен	76	-	1	4	26	29	7	9	43,70	Divorced
Непознато	39	8	8	2	13	4	3	1	31,53	Unknown
Женско – свега	7186	775	773	799	1412	1161	980	1286	xxx	Female – all
Неудата	1782	690	443	226	251	109	39	24	25,36	Never married
Удата	4593	78	322	551	1113	975	826	728	43,86	Married
Удовица	697	1	-	8	14	50	103	521	67,45	Widower
Разведена	83	-	2	9	31	26	9	6	41,75	Divorced
Непознато	31	6	6	5	3	1	3	7	37,66	Unknown

**2. Становништво старо 15 и више година према законском брачном статусу, старости и полу,
по општинама и градовима (наставак)
Population aged 15 and over by legal marital status, age and sex, by municipalities and cities (continued)**

Регион Област Град – општина	Укупно Total	Старост / Age							Просечна старост Average age	Region Area City – municipality
		15–19	20–24	25–29	30–39	40–49	50–59	60 и више 60 and over		
Шумадијска област	252548	16113	18248	19762	39752	37604	49351	71718	xxx	Šumadijska oblast
Мушко – свега	122893	8267	9277	10226	20353	18503	24106	32161	xxx	Male – all
Неожењен	39830	8206	8792	7610	7732	3769	2642	1079	30,11	Never married
Ожењен	71210	22	402	2450	11718	13240	19115	24263	53,78	Married
Удовац	6390	-	-	5	29	116	686	5554	73,50	Widow
Разведен	5046	2	21	107	790	1312	1591	1223	51,79	Divorced
Непознато	417	37	62	54	84	66	72	42	39,26	Unknown
Женско – свега	129655	7846	8971	9536	19399	19101	25245	39557	xxx	Female – all
Неудата	28235	7657	7292	4737	4267	1922	1296	1064	28,46	Never married
Удата	71583	145	1547	4499	13678	14739	19023	17952	50,07	Married
Удовица	22513	-	6	10	153	727	2970	18647	71,17	Widower
Разведена	6917	2	72	252	1196	1652	1914	1829	51,82	Divorced
Непознато	407	42	54	38	105	61	42	65	40,47	Unknown
Градска	163255	10431	12294	13843	27545	24828	32282	42032	xxx	Urban
Мушко – свега	78110	5326	6139	6989	13826	11869	15282	18679	xxx	Male – all
Неожењен	25699	5284	5870	5304	5091	2193	1354	603	29,41	Never married
Ожењен	45265	17	206	1571	8085	8676	12372	14338	52,97	Married
Удовац	3443	-	-	3	12	69	446	2913	72,23	Widow
Разведен	3399	-	16	70	573	886	1056	798	51,51	Divorced
Непознато	304	25	47	41	65	45	54	27	38,83	Unknown
Женско – свега	85145	5105	6155	6854	13719	12959	17000	23353	xxx	Female – all
Неудата	20369	5013	5263	3681	3294	1435	948	735	28,75	Never married
Удата	45871	56	806	2947	9268	9626	12521	10647	49,53	Married
Удовица	12952	-	3	8	109	455	1910	10467	70,11	Widower
Разведена	5645	2	44	188	964	1393	1587	1467	51,91	Divorced
Непознато	308	34	39	30	84	50	34	37	38,95	Unknown
Остала	89293	5682	5954	5919	12207	12776	17069	29686	xxx	Other
Мушко – свега	44783	2941	3138	3237	6527	6634	8824	13482	xxx	Male – all
Неожењен	14131	2922	2922	2306	2641	1576	1288	476	31,37	Never married
Ожењен	25945	5	196	879	3633	4564	6743	9925	55,19	Married
Удовац	2947	-	-	2	17	47	240	2641	74,98	Widow
Разведен	1647	2	5	37	217	426	535	425	52,38	Divorced
Непознато	113	12	15	13	19	21	18	15	40,42	Unknown
Женско – свега	44510	2741	2816	2682	5680	6142	8245	16204	xxx	Female – all
Неудата	7866	2644	2029	1056	973	487	348	329	27,71	Never married
Удата	25712	89	741	1552	4410	5113	6502	7305	51,04	Married
Удовица	9561	-	3	2	44	272	1060	8180	72,61	Widower
Разведена	1272	-	28	64	232	259	327	362	51,38	Divorced
Непознато	99	8	15	8	21	11	8	28	45,22	Unknown
Аранђеловац	39456	2661	2814	2965	6274	5914	7777	11051	xxx	Arandelovac
Мушко – свега	19166	1369	1426	1558	3207	2882	3798	4926	xxx	Male – all
Неожењен	6095	1358	1338	1121	1131	547	437	163	29,93	Never married
Ожењен	11163	3	74	419	1937	2082	2974	3674	53,28	Married
Удовац	1016	-	-	-	3	18	106	889	73,51	Widow
Разведен	808	1	2	13	121	217	262	192	51,82	Divorced
Непознато	84	7	12	5	15	18	19	8	41,15	Unknown
Женско – свега	20290	1292	1388	1407	3067	3032	3979	6125	xxx	Female – all
Неудата	4203	1258	1101	612	566	307	212	147	28,22	Never married
Удата	11210	31	271	748	2258	2299	2955	2648	49,41	Married
Удовица	3723	-	-	2	29	146	495	3051	70,53	Widower
Разведена	1101	-	10	41	198	273	310	269	51,16	Divorced
Непознато	53	3	6	4	16	7	7	10	43,82	Unknown

2. Становништво старо 15 и више година према законском брачном статусу, старости и полу,
по општинама и градовима (наставак)

Population aged 15 and over by legal marital status, age and sex, by municipalities and cities (continued)

Регион Област Град – општина	Укупно Total	Старост / Age							Просечна старост Average age	Region Area City – municipality
		15–19	20–24	25–29	30–39	40–49	50–59	60 и више 60 and over		
Градска	21035	1397	1490	1643	3681	3139	4071	5614	xxx	Urban
Мушко – свега	9883	708	749	824	1832	1466	1854	2450	xxx	Male – all
Неожењен	3103	703	712	628	598	247	144	71	28,82	Never married
Ожењен	5831	-	29	186	1152	1089	1503	1872	52,82	Married
Удовац	460	-	-	-	-	6	58	396	72,61	Widow
Разведен	433	-	1	6	70	113	136	107	51,77	Divorced
Непознато	56	5	7	4	12	11	13	4	40,63	Unknown
Женско – свега	11152	689	741	819	1849	1673	2217	3164	xxx	Female – all
Неудата	2515	682	637	392	389	195	133	87	28,82	Never married
Удата	5906	5	98	393	1283	1181	1590	1356	49,24	Married
Удовица	1865	-	-	1	19	73	261	1511	69,92	Widower
Разведена	831	-	2	31	145	218	229	206	51,43	Divorced
Непознато	35	2	4	2	13	6	4	4	40,39	Unknown
Остала	18421	1264	1324	1322	2593	2775	3706	5437	xxx	Other
Мушко – свега	9283	661	677	734	1375	1416	1944	2476	xxx	Male – all
Неожењен	2992	655	626	493	533	300	293	92	31,07	Never married
Ожењен	5332	3	45	233	785	993	1471	1802	53,79	Married
Удовац	556	-	-	-	3	12	48	493	74,25	Widow
Разведен	375	1	1	7	51	104	126	85	51,89	Divorced
Непознато	28	2	5	1	3	7	6	4	42,21	Unknown
Женско – свега	9138	603	647	588	1218	1359	1762	2961	xxx	Female – all
Неудата	1688	576	464	220	177	112	79	60	27,31	Never married
Удата	5304	26	173	355	975	1118	1365	1292	49,59	Married
Удовица	1858	-	-	1	10	73	234	1540	71,15	Widower
Разведена	270	-	8	10	53	55	81	63	50,31	Divorced
Непознато	18	1	2	2	3	1	3	6	50,50	Unknown
Баточина	10085	681	722	741	1528	1436	1903	3074	xxx	Batočina
Мушко – свега	4995	341	363	403	809	737	948	1394	xxx	Male – all
Неожењен	1592	339	333	297	319	141	116	47	30,26	Never married
Ожењен	2915	1	30	102	459	534	761	1028	53,79	Married
Удовац	297	-	-	-	2	5	22	268	74,21	Widow
Разведен	185	-	-	4	27	57	47	50	51,59	Divorced
Непознато	6	1	-	-	2	-	2	1	43,17	Unknown
Женско – свега	5090	340	359	338	719	699	955	1680	xxx	Female – all
Неудата	998	330	267	134	141	51	40	35	27,25	Never married
Удата	2940	9	86	192	539	587	750	777	50,20	Married
Удовица	951	-	-	1	6	19	125	800	71,86	Widower
Разведена	195	-	5	11	33	40	39	67	52,29	Divorced
Непознато	6	1	1	-	-	2	1	1	45,67	Unknown
Остала	10085	681	722	741	1528	1436	1903	3074	xxx	Other
Мушко – свега	4995	341	363	403	809	737	948	1394	xxx	Male – all
Неожењен	1592	339	333	297	319	141	116	47	30,26	Never married
Ожењен	2915	1	30	102	459	534	761	1028	53,79	Married
Удовац	297	-	-	-	2	5	22	268	74,21	Widow
Разведен	185	-	-	4	27	57	47	50	51,59	Divorced
Непознато	6	1	-	-	2	-	2	1	43,17	Unknown
Женско – свега	5090	340	359	338	719	699	955	1680	xxx	Female – all
Неудата	998	330	267	134	141	51	40	35	27,25	Never married
Удата	2940	9	86	192	539	587	750	777	50,20	Married
Удовица	951	-	-	1	6	19	125	800	71,86	Widower
Разведена	195	-	5	11	33	40	39	67	52,29	Divorced
Непознато	6	1	1	-	-	2	1	1	45,67	Unknown

2. Становништво старо 15 и више година према законском брачном статусу, старости и полу,
по општинама и градовима (наставак)

Population aged 15 and over by legal marital status, age and sex, by municipalities and cities (continued)

Регион Област Град – општина	Укупно Total	Старост / Age							Просечна старост Average age	Region Area City – municipality
		15–19	20–24	25–29	30–39	40–49	50–59	60 и више 60 and over		
Кнић	12533	741	791	773	1529	1759	2286	4654	xxx	Кнић
Мушко – свега	6312	398	438	425	819	928	1216	2088	xxx	Male – all
Неожењен	2005	397	423	316	339	257	190	83	32,00	Never married
Ожењен	3632	-	14	99	450	608	925	1536	56,94	Married
Удовац	450	-	-	1	2	6	30	411	75,76	Widow
Разведен	219	-	-	7	28	56	71	57	53,07	Divorced
Непознато	6	1	1	2	-	1	-	1	37,50	Unknown
Женско – свега	6221	343	353	348	710	831	1070	2566	xxx	Female – all
Неудата	1013	332	275	144	118	60	39	45	27,57	Never married
Удата	3557	11	75	197	561	706	864	1143	52,46	Married
Удовица	1497	-	-	-	3	37	132	1325	73,28	Widower
Разведена	144	-	3	6	25	28	35	47	51,77	Divorced
Непознато	10	-	-	1	3	-	-	6	60,60	Unknown
Остала	12533	741	791	773	1529	1759	2286	4654	xxx	Other
Мушко – свега	6312	398	438	425	819	928	1216	2088	xxx	Male – all
Неожењен	2005	397	423	316	339	257	190	83	32,00	Never married
Ожењен	3632	-	14	99	450	608	925	1536	56,94	Married
Удовац	450	-	-	1	2	6	30	411	75,76	Widow
Разведен	219	-	-	7	28	56	71	57	53,07	Divorced
Непознато	6	1	1	2	-	1	-	1	37,50	Unknown
Женско – свега	6221	343	353	348	710	831	1070	2566	xxx	Female – all
Неудата	1013	332	275	144	118	60	39	45	27,57	Never married
Удата	3557	11	75	197	561	706	864	1143	52,46	Married
Удовица	1497	-	-	-	3	37	132	1325	73,28	Widower
Разведена	144	-	3	6	25	28	35	47	51,77	Divorced
Непознато	10	-	-	1	3	-	-	6	60,60	Unknown
Крагујевац	154290	9620	11501	12905	25300	23253	30477	41234	xxx	Kragujevac
Мушко – свега	74515	4933	5755	6553	12769	11278	14690	18537	xxx	Male – all
Неожењен	24444	4896	5499	4934	4819	2215	1462	619	29,84	Never married
Ожењен	43119	16	209	1509	7351	8142	11771	14121	53,35	Married
Удовац	3509	-	-	3	19	69	410	3008	72,81	Widow
Разведен	3201	-	17	70	524	816	1009	765	51,66	Divorced
Непознато	242	21	30	37	56	36	38	24	39,05	Unknown
Женско – свега	79775	4687	5746	6352	12531	11975	15787	22697	xxx	Female – all
Неудата	18618	4591	4843	3381	2982	1294	839	688	28,72	Never married
Удата	43551	68	825	2775	8525	9047	11814	10497	49,82	Married
Удовица	12476	-	6	7	96	411	1753	10203	70,68	Widower
Разведена	4867	2	43	162	852	1183	1350	1275	51,90	Divorced
Непознато	263	26	29	27	76	40	31	34	39,51	Unknown
Градска	129501	8164	9839	11271	21948	19793	25750	32736	xxx	Urban
Мушко – свега	62112	4188	4898	5667	10983	9474	12248	14654	xxx	Male – all
Неожењен	20628	4159	4706	4305	4107	1756	1096	499	29,50	Never married
Ожењен	35885	16	151	1273	6356	6921	9920	11248	52,90	Married
Удовац	2678	-	-	3	12	56	351	2256	72,07	Widow
Разведен	2722	-	15	56	462	711	846	632	51,49	Divorced
Непознато	199	13	26	30	46	30	35	19	39,54	Unknown
Женско – свега	67389	3976	4941	5604	10965	10319	13502	18082	xxx	Female – all
Неудата	16432	3909	4270	3074	2700	1147	745	587	28,78	Never married
Удата	36414	44	611	2358	7348	7687	9994	8372	49,50	Married
Удовица	9835	-	3	7	82	339	1474	7930	70,04	Widower
Разведена	4488	2	36	143	770	1109	1260	1168	51,96	Divorced
Непознато	220	21	21	22	65	37	29	25	39,59	Unknown

2. Становништво старо 15 и више година према законском брачном статусу, старости и полу,
по општинама и градовима (наставак)

Population aged 15 and over by legal marital status, age and sex, by municipalities and cities (continued)

Регион Област Град – општина	Укупно Total	Старост / Age							Просечна старост Average age	Region Area City – municipality
		15–19	20–24	25–29	30–39	40–49	50–59	60 и више 60 and over		
Остала	24789	1456	1662	1634	3352	3460	4727	8498	xxx	Other
Мушко – свега	12403	745	857	886	1786	1804	2442	3883	xxx	Male – all
Неожењен	3816	737	793	629	712	459	366	120	31,69	Never married
Ожењен	7234	-	58	236	995	1221	1851	2873	55,57	Married
Удовац	831	-	-	-	7	13	59	752	75,18	Widow
Разведен	479	-	2	14	62	105	163	133	52,65	Divorced
Непознато	43	8	4	7	10	6	3	5	36,80	Unknown
Женско – свега	12386	711	805	748	1566	1656	2285	4615	xxx	Female – all
Неудата	2186	682	573	307	282	147	94	101	28,29	Never married
Удата	7137	24	214	417	1177	1360	1820	2125	51,47	Married
Удовица	2641	-	3	-	14	72	279	2273	73,04	Widower
Разведена	379	-	7	19	82	74	90	107	51,21	Divorced
Непознато	43	5	8	5	11	3	2	9	39,10	Unknown
Лапово	6785	465	495	449	996	1031	1292	2057	xxx	Lapovo
Мушко – свега	3294	227	242	232	542	519	648	884	xxx	Male – all
Неожењен	1006	220	217	166	220	101	64	18	29,94	Never married
Ожењен	1906	-	12	58	296	366	509	665	54,19	Married
Удовац	198	-	-	-	-	5	23	170	73,10	Widow
Разведен	140	-	-	2	20	44	47	27	51,34	Divorced
Непознато	44	7	13	6	6	3	5	4	33,61	Unknown
Женско – свега	3491	238	253	217	454	512	644	1173	xxx	Female – all
Неудата	693	226	189	105	87	32	29	25	26,87	Never married
Удата	1895	1	48	101	336	415	494	500	50,64	Married
Удовица	720	-	-	-	3	29	84	604	72,13	Widower
Разведена	132	-	3	6	22	30	36	35	51,53	Divorced
Непознато	51	11	13	5	6	6	1	9	36,23	Unknown
Градска	6180	420	457	405	910	938	1174	1876	xxx	Urban
Мушко – свега	3013	204	225	209	495	473	596	811	xxx	Male – all
Неожењен	918	197	200	150	201	91	61	18	30,15	Never married
Ожењен	1739	-	12	51	270	336	466	604	54,17	Married
Удовац	189	-	-	-	-	5	23	161	72,81	Widow
Разведен	123	-	-	2	18	38	41	24	51,30	Divorced
Непознато	44	7	13	6	6	3	5	4	33,61	Unknown
Женско – свега	3167	216	232	196	415	465	578	1065	xxx	Female – all
Неудата	626	204	173	94	77	30	26	22	26,85	Never married
Удата	1729	1	44	92	311	378	440	463	50,63	Married
Удовица	646	-	-	-	2	23	79	542	72,22	Widower
Разведена	117	-	2	5	20	28	32	30	51,62	Divorced
Непознато	49	11	13	5	5	6	1	8	35,64	Unknown
Остала	605	45	38	44	86	93	118	181	xxx	Other
Мушко – свега	281	23	17	23	47	46	52	73	xxx	Male – all
Неожењен	88	23	17	16	19	10	3	-	27,76	Never married
Ожењен	167	-	-	7	26	30	43	61	54,37	Married
Удовац	9	-	-	-	-	-	-	9	79,28	Widow
Разведен	17	-	-	-	2	6	6	3	51,62	Divorced
Непознато	-	-	-	-	-	-	-	-	-	Unknown
Женско – свега	324	22	21	21	39	47	66	108	xxx	Female – all
Неудата	67	22	16	11	10	2	3	3	27,13	Never married
Удата	166	-	4	9	25	37	54	37	50,66	Married
Удовица	74	-	-	-	1	6	5	62	71,34	Widower
Разведена	15	-	1	1	2	2	4	5	50,83	Divorced
Непознато	2	-	-	-	1	-	-	1	50,50	Unknown

**2. Становништво старо 15 и више година према законском брачном статусу, старости и полу,
по општинама и градовима (наставак)
Population aged 15 and over by legal marital status, age and sex, by municipalities and cities (continued)**

Регион Област Град – општина	Укупно Total	Старост / Age							Просечна старост Average age	Region Area City – municipality
		15–19	20–24	25–29	30–39	40–49	50–59	60 и више 60 and over		
Рача	10053	652	686	635	1438	1419	1866	3357	xxx	Рача
Мушко – свега	5017	343	372	346	797	746	918	1495	xxx	Male – all
Неожењен	1672	342	347	262	359	199	116	47	30,91	Never married
Ожењен	2838	1	21	81	406	501	716	1112	55,40	Married
Удовац	319	-	-	1	-	5	27	286	75,64	Widow
Разведен	183	-	-	2	32	41	59	49	52,35	Divorced
Непознато	5	-	4	-	-	-	-	1	34,90	Unknown
Женско – свега	5036	309	314	289	641	673	948	1862	xxx	Female – all
Неудата	973	301	232	133	147	63	49	48	28,70	Never married
Удата	2813	8	81	150	472	545	736	821	51,53	Married
Удовица	1083	-	-	-	2	32	110	939	73,42	Widower
Разведена	167	-	1	6	20	33	53	54	54,39	Divorced
Непознато	-	-	-	-	-	-	-	-	-	Unknown
Градска	2214	170	180	162	363	328	417	594	xxx	Urban
Мушко – свега	1065	87	98	87	197	159	188	249	xxx	Male – all
Неожењен	387	86	94	67	76	38	19	7	29,04	Never married
Ожењен	599	1	3	18	110	119	154	194	52,97	Married
Удовац	39	-	-	-	-	1	5	33	73,37	Widow
Разведен	39	-	-	2	11	1	10	15	51,81	Divorced
Непознато	1	-	1	-	-	-	-	-	20,50	Unknown
Женско – свега	1149	83	82	75	166	169	229	345	xxx	Female – all
Неудата	281	80	68	39	43	22	13	16	29,18	Never married
Удата	602	3	13	36	115	128	168	139	49,53	Married
Удовица	202	-	-	-	1	7	27	167	70,15	Widower
Разведена	64	-	1	-	7	12	21	23	55,61	Divorced
Непознато	-	-	-	-	-	-	-	-	-	Unknown
Остала	7839	482	506	473	1075	1091	1449	2763	xxx	Other
Мушко – свега	3952	256	274	259	600	587	730	1246	xxx	Male – all
Неожењен	1285	256	253	195	283	161	97	40	31,47	Never married
Ожењен	2239	-	18	63	296	382	562	918	56,05	Married
Удовац	280	-	-	1	-	4	22	253	75,96	Widow
Разведен	144	-	-	-	21	40	49	34	52,49	Divorced
Непознато	4	-	3	-	-	-	-	1	38,50	Unknown
Женско – свега	3887	226	232	214	475	504	719	1517	xxx	Female – all
Неудата	692	221	164	94	104	41	36	32	28,50	Never married
Удата	2211	5	68	114	357	417	568	682	52,08	Married
Удовица	881	-	-	-	1	25	83	772	74,16	Widower
Разведена	103	-	-	6	13	21	32	31	53,64	Divorced
Непознато	-	-	-	-	-	-	-	-	-	Unknown
Топола	19346	1293	1239	1294	2687	2792	3750	6291	xxx	Топола
Мушко – свега	9594	656	681	709	1410	1413	1888	2837	xxx	Male – all
Неожењен	3016	654	635	514	545	309	257	102	30,92	Never married
Ожењен	5637	1	42	182	819	1007	1459	2127	55,02	Married
Удовац	601	-	-	-	3	8	68	522	74,44	Widow
Разведен	310	1	2	9	38	81	96	83	52,15	Divorced
Непознато	30	-	2	4	5	8	8	3	44,20	Unknown
Женско – свега	9752	637	558	585	1277	1379	1862	3454	xxx	Female – all
Неудата	1737	619	385	228	226	115	88	76	27,99	Never married
Удата	5617	17	161	336	987	1140	1410	1566	50,81	Married
Удовица	2063	-	-	-	14	53	271	1725	71,95	Widower
Разведена	311	-	7	20	46	65	91	82	51,28	Divorced
Непознато	24	1	5	1	4	6	2	5	43,00	Unknown

**2. Становништво старо 15 и више година према законском брачном статусу, старости и полу,
по општинама и градовима (наставак)**
Population aged 15 and over by legal marital status, age and sex, by municipalities and cities (continued)

Регион Област Град – општина	Укупно Total	Старост / Age							Просечна старост Average age	Region Area City – municipality
		15–19	20–24	25–29	30–39	40–49	50–59	60 и више 60 and over		
Градска	4325	280	328	362	643	630	870	1212	xxx	Urban
Мушко – свега	2037	139	169	202	319	297	396	515	xxx	Male – all
Неожењен	663	139	158	154	109	61	34	8	28,74	Never married
Ожењен	1211	-	11	43	197	211	329	420	53,91	Married
Удовац	77	-	-	-	-	1	9	67	73,54	Widow
Разведен	82	-	-	4	12	23	23	20	50,98	Divorced
Непознато	4	-	-	1	1	1	1	-	40,25	Unknown
Женско – свега	2288	141	159	160	324	333	474	697	xxx	Female – all
Неудата	515	138	115	82	85	41	31	23	29,54	Never married
Удата	1220	3	40	68	211	252	329	317	50,20	Married
Удовица	404	-	-	-	5	13	69	317	69,34	Widower
Разведена	145	-	3	9	22	26	45	40	51,84	Divorced
Непознато	4	-	1	1	1	1	-	-	31,75	Unknown
Остала	15021	1013	911	932	2044	2162	2880	5079	xxx	Other
Мушко – свега	7557	517	512	507	1091	1116	1492	2322	xxx	Male – all
Неожењен	2353	515	477	360	436	248	223	94	31,54	Never married
Ожењен	4426	1	31	139	622	796	1130	1707	55,33	Married
Удовац	524	-	-	-	3	7	59	455	74,57	Widow
Разведен	228	1	2	5	26	58	73	63	52,57	Divorced
Непознато	26	-	2	3	4	7	7	3	44,81	Unknown
Женско – свега	7464	496	399	425	953	1046	1388	2757	xxx	Female – all
Неудата	1222	481	270	146	141	74	57	53	27,33	Never married
Удата	4397	14	121	268	776	888	1081	1249	50,98	Married
Удовица	1659	-	-	-	9	40	202	1408	72,59	Widower
Разведена	166	-	4	11	24	39	46	42	50,78	Divorced
Непознато	20	1	4	-	3	5	2	5	45,25	Unknown
Регион Јужне и Источне Србије	1347323	90314	93534	95094	201257	204703	238080	424341	xxx	Region Južne i Istočne Srbije
Мушко – свега	661251	46914	48349	49315	103385	103326	119437	190525	xxx	Male – all
Неожењен	205474	46322	44980	35889	39880	20570	12568	5265	29,83	Never married
Ожењен	385421	194	2660	12485	58873	74515	95320	141374	54,32	Married
Удовац	42485	6	5	14	183	771	3490	38016	74,01	Widow
Разведен	24507	9	106	496	3715	6971	7688	5522	51,35	Divorced
Непознато	3364	383	598	431	734	499	371	348	37,18	Unknown
Женско – свега	686072	43400	45185	45779	97872	101377	118643	233816	xxx	Female – all
Неудата	139631	42021	35382	21592	19905	9110	5908	5713	28,09	Never married
Удата	386539	993	8838	22408	70699	79931	89811	113859	51,07	Married
Удовица	123711	6	32	99	958	3939	14341	104336	71,69	Widower
Разведена	33107	36	425	1270	5742	8020	8280	9334	51,72	Divorced
Непознато	3084	344	508	410	568	377	303	574	40,21	Unknown
Градска	695618	49233	52524	55834	115671	112359	126699	183298	xxx	Urban
Мушко – свега	335068	25473	26856	28334	57716	54293	60991	81405	xxx	Male – all
Неожењен	109858	25183	25312	21233	21468	9194	5277	2191	28,85	Never married
Ожењен	194226	97	1184	6607	33621	40481	49488	62748	52,93	Married
Удовац	15759	2	1	4	90	376	1784	13502	72,32	Widow
Разведен	13544	4	61	281	2143	3964	4263	2828	50,90	Divorced
Непознато	1681	187	298	209	394	278	179	136	36,48	Unknown
Женско – свега	360550	23760	25668	27500	57955	58066	65708	101893	xxx	Female – all
Неудата	84405	23232	21440	14419	13089	5733	3551	2941	28,20	Never married
Удата	196404	355	3726	12032	39845	44062	48207	48177	49,61	Married
Удовица	55156	4	17	48	545	2186	7905	44451	69,94	Widower
Разведена	23033	16	229	804	4133	5862	5886	6103	51,38	Divorced
Непознато	1552	153	256	197	343	223	159	221	38,88	Unknown

**2. Становништво старо 15 и више година према законском брачном статусу, старости и полу,
по општинама и градовима (наставак)
Population aged 15 and over by legal marital status, age and sex, by municipalities and cities (continued)**

Регион Област Град – општина	Укупно Total	Старост / Age							Просечна старост Average age	Region Area City – municipality
		15–19	20–24	25–29	30–39	40–49	50–59	60 и више 60 and over		
Остала	651705	41081	41010	39260	85586	92344	111381	241043	xxx	Other
Мушко – свега	326183	21441	21493	20981	45669	49033	58446	109120	xxx	Male – all
Неожењен	95616	21139	19668	14656	18412	11376	7291	3074	30,96	Never married
Ожењен	191195	97	1476	5878	25252	34034	45832	78626	55,74	Married
Удовац	26726	4	4	10	93	395	1706	24514	75,01	Widow
Разведен	10963	5	45	215	1572	3007	3425	2694	51,91	Divorced
Непознато	1683	196	300	222	340	221	192	212	37,87	Unknown
Женско – свега	325522	19640	19517	18279	39917	43311	52935	131923	xxx	Female – all
Неудата	55226	18789	13942	7173	6816	3377	2357	2772	27,92	Never married
Удата	190135	638	5112	10376	30854	35869	41604	65682	52,59	Married
Удовица	68555	2	15	51	413	1753	6436	59885	73,11	Widower
Разведена	10074	20	196	466	1609	2158	2394	3231	52,48	Divorced
Непознато	1532	191	252	213	225	154	144	353	41,55	Unknown
Борска област	109261	6885	6947	6932	15144	16318	20425	36610	xxx	Borska oblast
Мушко – свега	53004	3628	3687	3657	7892	8069	10058	16013	xxx	Male – all
Неожењен	16869	3564	3465	2880	3607	1780	1067	506	30,50	Never married
Ожењен	29666	16	142	677	3834	5386	7681	11930	55,74	Married
Удовац	3156	-	-	-	9	56	290	2801	73,99	Widow
Разведен	2914	-	10	46	365	787	983	723	52,58	Divorced
Непознато	399	48	70	54	77	60	37	53	37,78	Unknown
Женско – свега	56257	3257	3260	3275	7252	8249	10367	20597	xxx	Female – all
Неудата	11383	3161	2673	1820	1789	888	598	454	28,96	Never married
Удата	29522	53	497	1284	4760	6080	7423	9425	52,32	Married
Удовица	11160	-	2	7	69	312	1315	9455	71,79	Widower
Разведена	3830	2	36	120	575	921	999	1177	52,81	Divorced
Непознато	362	41	52	44	59	48	32	86	43,03	Unknown
Градска	60849	4379	4561	4652	9569	10142	12164	15382	xxx	Urban
Мушко – свега	29399	2305	2418	2396	4872	4771	5872	6765	xxx	Male – all
Неожењен	10572	2265	2299	1911	2249	1022	590	236	29,70	Never married
Ожењен	15708	9	77	425	2359	3208	4501	5129	53,55	Married
Удовац	1218	-	-	-	4	35	167	1012	71,23	Widow
Разведен	1686	-	6	30	216	475	596	363	51,85	Divorced
Непознато	215	31	36	30	44	31	18	25	36,47	Unknown
Женско – свега	31450	2074	2143	2256	4697	5371	6292	8617	xxx	Female – all
Неудата	7826	2027	1849	1361	1282	633	423	251	28,93	Never married
Удата	15834	21	241	774	2878	3803	4319	3798	50,15	Married
Удовица	4834	-	1	5	50	208	786	3784	69,03	Widower
Разведена	2753	-	19	92	451	699	741	751	51,88	Divorced
Непознато	203	26	33	24	36	28	23	33	39,96	Unknown
Остала	48412	2506	2386	2280	5575	6176	8261	21228	xxx	Other
Мушко – свега	23605	1323	1269	1261	3020	3298	4186	9248	xxx	Male – all
Неожењен	6297	1299	1166	969	1358	758	477	270	31,86	Never married
Ожењен	13958	7	65	252	1475	2178	3180	6801	58,20	Married
Удовац	1938	-	-	-	5	21	123	1789	75,72	Widow
Разведен	1228	-	4	16	149	312	387	360	53,57	Divorced
Непознато	184	17	34	24	33	29	19	28	39,32	Unknown
Женско – свега	24807	1183	1117	1019	2555	2878	4075	11980	xxx	Female – all
Неудата	3557	1134	824	459	507	255	175	203	29,04	Never married
Удата	13688	32	256	510	1882	2277	3104	5627	54,84	Married
Удовица	6326	-	1	2	19	104	529	5671	73,91	Widower
Разведена	1077	2	17	28	124	222	258	426	55,20	Divorced
Непознато	159	15	19	20	23	20	9	53	46,95	Unknown

2. Становништво старо 15 и више година према законском брачном статусу, старости и полу,
по општинама и градовима (наставак)

Population aged 15 and over by legal marital status, age and sex, by municipalities and cities (continued)

Регион Област Град – општина	Укупно Total	Старост / Age							Просечна старост Average age	Region Area City – municipality
		15–19	20–24	25–29	30–39	40–49	50–59	60 и више 60 and over		
Бор	41889	2929	3069	3041	6167	6710	8227	11746	xxx	Bor
Мушко – свега	20431	1535	1633	1614	3175	3226	4088	5160	xxx	Male – all
Неожењен	7072	1513	1557	1292	1387	705	437	181	29,95	Never married
Ожењен	11096	4	55	292	1603	2175	3117	3850	54,22	Married
Удовац	1032	-	-	-	4	23	132	873	71,62	Widow
Разведен	1149	-	1	26	163	315	398	246	51,62	Divorced
Непознато	82	18	20	4	18	8	4	10	33,79	Unknown
Женско – свега	21458	1394	1436	1427	2992	3484	4139	6586	xxx	Female – all
Неудата	4940	1361	1234	795	730	389	265	166	28,60	Never married
Удата	11140	21	183	563	1972	2550	2914	2937	50,68	Married
Удовица	3774	-	-	3	31	136	532	3072	70,19	Widower
Разведена	1535	1	8	52	251	399	421	403	51,55	Divorced
Непознато	69	11	11	14	8	10	7	8	36,47	Unknown
Градска	29175	2172	2362	2335	4540	4934	5805	7027	xxx	Urban
Мушко – свега	14174	1143	1275	1221	2274	2297	2877	3087	xxx	Male – all
Неожењен	5214	1128	1221	980	990	498	291	106	29,36	Never married
Ожењен	7437	2	39	217	1152	1540	2197	2290	53,08	Married
Удовац	626	-	-	-	3	19	92	512	70,38	Widow
Разведен	836	-	1	21	115	234	294	171	51,42	Divorced
Непознато	61	13	14	3	14	6	3	8	34,30	Unknown
Женско – свега	15001	1029	1087	1114	2266	2637	2928	3940	xxx	Female – all
Неудата	3866	1012	963	651	598	324	202	116	28,67	Never married
Удата	7546	10	111	404	1422	1867	1993	1739	49,71	Married
Удовица	2264	-	-	3	25	104	369	1763	68,78	Widower
Разведена	1269	-	3	45	214	334	357	316	51,23	Divorced
Непознато	56	7	10	11	7	8	7	6	36,96	Unknown
Остала	12714	757	707	706	1627	1776	2422	4719	xxx	Other
Мушко – свега	6257	392	358	393	901	929	1211	2073	xxx	Male – all
Неожењен	1858	385	336	312	397	207	146	75	31,61	Never married
Ожењен	3659	2	16	75	451	635	920	1560	56,54	Married
Удовац	406	-	-	-	1	4	40	361	73,53	Widow
Разведен	313	-	-	5	48	81	104	75	52,15	Divorced
Непознато	21	5	6	1	4	2	1	2	32,31	Unknown
Женско – свега	6457	365	349	313	726	847	1211	2646	xxx	Female – all
Неудата	1074	349	271	144	132	65	63	50	28,35	Never married
Удата	3594	11	72	159	550	683	921	1198	52,73	Married
Удовица	1510	-	-	-	6	32	163	1309	72,29	Widower
Разведена	266	1	5	7	37	65	64	87	53,09	Divorced
Непознато	13	4	1	3	1	2	-	2	34,35	Unknown
Кладово	18277	1019	987	1069	2392	2557	3333	6920	xxx	Kladovo
Мушко – свега	8841	538	517	559	1265	1321	1634	3007	xxx	Male – all
Неожењен	2562	537	483	429	588	298	153	74	30,78	Never married
Ожењен	5330	1	28	119	623	909	1304	2346	56,77	Married
Удовац	540	-	-	-	2	12	41	485	74,97	Widow
Разведен	380	-	3	7	47	95	132	96	52,54	Divorced
Непознато	29	-	3	4	5	7	4	6	44,43	Unknown
Женско – свега	9436	481	470	510	1127	1236	1699	3913	xxx	Female – all
Неудата	1600	474	368	262	250	94	82	70	28,67	Never married
Удата	5298	7	91	221	798	995	1282	1904	53,48	Married
Удовица	2031	-	1	2	12	44	203	1769	72,34	Widower
Разведена	485	-	8	23	60	100	126	168	54,00	Divorced
Непознато	22	-	2	2	7	3	6	2	43,91	Unknown

**2. Становништво старо 15 и више година према законском брачном статусу, старости и полу,
по општинама и градовима (наставак)
Population aged 15 and over by legal marital status, age and sex, by municipalities and cities (continued)**

Регион Област Град – општина	Укупно Total	Старост / Age							Просечна старост Average age	Region Area City – municipality
		15–19	20–24	25–29	30–39	40–49	50–59	60 и више 60 and over		
Градска	8415	522	529	612	1332	1295	1673	2452	xxx	Urban
Мушко – свега	4037	269	274	298	691	648	790	1067	xxx	Male – all
Неожењен	1287	268	255	223	309	129	70	33	30,17	Never married
Ожењен	2358	1	14	69	356	463	625	830	53,96	Married
Удовац	174	-	-	-	-	4	18	152	72,48	Widow
Разведен	191	-	2	2	21	45	73	48	52,99	Divorced
Непознато	27	-	3	4	5	7	4	4	42,17	Unknown
Женско – свега	4378	253	255	314	641	647	883	1385	xxx	Female – all
Неудата	924	250	209	173	151	56	53	32	28,76	Never married
Удата	2349	3	39	121	435	493	647	611	50,55	Married
Удовица	764	-	-	2	9	24	93	636	70,35	Widower
Разведена	319	-	5	16	39	71	84	104	53,50	Divorced
Непознато	22	-	2	2	7	3	6	2	43,91	Unknown
Остала	9862	497	458	457	1060	1262	1660	4468	xxx	Other
Мушко – свега	4804	269	243	261	574	673	844	1940	xxx	Male – all
Неожењен	1275	269	228	206	279	169	83	41	31,39	Never married
Ожењен	2972	-	14	50	267	446	679	1516	59,01	Married
Удовац	366	-	-	-	2	8	23	333	76,15	Widow
Разведен	189	-	1	5	26	50	59	48	52,10	Divorced
Непознато	2	-	-	-	-	-	-	2	75,00	Unknown
Женско – свега	5058	228	215	196	486	589	816	2528	xxx	Female – all
Неудата	676	224	159	89	99	38	29	38	28,56	Never married
Удата	2949	4	52	100	363	502	635	1293	55,82	Married
Удовица	1267	-	1	-	3	20	110	1133	73,53	Widower
Разведена	166	-	3	7	21	29	42	64	54,96	Divorced
Непознато	-	-	-	-	-	-	-	-	-	Unknown
Мајданпек	16316	1099	1129	1083	2237	2654	3241	4873	xxx	Majdanpek
Мушко – свега	8085	608	605	586	1199	1346	1558	2183	xxx	Male – all
Неожењен	2965	586	557	495	668	362	203	94	31,28	Never married
Ожењен	4163	3	21	62	462	831	1154	1630	55,90	Married
Удовац	429	-	-	-	-	10	48	371	73,08	Widow
Разведен	415	-	-	5	50	134	144	82	51,51	Divorced
Непознато	113	19	27	24	19	9	9	6	31,57	Unknown
Женско – свега	8231	491	524	497	1038	1308	1683	2690	xxx	Female – all
Неудата	1861	470	425	313	291	171	107	84	29,77	Never married
Удата	4169	6	71	149	627	934	1174	1208	52,12	Married
Удовица	1533	-	-	-	10	43	235	1245	70,20	Widower
Разведена	576	-	4	21	94	151	158	148	51,44	Divorced
Непознато	92	15	24	14	16	9	9	5	32,30	Unknown
Градска	8792	613	667	683	1301	1510	1923	2095	xxx	Urban
Мушко – свега	4240	340	340	362	685	720	881	912	xxx	Male – all
Неожењен	1694	326	321	307	402	186	106	46	30,76	Never married
Ожењен	2095	1	7	33	247	441	662	704	54,63	Married
Удовац	150	-	-	-	-	7	23	120	70,77	Widow
Разведен	236	-	-	4	25	81	86	40	50,91	Divorced
Непознато	65	13	12	18	11	5	4	2	30,30	Unknown
Женско – свега	4552	273	327	321	616	790	1042	1183	xxx	Female – all
Неудата	1215	260	280	235	199	109	79	53	30,33	Never married
Удата	2115	-	28	66	327	535	678	481	51,05	Married
Удовица	719	-	-	-	4	24	152	539	67,95	Widower
Разведена	443	-	2	12	78	117	126	108	51,32	Divorced
Непознато	60	13	17	8	8	5	7	2	30,53	Unknown

2. Становништво старо 15 и више година према законском брачном статусу, старости и полу,
по општинама и градовима (наставак)

Population aged 15 and over by legal marital status, age and sex, by municipalities and cities (continued)

Регион Област Град – општина	Укупно Total	Старост / Age							Просечна старост Average age	Region Area City – municipality
		15–19	20–24	25–29	30–39	40–49	50–59	60 и више 60 and over		
Остала	7524	486	462	400	936	1144	1318	2778	xxx	Other
Мушко – свега	3845	268	265	224	514	626	677	1271	xxx	Male – all
Неожењен	1271	260	236	188	266	176	97	48	31,98	Never married
Ожењен	2068	2	14	29	215	390	492	926	57,19	Married
Удовац	279	-	-	-	-	3	25	251	74,32	Widow
Разведен	179	-	-	1	25	53	58	42	52,32	Divorced
Непознато	48	6	15	6	8	4	5	4	33,29	Unknown
Женско – свега	3679	218	197	176	422	518	641	1507	xxx	Female – all
Неудата	646	210	145	78	92	62	28	31	28,71	Never married
Удата	2054	6	43	83	300	399	496	727	53,23	Married
Удовица	814	-	-	-	6	19	83	706	72,19	Widower
Разведена	133	-	2	9	16	34	32	40	51,85	Divorced
Непознато	32	2	7	6	8	4	2	3	35,63	Unknown
Неготин	32779	1838	1762	1739	4348	4397	5624	13071	xxx	Negotin
Мушко – свега	15647	947	932	898	2253	2176	2778	5663	xxx	Male – all
Неожењен	4270	928	868	664	964	415	274	157	30,72	Never married
Ожењен	9077	8	38	204	1146	1471	2106	4104	56,92	Married
Удовац	1155	-	-	-	3	11	69	1072	75,98	Widow
Разведен	970	-	6	8	105	243	309	299	54,18	Divorced
Непознато	175	11	20	22	35	36	20	31	42,56	Unknown
Женско – свега	17132	891	830	841	2095	2221	2846	7408	xxx	Female – all
Неудата	2982	856	646	450	518	234	144	134	29,22	Never married
Удата	8915	19	152	351	1363	1601	2053	3376	53,78	Married
Удовица	3822	-	1	2	16	89	345	3369	73,73	Widower
Разведена	1234	1	16	24	170	271	294	458	54,56	Divorced
Непознато	179	15	15	14	28	26	10	71	50,97	Unknown
Градска	14467	1072	1003	1022	2396	2403	2763	3808	xxx	Urban
Мушко – свега	6948	553	529	515	1222	1106	1324	1699	xxx	Male – all
Неожењен	2377	543	502	401	548	209	123	51	29,43	Never married
Ожењен	3818	5	17	106	604	764	1017	1305	53,62	Married
Удовац	268	-	-	-	1	5	34	228	72,68	Widow
Разведен	423	-	3	3	55	115	143	104	52,74	Divorced
Непознато	62	5	7	5	14	13	7	11	42,60	Unknown
Женско – свега	7519	519	474	507	1174	1297	1439	2109	xxx	Female – all
Неудата	1821	505	397	302	334	144	89	50	28,63	Never married
Удата	3824	8	63	183	694	908	1001	967	50,27	Married
Удовица	1087	-	1	-	12	56	172	846	69,32	Widower
Разведена	722	-	9	19	120	177	174	223	52,66	Divorced
Непознато	65	6	4	3	14	12	3	23	49,92	Unknown
Остала	18312	766	759	717	1952	1994	2861	9263	xxx	Other
Мушко – свега	8699	394	403	383	1031	1070	1454	3964	xxx	Male – all
Неожењен	1893	385	366	263	416	206	151	106	32,34	Never married
Ожењен	5259	3	21	98	542	707	1089	2799	59,31	Married
Удовац	887	-	-	-	2	6	35	844	76,98	Widow
Разведен	547	-	3	5	50	128	166	195	55,30	Divorced
Непознато	113	6	13	17	21	23	13	20	42,54	Unknown
Женско – свега	9613	372	356	334	921	924	1407	5299	xxx	Female – all
Неудата	1161	351	249	148	184	90	55	84	30,14	Never married
Удата	5091	11	89	168	669	693	1052	2409	56,42	Married
Удовица	2735	-	-	2	4	33	173	2523	75,48	Widower
Разведена	512	1	7	5	50	94	120	235	57,24	Divorced
Непознато	114	9	11	11	14	14	7	48	51,57	Unknown

**2. Становништво старо 15 и више година према законском брачном статусу, старости и полу,
по општинама и градовима (наставак)**
Population aged 15 and over by legal marital status, age and sex, by municipalities and cities (continued)

Регион Област Град – општина	Укупно Total	Старост / Age							Просечна старост Average age	Region Area City – municipality
		15–19	20–24	25–29	30–39	40–49	50–59	60 и више 60 and over		
Браничевска област	158360	10468	10169	10300	23024	22881	26896	54622	xxx	Bраниčevska oblast
Мушко – свега	76107	5376	5238	5271	11699	11563	13403	23557	xxx	Male – all
Неожењен	24095	5294	4852	3863	5027	2488	1704	867	30,86	Never married
Ожењен	42709	32	290	1272	6034	7962	10177	16942	55,20	Married
Удовац	5080	1	-	1	25	75	355	4623	75,09	Widow
Разведен	3665	4	20	56	480	958	1096	1051	52,99	Divorced
Непознато	558	45	76	79	133	80	71	74	39,28	Unknown
Женско – свега	82253	5092	4931	5029	11325	11318	13493	31065	xxx	Female – all
Неудата	17499	4917	3963	2592	2964	1477	910	676	29,11	Never married
Удата	42561	123	852	2191	7449	8388	9780	13778	51,95	Married
Удовица	17044	-	2	13	110	427	1606	14886	72,92	Widower
Разведена	4629	3	36	159	702	973	1134	1622	53,98	Divorced
Непознато	520	49	78	74	100	53	63	103	41,38	Unknown
Градска	59924	4230	4414	4669	10182	9387	10852	16190	xxx	Urban
Мушко – свега	28185	2128	2212	2341	5042	4445	5207	6810	xxx	Male – all
Неожењен	10114	2092	2077	1824	2224	992	640	265	30,36	Never married
Ожењен	15132	11	84	449	2544	3017	3920	5107	53,51	Married
Удовац	1241	-	-	-	7	23	152	1059	72,28	Widow
Разведен	1408	-	7	27	187	373	458	356	52,27	Divorced
Непознато	290	25	44	41	80	40	37	23	36,79	Unknown
Женско – свега	31739	2102	2202	2328	5140	4942	5645	9380	xxx	Female – all
Неудата	8399	2046	1909	1342	1594	750	464	294	29,63	Never married
Удата	15283	27	232	866	3017	3399	3821	3921	50,11	Married
Удовица	5323	-	-	4	49	194	722	4354	70,44	Widower
Разведена	2453	2	12	74	411	569	610	775	53,13	Divorced
Непознато	281	27	49	42	69	30	28	36	37,45	Unknown
Остала	98436	6238	5755	5631	12842	13494	16044	38432	xxx	Other
Мушко – свега	47922	3248	3026	2930	6657	7118	8196	16747	xxx	Male – all
Неожењен	13981	3202	2775	2039	2803	1496	1064	602	31,22	Never married
Ожењен	27577	21	206	823	3490	4945	6257	11835	56,13	Married
Удовац	3839	1	-	1	18	52	203	3564	76,00	Widow
Разведен	2257	4	13	29	293	585	638	695	53,44	Divorced
Непознато	268	20	32	38	53	40	34	51	41,97	Unknown
Женско – свега	50514	2990	2729	2701	6185	6376	7848	21685	xxx	Female – all
Неудата	9100	2871	2054	1250	1370	727	446	382	28,62	Never married
Удата	27278	96	620	1325	4432	4989	5959	9857	52,98	Married
Удовица	11721	-	2	9	61	233	884	10532	74,05	Widower
Разведена	2176	1	24	85	291	404	524	847	54,94	Divorced
Непознато	239	22	29	32	31	23	35	67	46,00	Unknown
Град Пожаревац	63760	4515	4584	4768	10537	9906	11256	18194	xxx	Grad Požarevac
Мушко – свега	30382	2272	2278	2424	5282	4864	5527	7735	xxx	Male – all
Неожењен	10286	2229	2116	1846	2225	988	637	245	30,03	Never married
Ожењен	16733	15	109	501	2747	3379	4238	5744	53,60	Married
Удовац	1555	-	-	-	7	28	155	1365	73,19	Widow
Разведен	1465	1	8	29	211	423	451	342	51,43	Divorced
Непознато	343	27	45	48	92	46	46	39	38,41	Unknown
Женско – свега	33378	2243	2306	2344	5255	5042	5729	10459	xxx	Female – all
Неудата	8149	2172	1939	1274	1481	662	376	245	28,68	Never married
Удата	16772	40	296	952	3282	3623	4048	4531	50,39	Married
Удовица	5939	-	-	4	47	211	728	4949	71,28	Widower
Разведена	2202	2	13	65	375	514	546	687	52,91	Divorced
Непознато	316	29	58	49	70	32	31	47	38,16	Unknown

2. Становништво старо 15 и више година према законском брачном статусу, старости и полу,
по општинама и градовима (наставак)
Population aged 15 and over by legal marital status, age and sex, by municipalities and cities (continued)

Регион Област Град – општина	Укупно Total	Старост / Age							Просечна старост Average age	Region Area City – municipality
		15–19	20–24	25–29	30–39	40–49	50–59	60 и више 60 and over		
Градска	45183	3244	3407	3613	7837	7211	8059	11812	xxx	Urban
Мушко – свега	21293	1626	1676	1819	3857	3444	3896	4975	xxx	Male – all
Неожењен	7577	1592	1566	1415	1645	748	441	170	29,99	Never married
Ожењен	11528	10	68	344	1985	2348	2992	3781	53,22	Married
Удовац	895	-	-	-	6	17	111	761	71,87	Widow
Разведен	1034	-	3	23	146	296	325	241	51,52	Divorced
Непознато	259	24	39	37	75	35	27	22	36,36	Unknown
Женско – свега	23890	1618	1731	1794	3980	3767	4163	6837	xxx	Female – all
Неудата	6377	1566	1502	1033	1212	544	319	201	29,20	Never married
Удата	11620	26	172	666	2353	2612	2871	2920	49,92	Married
Удовица	3850	-	-	2	40	157	517	3134	70,27	Widower
Разведена	1789	2	10	51	311	431	433	551	52,77	Divorced
Непознато	254	24	47	42	64	23	23	31	36,58	Unknown
Остала	18577	1271	1177	1155	2700	2695	3197	6382	xxx	Other
Мушко – свега	9089	646	602	605	1425	1420	1631	2760	xxx	Male – all
Неожењен	2709	637	550	431	580	240	196	75	30,14	Never married
Ожењен	5205	5	41	157	762	1031	1246	1963	54,44	Married
Удовац	660	-	-	-	1	11	44	604	74,98	Widow
Разведен	431	1	5	6	65	127	126	101	51,22	Divorced
Непознато	84	3	6	11	17	11	19	17	44,74	Unknown
Женско – свега	9488	625	575	550	1275	1275	1566	3622	xxx	Female – all
Неудата	1772	606	437	241	269	118	57	44	26,83	Never married
Удата	5152	14	124	286	929	1011	1177	1611	51,44	Married
Удовица	2089	-	-	2	7	54	211	1815	73,13	Widower
Разведена	413	-	3	14	64	83	113	136	53,52	Divorced
Непознато	62	5	11	7	6	9	8	16	44,66	Unknown
Пољаревац	52726	3594	3720	3876	8722	8186	9189	15439	xxx	Požarevac
Мушко – свега	24979	1797	1842	1936	4358	4012	4482	6552	xxx	Male – all
Неожењен	8333	1773	1738	1468	1796	825	529	204	30,18	Never married
Ожењен	13882	10	83	407	2302	2771	3419	4890	53,77	Married
Удовац	1290	-	-	-	7	26	117	1140	73,16	Widow
Разведен	1224	-	5	26	180	351	378	284	51,45	Divorced
Непознато	250	14	16	35	73	39	39	34	41,00	Unknown
Женско – свега	27747	1797	1878	1940	4364	4174	4707	8887	xxx	Female – all
Неудата	6725	1757	1596	1057	1219	566	324	206	28,87	Never married
Удата	13917	28	237	792	2732	2965	3296	3867	50,55	Married
Удовица	4959	-	-	3	40	171	592	4153	71,39	Widower
Разведена	1916	1	13	53	316	443	470	620	53,30	Divorced
Непознато	230	11	32	35	57	29	25	41	40,88	Unknown
Градска	37581	2598	2745	2958	6534	6003	6618	10125	xxx	Urban
Мушко – свега	17598	1299	1346	1465	3204	2853	3167	4264	xxx	Male – all
Неожењен	6192	1282	1284	1141	1340	627	376	142	30,15	Never married
Ожењен	9603	5	49	276	1676	1935	2410	3252	53,42	Married
Удовац	756	-	-	-	6	15	87	648	71,94	Widow
Разведен	876	-	2	23	126	247	273	205	51,46	Divorced
Непознато	171	12	11	25	56	29	21	17	38,94	Unknown
Женско – свега	19983	1299	1399	1493	3330	3150	3451	5861	xxx	Female – all
Неудата	5310	1275	1239	867	1010	471	279	169	29,41	Never married
Удата	9681	17	129	556	1965	2152	2349	2513	50,11	Married
Удовица	3236	-	-	1	35	127	427	2646	70,35	Widower
Разведена	1586	1	10	41	269	379	379	507	53,15	Divorced
Непознато	170	6	21	28	51	21	17	26	39,71	Unknown

**2. Становништво старо 15 и више година према законском брачном статусу, старости и полу,
по општинама и градовима (наставак)
Population aged 15 and over by legal marital status, age and sex, by municipalities and cities (continued)**

Регион Област Град – општина	Укупно Total	Старост / Age							Просечна старост Average age	Region Area City – municipality
		15–19	20–24	25–29	30–39	40–49	50–59	60 и више 60 and over		
Остала	15145	996	975	918	2188	2183	2571	5314	xxx	Other
Мушко – свега	7381	498	496	471	1154	1159	1315	2288	xxx	Male – all
Неожењен	2141	491	454	327	456	198	153	62	30,26	Never married
Ожењен	4279	5	34	131	626	836	1009	1638	54,54	Married
Удовац	534	-	-	-	1	11	30	492	74,90	Widow
Разведен	348	-	3	3	54	104	105	79	51,43	Divorced
Непознато	79	2	5	10	17	10	18	17	45,46	Unknown
Женско – свега	7764	498	479	447	1034	1024	1256	3026	xxx	Female – all
Неудата	1415	482	357	190	209	95	45	37	26,84	Never married
Удата	4236	11	108	236	767	813	947	1354	51,56	Married
Удовица	1723	-	-	2	5	44	165	1507	73,34	Widower
Разведена	330	-	3	12	47	64	91	113	54,02	Divorced
Непознато	60	5	11	7	6	8	8	15	44,18	Unknown
Костолац	11034	921	864	892	1815	1720	2067	2755	xxx	Kostolac
Мушко – свега	5403	475	436	488	924	852	1045	1183	xxx	Male – all
Неожењен	1953	456	378	378	429	163	108	41	29,38	Never married
Ожењен	2851	5	26	94	445	608	819	854	52,79	Married
Удовац	265	-	-	-	-	2	38	225	73,31	Widow
Разведен	241	1	3	3	31	72	73	58	51,33	Divorced
Непознато	93	13	29	13	19	7	7	5	31,44	Unknown
Женско – свега	5631	446	428	404	891	868	1022	1572	xxx	Female – all
Неудата	1424	415	343	217	262	96	52	39	27,80	Never married
Удата	2855	12	59	160	550	658	752	664	49,61	Married
Удовица	980	-	-	1	7	40	136	796	70,72	Widower
Разведена	286	1	-	12	59	71	76	67	50,30	Divorced
Непознато	86	18	26	14	13	3	6	6	30,91	Unknown
Градска	7602	646	662	655	1303	1208	1441	1687	xxx	Urban
Мушко – свега	3695	327	330	354	653	591	729	711	xxx	Male – all
Неожењен	1385	310	282	274	305	121	65	28	29,25	Never married
Ожењен	1925	5	19	68	309	413	582	529	52,21	Married
Удовац	139	-	-	-	-	2	24	113	71,51	Widow
Разведен	158	-	1	-	20	49	52	36	51,84	Divorced
Непознато	88	12	28	12	19	6	6	5	31,33	Unknown
Женско – свега	3907	319	332	301	650	617	712	976	xxx	Female – all
Неудата	1067	291	263	166	202	73	40	32	28,16	Never married
Удата	1939	9	43	110	388	460	522	407	49,01	Married
Удовица	614	-	-	1	5	30	90	488	69,88	Widower
Разведена	203	1	-	10	42	52	54	44	49,80	Divorced
Непознато	84	18	26	14	13	2	6	5	30,24	Unknown
Остала	3432	275	202	237	512	512	626	1068	xxx	Other
Мушко – свега	1708	148	106	134	271	261	316	472	xxx	Male – all
Неожењен	568	146	96	104	124	42	43	13	29,68	Never married
Ожењен	926	-	7	26	136	195	237	325	54,01	Married
Удовац	126	-	-	-	-	-	14	112	75,29	Widow
Разведен	83	1	2	3	11	23	21	22	50,37	Divorced
Непознато	5	1	1	1	-	1	1	-	33,30	Unknown
Женско – свега	1724	127	96	103	241	251	310	596	xxx	Female – all
Неудата	357	124	80	51	60	23	12	7	26,75	Never married
Удата	916	3	16	50	162	198	230	257	50,89	Married
Удовица	366	-	-	-	2	10	46	308	72,13	Widower
Разведена	83	-	-	2	17	19	22	23	51,54	Divorced
Непознато	2	-	-	-	-	1	-	1	59,00	Unknown

2. Становништво старо 15 и више година према законском брачном статусу, старости и полу,
по општинама и градовима (наставак)

Population aged 15 and over by legal marital status, age and sex, by municipalities and cities (continued)

Регион Област Град – општина	Укупно Total	Старост / Age							Просечна старост Average age	Region Area City – municipality
		15–19	20–24	25–29	30–39	40–49	50–59	60 и више 60 and over		
Велико Градиште	15281	1029	995	951	2156	2265	2333	5552	xxx	Veliko Gradište
Мушко – свега	7313	510	528	499	1089	1164	1167	2356	xxx	Male – all
Неожењен	2150	506	492	345	444	203	98	62	29,36	Never married
Ожењен	4295	4	28	141	588	876	945	1713	54,91	Married
Удовац	545	-	-	1	3	9	35	497	75,17	Widow
Разведен	294	-	3	5	47	71	87	81	52,27	Divorced
Непознато	29	-	5	7	7	5	2	3	38,95	Unknown
Женско – свега	7968	519	467	452	1067	1101	1166	3196	xxx	Female – all
Неудата	1577	513	351	213	254	117	81	48	28,06	Never married
Удата	4307	5	106	220	737	871	818	1550	52,37	Married
Удовица	1656	-	-	2	13	35	158	1448	72,93	Widower
Разведена	404	-	5	12	62	77	104	144	53,70	Divorced
Непознато	24	1	5	5	1	1	5	6	43,33	Unknown
Градска	4922	358	351	364	848	756	924	1321	xxx	Urban
Мушко – свега	2294	177	184	199	419	342	427	546	xxx	Male – all
Неожењен	844	176	175	159	196	69	44	25	29,98	Never married
Ожењен	1246	1	6	38	207	250	329	415	53,45	Married
Удовац	91	-	-	-	1	4	13	73	71,37	Widow
Разведен	110	-	2	-	15	19	41	33	53,90	Divorced
Непознато	3	-	1	2	-	-	-	-	26,83	Unknown
Женско – свега	2628	181	167	165	429	414	497	775	xxx	Female – all
Неудата	679	180	140	97	135	58	47	22	29,76	Never married
Удата	1271	-	25	63	256	304	313	310	49,73	Married
Удовица	481	-	-	1	4	12	77	387	69,62	Widower
Разведена	195	-	1	4	34	40	60	56	52,98	Divorced
Непознато	2	1	1	-	-	-	-	-	22,00	Unknown
Остала	10359	671	644	587	1308	1509	1409	4231	xxx	Other
Мушко – свега	5019	333	344	300	670	822	740	1810	xxx	Male – all
Неожењен	1306	330	317	186	248	134	54	37	28,96	Never married
Ожењен	3049	3	22	103	381	626	616	1298	55,51	Married
Удовац	454	-	-	1	2	5	22	424	75,93	Widow
Разведен	184	-	1	5	32	52	46	48	51,30	Divorced
Непознато	26	-	4	5	7	5	2	3	40,35	Unknown
Женско – свега	5340	338	300	287	638	687	669	2421	xxx	Female – all
Неудата	898	333	211	116	119	59	34	26	26,77	Never married
Удата	3036	5	81	157	481	567	505	1240	53,48	Married
Удовица	1175	-	-	1	9	23	81	1061	74,29	Widower
Разведена	209	-	4	8	28	37	44	88	54,36	Divorced
Непознато	22	-	4	5	1	1	5	6	45,27	Unknown
Голубац	7281	443	420	370	959	1044	1279	2766	xxx	Golubac
Мушко – свега	3546	234	232	185	499	546	657	1193	xxx	Male – all
Неожењен	1057	231	224	145	226	116	83	32	30,86	Never married
Ожењен	2056	2	6	39	245	384	497	883	56,55	Married
Удовац	269	-	-	-	1	4	26	238	74,27	Widow
Разведен	150	-	-	1	21	38	50	40	53,10	Divorced
Непознато	14	1	2	-	6	4	1	-	36,79	Unknown
Женско – свега	3735	209	188	185	460	498	622	1573	xxx	Female – all
Неудата	694	203	160	99	103	61	39	29	29,17	Never married
Удата	2035	4	27	76	330	390	489	719	53,44	Married
Удовица	854	-	-	-	3	15	61	775	73,67	Widower
Разведена	144	-	1	8	24	29	33	49	53,51	Divorced
Непознато	8	2	-	2	-	3	-	1	37,25	Unknown

**2. Становништво старо 15 и више година према законском брачном статусу, старости и полу,
по општинама и градовима (наставак)
Population aged 15 and over by legal marital status, age and sex, by municipalities and cities (continued)**

Регион Област Град – општина	Укупно Total	Старост / Age							Просечна старост Average age	Region Area City – municipality
		15–19	20–24	25–29	30–39	40–49	50–59	60 и више 60 and over		
Остала	7281	443	420	370	959	1044	1279	2766	xxx	Other
Мушко – свега	3546	234	232	185	499	546	657	1193	xxx	Male – all
Неожењен	1057	231	224	145	226	116	83	32	30,86	Never married
Ожењен	2056	2	6	39	245	384	497	883	56,55	Married
Удовац	269	-	-	-	1	4	26	238	74,27	Widow
Разведен	150	-	-	1	21	38	50	40	53,10	Divorced
Непознато	14	1	2	-	6	4	1	-	36,79	Unknown
Женско – свега	3735	209	188	185	460	498	622	1573	xxx	Female – all
Неудата	694	203	160	99	103	61	39	29	29,17	Never married
Удата	2035	4	27	76	330	390	489	719	53,44	Married
Удовица	854	-	-	-	3	15	61	775	73,67	Widower
Разведена	144	-	1	8	24	29	33	49	53,51	Divorced
Непознато	8	2	-	2	-	3	-	1	37,25	Unknown
Жабари	9981	638	591	593	1250	1263	1583	4063	xxx	Žabari
Мушко – свега	4826	338	312	309	649	666	816	1736	xxx	Male – all
Неожењен	1475	334	279	227	276	158	129	72	31,75	Never married
Ожењен	2675	1	25	74	345	435	605	1190	56,75	Married
Удовац	403	-	-	-	2	6	13	382	76,83	Widow
Разведен	241	-	2	2	23	62	66	86	55,22	Divorced
Непознато	32	3	6	6	3	5	3	6	39,25	Unknown
Женско – свега	5155	300	279	284	601	597	767	2327	xxx	Female – all
Неудата	933	287	218	149	127	73	47	32	28,30	Never married
Удата	2607	8	57	124	440	446	578	954	53,21	Married
Удовица	1337	-	-	-	3	31	84	1219	74,77	Widower
Разведена	236	-	4	9	23	43	50	107	56,73	Divorced
Непознато	42	5	-	2	8	4	8	15	52,90	Unknown
Остала	9981	638	591	593	1250	1263	1583	4063	xxx	Other
Мушко – свега	4826	338	312	309	649	666	816	1736	xxx	Male – all
Неожењен	1475	334	279	227	276	158	129	72	31,75	Never married
Ожењен	2675	1	25	74	345	435	605	1190	56,75	Married
Удовац	403	-	-	-	2	6	13	382	76,83	Widow
Разведен	241	-	2	2	23	62	66	86	55,22	Divorced
Непознато	32	3	6	6	3	5	3	6	39,25	Unknown
Женско – свега	5155	300	279	284	601	597	767	2327	xxx	Female – all
Неудата	933	287	218	149	127	73	47	32	28,30	Never married
Удата	2607	8	57	124	440	446	578	954	53,21	Married
Удовица	1337	-	-	-	3	31	84	1219	74,77	Widower
Разведена	236	-	4	9	23	43	50	107	56,73	Divorced
Непознато	42	5	-	2	8	4	8	15	52,90	Unknown
Жагубица	11179	680	599	533	1347	1470	1955	4595	xxx	Žagubica
Мушко – свега	5443	353	316	292	706	785	947	2044	xxx	Male – all
Неожењен	1686	344	301	223	357	222	134	105	33,04	Never married
Ожењен	3123	3	15	64	319	487	727	1508	58,42	Married
Удовац	391	1	-	-	2	4	21	363	76,45	Widow
Разведен	228	2	-	1	26	71	63	65	53,13	Divorced
Непознато	15	3	-	4	2	1	2	3	40,10	Unknown
Женско – свега	5736	327	283	241	641	685	1008	2551	xxx	Female – all
Неудата	1084	313	216	119	183	96	76	81	31,29	Never married
Удата	3099	14	62	113	418	530	754	1208	54,62	Married
Удовица	1303	-	-	1	9	19	113	1161	73,83	Widower
Разведена	244	-	4	8	29	39	65	99	56,33	Divorced
Непознато	6	-	1	-	2	1	-	2	48,00	Unknown

2. Становништво старо 15 и више година према законском брачном статусу, старости и полу,
по општинама и градовима (наставак)

Population aged 15 and over by legal marital status, age and sex, by municipalities and cities (continued)

Регион Област Град – општина	Укупно Total	Старост / Age							Просечна старост Average age	Region Area City – municipality
		15–19	20–24	25–29	30–39	40–49	50–59	60 и више 60 and over		
Остала	11179	680	599	533	1347	1470	1955	4595	xxx	Other
Мушко – свега	5443	353	316	292	706	785	947	2044	xxx	Male – all
Неожењен	1686	344	301	223	357	222	134	105	33,04	Never married
Ожењен	3123	3	15	64	319	487	727	1508	58,42	Married
Удовац	391	1	-	-	2	4	21	363	76,45	Widow
Разведен	228	2	-	1	26	71	63	65	53,13	Divorced
Непознато	15	3	-	4	2	1	2	3	40,10	Unknown
Женско – свега	5736	327	283	241	641	685	1008	2551	xxx	Female – all
Неудата	1084	313	216	119	183	96	76	81	31,29	Never married
Удата	3099	14	62	113	418	530	754	1208	54,62	Married
Удовица	1303	-	-	1	9	19	113	1161	73,83	Widower
Разведена	244	-	4	8	29	39	65	99	56,33	Divorced
Непознато	6	-	1	-	2	1	-	2	48,00	Unknown
Кучево	13633	794	720	706	1690	1686	2500	5537	xxx	Kučevo
Мушко – свега	6601	443	396	359	866	898	1211	2428	xxx	Male – all
Неожењен	1937	440	362	257	392	209	174	103	32,17	Never married
Ожењен	3713	2	26	94	432	588	885	1686	57,13	Married
Удовац	553	-	-	-	3	8	32	510	75,66	Widow
Разведен	345	1	1	5	29	84	108	117	54,89	Divorced
Непознато	53	-	7	3	10	9	12	12	46,99	Unknown
Женско – свега	7032	351	324	347	824	788	1289	3109	xxx	Female – all
Неудата	1177	333	250	167	176	86	89	76	30,65	Never married
Удата	3683	13	69	159	565	609	952	1316	53,52	Married
Удовица	1739	-	1	2	12	23	141	1560	73,35	Widower
Разведена	388	-	-	14	62	65	100	147	55,07	Divorced
Непознато	45	5	4	5	9	5	7	10	44,79	Unknown
Градска	3451	208	227	206	463	439	734	1174	xxx	Urban
Мушко – свега	1635	111	123	104	228	220	356	493	xxx	Male – all
Неожењен	596	111	117	85	123	60	68	32	33,17	Never married
Ожењен	819	-	4	18	96	133	235	333	56,27	Married
Удовац	114	-	-	-	-	1	13	100	74,27	Widow
Разведен	88	-	-	1	6	22	32	27	55,63	Divorced
Непознато	18	-	2	-	3	4	8	1	46,17	Unknown
Женско – свега	1816	97	104	102	235	219	378	681	xxx	Female – all
Неудата	439	96	87	63	81	39	44	29	32,77	Never married
Удата	821	-	16	35	121	148	250	251	52,63	Married
Удовица	395	-	-	-	2	6	43	344	72,61	Widower
Разведена	147	-	-	4	28	22	38	55	54,86	Divorced
Непознато	14	1	1	-	3	4	3	2	46,57	Unknown
Остала	10182	586	493	500	1227	1247	1766	4363	xxx	Other
Мушко – свега	4966	332	273	255	638	678	855	1935	xxx	Male – all
Неожењен	1341	329	245	172	269	149	106	71	31,72	Never married
Ожењен	2894	2	22	76	336	455	650	1353	57,37	Married
Удовац	439	-	-	-	3	7	19	410	76,03	Widow
Разведен	257	1	1	4	23	62	76	90	54,63	Divorced
Непознато	35	-	5	3	7	5	4	11	47,41	Unknown
Женско – свега	5216	254	220	245	589	569	911	2428	xxx	Female – all
Неудата	738	237	163	104	95	47	45	47	29,38	Never married
Удата	2862	13	53	124	444	461	702	1065	53,78	Married
Удовица	1344	-	1	2	10	17	98	1216	73,57	Widower
Разведена	241	-	-	10	34	43	62	92	55,21	Divorced
Непознато	31	4	3	5	6	1	4	8	43,98	Unknown

**2. Становништво старо 15 и више година према законском брачном статусу, старости и полу,
по општинама и градовима (наставак)**

Population aged 15 and over by legal marital status, age and sex, by municipalities and cities (continued)

Регион Област Град – општина	Укупно Total	Старост / Age							Просечна старост Average age	Region Area City – municipality
		15–19	20–24	25–29	30–39	40–49	50–59	60 и више 60 and over		
Мало Црниће	9961	628	611	611	1362	1358	1634	3757	xxx	Malo Crniće
Мушко – свега	4847	330	325	317	701	707	872	1595	xxx	Male – all
Неожењен	1417	327	296	216	281	147	102	48	30,63	Never married
Ожењен	2764	2	27	96	383	495	667	1094	55,05	Married
Удовац	391	-	-	-	4	6	19	362	75,44	Widow
Разведен	260	-	1	2	30	56	84	87	54,41	Divorced
Непознато	15	1	1	3	3	3	-	4	42,50	Unknown
Женско – свега	5114	298	286	294	661	651	762	2162	xxx	Female – all
Неудата	935	285	209	139	152	76	38	36	28,47	Never married
Удата	2716	13	72	149	465	514	582	921	51,96	Married
Удовица	1234	-	-	2	11	25	81	1115	74,12	Widower
Разведена	217	-	2	4	28	36	58	89	55,81	Divorced
Непознато	12	-	3	-	5	-	3	1	39,50	Unknown
Остала	9961	628	611	611	1362	1358	1634	3757	xxx	Other
Мушко – свега	4847	330	325	317	701	707	872	1595	xxx	Male – all
Неожењен	1417	327	296	216	281	147	102	48	30,63	Never married
Ожењен	2764	2	27	96	383	495	667	1094	55,05	Married
Удовац	391	-	-	-	4	6	19	362	75,44	Widow
Разведен	260	-	1	2	30	56	84	87	54,41	Divorced
Непознато	15	1	1	3	3	3	-	4	42,50	Unknown
Женско – свега	5114	298	286	294	661	651	762	2162	xxx	Female – all
Неудата	935	285	209	139	152	76	38	36	28,47	Never married
Удата	2716	13	72	149	465	514	582	921	51,96	Married
Удовица	1234	-	-	2	11	25	81	1115	74,12	Widower
Разведена	217	-	2	4	28	36	58	89	55,81	Divorced
Непознато	12	-	3	-	5	-	3	1	39,50	Unknown
Петровац на Млави	27284	1741	1649	1768	3723	3889	4356	10158	xxx	Petrovac na Mlavi
Мушко – свега	13149	896	851	886	1907	1933	2206	4470	xxx	Male – all
Неожењен	4087	883	782	604	826	445	347	200	31,96	Never married
Ожењен	7350	3	54	263	975	1318	1613	3124	55,79	Married
Удовац	973	-	-	-	3	10	54	906	76,58	Widow
Разведен	682	-	5	11	93	153	187	233	54,30	Divorced
Непознато	57	10	10	8	10	7	5	7	37,04	Unknown
Женско – свега	14135	845	798	882	1816	1956	2150	5688	xxx	Female – all
Неудата	2950	811	620	432	488	306	164	129	29,86	Never married
Удата	7342	26	163	398	1212	1405	1559	2579	52,46	Married
Удовица	2982	-	1	2	12	68	240	2659	73,99	Widower
Разведена	794	1	7	39	99	170	178	300	54,60	Divorced
Непознато	67	7	7	11	5	7	9	21	46,57	Unknown
Градска	6368	420	429	486	1034	981	1135	1883	xxx	Urban
Мушко – свега	2963	214	229	219	538	439	528	796	xxx	Male – all
Неожењен	1097	213	219	165	260	115	87	38	31,65	Never married
Ожењен	1539	-	6	49	256	286	364	578	54,24	Married
Удовац	141	-	-	-	-	1	15	125	73,89	Widow
Разведен	176	-	2	3	20	36	60	55	53,98	Divorced
Непознато	10	1	2	2	2	1	2	-	34,10	Unknown
Женско – свега	3405	206	200	267	496	542	607	1087	xxx	Female – all
Неудата	904	204	180	149	166	109	54	42	31,06	Never married
Удата	1571	1	19	102	287	335	387	440	50,44	Married
Удовица	597	-	-	1	3	19	85	489	70,74	Widower
Разведена	322	-	1	15	38	76	79	113	54,42	Divorced
Непознато	11	1	-	-	2	3	2	3	48,86	Unknown

2. Становништво старо 15 и више година према законском брачном статусу, старости и полу,
по општинама и градовима (наставак)

Population aged 15 and over by legal marital status, age and sex, by municipalities and cities (continued)

Регион Област Град – општина	Укупно Total	Старост / Age							Просечна старост Average age	Region Area City – municipality
		15–19	20–24	25–29	30–39	40–49	50–59	60 и више 60 and over		
Остала	20916	1321	1220	1282	2689	2908	3221	8275	xxx	Other
Мушко – свега	10186	682	622	667	1369	1494	1678	3674	xxx	Male – all
Неожењен	2990	670	563	439	566	330	260	162	32,07	Never married
Ожењен	5811	3	48	214	719	1032	1249	2546	56,21	Married
Удовац	832	-	-	-	3	9	39	781	77,04	Widow
Разведен	506	-	3	8	73	117	127	178	54,41	Divorced
Непознато	47	9	8	6	8	6	3	7	37,67	Unknown
Женско – свега	10730	639	598	615	1320	1414	1543	4601	xxx	Female – all
Неудата	2046	607	440	283	322	197	110	87	29,33	Never married
Удата	5771	25	144	296	925	1070	1172	2139	53,02	Married
Удовица	2385	-	1	1	9	49	155	2170	74,81	Widower
Разведена	472	1	6	24	61	94	99	187	54,73	Divorced
Непознато	56	6	7	11	3	4	7	18	46,13	Unknown
Зајечарска област	106182	5846	6102	6500	14000	14550	19156	40028	xxx	Zaječarska oblast
Мушко – свега	51297	3081	3150	3506	7370	7263	9382	17545	xxx	Male – all
Неожењен	14786	3035	2944	2669	3077	1493	1029	539	30,93	Never married
Ожењен	29977	17	153	766	3862	4985	7279	12915	56,43	Married
Удовац	3724	1	-	2	12	69	226	3414	75,46	Widow
Разведен	2576	3	10	41	370	680	818	654	52,13	Divorced
Непознато	234	25	43	28	49	36	30	23	37,34	Unknown
Женско – свега	54885	2765	2952	2994	6630	7287	9774	22483	xxx	Female – all
Неудата	9623	2692	2297	1471	1435	738	488	502	29,32	Never married
Удата	29950	54	566	1372	4571	5483	7296	10608	53,33	Married
Удовица	11728	2	4	11	57	247	1143	10264	73,17	Widower
Разведена	3390	2	45	122	526	798	819	1078	52,70	Divorced
Непознато	194	15	40	18	41	21	28	31	40,04	Unknown
Градска	59992	3755	3973	4358	9445	9210	11412	17839	xxx	Urban
Мушко – свега	28816	1975	2019	2249	4798	4479	5390	7906	xxx	Male – all
Неожењен	9001	1941	1904	1711	1872	822	501	250	29,84	Never married
Ожењен	16698	12	76	489	2660	3170	4298	5993	54,08	Married
Удовац	1452	1	-	1	9	33	121	1287	73,85	Widow
Разведен	1532	3	9	28	231	435	462	364	51,35	Divorced
Непознато	133	18	30	20	26	19	8	12	34,38	Unknown
Женско – свега	31176	1780	1954	2109	4647	4731	6022	9933	xxx	Female – all
Неудата	6554	1751	1594	1096	1047	491	289	286	28,91	Never married
Удата	16909	20	309	910	3119	3465	4431	4655	50,87	Married
Удовица	5227	1	1	7	30	157	699	4332	71,16	Widower
Разведена	2384	-	27	89	425	602	589	652	51,34	Divorced
Непознато	102	8	23	7	26	16	14	8	37,39	Unknown
Остала	46190	2091	2129	2142	4555	5340	7744	22189	xxx	Other
Мушко – свега	22481	1106	1131	1257	2572	2784	3992	9639	xxx	Male – all
Неожењен	5785	1094	1040	958	1205	671	528	289	32,62	Never married
Ожењен	13279	5	77	277	1202	1815	2981	6922	59,39	Married
Удовац	2272	-	-	1	3	36	105	2127	76,49	Widow
Разведен	1044	-	1	13	139	245	356	290	53,28	Divorced
Непознато	101	7	13	8	23	17	22	11	41,24	Unknown
Женско – свега	23709	985	998	885	1983	2556	3752	12550	xxx	Female – all
Неудата	3069	941	703	375	388	247	199	216	30,18	Never married
Удата	13041	34	257	462	1452	2018	2865	5953	56,53	Married
Удовица	6501	1	3	4	27	90	444	5932	74,79	Widower
Разведена	1006	2	18	33	101	196	230	426	55,93	Divorced
Непознато	92	7	17	11	15	5	14	23	42,98	Unknown

**2. Становништво старо 15 и више година према законском брачном статусу, старости и полу,
по општинама и градовима (наставак)
Population aged 15 and over by legal marital status, age and sex, by municipalities and cities (continued)**

Регион Област Град – општина	Укупно Total	Старост / Age							Просечна старост Average age	Region Area City – municipality
		15–19	20–24	25–29	30–39	40–49	50–59	60 и више 60 and over		
Бољевац	11437	669	666	644	1349	1620	2096	4393	xxx	Boljevac
Мушко – свега	5541	355	351	364	724	815	1026	1906	xxx	Male – all
Неожењен	1646	352	325	282	318	170	124	75	31,52	Never married
Ожењен	3173	2	24	75	358	566	767	1381	56,83	Married
Удовац	414	1	-	1	2	7	35	368	74,24	Widow
Разведен	281	-	-	5	36	68	91	81	53,31	Divorced
Непознато	27	-	2	1	10	4	9	1	43,28	Unknown
Женско – свега	5896	314	315	280	625	805	1070	2487	xxx	Female – all
Неудата	975	300	223	131	138	79	57	47	29,20	Never married
Удата	3146	14	82	129	436	622	783	1080	53,10	Married
Удовица	1443	-	1	-	7	23	147	1265	73,05	Widower
Разведена	310	-	6	15	38	78	80	93	52,75	Divorced
Непознато	22	-	3	5	6	3	3	2	38,91	Unknown
Градска	3835	264	262	272	552	659	774	1052	xxx	Urban
Мушко – свега	1867	148	143	143	287	328	356	462	xxx	Male – all
Неожењен	631	146	138	112	117	64	39	15	29,86	Never married
Ожењен	1034	1	4	28	155	226	280	340	53,59	Married
Удовац	100	1	-	1	-	2	13	83	71,24	Widow
Разведен	97	-	-	2	13	36	23	23	51,02	Divorced
Непознато	5	-	1	-	2	-	1	1	42,90	Unknown
Женско – свега	1968	116	119	129	265	331	418	590	xxx	Female – all
Неудата	415	112	96	69	66	34	23	15	29,06	Never married
Удата	1042	4	19	54	176	256	296	237	49,98	Married
Удовица	367	-	-	-	1	8	55	303	70,60	Widower
Разведена	139	-	4	5	21	32	43	34	51,69	Divorced
Непознато	5	-	-	1	1	1	1	1	47,70	Unknown
Остала	7602	405	404	372	797	961	1322	3341	xxx	Other
Мушко – свега	3674	207	208	221	437	487	670	1444	xxx	Male – all
Неожењен	1015	206	187	170	201	106	85	60	32,55	Never married
Ожењен	2139	1	20	47	203	340	487	1041	58,39	Married
Удовац	314	-	-	-	2	5	22	285	75,20	Widow
Разведен	184	-	-	3	23	32	68	58	54,52	Divorced
Непознато	22	-	1	1	8	4	8	-	43,36	Unknown
Женско – свега	3928	198	196	151	360	474	652	1897	xxx	Female – all
Неудата	560	188	127	62	72	45	34	32	29,31	Never married
Удата	2104	10	63	75	260	366	487	843	54,64	Married
Удовица	1076	-	1	-	6	15	92	962	73,89	Widower
Разведена	171	-	2	10	17	46	37	59	53,61	Divorced
Непознато	17	-	3	4	5	2	2	1	36,32	Unknown
Зајечар	52383	2998	3174	3429	7314	7508	9510	18450	xxx	Zaječar
Мушко – свега	25321	1542	1629	1835	3806	3772	4614	8123	xxx	Male – all
Неожењен	7493	1524	1533	1401	1571	715	514	235	30,55	Never married
Ожењен	14723	4	65	394	2013	2610	3537	6100	55,78	Married
Удовац	1581	-	-	-	5	39	101	1436	74,86	Widow
Разведен	1414	2	7	18	197	394	453	343	52,05	Divorced
Непознато	110	12	24	22	20	14	9	9	34,49	Unknown
Женско – свега	27062	1456	1545	1594	3508	3736	4896	10327	xxx	Female – all
Неудата	5075	1425	1220	806	779	392	233	220	28,79	Never married
Удата	14697	22	276	702	2394	2759	3636	4908	52,57	Married
Удовица	5304	-	3	4	20	125	540	4612	72,60	Widower
Разведена	1886	1	19	73	297	449	474	573	52,55	Divorced
Непознато	100	8	27	9	18	11	13	14	37,78	Unknown

2. Становништво старо 15 и више година према законском брачном статусу, старости и полу,
по општинама и градовима (наставак)

Population aged 15 and over by legal marital status, age and sex, by municipalities and cities (continued)

Регион Област Град – општина	Укупно Total	Старост / Age							Просечна старост Average age	Region Area City – municipality
		15–19	20–24	25–29	30–39	40–49	50–59	60 и више 60 and over		
Градска	33187	2096	2230	2403	5346	5149	6191	9772	xxx	Urban
Мушко – свега	15931	1075	1122	1239	2690	2542	2906	4357	xxx	Male – all
Неожењен	4951	1060	1061	947	1045	437	274	127	29,65	Never married
Ожењен	9238	4	36	260	1495	1813	2270	3360	54,08	Married
Удовац	748	-	-	-	4	19	66	659	73,79	Widow
Разведен	919	2	6	14	133	266	291	207	51,45	Divorced
Непознато	75	9	19	18	13	7	5	4	32,22	Unknown
Женско – свега	17256	1021	1108	1164	2656	2607	3285	5415	xxx	Female – all
Неудата	3724	1009	909	617	602	291	152	144	28,58	Never married
Удата	9315	8	171	484	1770	1863	2420	2599	50,87	Married
Удовица	2746	-	1	3	14	83	353	2292	71,07	Widower
Разведена	1417	-	11	55	258	362	353	378	51,26	Divorced
Непознато	54	4	16	5	12	8	7	2	34,30	Unknown
Остала	19196	902	944	1026	1968	2359	3319	8678	xxx	Other
Мушко – свега	9390	467	507	596	1116	1230	1708	3766	xxx	Male – all
Неожењен	2542	464	472	454	526	278	240	108	32,30	Never married
Ожењен	5485	-	29	134	518	797	1267	2740	58,63	Married
Удовац	833	-	-	-	1	20	35	777	75,83	Widow
Разведен	495	-	1	4	64	128	162	136	53,17	Divorced
Непознато	35	3	5	4	7	7	4	5	39,36	Unknown
Женско – свега	9806	435	437	430	852	1129	1611	4912	xxx	Female – all
Неудата	1351	416	311	189	177	101	81	76	29,36	Never married
Удата	5382	14	105	218	624	896	1216	2309	55,52	Married
Удовица	2558	-	2	1	6	42	187	2320	74,25	Widower
Разведена	469	1	8	18	39	87	121	195	56,42	Divorced
Непознато	46	4	11	4	6	3	6	12	41,87	Unknown
Књажевац	28176	1384	1453	1643	3520	3549	5034	11593	xxx	Knjaževac
Мушко – свега	13661	767	760	894	1893	1733	2506	5108	xxx	Male – all
Неожењен	3694	747	700	661	788	399	259	140	31,28	Never married
Ожењен	8107	9	42	213	988	1168	1989	3698	57,33	Married
Удовац	1189	-	-	1	5	13	63	1107	76,51	Widow
Разведен	592	1	3	14	95	140	186	153	51,69	Divorced
Непознато	79	10	15	5	17	13	9	10	37,99	Unknown
Женско – свега	14515	617	693	749	1627	1816	2528	6485	xxx	Female – all
Неудата	2193	600	525	337	327	156	111	137	29,83	Never married
Удата	8101	9	144	372	1144	1405	1920	3107	54,42	Married
Удовица	3343	1	-	6	20	63	301	2952	73,91	Widower
Разведена	817	-	15	30	123	186	186	277	52,77	Divorced
Непознато	61	7	9	4	13	6	10	12	42,83	Unknown
Градска	15992	950	997	1180	2515	2364	3116	4870	xxx	Urban
Мушко – свега	7732	519	512	617	1295	1127	1502	2160	xxx	Male – all
Неожењен	2348	507	475	449	494	223	128	72	30,11	Never married
Ожењен	4538	5	25	157	724	787	1240	1600	53,96	Married
Удовац	438	-	-	-	5	8	33	392	73,91	Widow
Разведен	360	1	3	9	61	97	100	89	50,56	Divorced
Непознато	48	6	9	2	11	12	1	7	37,73	Unknown
Женско – свега	8260	431	485	563	1220	1237	1614	2710	xxx	Female – all
Неудата	1563	420	375	262	252	102	72	80	29,29	Never married
Удата	4635	6	94	271	852	931	1204	1277	50,82	Married
Удовица	1429	1	-	4	9	43	195	1177	71,52	Widower
Разведена	594	-	9	25	96	155	138	171	51,32	Divorced
Непознато	39	4	7	1	11	6	5	5	39,91	Unknown

**2. Становништво старо 15 и више година према законском брачном статусу, старости и полу,
по општинама и градовима (наставак)
Population aged 15 and over by legal marital status, age and sex, by municipalities and cities (continued)**

Регион Област Град – општина	Укупно Total	Старост / Age							Просечна старост Average age	Region Area City – municipality
		15–19	20–24	25–29	30–39	40–49	50–59	60 и више 60 and over		
Остала	12184	434	456	463	1005	1185	1918	6723	xxx	Other
Мушко – свега	5929	248	248	277	598	606	1004	2948	xxx	Male – all
Неожењен	1346	240	225	212	294	176	131	68	33,33	Never married
Ожењен	3569	4	17	56	264	381	749	2098	61,61	Married
Удовац	751	-	-	1	-	5	30	715	78,03	Widow
Разведен	232	-	-	5	34	43	86	64	53,44	Divorced
Непознато	31	4	6	3	6	1	8	3	38,40	Unknown
Женско – свега	6255	186	208	186	407	579	914	3775	xxx	Female – all
Неудата	630	180	150	75	75	54	39	57	31,17	Never married
Удата	3466	3	50	101	292	474	716	1830	59,22	Married
Удовица	1914	-	-	2	11	20	106	1775	75,70	Widower
Разведена	223	-	6	5	27	31	48	106	56,63	Divorced
Непознато	22	3	2	3	2	-	5	7	48,00	Unknown
Сокобања	14186	795	809	784	1817	1873	2516	5592	xxx	Sokobanja
Мушко – свега	6774	417	410	413	947	943	1236	2408	xxx	Male – all
Неожењен	1953	412	386	325	400	209	132	89	31,23	Never married
Ожењен	3974	2	22	84	503	641	986	1736	56,70	Married
Удовац	540	-	-	-	-	10	27	503	75,81	Widow
Разведен	289	-	-	4	42	78	88	77	52,28	Divorced
Непознато	18	3	2	-	2	5	3	3	43,00	Unknown
Женско – свега	7412	378	399	371	870	930	1280	3184	xxx	Female – all
Неудата	1380	367	329	197	191	111	87	98	30,52	Never married
Удата	4006	9	64	169	597	697	957	1513	54,11	Married
Удовица	1638	1	-	1	10	36	155	1435	73,58	Widower
Разведена	377	1	5	4	68	85	79	135	53,28	Divorced
Непознато	11	-	1	-	4	1	2	3	47,41	Unknown
Градска	6978	445	484	503	1032	1038	1331	2145	xxx	Urban
Мушко – свега	3286	233	242	250	526	482	626	927	xxx	Male – all
Неожењен	1071	228	230	203	216	98	60	36	30,13	Never married
Ожењен	1888	2	11	44	286	344	508	693	54,60	Married
Удовац	166	-	-	-	-	4	9	153	75,52	Widow
Разведен	156	-	-	3	24	36	48	45	52,79	Divorced
Непознато	5	3	1	-	-	-	1	-	26,10	Unknown
Женско – свега	3692	212	242	253	506	556	705	1218	xxx	Female – all
Неудата	852	210	214	148	127	64	42	47	29,58	Never married
Удата	1917	2	25	101	321	415	511	542	51,43	Married
Удовица	685	-	-	-	6	23	96	560	71,03	Widower
Разведена	234	-	3	4	50	53	55	69	51,59	Divorced
Непознато	4	-	-	-	2	1	1	-	41,75	Unknown
Остала	7208	350	325	281	785	835	1185	3447	xxx	Other
Мушко – свега	3488	184	168	163	421	461	610	1481	xxx	Male – all
Неожењен	882	184	156	122	184	111	72	53	32,57	Never married
Ожењен	2086	-	11	40	217	297	478	1043	58,61	Married
Удовац	374	-	-	-	-	6	18	350	75,94	Widow
Разведен	133	-	-	1	18	42	40	32	51,68	Divorced
Непознато	13	-	1	-	2	5	2	3	49,50	Unknown
Женско – свега	3720	166	157	118	364	374	575	1966	xxx	Female – all
Неудата	528	157	115	49	64	47	45	51	32,03	Never married
Удата	2089	7	39	68	276	282	446	971	56,58	Married
Удовица	953	1	-	1	4	13	59	875	75,41	Widower
Разведена	143	1	2	-	18	32	24	66	56,03	Divorced
Непознато	7	-	1	-	2	-	1	3	50,64	Unknown

2. Становништво старо 15 и више година према законском брачном статусу, старости и полу,
по општинама и градовима (наставак)
Population aged 15 and over by legal marital status, age and sex, by municipalities and cities (continued)

Регион Област Град – општина	Укупно Total	Старост / Age							Просечна старост Average age	Region Area City – municipality
		15–19	20–24	25–29	30–39	40–49	50–59	60 и више 60 and over		
Јабланичка област	184703	13179	13548	13177	27927	29330	31948	55594	xxx	Jablanička oblast
Мушко – свега	91702	6899	6995	6784	14299	15013	16348	25364	xxx	Male – all
Неожењен	26673	6844	6375	4483	4524	2590	1343	514	28,66	Never married
Ожењен	56178	32	555	2219	9264	11490	13750	18868	53,17	Married
Удовац	6234	1	1	1	25	125	522	5559	73,37	Widow
Разведен	2382	-	16	61	439	769	704	393	49,34	Divorced
Непознато	235	22	48	20	47	39	29	30	38,88	Unknown
Женско – свега	93001	6280	6553	6393	13628	14317	15600	30230	xxx	Female – all
Неудата	17128	6043	4695	2329	1887	842	595	737	26,85	Never married
Удата	56642	205	1755	3861	10944	12057	12253	15567	49,99	Married
Удовица	15689	1	4	23	139	579	1944	12999	70,85	Widower
Разведена	3309	8	63	158	625	806	786	863	50,66	Divorced
Непознато	233	23	36	22	33	33	22	64	44,32	Unknown
Градска	79134	5859	6325	6579	12897	13196	14154	20124	xxx	Urban
Мушко – свега	38293	3125	3264	3283	6410	6382	6850	8979	xxx	Male – all
Неожењен	11898	3099	3018	2257	1931	871	492	230	27,81	Never married
Ожењен	23257	14	207	987	4208	5065	5765	7011	52,00	Married
Удовац	1815	-	1	-	10	54	234	1516	71,39	Widow
Разведен	1203	-	10	31	232	374	344	212	49,37	Divorced
Непознато	120	12	28	8	29	18	15	10	36,79	Unknown
Женско – свега	40841	2734	3061	3296	6487	6814	7304	11145	xxx	Female – all
Неудата	8861	2643	2441	1450	1111	513	364	339	27,61	Never married
Удата	23548	75	576	1743	4899	5470	5478	5307	48,55	Married
Удовица	6221	-	1	10	73	278	929	4930	69,14	Widower
Разведена	2083	3	24	79	384	532	520	541	51,15	Divorced
Непознато	128	13	19	14	20	21	13	28	42,02	Unknown
Остала	105569	7320	7223	6598	15030	16134	17794	35470	xxx	Other
Мушко – свега	53409	3774	3731	3501	7889	8631	9498	16385	xxx	Male – all
Неожењен	14775	3745	3357	2226	2593	1719	851	284	29,34	Never married
Ожењен	32921	18	348	1232	5056	6425	7985	11857	53,99	Married
Удовац	4419	1	-	1	15	71	288	4043	74,18	Widow
Разведен	1179	-	6	30	207	395	360	181	49,30	Divorced
Непознато	115	10	20	12	18	21	14	20	41,07	Unknown
Женско – свега	52160	3546	3492	3097	7141	7503	8296	19085	xxx	Female – all
Неудата	8267	3400	2254	879	776	329	231	398	26,04	Never married
Удата	33094	130	1179	2118	6045	6587	6775	10260	51,01	Married
Удовица	9468	1	3	13	66	301	1015	8069	71,98	Widower
Разведена	1226	5	39	79	241	274	266	322	49,83	Divorced
Непознато	105	10	17	8	13	12	9	36	47,11	Unknown
Бојник	9296	687	639	547	1247	1418	1401	3357	xxx	Bojnik
Мушко – свега	4659	327	322	304	636	774	731	1565	xxx	Male – all
Неожењен	1393	322	302	216	255	168	75	55	30,55	Never married
Ожењен	2718	4	19	80	365	560	602	1088	55,40	Married
Удовац	432	-	-	-	1	9	28	394	73,79	Widow
Разведен	103	-	-	5	13	36	25	24	50,99	Divorced
Непознато	13	1	1	3	2	1	1	4	44,96	Unknown
Женско – свега	4637	360	317	243	611	644	670	1792	xxx	Female – all
Неудата	916	351	235	94	108	40	30	58	27,43	Never married
Удата	2713	8	76	143	475	553	533	925	52,23	Married
Удовица	878	-	-	1	6	30	80	761	72,45	Widower
Разведена	118	1	5	4	21	18	25	44	53,21	Divorced
Непознато	12	-	1	1	1	3	2	4	51,50	Unknown

**2. Становништво старо 15 и више година према законском брачном статусу, старости и полу,
по општинама и градовима (наставак)**

Population aged 15 and over by legal marital status, age and sex, by municipalities and cities (continued)

Регион Област Град – општина	Укупно Total	Старост / Age							Просечна старост Average age	Region Area City – municipality
		15–19	20–24	25–29	30–39	40–49	50–59	60 и више 60 and over		
Остала	9296	687	639	547	1247	1418	1401	3357	xxx	Other
Мушко – свега	4659	327	322	304	636	774	731	1565	xxx	Male – all
Неожењен	1393	322	302	216	255	168	75	55	30,55	Never married
Ожењен	2718	4	19	80	365	560	602	1088	55,40	Married
Удовац	432	-	-	-	1	9	28	394	73,79	Widow
Разведен	103	-	-	5	13	36	25	24	50,99	Divorced
Непознато	13	1	1	3	2	1	1	4	44,96	Unknown
Женско – свега	4637	360	317	243	611	644	670	1792	xxx	Female – all
Неудата	916	351	235	94	108	40	30	58	27,43	Never married
Удата	2713	8	76	143	475	553	533	925	52,23	Married
Удовица	878	-	-	1	6	30	80	761	72,45	Widower
Разведена	118	1	5	4	21	18	25	44	53,21	Divorced
Непознато	12	-	1	1	1	3	2	4	51,50	Unknown
Власотинце	25570	1841	1853	1849	3927	4079	4478	7543	xxx	Vlasotince
Мушко – свега	12778	995	983	920	2048	2094	2341	3397	xxx	Male – all
Неожењен	3759	994	907	583	630	378	216	51	28,59	Never married
Ожењен	7999	1	75	332	1373	1613	1978	2627	52,89	Married
Удовац	794	-	-	-	5	17	79	693	73,18	Widow
Разведен	223	-	1	5	39	85	68	25	48,89	Divorced
Непознато	3	-	-	-	1	1	-	1	49,50	Unknown
Женско – свега	12792	846	870	929	1879	1985	2137	4146	xxx	Female – all
Неудата	2192	815	605	297	223	106	68	78	26,10	Never married
Удата	8071	29	255	614	1568	1729	1718	2158	49,63	Married
Удовица	2222	-	1	1	24	77	278	1841	70,92	Widower
Разведена	298	1	8	16	63	72	73	65	49,08	Divorced
Непознато	9	1	1	1	1	1	-	4	51,94	Unknown
Градска	13470	1069	1099	1128	2219	2327	2419	3209	xxx	Urban
Мушко – свега	6665	572	587	551	1101	1141	1221	1492	xxx	Male – all
Неожењен	2112	572	564	369	333	161	85	28	27,38	Never married
Ожењен	4130	-	23	179	737	925	1058	1208	51,83	Married
Удовац	291	-	-	-	4	6	42	239	71,02	Widow
Разведен	130	-	-	3	26	48	36	17	48,74	Divorced
Непознато	2	-	-	-	1	1	-	-	39,50	Unknown
Женско – свега	6805	497	512	577	1118	1186	1198	1717	xxx	Female – all
Неудата	1460	486	420	228	170	75	47	34	26,12	Never married
Удата	4184	9	90	336	890	1019	951	889	48,19	Married
Удовица	960	-	-	1	13	38	149	759	68,93	Widower
Разведена	194	1	1	11	44	53	51	33	48,34	Divorced
Непознато	7	1	1	1	1	1	-	2	43,07	Unknown
Остала	12100	772	754	721	1708	1752	2059	4334	xxx	Other
Мушко – свега	6113	423	396	369	947	953	1120	1905	xxx	Male – all
Неожењен	1647	422	343	214	297	217	131	23	30,15	Never married
Ожењен	3869	1	52	153	636	688	920	1419	54,02	Married
Удовац	503	-	-	-	1	11	37	454	74,44	Widow
Разведен	93	-	1	2	13	37	32	8	49,11	Divorced
Непознато	1	-	-	-	-	-	-	1	69,50	Unknown
Женско – свега	5987	349	358	352	761	799	939	2429	xxx	Female – all
Неудата	732	329	185	69	53	31	21	44	26,07	Never married
Удата	3887	20	165	278	678	710	767	1269	51,18	Married
Удовица	1262	-	1	-	11	39	129	1082	72,43	Widower
Разведена	104	-	7	5	19	19	22	32	50,47	Divorced
Непознато	2	-	-	-	-	-	-	2	83,00	Unknown

2. Становништво старо 15 и више година према законском брачном статусу, старости и полу,
по општинама и градовима (наставак)

Population aged 15 and over by legal marital status, age and sex, by municipalities and cities (continued)

Регион Област Град – општина	Укупно Total	Старост / Age							Просечна старост Average age	Region Area City – municipality
		15–19	20–24	25–29	30–39	40–49	50–59	60 и више 60 and over		
Лебане	18716	1429	1423	1256	2673	2986	3086	5863	xxx	Lebane
Мушко – свега	9378	741	729	653	1375	1568	1603	2709	xxx	Male – all
Неожењен	2667	737	654	410	421	291	117	37	28,16	Never married
Ожењен	5693	2	64	234	880	1163	1361	1989	53,46	Married
Удовац	720	-	-	-	3	13	59	645	72,92	Widow
Разведен	255	-	1	5	58	91	64	36	48,07	Divorced
Непознато	43	2	10	4	13	10	2	2	35,55	Unknown
Женско – свега	9338	688	694	603	1298	1418	1483	3154	xxx	Female – all
Неудата	1633	655	461	190	153	63	41	70	25,70	Never married
Удата	5716	28	214	386	1050	1204	1176	1658	50,24	Married
Удовица	1626	-	-	4	20	62	203	1337	70,47	Widower
Разведена	318	-	12	17	60	83	61	85	49,98	Divorced
Непознато	45	5	7	6	15	6	2	4	35,63	Unknown
Градска	7720	653	646	627	1192	1332	1281	1989	xxx	Urban
Мушко – свега	3817	362	322	320	599	671	646	897	xxx	Male – all
Неожењен	1173	359	290	213	172	86	36	17	26,82	Never married
Ожењен	2307	2	25	100	386	530	544	720	52,06	Married
Удовац	187	-	-	-	2	6	32	147	68,39	Widow
Разведен	115	-	-	3	26	41	32	13	47,49	Divorced
Непознато	35	1	7	4	13	8	2	-	34,59	Unknown
Женско – свега	3903	291	324	307	593	661	635	1092	xxx	Female – all
Неудата	790	276	236	125	72	38	19	24	25,64	Never married
Удата	2336	10	77	171	473	548	493	564	48,50	Married
Удовица	570	-	-	1	11	24	87	447	68,49	Widower
Разведена	168	-	5	4	24	46	35	54	52,71	Divorced
Непознато	39	5	6	6	13	5	1	3	34,17	Unknown
Остала	10996	776	777	629	1481	1654	1805	3874	xxx	Other
Мушко – свега	5561	379	407	333	776	897	957	1812	xxx	Male – all
Неожењен	1494	378	364	197	249	205	81	20	29,22	Never married
Ожењен	3386	-	39	134	494	633	817	1269	54,41	Married
Удовац	533	-	-	-	1	7	27	498	74,50	Widow
Разведен	140	-	1	2	32	50	32	23	48,55	Divorced
Непознато	8	1	3	-	-	2	-	2	39,75	Unknown
Женско – свега	5435	397	370	296	705	757	848	2062	xxx	Female – all
Неудата	843	379	225	65	81	25	22	46	25,77	Never married
Удата	3380	18	137	215	577	656	683	1094	51,44	Married
Удовица	1056	-	-	3	9	38	116	890	71,55	Widower
Разведена	150	-	7	13	36	37	26	31	46,93	Divorced
Непознато	6	-	1	-	2	1	1	1	45,17	Unknown
Лесковац	123201	8690	9064	9043	19162	19671	21663	35908	xxx	Leskovac
Мушко – свега	60809	4539	4659	4636	9745	9879	10937	16414	xxx	Male – all
Неожењен	17362	4502	4241	3065	2964	1497	793	300	28,20	Never married
Ожењен	37675	25	375	1515	6436	7752	9297	12275	52,81	Married
Удовац	3962	-	1	1	12	80	327	3541	73,52	Widow
Разведен	1672	-	13	43	311	527	496	282	49,32	Divorced
Непознато	138	12	29	12	22	23	24	16	39,68	Unknown
Женско – свега	62392	4151	4405	4407	9417	9792	10726	19494	xxx	Female – all
Неудата	11602	3999	3197	1668	1310	579	408	441	26,75	Never married
Удата	38089	133	1149	2598	7547	8187	8403	10072	49,70	Married
Удовица	10097	1	3	17	85	390	1303	8298	70,58	Widower
Разведена	2464	5	37	114	460	615	595	638	50,79	Divorced
Непознато	140	13	19	10	15	21	17	45	47,13	Unknown

2. Становништво старо 15 и више година према законском брачном статусу, старости и полу,
по општинама и градовима (наставка)

Population aged 15 and over by legal marital status, age and sex, by municipalities and cities (continued)

Регион Област Град – општина	Укупно Total	Старост / Age							Просечна старост Average age	Region Area City – municipality
		15–19	20–24	25–29	30–39	40–49	50–59	60 и више 60 and over		
Градска	55269	3882	4289	4603	9109	9077	10009	14300	xxx	Urban
Мушко – свега	26483	2047	2199	2302	4519	4340	4744	6332	xxx	Male – all
Неожењен	8099	2028	2025	1599	1349	583	341	174	28,05	Never married
Ожењен	16121	12	151	677	2985	3430	3973	4893	52,02	Married
Удовац	1276	-	1	-	2	39	150	1084	72,03	Widow
Разведен	922	-	9	22	171	279	267	174	49,74	Divorced
Непознато	65	7	13	4	12	9	13	7	39,47	Unknown
Женско – свега	28786	1835	2090	2301	4590	4737	5265	7968	xxx	Female – all
Неудата	6266	1774	1675	1057	831	380	283	266	28,22	Never married
Удата	16320	54	391	1168	3400	3715	3890	3702	48,67	Married
Удовица	4467	-	1	8	47	204	663	3544	69,21	Widower
Разведена	1665	2	17	62	306	424	417	437	51,29	Divorced
Непознато	68	5	6	6	6	14	12	19	47,01	Unknown
Остала	67932	4808	4775	4440	10053	10594	11654	21608	xxx	Other
Мушко – свега	34326	2492	2460	2334	5226	5539	6193	10082	xxx	Male – all
Неожењен	9263	2474	2216	1466	1615	914	452	126	28,33	Never married
Ожењен	21554	13	224	838	3451	4322	5324	7382	53,41	Married
Удовац	2686	-	-	1	10	41	177	2457	74,23	Widow
Разведен	750	-	4	21	140	248	229	108	48,80	Divorced
Непознато	73	5	16	8	10	14	11	9	39,87	Unknown
Женско – свега	33606	2316	2315	2106	4827	5055	5461	11526	xxx	Female – all
Неудата	5336	2225	1522	611	479	199	125	175	25,03	Never married
Удата	21769	79	758	1430	4147	4472	4513	6370	50,47	Married
Удовица	5630	1	2	9	38	186	640	4754	71,67	Widower
Разведена	799	3	20	52	154	191	178	201	49,75	Divorced
Непознато	72	8	13	4	9	7	5	26	47,24	Unknown
Медвеђа	6359	465	504	419	792	967	1024	2188	xxx	Medveda
Мушко – свега	3284	256	268	233	422	563	571	971	xxx	Male – all
Неожењен	1200	249	240	175	205	188	89	54	32,18	Never married
Ожењен	1697	-	19	54	189	345	419	671	55,85	Married
Удовац	254	1	-	-	4	6	23	220	71,35	Widow
Разведен	97	-	1	3	15	20	38	20	51,05	Divorced
Непознато	36	6	8	1	9	4	2	6	36,67	Unknown
Женско – свега	3075	209	236	186	370	404	453	1217	xxx	Female – all
Неудата	642	197	171	71	76	40	31	56	30,03	Never married
Удата	1668	7	56	105	271	331	333	565	51,88	Married
Удовица	646	-	-	-	3	16	62	565	72,54	Widower
Разведена	93	1	1	6	19	15	26	25	50,19	Divorced
Непознато	26	4	8	4	1	2	1	6	37,50	Unknown
Градска	2675	255	291	221	377	460	445	626	xxx	Urban
Мушко – свега	1328	144	156	110	191	230	239	258	xxx	Male – all
Неожењен	514	140	139	76	77	41	30	11	28,18	Never married
Ожењен	699	-	8	31	100	180	190	190	52,33	Married
Удовац	61	-	-	-	2	3	10	46	69,07	Widow
Разведен	36	-	1	3	9	6	9	8	48,06	Divorced
Непознато	18	4	8	-	3	-	-	3	31,11	Unknown
Женско – свега	1347	111	135	111	186	230	206	368	xxx	Female – all
Неудата	345	107	110	40	38	20	15	15	27,42	Never married
Удата	708	2	18	68	136	188	144	152	48,10	Married
Удовица	224	-	-	-	2	12	30	180	70,29	Widower
Разведена	56	-	1	2	10	9	17	17	52,21	Divorced
Непознато	14	2	6	1	-	1	-	4	39,14	Unknown

2. Становништво старо 15 и више година према законском брачном статусу, старости и полу,
по општинама и градовима (наставак)

Population aged 15 and over by legal marital status, age and sex, by municipalities and cities (continued)

Регион Област Град – општина	Укупно Total	Старост / Age							Просечна старост Average age	Region Area City – municipality
		15–19	20–24	25–29	30–39	40–49	50–59	60 и више 60 and over		
Остала	3684	210	213	198	415	507	579	1562	xxx	Other
Мушко – свега	1956	112	112	123	231	333	332	713	xxx	Male – all
Неожењен	686	109	101	99	128	147	59	43	35,17	Never married
Ожењен	998	-	11	23	89	165	229	481	58,31	Married
Удовац	193	1	-	-	2	3	13	174	72,08	Widow
Разведен	61	-	-	-	6	14	29	12	52,81	Divorced
Непознато	18	2	-	1	6	4	2	3	42,22	Unknown
Женско – свега	1728	98	101	75	184	174	247	849	xxx	Female – all
Неудата	297	90	61	31	38	20	16	41	33,05	Never married
Удата	960	5	38	37	135	143	189	413	54,67	Married
Удовица	422	-	-	-	1	4	32	385	73,74	Widower
Разведена	37	1	-	4	9	6	9	8	47,12	Divorced
Непознато	12	2	2	3	1	1	1	2	35,58	Unknown
Црна Трава	1561	67	65	63	126	209	296	735	xxx	Crna Trava
Мушко – свега	794	41	34	38	73	135	165	308	xxx	Male – all
Неожењен	292	40	31	34	49	68	53	17	38,30	Never married
Ожењен	396	-	3	4	21	57	93	218	61,19	Married
Удовац	72	-	-	-	-	-	6	66	76,29	Widow
Разведен	32	-	-	-	3	10	13	6	52,88	Divorced
Непознато	2	1	-	-	-	-	-	1	40,00	Unknown
Женско – свега	767	26	31	25	53	74	131	427	xxx	Female – all
Неудата	143	26	26	9	17	14	17	34	41,90	Never married
Удата	385	-	5	15	33	53	90	189	58,24	Married
Удовица	220	-	-	-	1	4	18	197	74,20	Widower
Разведена	18	-	-	1	2	3	6	6	57,39	Divorced
Непознато	1	-	-	-	-	-	-	1	63,50	Unknown
Остала	1561	67	65	63	126	209	296	735	xxx	Other
Мушко – свега	794	41	34	38	73	135	165	308	xxx	Male – all
Неожењен	292	40	31	34	49	68	53	17	38,30	Never married
Ожењен	396	-	3	4	21	57	93	218	61,19	Married
Удовац	72	-	-	-	-	-	6	66	76,29	Widow
Разведен	32	-	-	-	3	10	13	6	52,88	Divorced
Непознато	2	1	-	-	-	-	-	1	40,00	Unknown
Женско – свега	767	26	31	25	53	74	131	427	xxx	Female – all
Неудата	143	26	26	9	17	14	17	34	41,90	Never married
Удата	385	-	5	15	33	53	90	189	58,24	Married
Удовица	220	-	-	-	1	4	18	197	74,20	Widower
Разведена	18	-	-	1	2	3	6	6	57,39	Divorced
Непознато	1	-	-	-	-	-	-	1	63,50	Unknown
Нишавска област	325229	20953	22418	24887	51590	49404	55774	100203	xxx	Nišavska oblast
Мушко – свега	158747	10768	11436	12522	26024	24434	27691	45872	xxx	Male – all
Неожењен	48188	10609	10702	9205	9510	4385	2741	1036	29,43	Never married
Ожењен	94185	33	544	3061	15367	18123	22297	34760	54,24	Married
Удовац	9838	-	-	5	32	160	773	8868	74,26	Widow
Разведен	5604	-	12	124	920	1636	1778	1134	50,76	Divorced
Непознато	932	126	178	127	195	130	102	74	35,64	Unknown
Женско – свега	166482	10185	10982	12365	25566	24970	28083	54331	xxx	Female – all
Неудата	35320	9897	8929	6227	5388	2194	1353	1332	28,07	Never married
Удата	94704	164	1824	5693	18230	19508	21278	28007	51,03	Married
Удовица	26923	1	4	17	216	893	3120	22672	71,64	Widower
Разведена	8756	10	92	319	1599	2273	2260	2203	51,01	Divorced
Непознато	779	113	133	109	133	102	72	117	38,04	Unknown

**2. Становништво старо 15 и више година према законском брачном статусу, старости и полу,
по општинама и градовима (наставак)
Population aged 15 and over by legal marital status, age and sex, by municipalities and cities (continued)**

Регион Област Град – општина	Укупно Total	Старост / Age							Просечна старост Average age	Region Area City – municipality
		15–19	20–24	25–29	30–39	40–49	50–59	60 и више 60 and over		
Градска	183171	12027	13140	15493	31834	28980	31377	50320	xxx	Urban
Мушко – свега	87088	6192	6620	7642	15532	13850	14845	22407	xxx	Male – all
Неожењен	27679	6131	6335	5848	5546	2112	1205	502	28,62	Never married
Ожењен	51364	17	215	1676	9318	10532	12064	17542	53,35	Married
Удовац	4130	-	-	2	16	88	407	3617	73,16	Widow
Разведен	3501	-	8	70	556	1035	1117	715	50,97	Divorced
Непознато	414	44	62	46	96	83	52	31	37,61	Unknown
Женско – свега	96083	5835	6520	7851	16302	15130	16532	27913	xxx	Female – all
Неудата	22998	5745	5684	4508	3838	1530	898	795	28,46	Never married
Удата	52028	52	730	3090	11086	11256	12029	13785	50,06	Married
Удовица	14088	1	4	6	130	511	1813	11623	70,66	Widower
Разведена	6633	5	53	209	1176	1773	1753	1664	51,26	Divorced
Непознато	336	32	49	38	72	60	39	46	39,54	Unknown
Остала	142058	8926	9278	9394	19756	20424	24397	49883	xxx	Other
Мушко – свега	71659	4576	4816	4880	10492	10584	12846	23465	xxx	Male – all
Неожењен	20509	4478	4367	3357	3964	2273	1536	534	30,52	Never married
Ожењен	42821	16	329	1385	6049	7591	10233	17218	55,30	Married
Удовац	5708	-	-	3	16	72	366	5251	75,06	Widow
Разведен	2103	-	4	54	364	601	661	419	50,40	Divorced
Непознато	518	82	116	81	99	47	50	43	34,07	Unknown
Женско – свега	70399	4350	4462	4514	9264	9840	11551	26418	xxx	Female – all
Неудата	12322	4152	3245	1719	1550	664	455	537	27,35	Never married
Удата	42676	112	1094	2603	7144	8252	9249	14222	52,21	Married
Удовица	12835	-	-	11	86	382	1307	11049	72,72	Widower
Разведена	2123	5	39	110	423	500	507	539	50,22	Divorced
Непознато	443	81	84	71	61	42	33	71	36,91	Unknown
<i>Град Ниш</i>	<i>224041</i>	<i>14731</i>	<i>16084</i>	<i>18606</i>	<i>37865</i>	<i>35314</i>	<i>38499</i>	<i>62942</i>	<i>xxx</i>	<i>Grad Niš</i>
Мушко – свега	108022	7577	8114	9189	18750	17072	18660	28660	xxx	Male – all
Неожењен	33668	7515	7728	6870	6621	2690	1620	624	28,80	Never married
Ожењен	64287	24	318	2198	11364	13010	15157	22216	53,44	Married
Удовац	5578	-	-	2	22	97	501	4956	73,63	Widow
Разведен	4112	-	7	83	660	1210	1324	828	50,87	Divorced
Непознато	377	38	61	36	83	65	58	36	38,68	Unknown
Женско – свега	116019	7154	7970	9417	19115	18242	19839	34282	xxx	Female – all
Неудата	26626	7025	6787	5047	4181	1692	988	906	28,09	Never married
Удата	64911	84	1076	4100	13405	13988	14817	17441	50,12	Married
Удовица	17088	1	4	9	166	613	2151	14144	70,88	Widower
Разведена	7093	4	55	232	1308	1901	1853	1740	50,99	Divorced
Непознато	301	40	48	29	55	48	30	51	39,71	Unknown
Градска	161342	10571	11563	13767	28182	25626	27318	44315	xxx	Urban
Мушко – свега	76497	5444	5821	6741	13703	12210	12886	19692	xxx	Male – all
Неожењен	24341	5396	5581	5181	4890	1817	1037	439	28,57	Never married
Ожењен	45122	17	184	1469	8243	9333	10442	15434	53,35	Married
Удовац	3591	-	-	1	15	74	348	3153	73,24	Widow
Разведен	3137	-	6	59	486	930	1017	639	51,08	Divorced
Непознато	306	31	50	31	69	56	42	27	38,10	Unknown
Женско – свега	84845	5127	5742	7026	14479	13416	14432	24623	xxx	Female – all
Неудата	20560	5055	5069	4098	3458	1396	786	698	28,48	Never married
Удата	45694	43	592	2722	9809	9918	10453	12157	50,06	Married
Удовица	12339	1	4	5	116	436	1555	10222	70,77	Widower
Разведена	6020	4	42	176	1050	1626	1613	1509	51,37	Divorced
Непознато	232	24	35	25	46	40	25	37	39,94	Unknown

2. Становништво старо 15 и више година према законском брачном статусу, старости и полу,
по општинама и градовима (наставак)

Population aged 15 and over by legal marital status, age and sex, by municipalities and cities (continued)

Регион Област Град – општина	Укупно Total	Старост / Age							Просечна старост Average age	Region Area City – municipality
		15–19	20–24	25–29	30–39	40–49	50–59	60 и више 60 and over		
Остала	62699	4160	4521	4839	9683	9688	11181	18627	xxx	Other
Мушко – свега	31525	2133	2293	2448	5047	4862	5774	8968	xxx	Male – all
Неожењен	9327	2119	2147	1689	1731	873	583	185	29,38	Never married
Ожењен	19165	7	134	729	3121	3677	4715	6782	53,65	Married
Удовац	1987	-	-	1	7	23	153	1803	74,33	Widow
Разведен	975	-	1	24	174	280	307	189	50,21	Divorced
Непознато	71	7	11	5	14	9	16	9	41,15	Unknown
Женско – свега	31174	2027	2228	2391	4636	4826	5407	9659	xxx	Female – all
Неудата	6066	1970	1718	949	723	296	202	208	26,74	Never married
Удата	19217	41	484	1378	3596	4070	4364	5284	50,26	Married
Удовица	4749	-	-	4	50	177	596	3922	71,19	Widower
Разведена	1073	-	13	56	258	275	240	231	48,83	Divorced
Непознато	69	16	13	4	9	8	5	14	38,92	Unknown
Медијана	75090	4400	5055	6474	13002	11159	12873	22127	xxx	Medijana
Мушко – свега	34846	2261	2462	3131	6236	5249	5893	9614	xxx	Male – all
Неожењен	11112	2246	2407	2503	2387	822	506	241	29,15	Never married
Ожењен	20509	7	47	599	3615	3961	4744	7536	54,17	Married
Удовац	1666	-	-	-	7	26	141	1492	74,08	Widow
Разведен	1495	-	-	24	211	429	493	338	51,87	Divorced
Непознато	64	8	8	5	16	11	9	7	38,73	Unknown
Женско – свега	40244	2139	2593	3343	6766	5910	6980	12513	xxx	Female – all
Неудата	10011	2115	2362	2133	1805	720	426	450	29,65	Never married
Удата	20806	14	209	1131	4372	4225	4927	5928	50,80	Married
Удовица	6206	-	2	3	52	175	718	5256	71,59	Widower
Разведена	3141	-	10	69	518	782	901	861	52,52	Divorced
Непознато	80	10	10	7	19	8	8	18	41,75	Unknown
Градска	71106	4163	4751	6123	12312	10513	12161	21083	xxx	Urban
Мушко – свега	32864	2138	2328	2945	5892	4937	5518	9106	xxx	Male – all
Неожењен	10547	2123	2278	2371	2283	774	484	234	29,20	Never married
Ожењен	19244	7	42	550	3388	3710	4420	7127	54,27	Married
Удовац	1566	-	-	-	6	26	130	1404	74,22	Widow
Разведен	1444	-	-	20	199	416	475	334	52,05	Divorced
Непознато	63	8	8	4	16	11	9	7	38,94	Unknown
Женско – свега	38242	2025	2423	3178	6420	5576	6643	11977	xxx	Female – all
Неудата	9585	2006	2219	2055	1747	695	421	442	29,80	Never married
Удата	19534	11	182	1050	4102	3938	4642	5609	50,89	Married
Удовица	5962	-	2	3	48	169	683	5057	71,65	Widower
Разведена	3083	-	10	63	504	766	889	851	52,63	Divorced
Непознато	78	8	10	7	19	8	8	18	42,35	Unknown
Остала	3984	237	304	351	690	646	712	1044	xxx	Other
Мушко – свега	1982	123	134	186	344	312	375	508	xxx	Male – all
Неожењен	565	123	129	132	104	48	22	7	28,28	Never married
Ожењен	1265	-	5	49	227	251	324	409	52,78	Married
Удовац	100	-	-	-	1	-	11	88	71,91	Widow
Разведен	51	-	-	4	12	13	18	4	46,72	Divorced
Непознато	1	-	-	1	-	-	-	-	25,50	Unknown
Женско – свега	2002	114	170	165	346	334	337	536	xxx	Female – all
Неудата	426	109	143	78	58	25	5	8	26,15	Never married
Удата	1272	3	27	81	270	287	285	319	49,49	Married
Удовица	244	-	-	-	4	6	35	199	70,07	Widower
Разведена	58	-	-	6	14	16	12	10	46,93	Divorced
Непознато	2	2	-	-	-	-	-	-	18,50	Unknown

2. Становништво старо 15 и више година према законском брачном статусу, старости и полу,
по општинама и градовима (наставак)

Population aged 15 and over by legal marital status, age and sex, by municipalities and cities (continued)

Регион Област Град – општина	Укупно Total	Старост / Age							Просечна старост Average age	Region Area City – municipality
		15–19	20–24	25–29	30–39	40–49	50–59	60 и више 60 and over		
Нишка Бања	12800	830	878	918	1900	2035	2171	4068	xxx	Niška Banja
Мушко – свега	6469	442	462	491	975	1013	1124	1962	xxx	Male – all
Неожењен	1931	440	439	351	372	193	108	28	29,15	Never married
Ожењен	3859	1	18	133	568	757	910	1472	54,68	Married
Удовац	465	-	-	-	1	4	41	419	74,10	Widow
Разведен	196	-	-	6	31	55	62	42	50,70	Divorced
Непознато	18	1	5	1	3	4	3	1	36,61	Unknown
Женско – свега	6331	388	416	427	925	1022	1047	2106	xxx	Female – all
Неудата	1208	380	325	181	175	71	42	34	27,01	Never married
Удата	3869	5	86	236	677	845	847	1173	51,31	Married
Удовица	998	-	-	-	10	38	111	839	71,84	Widower
Разведена	236	-	1	9	60	63	45	58	49,86	Divorced
Непознато	20	3	4	1	3	5	2	2	39,35	Unknown
Градска	3836	237	266	292	542	609	676	1214	xxx	Urban
Мушко – свега	1923	134	149	164	266	283	344	583	xxx	Male – all
Неожењен	579	134	147	131	92	40	24	11	27,92	Never married
Ожењен	1137	-	-	30	160	221	280	446	55,43	Married
Удовац	127	-	-	-	-	1	15	111	73,44	Widow
Разведен	75	-	-	3	14	18	25	15	50,07	Divorced
Непознато	5	-	2	-	-	3	-	-	35,10	Unknown
Женско – свега	1913	103	117	128	276	326	332	631	xxx	Female – all
Неудата	382	103	99	70	61	30	13	6	27,23	Never married
Удата	1140	-	16	57	189	251	267	360	52,15	Married
Удовица	279	-	-	-	1	12	31	235	72,39	Widower
Разведена	106	-	-	1	23	32	20	30	52,11	Divorced
Непознато	6	-	2	-	2	1	1	-	35,83	Unknown
Остала	8964	593	612	626	1358	1426	1495	2854	xxx	Other
Мушко – свега	4546	308	313	327	709	730	780	1379	xxx	Male – all
Неожењен	1352	306	292	220	280	153	84	17	29,68	Never married
Ожењен	2722	1	18	103	408	536	630	1026	54,36	Married
Удовац	338	-	-	-	1	3	26	308	74,34	Widow
Разведен	121	-	-	3	17	37	37	27	51,09	Divorced
Непознато	13	1	3	1	3	1	3	1	37,19	Unknown
Женско – свега	4418	285	299	299	649	696	715	1475	xxx	Female – all
Неудата	826	277	226	111	114	41	29	28	26,91	Never married
Удата	2729	5	70	179	488	594	580	813	50,97	Married
Удовица	719	-	-	-	9	26	80	604	71,63	Widower
Разведена	130	-	1	8	37	31	25	28	48,02	Divorced
Непознато	14	3	2	1	1	4	1	2	40,86	Unknown
Палилула	62928	4395	4811	5229	10834	10393	10718	16548	xxx	Paliuła
Мушко – свега	30708	2243	2432	2584	5422	5074	5306	7647	xxx	Male – all
Неожењен	9576	2227	2284	1870	1865	793	414	123	28,35	Never married
Ожењен	18307	8	127	665	3318	3865	4366	5958	52,80	Married
Удовац	1524	-	-	2	7	27	146	1342	72,89	Widow
Разведен	1139	-	3	28	189	355	355	209	50,15	Divorced
Непознато	162	8	18	19	43	34	25	15	40,19	Unknown
Женско – свега	32220	2152	2379	2645	5412	5319	5412	8901	xxx	Female – all
Неудата	7372	2112	1977	1319	1119	415	247	183	27,14	Never married
Удата	18470	31	362	1245	3868	4187	4106	4671	49,48	Married
Удовица	4452	-	2	5	48	192	585	3620	69,98	Widower
Разведена	1828	3	23	69	356	504	462	411	49,94	Divorced
Непознато	98	6	15	7	21	21	12	16	41,40	Unknown

**2. Становништво старо 15 и више година према законском брачном статусу, старости и полу,
по општинама и градовима (наставак)**
Population aged 15 and over by legal marital status, age and sex, by municipalities and cities (continued)

Регион Област Град – општина	Укупно Total	Старост / Age							Просечна старост Average age	Region Area City – municipality
		15–19	20–24	25–29	30–39	40–49	50–59	60 и више 60 and over		
Градска	46508	3226	3558	3940	8183	7787	7906	11908	xxx	Urban
Мушко – свега	22485	1655	1801	1942	4066	3754	3855	5412	xxx	Male – all
Неожењен	7185	1641	1705	1436	1424	579	306	94	28,35	Never married
Ожењен	13197	7	75	463	2452	2845	3126	4229	52,72	Married
Удовац	1045	-	-	1	4	23	106	911	72,43	Widow
Разведен	903	-	3	23	146	273	293	165	50,37	Divorced
Непознато	155	7	18	19	40	34	24	13	40,02	Unknown
Женско – свега	24023	1571	1757	1998	4117	4033	4051	6496	xxx	Female – all
Неудата	5766	1549	1504	1078	921	357	208	149	27,61	Never married
Удата	13348	15	216	854	2867	3084	2996	3316	49,47	Married
Удовица	3280	-	2	2	35	138	436	2667	69,79	Widower
Разведена	1542	3	21	57	277	433	399	352	50,21	Divorced
Непознато	87	4	14	7	17	21	12	12	41,17	Unknown
Остала	16420	1169	1253	1289	2651	2606	2812	4640	xxx	Other
Мушко – свега	8223	588	631	642	1356	1320	1451	2235	xxx	Male – all
Неожењен	2391	586	579	434	441	214	108	29	28,35	Never married
Ожењен	5110	1	52	202	866	1020	1240	1729	53,00	Married
Удовац	479	-	-	1	3	4	40	431	73,89	Widow
Разведен	236	-	-	5	43	82	62	44	49,32	Divorced
Непознато	7	1	-	-	3	-	1	2	44,07	Unknown
Женско – свега	8197	581	622	647	1295	1286	1361	2405	xxx	Female – all
Неудата	1606	563	473	241	198	58	39	34	25,46	Never married
Удата	5122	16	146	391	1001	1103	1110	1355	49,49	Married
Удовица	1172	-	-	3	13	54	149	953	70,52	Widower
Разведена	286	-	2	12	79	71	63	59	48,48	Divorced
Непознато	11	2	1	-	4	-	-	4	43,23	Unknown
Пантелеј	45719	3137	3337	3848	7987	7293	7794	12323	xxx	Pantelej
Мушко – свега	22253	1603	1712	1914	3958	3501	3789	5776	xxx	Male – all
Неожењен	6732	1584	1627	1416	1257	469	273	106	28,04	Never married
Ожењен	13579	3	65	484	2545	2780	3165	4537	52,95	Married
Удовац	1105	-	-	-	5	21	103	976	73,28	Widow
Разведен	758	-	1	9	140	221	236	151	50,74	Divorced
Непознато	79	16	19	5	11	10	12	6	35,68	Unknown
Женско – свега	23466	1534	1625	1934	4029	3792	4005	6547	xxx	Female – all
Неудата	5161	1511	1375	952	754	307	146	116	26,84	Never married
Удата	13723	9	227	916	2962	2966	3111	3532	49,71	Married
Удовица	3213	1	-	-	37	113	445	2617	70,38	Widower
Разведена	1309	1	11	55	271	397	299	275	49,56	Divorced
Непознато	60	12	12	11	5	9	4	7	34,98	Unknown
Градска	29582	2073	2130	2547	5403	4886	4825	7718	xxx	Urban
Мушко – свега	14165	1056	1097	1270	2599	2331	2302	3510	xxx	Male – all
Неожењен	4318	1041	1041	945	774	299	151	67	27,76	Never married
Ожењен	8674	-	39	315	1721	1857	1922	2820	52,59	Married
Удовац	611	-	-	-	4	14	72	521	72,56	Widow
Разведен	499	-	-	5	92	154	150	98	50,65	Divorced
Непознато	63	15	17	5	8	7	7	4	33,28	Unknown
Женско – свега	15417	1017	1033	1277	2804	2555	2523	4208	xxx	Female – all
Неудата	3533	1001	892	663	566	232	106	73	27,17	Never married
Удата	8791	3	127	570	2015	1931	1913	2232	49,39	Married
Удовица	2069	1	-	-	25	71	284	1688	70,10	Widower
Разведена	972	1	5	34	193	313	217	209	49,88	Divorced
Непознато	52	11	9	10	5	8	3	6	34,98	Unknown

**2. Становништво старо 15 и више година према законском брачном статусу, старости и полу,
по општинама и градовима (наставак)
Population aged 15 and over by legal marital status, age and sex, by municipalities and cities (continued)**

Регион Област Град – општина	Укупно Total	Старост / Age							Просечна старост Average age	Region Area City – municipality
		15–19	20–24	25–29	30–39	40–49	50–59	60 и више 60 and over		
Остала	16137	1064	1207	1301	2584	2407	2969	4605	xxx	Other
Мушко – свега	8088	547	615	644	1359	1170	1487	2266	xxx	Male – all
Неожењен	2414	543	586	471	483	170	122	39	28,54	Never married
Ожењен	4905	3	26	169	824	923	1243	1717	53,60	Married
Удовац	494	-	-	-	1	7	31	455	74,17	Widow
Разведен	259	-	1	4	48	67	86	53	50,92	Divorced
Непознато	16	1	2	-	3	3	5	2	45,13	Unknown
Женско – свега	8049	517	592	657	1225	1237	1482	2339	xxx	Female – all
Неудата	1628	510	483	289	188	75	40	43	26,11	Never married
Удата	4932	6	100	346	947	1035	1198	1300	50,27	Married
Удовица	1144	-	-	-	12	42	161	929	70,87	Widower
Разведена	337	-	6	21	78	84	82	66	48,62	Divorced
Непознато	8	1	3	1	-	1	1	1	35,00	Unknown
Црвени крст	27504	1969	2003	2137	4142	4434	4943	7876	xxx	Crveni krst
Мушко – свега	13746	1028	1046	1069	2159	2235	2548	3661	xxx	Male – all
Неожењен	4317	1018	971	730	740	413	319	126	29,90	Never married
Ожењен	8033	5	61	317	1318	1647	1972	2713	53,26	Married
Удовац	818	-	-	-	2	19	70	727	74,29	Widow
Разведен	524	-	3	16	89	150	178	88	49,86	Divorced
Непознато	54	5	11	6	10	6	9	7	39,13	Unknown
Женско – свега	13758	941	957	1068	1983	2199	2395	4215	xxx	Female – all
Неудата	2874	907	748	462	328	179	127	123	27,77	Never married
Удата	8043	25	192	572	1526	1765	1826	2137	49,99	Married
Удовица	2219	-	-	1	19	95	292	1812	71,01	Widower
Разведена	579	-	10	30	103	155	146	135	49,68	Divorced
Непознато	43	9	7	3	7	5	4	8	38,83	Unknown
Градска	10310	872	858	865	1742	1831	1750	2392	xxx	Urban
Мушко – свега	5060	461	446	420	880	905	867	1081	xxx	Male – all
Неожењен	1712	457	410	298	317	125	72	33	27,91	Never married
Ожењен	2870	3	28	111	522	700	694	812	51,60	Married
Удовац	242	-	-	-	1	10	25	206	72,03	Widow
Разведен	216	-	3	8	35	69	74	27	48,91	Divorced
Непознато	20	1	5	3	5	1	2	3	36,55	Unknown
Женско – свега	5250	411	412	445	862	926	883	1311	xxx	Female – all
Неудата	1294	396	355	232	163	82	38	28	26,53	Never married
Удата	2881	14	51	191	636	714	635	640	48,46	Married
Удовица	749	-	-	-	7	46	121	575	69,22	Widower
Разведена	317	-	6	21	53	82	88	67	49,17	Divorced
Непознато	9	1	-	1	3	2	1	1	38,72	Unknown
Остала	17194	1097	1145	1272	2400	2603	3193	5484	xxx	Other
Мушко – свега	8686	567	600	649	1279	1330	1681	2580	xxx	Male – all
Неожењен	2605	561	561	432	423	288	247	93	31,20	Never married
Ожењен	5163	2	33	206	796	947	1278	1901	54,18	Married
Удовац	576	-	-	-	1	9	45	521	75,24	Widow
Разведен	308	-	-	8	54	81	104	61	50,52	Divorced
Непознато	34	4	6	3	5	5	7	4	40,65	Unknown
Женско – свега	8508	530	545	623	1121	1273	1512	2904	xxx	Female – all
Неудата	1580	511	393	230	165	97	89	95	28,78	Never married
Удата	5162	11	141	381	890	1051	1191	1497	50,84	Married
Удовица	1470	-	-	1	12	49	171	1237	71,93	Widower
Разведена	262	-	4	9	50	73	58	68	50,30	Divorced
Непознато	34	8	7	2	4	3	3	7	38,85	Unknown

2. Становништво старо 15 и више година према законском брачном статусу, старости и полу,
по општинама и градовима (наставак)

Population aged 15 and over by legal marital status, age and sex, by municipalities and cities (continued)

Регион Област Град – општина	Укупно Total	Старост / Age							Просечна старост Average age	Region Area City – municipality
		15–19	20–24	25–29	30–39	40–49	50–59	60 и више 60 and over		
Насеље Ниш	157506	10334	11297	13475	27640	25017	26642	43101	xxx	Niš (settlement)
Мушко – свега	74574	5310	5672	6577	13437	11927	12542	19109	xxx	Male – all
Неожењен	23762	5262	5434	5050	4798	1777	1013	428	28,59	Never married
Ожењен	43985	17	184	1439	8083	9112	10162	14988	53,30	Married
Удовац	3464	-	-	1	15	73	333	3042	73,24	Widow
Разведен	3062	-	6	56	472	912	992	624	51,11	Divorced
Непознато	301	31	48	31	69	53	42	27	38,15	Unknown
Женско – свега	82932	5024	5625	6898	14203	13090	14100	23992	xxx	Female – all
Неудата	20178	4952	4970	4028	3397	1366	773	692	28,51	Never married
Удата	44554	43	576	2665	9620	9667	10186	11797	50,01	Married
Удовица	12060	1	4	5	115	424	1524	9987	70,73	Widower
Разведена	5914	4	42	175	1027	1594	1593	1479	51,36	Divorced
Непознато	226	24	33	25	44	39	24	37	40,05	Unknown
Алексинач	44892	2980	3041	3074	6558	6427	8106	14706	xxx	Aleksinac
Мушко – свега	22180	1505	1598	1640	3426	3256	4115	6640	xxx	Male – all
Неожењен	6958	1421	1414	1159	1430	792	533	209	31,06	Never married
Ожењен	12403	3	77	371	1772	2171	3203	4806	55,13	Married
Удовац	1597	-	-	2	5	23	118	1449	74,27	Widow
Разведен	747	-	3	28	124	215	228	149	50,15	Divorced
Непознато	475	81	104	80	95	55	33	27	32,56	Unknown
Женско – свега	22712	1475	1443	1434	3132	3171	3991	8066	xxx	Female – all
Неудата	4586	1372	1064	672	704	322	222	230	28,94	Never married
Удата	12408	33	283	637	2167	2426	2991	3871	51,90	Married
Удовица	4351	-	-	2	22	150	498	3679	71,99	Widower
Разведена	952	5	21	48	172	228	244	234	50,34	Divorced
Непознато	415	65	75	75	67	45	36	52	36,10	Unknown
Градска	15333	1043	1153	1246	2538	2360	2798	4195	xxx	Urban
Мушко – свега	7346	534	586	654	1262	1139	1332	1839	xxx	Male – all
Неожењен	2447	521	549	487	476	228	130	56	29,42	Never married
Ожењен	4148	-	25	144	708	795	1078	1398	53,41	Married
Удовац	374	-	-	1	1	10	41	321	72,26	Widow
Разведен	273	-	1	8	50	81	73	60	50,35	Divorced
Непознато	104	13	11	14	27	25	10	4	36,29	Unknown
Женско – свега	7987	509	567	592	1276	1221	1466	2356	xxx	Female – all
Неудата	1874	494	454	323	310	111	97	85	29,02	Never married
Удата	4206	6	94	230	835	912	1054	1075	50,10	Married
Удовица	1331	-	-	1	10	58	186	1076	69,95	Widower
Разведена	478	1	7	25	97	121	116	111	49,99	Divorced
Непознато	98	8	12	13	24	19	13	9	38,73	Unknown
Остала	29559	1937	1888	1828	4020	4067	5308	10511	xxx	Other
Мушко – свега	14834	971	1012	986	2164	2117	2783	4801	xxx	Male – all
Неожењен	4511	900	865	672	954	564	403	153	31,95	Never married
Ожењен	8255	3	52	227	1064	1376	2125	3408	55,99	Married
Удовац	1223	-	-	1	4	13	77	1128	74,88	Widow
Разведен	474	-	2	20	74	134	155	89	50,03	Divorced
Непознато	371	68	93	66	68	30	23	23	31,51	Unknown
Женско – свега	14725	966	876	842	1856	1950	2525	5710	xxx	Female – all
Неудата	2712	878	610	349	394	211	125	145	28,88	Never married
Удата	8202	27	189	407	1332	1514	1937	2796	52,82	Married
Удовица	3020	-	-	1	12	92	312	2603	72,90	Widower
Разведена	474	4	14	23	75	107	128	123	50,70	Divorced
Непознато	317	57	63	62	43	26	23	43	35,29	Unknown

**2. Становништво старо 15 и више година према законском брачном статусу, старости и полу,
по општинама и градовима (наставак)**

Population aged 15 and over by legal marital status, age and sex, by municipalities and cities (continued)

Регион Област Град – општина	Укупно Total	Старост / Age							Просечна старост Average age	Region Area City – municipality
		15–19	20–24	25–29	30–39	40–49	50–59	60 и више 60 and over		
Гаџин Хан	7647	321	331	343	728	942	1213	3769	xxx	Gadžin Han
Мушко – свега	3914	158	189	198	395	550	707	1717	xxx	Male – all
Неожењен	1051	157	180	164	183	178	138	51	34,75	Never married
Ожењен	2297	-	7	33	195	333	509	1220	60,20	Married
Удовац	443	-	-	-	1	5	22	415	75,95	Widow
Разведен	111	-	-	-	15	32	36	28	52,92	Divorced
Непознато	12	1	2	1	1	2	2	3	46,92	Unknown
Женско – свега	3733	163	142	145	333	392	506	2052	xxx	Female – all
Неудата	495	159	106	65	56	25	28	56	31,25	Never married
Удата	2227	4	34	76	265	336	405	1107	58,05	Married
Удовица	919	-	-	1	3	13	52	850	75,20	Widower
Разведена	81	-	-	3	8	16	20	34	55,81	Divorced
Непознато	11	-	2	-	1	2	1	5	55,95	Unknown
Остала	7647	321	331	343	728	942	1213	3769	xxx	Other
Мушко – свега	3914	158	189	198	395	550	707	1717	xxx	Male – all
Неожењен	1051	157	180	164	183	178	138	51	34,75	Never married
Ожењен	2297	-	7	33	195	333	509	1220	60,20	Married
Удовац	443	-	-	-	1	5	22	415	75,95	Widow
Разведен	111	-	-	-	15	32	36	28	52,92	Divorced
Непознато	12	1	2	1	1	2	2	3	46,92	Unknown
Женско – свега	3733	163	142	145	333	392	506	2052	xxx	Female – all
Неудата	495	159	106	65	56	25	28	56	31,25	Never married
Удата	2227	4	34	76	265	336	405	1107	58,05	Married
Удовица	919	-	-	1	3	13	52	850	75,20	Widower
Разведена	81	-	-	3	8	16	20	34	55,81	Divorced
Непознато	11	-	2	-	1	2	1	5	55,95	Unknown
Дољевац	15742	1061	1172	1076	2323	2473	2553	5084	xxx	Doljevac
Мушко – свега	8044	545	609	545	1233	1283	1360	2469	xxx	Male – all
Неожењен	2202	538	533	332	412	234	119	34	28,98	Never married
Ожењен	4993	3	69	203	771	971	1138	1838	53,76	Married
Удовац	621	-	-	-	2	13	47	559	74,14	Widow
Разведен	193	-	1	5	37	62	52	36	49,60	Divorced
Непознато	35	4	6	5	11	3	4	2	35,19	Unknown
Женско – свега	7698	516	563	531	1090	1190	1193	2615	xxx	Female – all
Неудата	1304	496	355	162	156	59	41	35	25,83	Never married
Удата	4987	17	196	351	892	1035	979	1517	50,65	Married
Удовица	1194	-	-	1	8	47	131	1007	71,79	Widower
Разведена	192	-	7	16	31	45	42	51	49,97	Divorced
Непознато	21	3	5	1	3	4	-	5	41,88	Unknown
Остала	15742	1061	1172	1076	2323	2473	2553	5084	xxx	Other
Мушко – свега	8044	545	609	545	1233	1283	1360	2469	xxx	Male – all
Неожењен	2202	538	533	332	412	234	119	34	28,98	Never married
Ожењен	4993	3	69	203	771	971	1138	1838	53,76	Married
Удовац	621	-	-	-	2	13	47	559	74,14	Widow
Разведен	193	-	1	5	37	62	52	36	49,60	Divorced
Непознато	35	4	6	5	11	3	4	2	35,19	Unknown
Женско – свега	7698	516	563	531	1090	1190	1193	2615	xxx	Female – all
Неудата	1304	496	355	162	156	59	41	35	25,83	Never married
Удата	4987	17	196	351	892	1035	979	1517	50,65	Married
Удовица	1194	-	-	1	8	47	131	1007	71,79	Widower
Разведена	192	-	7	16	31	45	42	51	49,97	Divorced
Непознато	21	3	5	1	3	4	-	5	41,88	Unknown

**2. Становништво старо 15 и више година према законском брачном статусу, старости и полу,
по општинама и градовима (наставак)
Population aged 15 and over by legal marital status, age and sex, by municipalities and cities (continued)**

Регион Област Град – општина	Укупно Total	Старост / Age							Просечна старост Average age	Region Area City – municipality
		15–19	20–24	25–29	30–39	40–49	50–59	60 и више 60 and over		
Мерошина	11989	848	828	712	1645	1795	1833	4328	xxx	Мерошина
Мушко – свега	6183	451	439	380	872	977	1008	2056	xxx	Male – all
Неожењен	1755	446	391	260	328	191	104	35	29,39	Never married
Ожењен	3740	3	46	114	503	731	838	1505	55,11	Married
Удовац	522	-	-	1	1	9	23	488	75,17	Widow
Разведен	149	-	-	3	38	45	40	23	48,31	Divorced
Непознато	17	2	2	2	2	1	3	5	45,38	Unknown
Женско – свега	5806	397	389	332	773	818	825	2272	xxx	Female – all
Неудата	955	380	276	99	112	23	19	46	25,77	Never married
Удата	3708	15	108	220	629	745	696	1295	52,20	Married
Удовица	1016	-	-	2	6	24	83	901	73,16	Widower
Разведена	114	1	4	9	23	25	24	28	48,95	Divorced
Непознато	13	1	1	2	3	1	3	2	42,58	Unknown
Остала	11989	848	828	712	1645	1795	1833	4328	xxx	Other
Мушко – свега	6183	451	439	380	872	977	1008	2056	xxx	Male – all
Неожењен	1755	446	391	260	328	191	104	35	29,39	Never married
Ожењен	3740	3	46	114	503	731	838	1505	55,11	Married
Удовац	522	-	-	1	1	9	23	488	75,17	Widow
Разведен	149	-	-	3	38	45	40	23	48,31	Divorced
Непознато	17	2	2	2	2	1	3	5	45,38	Unknown
Женско – свега	5806	397	389	332	773	818	825	2272	xxx	Female – all
Неудата	955	380	276	99	112	23	19	46	25,77	Never married
Удата	3708	15	108	220	629	745	696	1295	52,20	Married
Удовица	1016	-	-	2	6	24	83	901	73,16	Widower
Разведена	114	1	4	9	23	25	24	28	48,95	Divorced
Непознато	13	1	1	2	3	1	3	2	42,58	Unknown
Ражањ	8076	450	381	418	966	961	1454	3446	xxx	Ражањ
Мушко – свега	3973	243	189	226	525	507	732	1551	xxx	Male – all
Неожењен	1014	243	174	166	212	106	78	35	30,76	Never married
Ожењен	2433	-	14	59	295	366	591	1108	57,23	Married
Удовац	405	-	-	-	1	7	23	374	76,03	Widow
Разведен	116	-	-	1	15	27	39	34	53,45	Divorced
Непознато	5	-	1	-	2	1	1	-	37,30	Unknown
Женско – свега	4103	207	192	192	441	454	722	1895	xxx	Female – all
Неудата	560	199	136	66	78	33	23	25	27,67	Never married
Удата	2442	6	56	123	337	376	579	965	54,49	Married
Удовица	959	-	-	-	6	18	84	851	74,19	Widower
Разведена	136	-	-	2	20	26	36	52	55,32	Divorced
Непознато	6	2	-	1	-	1	-	2	40,83	Unknown
Остала	8076	450	381	418	966	961	1454	3446	xxx	Other
Мушко – свега	3973	243	189	226	525	507	732	1551	xxx	Male – all
Неожењен	1014	243	174	166	212	106	78	35	30,76	Never married
Ожењен	2433	-	14	59	295	366	591	1108	57,23	Married
Удовац	405	-	-	-	1	7	23	374	76,03	Widow
Разведен	116	-	-	1	15	27	39	34	53,45	Divorced
Непознато	5	-	1	-	2	1	1	-	37,30	Unknown
Женско – свега	4103	207	192	192	441	454	722	1895	xxx	Female – all
Неудата	560	199	136	66	78	33	23	25	27,67	Never married
Удата	2442	6	56	123	337	376	579	965	54,49	Married
Удовица	959	-	-	-	6	18	84	851	74,19	Widower
Разведена	136	-	-	2	20	26	36	52	55,32	Divorced
Непознато	6	2	-	1	-	1	-	2	40,83	Unknown

**2. Становништво старо 15 и више година према законском брачном статусу, старости и полу,
по општинама и градовима (наставак)
Population aged 15 and over by legal marital status, age and sex, by municipalities and cities (continued)**

Регион Област Град – општина	Укупно Total	Старост / Age							Просечна старост Average age	Region Area City – municipality
		15–19	20–24	25–29	30–39	40–49	50–59	60 и више 60 and over		
Сврљиг	12842	562	581	658	1505	1492	2116	5928	xxx	Svrljig
Мушко – свега	6431	289	298	344	823	789	1109	2779	xxx	Male – all
Неожењен	1540	289	282	254	324	194	149	48	32,06	Never married
Ожењен	4032	-	13	83	467	541	861	2067	58,84	Married
Удовац	672	-	-	-	-	6	39	627	76,72	Widow
Разведен	176	-	1	4	31	45	59	36	50,78	Divorced
Непознато	11	-	2	3	1	3	1	1	38,32	Unknown
Женско – свега	6411	273	283	314	682	703	1007	3149	xxx	Female – all
Неудата	794	266	205	116	101	40	32	34	27,32	Never married
Удата	4021	5	71	186	535	602	811	1811	56,37	Married
Удовица	1396	-	-	2	5	28	121	1240	74,49	Widower
Разведена	188	-	5	9	37	32	41	64	52,10	Divorced
Непознато	12	2	2	1	4	1	2	-	33,92	Unknown
Градска	6496	413	424	480	1114	994	1261	1810	xxx	Urban
Мушко – свега	3245	214	213	247	567	501	627	876	xxx	Male – all
Неожењен	891	214	205	180	180	67	38	7	27,87	Never married
Ожењен	2094	-	6	63	367	404	544	710	53,27	Married
Удовац	165	-	-	-	-	4	18	143	73,40	Widow
Разведен	91	-	1	3	20	24	27	16	49,13	Divorced
Непознато	4	-	1	1	-	2	-	-	34,25	Unknown
Женско – свега	3251	199	211	233	547	493	634	934	xxx	Female – all
Неудата	564	196	161	87	70	23	15	12	25,60	Never married
Удата	2128	3	44	138	442	426	522	553	49,94	Married
Удовица	418	-	-	-	4	17	72	325	69,78	Widower
Разведена	135	-	4	8	29	26	24	44	50,52	Divorced
Непознато	6	-	2	-	2	1	1	-	36,83	Unknown
Остала	6346	149	157	178	391	498	855	4118	xxx	Other
Мушко – свега	3186	75	85	97	256	288	482	1903	xxx	Male – all
Неожењен	649	75	77	74	144	127	111	41	37,83	Never married
Ожењен	1938	-	7	20	100	137	317	1357	64,85	Married
Удовац	507	-	-	-	-	2	21	484	77,80	Widow
Разведен	85	-	-	1	11	21	32	20	52,56	Divorced
Непознато	7	-	1	2	1	1	1	1	40,64	Unknown
Женско – свега	3160	74	72	81	135	210	373	2215	xxx	Female – all
Неудата	230	70	44	29	31	17	17	22	31,53	Never married
Удата	1893	2	27	48	93	176	289	1258	63,60	Married
Удовица	978	-	-	2	1	11	49	915	76,50	Widower
Разведена	53	-	1	1	8	6	17	20	56,10	Divorced
Непознато	6	2	-	1	2	-	1	-	31,00	Unknown
Пиротска област	81382	4824	5255	5340	10983	12331	14506	28143	xxx	Pirotska oblast
Мушко – свега	41071	2480	2752	2791	5739	6432	7524	13353	xxx	Male – all
Неожењен	12164	2463	2635	2055	2165	1448	1029	369	31,17	Never married
Ожењен	24349	6	103	706	3360	4540	5908	9726	55,51	Married
Удовац	3277	-	1	-	11	52	202	3011	75,17	Widow
Разведен	1215	-	3	25	190	378	379	240	50,56	Divorced
Непознато	66	11	10	5	13	14	6	7	37,32	Unknown
Женско – свега	40311	2344	2503	2549	5244	5899	6982	14790	xxx	Female – all
Неудата	7107	2307	2033	1109	785	316	239	318	27,06	Never married
Удата	24365	29	430	1361	4092	5029	5641	7783	52,28	Married
Удовица	7415	1	2	4	49	215	802	6342	72,49	Widower
Разведена	1363	-	29	70	305	330	293	336	49,68	Divorced
Непознато	61	7	9	5	13	9	7	11	40,88	Unknown

2. Становништво старо 15 и више година према законском брачном статусу, старости и полу,
по општинама и градовима (наставак)

Population aged 15 and over by legal marital status, age and sex, by municipalities and cities (continued)

Регион Област Град – општина	Укупно Total	Старост / Age							Просечна старост Average age	Region Area City – municipality
		15–19	20–24	25–29	30–39	40–49	50–59	60 и више 60 and over		
Градска	49914	3402	3684	3747	7754	8350	9193	13784	xxx	Urban
Мушко – свега	24887	1757	1913	1925	3944	4198	4630	6520	xxx	Male – all
Неожењен	7644	1747	1841	1419	1357	699	435	146	29,03	Never married
Ожењен	15100	4	65	488	2442	3214	3844	5043	53,37	Married
Удовац	1352	-	-	-	6	36	118	1192	73,17	Widow
Разведен	755	-	2	14	133	240	232	134	49,90	Divorced
Непознато	36	6	5	4	6	9	1	5	37,75	Unknown
Женско – свега	25027	1645	1771	1822	3810	4152	4563	7264	xxx	Female – all
Неудата	5020	1627	1496	819	590	213	130	145	26,08	Never married
Удата	15203	15	257	949	2938	3532	3682	3830	49,95	Married
Удовица	3749	1	2	1	34	137	537	3037	70,26	Widower
Разведена	1021	-	12	49	240	265	207	248	49,52	Divorced
Непознато	34	2	4	4	8	5	7	4	40,76	Unknown
Остала	31468	1422	1571	1593	3229	3981	5313	14359	xxx	Other
Мушко – свега	16184	723	839	866	1795	2234	2894	6833	xxx	Male – all
Неожењен	4520	716	794	636	808	749	594	223	34,78	Never married
Ожењен	9249	2	38	218	918	1326	2064	4683	59,01	Married
Удовац	1925	-	1	-	5	16	84	1819	76,57	Widow
Разведен	460	-	1	11	57	138	147	106	51,64	Divorced
Непознато	30	5	5	1	7	5	5	2	36,80	Unknown
Женско – свега	15284	699	732	727	1434	1747	2419	7526	xxx	Female – all
Неудата	2087	680	537	290	195	103	109	173	29,41	Never married
Удата	9162	14	173	412	1154	1497	1959	3953	56,15	Married
Удовица	3666	-	-	3	15	78	265	3305	74,77	Widower
Разведена	342	-	17	21	65	65	86	88	50,14	Divorced
Непознато	27	5	5	1	5	4	-	7	41,02	Unknown
Бабушница	11091	536	605	614	1300	1392	1933	4711	xxx	Babušnica
Мушко – свега	5622	283	303	337	715	757	1024	2203	xxx	Male – all
Неожењен	1602	283	290	255	317	226	170	61	33,10	Never married
Ожењен	3280	-	12	78	380	473	789	1548	58,09	Married
Удовац	615	-	1	-	-	10	31	573	76,05	Widow
Разведен	124	-	-	3	18	48	34	21	49,77	Divorced
Непознато	1	-	-	1	-	-	-	-	29,50	Unknown
Женско – свега	5469	253	302	277	585	635	909	2508	xxx	Female – all
Неудата	840	249	229	108	101	49	33	71	29,77	Never married
Удата	3285	4	70	161	450	536	743	1321	55,20	Married
Удовица	1223	-	-	-	7	23	106	1087	74,16	Widower
Разведена	118	-	2	6	27	27	27	29	50,54	Divorced
Непознато	3	-	1	2	-	-	-	-	27,83	Unknown
Градска	3962	259	329	343	675	642	802	912	xxx	Urban
Мушко – свега	1965	134	162	175	350	308	398	438	xxx	Male – all
Неожењен	608	134	153	128	122	45	18	8	28,04	Never married
Ожењен	1231	-	9	45	220	248	361	348	51,98	Married
Удовац	86	-	-	-	-	1	9	76	73,15	Widow
Разведен	39	-	-	1	8	14	10	6	48,50	Divorced
Непознато	1	-	-	1	-	-	-	-	29,50	Unknown
Женско – свега	1997	125	167	168	325	334	404	474	xxx	Female – all
Неудата	420	124	133	68	54	17	7	17	26,80	Never married
Удата	1256	1	33	95	254	286	336	251	48,42	Married
Удовица	257	-	-	-	3	12	50	192	68,20	Widower
Разведена	61	-	-	3	14	19	11	14	50,09	Divorced
Непознато	3	-	1	2	-	-	-	-	27,83	Unknown

2. Становништво старо 15 и више година према законском брачном статусу, старости и полу,
по општинама и градовима (наставак)

Population aged 15 and over by legal marital status, age and sex, by municipalities and cities (continued)

Регион Област Град – општина	Укупно Total	Старост / Age							Просечна старост Average age	Region Area City – municipality
		15–19	20–24	25–29	30–39	40–49	50–59	60 и више 60 and over		
Остала	7129	277	276	271	625	750	1131	3799	xxx	Other
Мушко – свега	3657	149	141	162	365	449	626	1765	xxx	Male – all
Неожењен	994	149	137	127	195	181	152	53	36,19	Never married
Ожењен	2049	-	3	33	160	225	428	1200	61,76	Married
Удовац	529	-	1	-	-	9	22	497	76,52	Widow
Разведен	85	-	-	2	10	34	24	15	50,35	Divorced
Непознато	-	-	-	-	-	-	-	-	-	Unknown
Женско – свега	3472	128	135	109	260	301	505	2034	xxx	Female – all
Неудата	420	125	96	40	47	32	26	54	32,73	Never married
Удата	2029	3	37	66	196	250	407	1070	59,40	Married
Удовица	966	-	-	-	4	11	56	895	75,74	Widower
Разведена	57	-	2	3	13	8	16	15	51,03	Divorced
Непознато	-	-	-	-	-	-	-	-	-	Unknown
Бела Паланка	10653	622	729	692	1221	1529	1955	3905	xxx	Bela Palanka
Мушко – свега	5503	333	402	366	660	802	1045	1895	xxx	Male – all
Неожењен	1793	333	390	283	319	243	169	56	31,91	Never married
Ожењен	3025	-	11	78	318	508	805	1305	57,19	Married
Удовац	525	-	-	-	1	5	24	495	76,53	Widow
Разведен	150	-	-	5	18	45	46	36	51,95	Divorced
Непознато	10	-	1	-	4	1	1	3	47,60	Unknown
Женско – свега	5150	289	327	326	561	727	910	2010	xxx	Female – all
Неудата	969	283	278	164	112	48	47	37	27,68	Never married
Удата	2993	5	42	152	414	621	708	1051	53,99	Married
Удовица	1058	1	2	2	6	33	124	890	72,27	Widower
Разведена	121	-	4	6	26	23	30	32	50,07	Divorced
Непознато	9	-	1	2	3	2	1	-	36,06	Unknown
Градска	6982	507	566	527	958	1100	1390	1934	xxx	Urban
Мушко – свега	3586	272	319	272	516	557	708	942	xxx	Male – all
Неожењен	1250	272	312	213	232	129	70	22	29,28	Never married
Ожењен	2027	-	7	56	268	394	596	706	54,53	Married
Удовац	221	-	-	-	1	5	16	199	73,98	Widow
Разведен	85	-	-	3	13	29	26	14	49,64	Divorced
Непознато	3	-	-	-	2	-	-	1	50,83	Unknown
Женско – свега	3396	235	247	255	442	543	682	992	xxx	Female – all
Неудата	730	232	215	124	89	36	25	9	25,86	Never married
Удата	2017	2	28	125	324	462	547	529	51,08	Married
Удовица	556	1	2	1	6	24	87	435	69,64	Widower
Разведена	88	-	1	4	22	20	22	19	48,83	Divorced
Непознато	5	-	1	1	1	1	1	-	35,90	Unknown
Остала	3671	115	163	165	263	429	565	1971	xxx	Other
Мушко – свега	1917	61	83	94	144	245	337	953	xxx	Male – all
Неожењен	543	61	78	70	87	114	99	34	37,97	Never married
Ожењен	998	-	4	22	50	114	209	599	62,58	Married
Удовац	304	-	-	-	-	-	8	296	78,38	Widow
Разведен	65	-	-	2	5	16	20	22	54,98	Divorced
Непознато	7	-	1	-	2	1	1	2	46,21	Unknown
Женско – свега	1754	54	80	71	119	184	228	1018	xxx	Female – all
Неудата	239	51	63	40	23	12	22	28	33,25	Never married
Удата	976	3	14	27	90	159	161	522	60,01	Married
Удовица	502	-	-	1	-	9	37	455	75,18	Widower
Разведена	33	-	3	2	4	3	8	13	53,38	Divorced
Непознато	4	-	-	1	2	1	-	-	36,25	Unknown

**2. Становништво старо 15 и више година према законском брачном статусу, старости и полу,
по општинама и градовима (наставка)
Population aged 15 and over by legal marital status, age and sex, by municipalities and cities (continued)**

Регион Област Град – општина	Укупно Total	Старост / Age							Просечна старост Average age	Region Area City – municipality
		15–19	20–24	25–29	30–39	40–49	50–59	60 и више 60 and over		
Димитровград	8977	508	501	507	1256	1408	1542	3255	xxx	Димитровград
Мушко – свега	4583	256	260	266	664	767	820	1550	xxx	Male – all
Неожењен	1368	252	251	202	280	197	121	65	33,04	Never married
Ожењен	2664	-	7	60	362	518	625	1092	55,90	Married
Удовац	389	-	-	-	2	4	21	362	74,42	Widow
Разведен	145	-	-	3	17	43	51	31	51,64	Divorced
Непознато	17	4	2	1	3	5	2	-	33,32	Unknown
Женско – свега	4394	252	241	241	592	641	722	1705	xxx	Female – all
Неудата	755	244	189	114	89	37	33	49	28,71	Never married
Удата	2630	3	47	120	464	541	563	892	52,71	Married
Удовица	843	-	-	2	6	23	84	728	72,75	Widower
Разведена	148	-	-	5	29	38	42	34	51,06	Divorced
Непознато	18	5	5	-	4	2	-	2	31,78	Unknown
Градска	5489	341	343	342	854	928	941	1740	xxx	Urban
Мушко – свега	2770	172	177	174	438	489	487	833	xxx	Male – all
Неожењен	826	169	170	129	177	98	57	26	31,13	Never married
Ожењен	1653	-	5	43	248	360	397	600	54,34	Married
Удовац	206	-	-	-	1	3	10	192	73,74	Widow
Разведен	76	-	-	2	11	25	23	15	50,43	Divorced
Непознато	9	3	2	-	1	3	-	-	29,39	Unknown
Женско – свега	2719	169	166	168	416	439	454	907	xxx	Female – all
Неудата	511	166	133	80	67	21	19	25	27,70	Never married
Удата	1640	3	32	85	321	381	351	467	50,78	Married
Удовица	456	-	-	-	4	10	53	389	72,15	Widower
Разведена	106	-	-	3	22	25	31	25	51,24	Divorced
Непознато	6	-	1	-	2	2	-	1	39,50	Unknown
Остала	3488	167	158	165	402	480	601	1515	xxx	Other
Мушко – свега	1813	84	83	92	226	278	333	717	xxx	Male – all
Неожењен	542	83	81	73	103	99	64	39	35,96	Never married
Ожењен	1011	-	2	17	114	158	228	492	58,44	Married
Удовац	183	-	-	-	1	1	11	170	75,19	Widow
Разведен	69	-	-	1	6	18	28	16	52,98	Divorced
Непознато	8	1	-	1	2	2	2	-	37,75	Unknown
Женско – свега	1675	83	75	73	176	202	268	798	xxx	Female – all
Неудата	244	78	56	34	22	16	14	24	30,81	Never married
Удата	990	-	15	35	143	160	212	425	55,91	Married
Удовица	387	-	-	2	2	13	31	339	73,46	Widower
Разведена	42	-	-	2	7	13	11	9	50,62	Divorced
Непознато	12	5	4	-	2	-	-	1	27,92	Unknown
Пирот	50661	3158	3420	3527	7206	8002	9076	16272	xxx	Пирот
Мушко – свега	25363	1608	1787	1822	3700	4106	4635	7705	xxx	Male – all
Неожењен	7401	1595	1704	1315	1249	782	569	187	30,23	Never married
Ожењен	15380	6	73	490	2300	3041	3689	5781	54,57	Married
Удовац	1748	-	-	-	8	33	126	1581	74,61	Widow
Разведен	796	-	3	14	137	242	248	152	50,22	Divorced
Непознато	38	7	7	3	6	8	3	4	36,61	Unknown
Женско – свега	25298	1550	1633	1705	3506	3896	4441	8567	xxx	Female – all
Неудата	4543	1531	1337	723	483	182	126	161	26,15	Never married
Удата	15457	17	271	928	2764	3331	3627	4519	51,26	Married
Удовица	4291	-	-	-	30	136	488	3637	72,02	Widower
Разведена	976	-	23	53	223	242	194	241	49,32	Divorced
Непознато	31	2	2	1	6	5	6	9	48,82	Unknown

**2. Становништво старо 15 и више година према законском брачном статусу, старости и полу,
по општинама и градовима (наставак)
Population aged 15 and over by legal marital status, age and sex, by municipalities and cities (continued)**

Регион Област Град – општина	Укупно Total	Старост / Age							Просечна старост Average age	Region Area City – municipality
		15–19	20–24	25–29	30–39	40–49	50–59	60 и више 60 and over		
Градска	33481	2295	2446	2535	5267	5680	6060	9198	xxx	Urban
Мушко – свега	16566	1179	1255	1304	2640	2844	3037	4307	xxx	Male – all
Неожењен	4960	1172	1206	949	826	427	290	90	28,74	Never married
Ожењен	10189	4	44	344	1706	2212	2490	3389	53,15	Married
Удовац	839	-	-	-	4	27	83	725	72,82	Widow
Разведен	555	-	2	8	101	172	173	99	49,97	Divorced
Непознато	23	3	3	3	3	6	1	4	39,67	Unknown
Женско – свега	16915	1116	1191	1231	2627	2836	3023	4891	xxx	Female – all
Неудата	3359	1105	1015	547	380	139	79	94	25,79	Never married
Удата	10290	9	164	644	2039	2403	2448	2583	49,78	Married
Удовица	2480	-	-	-	21	91	347	2021	70,26	Widower
Разведена	766	-	11	39	182	201	143	190	49,32	Divorced
Непознато	20	2	1	1	5	2	6	3	44,30	Unknown
Остала	17180	863	974	992	1939	2322	3016	7074	xxx	Other
Мушко – свега	8797	429	532	518	1060	1262	1598	3398	xxx	Male – all
Неожењен	2441	423	498	366	423	355	279	97	33,24	Never married
Ожењен	5191	2	29	146	594	829	1199	2392	57,35	Married
Удовац	909	-	-	-	4	6	43	856	76,27	Widow
Разведен	241	-	1	6	36	70	75	53	50,81	Divorced
Непознато	15	4	4	-	3	2	2	-	31,90	Unknown
Женско – свега	8383	434	442	474	879	1060	1418	3676	xxx	Female – all
Неудата	1184	426	322	176	103	43	47	67	27,17	Never married
Удата	5167	8	107	284	725	928	1179	1936	54,19	Married
Удовица	1811	-	-	-	9	45	141	1616	74,43	Widower
Разведена	210	-	12	14	41	41	51	51	49,30	Divorced
Непознато	11	-	1	-	1	3	-	6	57,05	Unknown
Подунавска област	169857	12134	12545	12729	26499	25493	32322	48135	xxx	Podunavska oblast
Мушко – свега	83135	6295	6485	6760	13729	12750	15955	21161	xxx	Male – all
Неожењен	29327	6239	6115	5208	6081	2991	1870	823	30,28	Never married
Ожењен	45356	18	301	1429	7025	8635	12342	15606	53,91	Married
Удовац	4395	2	2	1	32	82	468	3808	72,86	Widow
Разведен	3625	-	12	73	479	961	1218	882	52,18	Divorced
Непознато	432	36	55	49	112	81	57	42	38,97	Unknown
Женско – свега	86722	5839	6060	5969	12770	12743	16367	26974	xxx	Female – all
Неудата	20230	5726	4899	3155	3313	1535	979	623	28,37	Never married
Удата	45515	95	1029	2579	8468	9557	12008	11779	50,36	Married
Удовица	16105	-	8	10	130	536	2153	13268	70,81	Widower
Разведена	4434	1	54	158	757	1051	1183	1230	51,93	Divorced
Непознато	438	17	70	67	102	64	44	74	40,92	Unknown
Градска	88160	6278	6787	7110	14522	13596	17052	22815	xxx	Urban
Мушко – свега	42256	3175	3480	3771	7337	6591	8081	9821	xxx	Male – all
Неожењен	15051	3152	3305	2965	3124	1387	775	343	29,53	Never married
Ожењен	23057	8	139	743	3839	4564	6380	7384	53,19	Married
Удовац	1932	1	-	1	22	39	238	1631	71,64	Widow
Разведен	1994	-	5	40	291	552	659	447	51,66	Divorced
Непознато	222	14	31	22	61	49	29	16	38,72	Unknown
Женско – свега	45904	3103	3307	3339	7185	7005	8971	12994	xxx	Female – all
Неудата	11550	3060	2784	1874	1998	890	580	364	28,74	Never married
Удата	23308	36	455	1332	4520	5049	6352	5564	49,85	Married
Удовица	7586	-	4	5	60	268	1126	6123	69,88	Widower
Разведена	3241	1	33	100	547	762	890	908	52,17	Divorced
Непознато	219	6	31	28	60	36	23	35	41,54	Unknown

2. Становништво старо 15 и више година према законском брачном статусу, старости и полу,
по општинама и градовима (наставак)

Population aged 15 and over by legal marital status, age and sex, by municipalities and cities (continued)

Регион Област Град – општина	Укупно Total	Старост / Age							Просечна старост Average age	Region Area City – municipality
		15–19	20–24	25–29	30–39	40–49	50–59	60 и више 60 and over		
Остала	81697	5856	5758	5619	11977	11897	15270	25320	xxx	Other
Мушко – свега	40879	3120	3005	2989	6392	6159	7874	11340	xxx	Male – all
Неожењен	14276	3087	2810	2243	2957	1604	1095	480	31,08	Never married
Ожењен	22299	10	162	686	3186	4071	5962	8222	54,65	Married
Удовац	2463	1	2	-	10	43	230	2177	73,81	Widow
Разведен	1631	-	7	33	188	409	559	435	52,81	Divorced
Непознато	210	22	24	27	51	32	28	26	39,24	Unknown
Женско – свега	40818	2736	2753	2630	5585	5738	7396	13980	xxx	Female – all
Неудата	8680	2666	2115	1281	1315	645	399	259	27,89	Never married
Удата	22207	59	574	1247	3948	4508	5656	6215	50,89	Married
Удовица	8519	-	4	5	70	268	1027	7145	71,63	Widower
Разведена	1193	-	21	58	210	289	293	322	51,27	Divorced
Непознато	219	11	39	39	42	28	21	39	40,31	Unknown
Велика Плана	35093	2469	2487	2466	5193	5306	6436	10736	xxx	Velika Plana
Мушко – свега	17157	1310	1284	1314	2694	2711	3191	4653	xxx	Male – all
Неожењен	6190	1295	1216	1041	1283	732	415	208	31,00	Never married
Ожењен	9251	5	55	247	1295	1758	2492	3399	54,82	Married
Удовац	946	-	1	-	4	16	78	847	74,03	Widow
Разведен	700	-	2	16	91	197	201	193	52,62	Divorced
Непознато	70	10	10	10	21	8	5	6	34,60	Unknown
Женско – свега	17936	1159	1203	1152	2499	2595	3245	6083	xxx	Female – all
Неудата	4109	1140	962	601	699	362	215	130	28,88	Never married
Удата	9272	14	217	505	1626	1938	2389	2583	50,94	Married
Удовица	3734	-	1	2	28	105	451	3147	71,68	Widower
Разведена	742	-	8	30	134	180	183	207	51,72	Divorced
Непознато	79	5	15	14	12	10	7	16	41,53	Unknown
Градска	13785	991	1010	1060	2194	2210	2574	3746	xxx	Urban
Мушко – свега	6672	498	528	574	1109	1109	1250	1604	xxx	Male – all
Неожењен	2455	496	509	467	514	278	133	58	30,20	Never married
Ожењен	3623	1	17	96	547	742	1008	1212	53,90	Married
Удовац	312	-	-	-	3	7	35	267	72,28	Widow
Разведен	256	-	-	6	33	79	72	66	52,36	Divorced
Непознато	26	1	2	5	12	3	2	1	34,73	Unknown
Женско – свега	7113	493	482	486	1085	1101	1324	2142	xxx	Female – all
Неудата	1815	488	395	270	320	172	109	61	29,55	Never married
Удата	3659	4	79	201	681	798	962	934	50,25	Married
Удовица	1248	-	-	2	9	35	163	1039	71,16	Widower
Разведена	362	-	2	9	69	92	86	104	51,79	Divorced
Непознато	29	1	6	4	6	4	4	4	40,71	Unknown
Остала	21308	1478	1477	1406	2999	3096	3862	6990	xxx	Other
Мушко – свега	10485	812	756	740	1585	1602	1941	3049	xxx	Male – all
Неожењен	3735	799	707	574	769	454	282	150	31,53	Never married
Ожењен	5628	4	38	151	748	1016	1484	2187	55,41	Married
Удовац	634	-	1	-	1	9	43	580	74,89	Widow
Разведен	444	-	2	10	58	118	129	127	52,76	Divorced
Непознато	44	9	8	5	9	5	3	5	34,52	Unknown
Женско – свега	10823	666	721	666	1414	1494	1921	3941	xxx	Female – all
Неудата	2294	652	567	331	379	190	106	69	28,35	Never married
Удата	5613	10	138	304	945	1140	1427	1649	51,39	Married
Удовица	2486	-	1	-	19	70	288	2108	71,93	Widower
Разведена	380	-	6	21	65	88	97	103	51,65	Divorced
Непознато	50	4	9	10	6	6	3	12	42,00	Unknown

**2. Становништво старо 15 и више година према законском брачном статусу, старости и полу,
по општинама и градовима (наставак)**

Population aged 15 and over by legal marital status, age and sex, by municipalities and cities (continued)

Регион Област Град – општина	Укупно Total	Старост / Age							Просечна старост Average age	Region Area City – municipality
		15–19	20–24	25–29	30–39	40–49	50–59	60 и више 60 and over		
Смедерево	91562	6782	7086	7475	14875	13845	17514	23985	xxx	Smederevo
Мушко – свега	44884	3492	3643	3945	7683	6875	8631	10615	xxx	Male – all
Неожењен	16298	3463	3436	3056	3422	1580	943	398	29,88	Never married
Ожењен	24128	7	171	821	3910	4655	6719	7845	53,30	Married
Удовац	2213	1	-	1	22	46	259	1884	72,13	Widow
Разведен	1981	-	7	40	263	535	673	463	51,93	Divorced
Непознато	264	21	29	27	66	59	37	25	40,09	Unknown
Женско – свега	46678	3290	3443	3530	7192	6970	8883	13370	xxx	Female – all
Неудата	11645	3233	2850	1923	1942	854	516	327	28,16	Never married
Удата	24225	49	520	1463	4658	5172	6522	5841	49,86	Married
Удовица	7995	-	4	7	69	305	1135	6475	70,14	Widower
Разведена	2533	-	26	94	455	594	682	682	51,70	Divorced
Непознато	280	8	43	43	68	45	28	45	40,83	Unknown
Градска	54248	3968	4326	4625	9124	8445	10454	13306	xxx	Urban
Мушко – свега	26083	2016	2181	2445	4594	4096	4973	5778	xxx	Male – all
Неожењен	9417	1999	2071	1913	1946	821	460	207	29,27	Never married
Ожењен	14111	5	88	496	2409	2859	3939	4315	52,74	Married
Удовац	1152	1	-	1	16	25	143	966	71,30	Widow
Разведен	1248	-	3	22	182	353	409	279	51,60	Divorced
Непознато	155	11	19	13	41	38	22	11	39,69	Unknown
Женско – свега	28165	1952	2145	2180	4530	4349	5481	7528	xxx	Female – all
Неудата	7323	1932	1827	1234	1263	533	328	206	28,34	Never married
Удата	14232	17	274	855	2828	3151	3886	3221	49,49	Married
Удовица	4449	-	3	3	40	172	689	3542	69,50	Widower
Разведена	1993	-	18	67	351	465	560	532	51,87	Divorced
Непознато	168	3	23	21	48	28	18	27	41,92	Unknown
Остала	37314	2814	2760	2850	5751	5400	7060	10679	xxx	Other
Мушко – свега	18801	1476	1462	1500	3089	2779	3658	4837	xxx	Male – all
Неожењен	6881	1464	1365	1143	1476	759	483	191	30,71	Never married
Ожењен	10017	2	83	325	1501	1796	2780	3530	54,09	Married
Удовац	1061	-	-	-	6	21	116	918	73,04	Widow
Разведен	733	-	4	18	81	182	264	184	52,50	Divorced
Непознато	109	10	10	14	25	21	15	14	40,66	Unknown
Женско – свега	18513	1338	1298	1350	2662	2621	3402	5842	xxx	Female – all
Неудата	4322	1301	1023	689	679	321	188	121	27,87	Never married
Удата	9993	32	246	608	1830	2021	2636	2620	50,40	Married
Удовица	3546	-	1	4	29	133	446	2933	70,94	Widower
Разведена	540	-	8	27	104	129	122	150	51,08	Divorced
Непознато	112	5	20	22	20	17	10	18	39,19	Unknown
Смедеревска Паланка	43202	2883	2972	2788	6431	6342	8372	13414	xxx	Smederevska Palanka
Мушко – свега	21094	1493	1558	1501	3352	3164	4133	5893	xxx	Male – all
Неожењен	6839	1481	1463	1111	1376	679	512	217	30,60	Never married
Ожењен	11977	6	75	361	1820	2222	3131	4362	54,42	Married
Удовац	1236	1	1	-	6	20	131	1077	73,25	Widow
Разведен	944	-	3	17	125	229	344	226	52,36	Divorced
Непознато	98	5	16	12	25	14	15	11	39,09	Unknown
Женско – свега	22108	1390	1414	1287	3079	3178	4239	7521	xxx	Female – all
Неудата	4476	1353	1087	631	672	319	248	166	28,45	Never married
Удата	12018	32	292	611	2184	2447	3097	3355	50,91	Married
Удовица	4376	-	3	1	33	126	567	3646	71,28	Widower
Разведена	1159	1	20	34	168	277	318	341	52,56	Divorced
Непознато	79	4	12	10	22	9	9	13	40,66	Unknown

2. Становништво старо 15 и више година према законском брачном статусу, старости и полу,
по општинама и градовима (наставак)

Population aged 15 and over by legal marital status, age and sex, by municipalities and cities (continued)

Регион Област Град – општина	Укупно Total	Старост / Age							Просечна старост Average age	Region Area City – municipality
		15–19	20–24	25–29	30–39	40–49	50–59	60 и више 60 and over		
Градска	20127	1319	1451	1425	3204	2941	4024	5763	xxx	Urban
Мушко – свега	9501	661	771	752	1634	1386	1858	2439	xxx	Male – all
Неожењен	3179	657	725	585	664	288	182	78	29,76	Never married
Ожењен	5323	2	34	151	883	963	1433	1857	53,89	Married
Удовац	468	-	-	-	3	7	60	398	72,04	Widow
Разведен	490	-	2	12	76	120	178	102	51,45	Divorced
Непознато	41	2	10	4	8	8	5	4	37,57	Unknown
Женско – свега	10626	658	680	673	1570	1555	2166	3324	xxx	Female – all
Неудата	2412	640	562	370	415	185	143	97	29,35	Never married
Удата	5417	15	102	276	1011	1100	1504	1409	50,52	Married
Удовица	1889	-	1	-	11	61	274	1542	69,92	Widower
Разведена	886	1	13	24	127	205	244	272	53,00	Divorced
Непознато	22	2	2	3	6	4	1	4	39,73	Unknown
Остала	23075	1564	1521	1363	3227	3401	4348	7651	xxx	Other
Мушко – свега	11593	832	787	749	1718	1778	2275	3454	xxx	Male – all
Неожењен	3660	824	738	526	712	391	330	139	31,32	Never married
Ожењен	6654	4	41	210	937	1259	1698	2505	54,84	Married
Удовац	768	1	1	-	3	13	71	679	73,99	Widow
Разведен	454	-	1	5	49	109	166	124	53,35	Divorced
Непознато	57	3	6	8	17	6	10	7	40,18	Unknown
Женско – свега	11482	732	734	614	1509	1623	2073	4197	xxx	Female – all
Неудата	2064	713	525	261	257	134	105	69	27,41	Never married
Удата	6601	17	190	335	1173	1347	1593	1946	51,22	Married
Удовица	2487	-	2	1	22	65	293	2104	72,31	Widower
Разведена	273	-	7	10	41	72	74	69	51,11	Divorced
Непознато	57	2	10	7	16	5	8	9	41,03	Unknown
Пчињска област	133995	10375	10845	10205	21045	22361	23714	35450	xxx	Pčinjaška oblast
Мушко – свега	67048	5426	5630	5316	10918	11560	12159	16039	xxx	Male – all
Неожењен	21206	5370	5165	3653	3709	2061	980	268	28,28	Never married
Ожењен	40192	23	392	1585	6845	8876	10351	12120	52,30	Married
Удовац	3983	-	-	2	26	103	428	3424	72,32	Widow
Разведен	1440	2	14	43	290	499	383	209	48,20	Divorced
Непознато	227	31	59	33	48	21	17	18	33,98	Unknown
Женско – свега	66947	4949	5215	4889	10127	10801	11555	19411	xxx	Female – all
Неудата	13943	4729	3882	2006	1524	733	468	601	26,95	Never married
Удата	40498	179	1249	2738	8039	9029	9215	10049	49,29	Married
Удовица	10213	1	4	7	110	457	1380	8254	70,41	Widower
Разведена	2072	5	43	106	408	560	479	471	49,19	Divorced
Непознато	221	35	37	32	46	22	13	36	37,02	Unknown
Градска	76160	6121	6353	6271	13199	12996	13682	17538	xxx	Urban
Мушко – свега	37397	3145	3243	3177	6641	6410	6734	8047	xxx	Male – all
Неожењен	11595	3109	2960	2192	2050	795	369	120	27,09	Never married
Ожењен	23076	16	239	933	4358	5259	5896	6375	51,25	Married
Удовац	1709	-	-	-	12	45	233	1419	71,26	Widow
Разведен	877	1	7	28	189	299	226	127	47,97	Divorced
Непознато	140	19	37	24	32	12	10	6	32,24	Unknown
Женско – свега	38763	2976	3110	3094	6558	6586	6948	9491	xxx	Female – all
Неудата	8725	2860	2412	1384	1073	467	265	264	26,53	Never married
Удата	23336	90	636	1614	5064	5414	5532	4986	48,20	Married
Удовица	5037	1	3	4	69	274	795	3891	68,68	Widower
Разведена	1522	1	31	70	318	417	347	338	49,04	Divorced
Непознато	143	24	28	22	34	14	9	12	33,51	Unknown

**2. Становништво старо 15 и више година према законском брачном статусу, старости и полу,
по општинама и градовима (наставак)**
Population aged 15 and over by legal marital status, age and sex, by municipalities and cities (continued)

Регион Област Град – општина	Укупно Total	Старост / Age							Просечна старост Average age	Region Area City – municipality
		15–19	20–24	25–29	30–39	40–49	50–59	60 и више 60 and over		
Остала	57835	4254	4492	3934	7846	9365	10032	17912	xxx	Other
Мушко – свега	29651	2281	2387	2139	4277	5150	5425	7992	xxx	Male – all
Неожењен	9611	2261	2205	1461	1659	1266	611	148	29,72	Never married
Ожењен	17116	7	153	652	2487	3617	4455	5745	53,70	Married
Удовац	2274	-	-	2	14	58	195	2005	73,11	Widow
Разведен	563	1	7	15	101	200	157	82	48,56	Divorced
Непознато	87	12	22	9	16	9	7	12	36,78	Unknown
Женско – свега	28184	1973	2105	1795	3569	4215	4607	9920	xxx	Female – all
Неудата	5218	1869	1470	622	451	266	203	337	27,67	Never married
Удата	17162	89	613	1124	2975	3615	3683	5063	50,78	Married
Удовица	5176	-	1	3	41	183	585	4363	72,10	Widower
Разведена	550	4	12	36	90	143	132	133	49,63	Divorced
Непознато	78	11	9	10	12	8	4	24	43,46	Unknown
<i>Град Врање</i>	70398	5340	5690	5602	11519	11939	12544	17764	xxx	<i>Grad Vranje</i>
Мушко – свега	35022	2762	2896	2881	5927	6080	6393	8083	xxx	Male – all
Неожењен	10698	2741	2688	1977	1864	936	385	107	27,66	Never married
Ожењен	21499	5	182	866	3862	4796	5570	6218	51,88	Married
Удовац	1908	-	-	2	10	53	204	1639	72,01	Widow
Разведен	826	-	6	26	173	285	226	110	47,99	Divorced
Непознато	91	16	20	10	18	10	8	9	35,36	Unknown
Женско – свега	35376	2578	2794	2721	5592	5859	6151	9681	xxx	Female – all
Неудата	7505	2502	2151	1128	860	373	230	261	26,48	Never married
Удата	21642	64	607	1519	4408	4903	4950	5191	49,04	Married
Удовица	4887	1	2	5	52	220	674	3933	69,95	Widower
Разведена	1248	1	20	58	252	348	290	279	49,29	Divorced
Непознато	94	10	14	11	20	15	7	17	39,95	Unknown
Градска	50674	3915	4144	4210	8883	8630	9090	11802	xxx	Urban
Мушко – свега	24929	2007	2105	2114	4490	4271	4499	5443	xxx	Male – all
Неожењен	7582	1994	1957	1476	1367	500	212	76	27,00	Never married
Ожењен	15530	4	131	613	2963	3520	3970	4329	51,34	Married
Удовац	1130	-	-	-	6	32	143	949	71,37	Widow
Разведен	625	-	4	17	138	213	169	84	47,89	Divorced
Непознато	62	9	13	8	16	6	5	5	34,84	Unknown
Женско – свега	25745	1908	2039	2096	4393	4359	4591	6359	xxx	Female – all
Неудата	5782	1866	1618	939	722	291	161	185	26,51	Never married
Удата	15661	35	394	1098	3393	3589	3694	3458	48,43	Married
Удовица	3150	1	2	3	36	161	483	2464	68,79	Widower
Разведена	1085	-	16	47	226	307	247	242	49,23	Divorced
Непознато	67	6	9	9	16	11	6	10	39,59	Unknown
Остала	19724	1425	1546	1392	2636	3309	3454	5962	xxx	Other
Мушко – свега	10093	755	791	767	1437	1809	1894	2640	xxx	Male – all
Неожењен	3116	747	731	501	497	436	173	31	29,26	Never married
Ожењен	5969	1	51	253	899	1276	1600	1889	53,29	Married
Удовац	778	-	-	2	4	21	61	690	72,93	Widow
Разведен	201	-	2	9	35	72	57	26	48,30	Divorced
Непознато	29	7	7	2	2	4	3	4	36,47	Unknown
Женско – свега	9631	670	755	625	1199	1500	1560	3322	xxx	Female – all
Неудата	1723	636	533	189	138	82	69	76	26,36	Never married
Удата	5981	29	213	421	1015	1314	1256	1733	50,63	Married
Удовица	1737	-	-	2	16	59	191	1469	72,04	Widower
Разведена	163	1	4	11	26	41	43	37	49,66	Divorced
Непознато	27	4	5	2	4	4	1	7	40,83	Unknown

2. Становништво старо 15 и више година према законском брачном статусу, старости и полу,
по општинама и градовима (наставак)

Population aged 15 and over by legal marital status, age and sex, by municipalities and cities (continued)

Регион Област Град – општина	Укупно Total	Старост / Age							Просечна старост Average age	Region Area City – municipality
		15–19	20–24	25–29	30–39	40–49	50–59	60 и више 60 and over		
Врање	62251	4739	5068	4992	10305	10665	10987	15495	xxx	Vranje
Мушко – свега	30920	2464	2590	2554	5260	5394	5577	7081	xxx	Male – all
Неожењен	9473	2446	2414	1766	1657	775	322	93	27,45	Never married
Ожењен	18984	3	152	753	3425	4305	4889	5457	51,82	Married
Удовац	1655	-	-	2	9	47	173	1424	71,93	Widow
Разведен	723	-	4	23	152	259	186	99	47,95	Divorced
Непознато	85	15	20	10	17	8	7	8	34,75	Unknown
Женско – свега	31331	2275	2478	2438	5045	5271	5410	8414	xxx	Female – all
Неудата	6748	2219	1929	1042	797	338	202	221	26,47	Never married
Удата	19117	45	520	1328	3947	4401	4358	4518	48,96	Married
Удовица	4243	1	1	5	50	198	581	3407	69,84	Widower
Разведена	1139	-	14	52	233	322	264	254	49,31	Divorced
Непознато	84	10	14	11	18	12	5	14	38,05	Unknown
Градска	46199	3525	3785	3863	8142	7919	8211	10754	xxx	Urban
Мушко – свега	22712	1822	1928	1937	4097	3909	4053	4966	xxx	Male – all
Неожењен	6965	1811	1805	1363	1268	454	196	68	27,01	Never married
Ожењен	14105	2	107	551	2685	3216	3579	3965	51,41	Married
Удовац	1011	-	-	-	5	31	125	850	71,26	Widow
Разведен	570	-	3	15	123	202	148	79	47,97	Divorced
Непознато	61	9	13	8	16	6	5	4	34,40	Unknown
Женско – свега	23487	1703	1857	1926	4045	4010	4158	5788	xxx	Female – all
Неудата	5315	1672	1488	881	687	274	147	166	26,62	Never married
Удата	14228	24	347	989	3095	3287	3337	3149	48,47	Married
Удовица	2864	1	1	3	34	150	439	2236	68,78	Widower
Разведена	1015	-	12	44	213	289	230	227	49,24	Divorced
Непознато	65	6	9	9	16	10	5	10	39,19	Unknown
Остала	16052	1214	1283	1129	2163	2746	2776	4741	xxx	Other
Мушко – свега	8208	642	662	617	1163	1485	1524	2115	xxx	Male – all
Неожењен	2508	635	609	403	389	321	126	25	28,67	Never married
Ожењен	4879	1	45	202	740	1089	1310	1492	52,99	Married
Удовац	644	-	-	2	4	16	48	574	72,98	Widow
Разведен	153	-	1	8	29	57	38	20	47,91	Divorced
Непознато	24	6	7	2	1	2	2	4	35,63	Unknown
Женско – свега	7844	572	621	512	1000	1261	1252	2626	xxx	Female – all
Неудата	1433	547	441	161	110	64	55	55	25,88	Never married
Удата	4889	21	173	339	852	1114	1021	1369	50,38	Married
Удовица	1379	-	-	2	16	48	142	1171	72,04	Widower
Разведена	124	-	2	8	20	33	34	27	49,87	Divorced
Непознато	19	4	5	2	2	2	-	4	34,13	Unknown
Врањска Бања	8147	601	622	610	1214	1274	1557	2269	xxx	Vranjska Banja
Мушко – свега	4102	298	306	327	667	686	816	1002	xxx	Male – all
Неожењен	1225	295	274	211	207	161	63	14	29,23	Never married
Ожењен	2515	2	30	113	437	491	681	761	52,33	Married
Удовац	253	-	-	-	1	6	31	215	72,53	Widow
Разведен	103	-	2	3	21	26	40	11	48,25	Divorced
Непознато	6	1	-	-	1	2	1	1	44,00	Unknown
Женско – свега	4045	303	316	283	547	588	741	1267	xxx	Female – all
Неудата	757	283	222	86	63	35	28	40	26,59	Never married
Удата	2525	19	87	191	461	502	592	673	49,62	Married
Удовица	644	-	1	-	2	22	93	526	70,64	Widower
Разведена	109	1	6	6	19	26	26	25	49,04	Divorced
Непознато	10	-	-	-	2	3	2	3	55,90	Unknown

2. Становништво старо 15 и више година према законском брачном статусу, старости и полу,
по општинама и градовима (наставак)

Population aged 15 and over by legal marital status, age and sex, by municipalities and cities (continued)

Регион Област Град – општина	Укупно Total	Старост / Age							Просечна старост Average age	Region Area City – municipality
		15–19	20–24	25–29	30–39	40–49	50–59	60 и више 60 and over		
Градска	4475	390	359	347	741	711	879	1048	xxx	Urban
Мушко – свега	2217	185	177	177	393	362	446	477	xxx	Male – all
Неожењен	617	183	152	113	99	46	16	8	26,82	Never married
Ожењен	1425	2	24	62	278	304	391	364	50,56	Married
Удовац	119	-	-	-	1	1	18	99	72,31	Widow
Разведен	55	-	1	2	15	11	21	5	47,12	Divorced
Непознато	1	-	-	-	-	-	-	1	61,50	Unknown
Женско – свега	2258	205	182	170	348	349	433	571	xxx	Female – all
Неудата	467	194	130	58	35	17	14	19	25,26	Never married
Удата	1433	11	47	109	298	302	357	309	48,00	Married
Удовица	286	-	1	-	2	11	44	228	68,92	Widower
Разведена	70	-	4	3	13	18	17	15	49,07	Divorced
Непознато	2	-	-	-	-	1	1	-	52,50	Unknown
Остала	3672	211	263	263	473	563	678	1221	xxx	Other
Мушко – свега	1885	113	129	150	274	324	370	525	xxx	Male – all
Неожењен	608	112	122	98	108	115	47	6	31,67	Never married
Ожењен	1090	-	6	51	159	187	290	397	54,64	Married
Удовац	134	-	-	-	-	5	13	116	72,73	Widow
Разведен	48	-	1	1	6	15	19	6	49,54	Divorced
Непознато	5	1	-	-	1	2	1	-	40,50	Unknown
Женско – свега	1787	98	134	113	199	239	308	696	xxx	Female – all
Неудата	290	89	92	28	28	18	14	21	28,72	Never married
Удата	1092	8	40	82	163	200	235	364	51,75	Married
Удовица	358	-	-	-	-	11	49	298	72,01	Widower
Разведена	39	1	2	3	6	8	9	10	48,99	Divorced
Непознато	8	-	-	-	2	2	1	3	56,75	Unknown
Босилеград	7117	470	452	402	1001	1125	1212	2455	xxx	Bosilegrad
Мушко – свега	3637	257	228	231	558	635	638	1090	xxx	Male – all
Неожењен	1237	255	221	187	273	172	107	22	31,55	Never married
Ожењен	2042	2	6	43	274	429	487	801	55,51	Married
Удовац	286	-	-	-	2	6	22	256	74,05	Widow
Разведен	70	-	1	-	9	27	22	11	50,59	Divorced
Непознато	2	-	-	1	-	1	-	-	36,50	Unknown
Женско – свега	3480	213	224	171	443	490	574	1365	xxx	Female – all
Неудата	643	201	173	66	64	32	32	75	31,00	Never married
Удата	2039	11	50	101	365	406	439	667	52,05	Married
Удовица	717	-	-	-	5	27	84	601	72,05	Widower
Разведена	78	-	1	4	8	24	19	22	51,19	Divorced
Непознато	3	1	-	-	1	1	-	-	32,83	Unknown
Градска	2264	178	185	146	344	463	425	523	xxx	Urban
Мушко – свега	1132	103	94	84	169	229	219	234	xxx	Male – all
Неожењен	387	103	92	69	64	37	19	3	28,09	Never married
Ожењен	677	-	1	15	103	186	186	186	52,94	Married
Удовац	53	-	-	-	-	1	8	44	73,03	Widow
Разведен	14	-	1	-	2	4	6	1	49,43	Divorced
Непознато	1	-	-	-	-	1	-	-	47,50	Unknown
Женско – свега	1132	75	91	62	175	234	206	289	xxx	Female – all
Неудата	238	73	78	28	21	15	13	10	27,60	Never married
Удата	688	2	13	32	147	195	161	138	48,64	Married
Удовица	179	-	-	-	3	15	24	137	69,10	Widower
Разведена	25	-	-	2	3	8	8	4	48,86	Divorced
Непознато	2	-	-	-	1	1	-	-	40,00	Unknown

2. Становништво старо 15 и више година према законском брачном статусу, старости и полу,
по општинама и градовима (наставак)

Population aged 15 and over by legal marital status, age and sex, by municipalities and cities (continued)

Регион Област Град – општина	Укупно Total	Старост / Age						Просечна старост Average age	Region Area City – municipality	
		15–19	20–24	25–29	30–39	40–49	50–59			60 и више 60 and over
Остала	4853	292	267	256	657	662	787	1932	xxx	Other
Мушко – свега	2505	154	134	147	389	406	419	856	xxx	Male – all
Неожењен	850	152	129	118	209	135	88	19	33,13	Never married
Ожењен	1365	2	5	28	171	243	301	615	56,78	Married
Удовац	233	-	-	-	2	5	14	212	74,29	Widow
Разведен	56	-	-	-	7	23	16	10	50,88	Divorced
Непознато	1	-	-	1	-	-	-	-	25,50	Unknown
Женско – свега	2348	138	133	109	268	256	368	1076	xxx	Female – all
Неудата	405	128	95	38	43	17	19	65	33,01	Never married
Удата	1351	9	37	69	218	211	278	529	53,79	Married
Удовица	538	-	-	-	2	12	60	464	73,04	Widower
Разведена	53	-	1	2	5	16	11	18	52,29	Divorced
Непознато	1	1	-	-	-	-	-	-	18,50	Unknown
Бујановац ¹⁾	14496	1508	1389	1214	2238	2560	2193	3394	xxx	Bujanovac ¹⁾
Мушко – свега	7373	778	751	641	1161	1351	1168	1523	xxx	Male – all
Неожењен	2459	760	629	378	353	213	100	26	26,95	Never married
Ожењен	4268	7	90	242	752	1077	984	1116	50,32	Married
Удовац	416	-	-	-	3	7	48	358	72,81	Widow
Разведен	146	-	3	5	37	50	31	20	46,62	Divorced
Непознато	84	11	29	16	16	4	5	3	30,39	Unknown
Женско – свега	7123	730	638	573	1077	1209	1025	1871	xxx	Female – all
Неудата	1538	658	398	201	145	73	32	31	24,55	Never married
Удата	4265	50	210	340	872	1035	797	961	47,45	Married
Удовица	1067	-	1	1	14	50	153	848	69,84	Widower
Разведена	169	1	9	16	31	49	39	24	45,74	Divorced
Непознато	84	21	20	15	15	2	4	7	30,32	Unknown
Владичин Хан	17859	1173	1300	1267	2671	2722	3399	5327	xxx	Vladičin Han
Мушко – свега	8889	625	667	657	1387	1392	1731	2430	xxx	Male – all
Неожењен	2731	622	623	466	518	283	170	49	29,47	Never married
Ожењен	5384	3	40	184	830	1042	1459	1826	53,75	Married
Удовац	598	-	-	-	5	14	57	522	72,79	Widow
Разведен	156	-	2	4	28	48	44	30	49,45	Divorced
Непознато	20	-	2	3	6	5	1	3	41,05	Unknown
Женско – свега	8970	548	633	610	1284	1330	1668	2897	xxx	Female – all
Неудата	1713	527	473	265	197	104	69	78	27,88	Never married
Удата	5488	19	156	331	1020	1104	1357	1501	50,50	Married
Удовица	1530	-	1	1	18	65	185	1260	71,34	Widower
Разведена	218	-	2	8	44	56	55	53	50,47	Divorced
Непознато	21	2	1	5	5	1	2	5	42,98	Unknown
Градска	6742	481	520	525	1161	1122	1264	1669	xxx	Urban
Мушко – свега	3300	251	249	271	587	543	616	783	xxx	Male – all
Неожењен	1021	249	234	201	204	75	44	14	28,15	Never married
Ожењен	2039	2	14	67	367	443	535	611	52,21	Married
Удовац	163	-	-	-	3	3	17	140	71,70	Widow
Разведен	74	-	-	3	13	20	20	18	50,38	Divorced
Непознато	3	-	1	-	-	2	-	-	37,50	Unknown
Женско – свега	3442	230	271	254	574	579	648	886	xxx	Female – all
Неудата	757	223	215	121	90	54	32	22	27,42	Never married
Удата	2089	5	54	128	449	471	518	464	48,75	Married
Удовица	474	-	1	1	9	22	70	371	69,30	Widower
Разведена	117	-	1	3	25	32	27	29	50,49	Divorced
Непознато	5	2	-	1	1	-	1	-	30,90	Unknown

¹⁾ Подаци се односе само на пописано становништво.¹⁾ The data relate to enumerated population only.

2. Становништво старо 15 и више година према законском брачном статусу, старости и полу,
по општинама и градовима (наставак)

Population aged 15 and over by legal marital status, age and sex, by municipalities and cities (continued)

Регион Област Град – општина	Укупно Total	Старост / Age							Просечна старост Average age	Region Area City – municipality
		15–19	20–24	25–29	30–39	40–49	50–59	60 и више 60 and over		
Остала	11117	692	780	742	1510	1600	2135	3658	xxx	Other
Мушко – свега	5589	374	418	386	800	849	1115	1647	xxx	Male – all
Неожењен	1710	373	389	265	314	208	126	35	30,26	Never married
Ожењен	3345	1	26	117	463	599	924	1215	54,68	Married
Удовац	435	-	-	-	2	11	40	382	73,20	Widow
Разведен	82	-	2	1	15	28	24	12	48,61	Divorced
Непознато	17	-	1	3	6	3	1	3	41,68	Unknown
Женско – свега	5528	318	362	356	710	751	1020	2011	xxx	Female – all
Неудата	956	304	258	144	107	50	37	56	28,24	Never married
Удата	3399	14	102	203	571	633	839	1037	51,58	Married
Удовица	1056	-	-	-	9	43	115	889	72,26	Widower
Разведена	101	-	1	5	19	24	28	24	50,45	Divorced
Непознато	16	-	1	4	4	1	1	5	46,75	Unknown
Прешево ¹⁾	2539	264	258	172	386	442	388	629	xxx	Preševo ¹⁾
Мушко – свега	1310	152	141	88	191	238	210	290	xxx	Male – all
Неожењен	459	148	126	57	62	47	13	6	26,60	Never married
Ожењен	736	-	9	31	123	180	186	207	51,85	Married
Удовац	79	-	-	-	-	1	7	71	74,41	Widow
Разведен	22	-	1	-	2	10	3	6	50,27	Divorced
Непознато	14	4	5	-	4	-	1	-	27,00	Unknown
Женско – свега	1229	112	117	84	195	204	178	339	xxx	Female – all
Неудата	277	105	86	36	26	9	1	14	25,37	Never married
Удата	736	6	31	47	160	173	151	168	48,48	Married
Удовица	185	-	-	-	2	15	20	148	69,47	Widower
Разведена	28	-	-	1	7	6	6	8	50,39	Divorced
Непознато	3	1	-	-	-	1	-	1	43,83	Unknown
Сурдулица	17177	1255	1318	1264	2686	2734	3204	4716	xxx	Surdulica
Мушко – свега	8454	654	691	653	1372	1386	1604	2094	xxx	Male – all
Неожењен	2713	646	640	461	485	274	162	45	29,12	Never married
Ожењен	5032	6	49	183	843	1033	1320	1598	52,80	Married
Удовац	505	-	-	-	4	10	70	421	71,53	Widow
Разведен	191	2	1	7	36	68	50	27	48,05	Divorced
Непознато	13	-	1	2	4	1	2	3	46,12	Unknown
Женско – свега	8723	601	627	611	1314	1348	1600	2622	xxx	Female – all
Неудата	1831	577	464	267	207	117	81	118	28,84	Never married
Удата	5092	21	150	326	1028	1092	1230	1245	49,38	Married
Удовица	1491	-	-	-	15	67	226	1183	70,44	Widower
Разведена	297	3	11	17	60	70	63	73	48,78	Divorced
Непознато	12	-	2	1	4	2	-	3	42,08	Unknown
Градска	9632	718	769	757	1605	1578	1860	2345	xxx	Urban
Мушко – свега	4629	358	391	386	780	769	893	1052	xxx	Male – all
Неожењен	1433	353	367	268	254	113	64	14	27,83	Never married
Ожењен	2875	4	24	113	504	613	766	851	52,04	Married
Удовац	222	-	-	-	1	7	40	174	70,26	Widow
Разведен	94	1	-	4	19	36	22	12	47,52	Divorced
Непознато	5	-	-	1	2	-	1	1	46,10	Unknown
Женско – свега	5003	360	378	371	825	809	967	1293	xxx	Female – all
Неудата	1086	348	290	178	124	65	43	38	27,25	Never married
Удата	2946	12	80	183	640	659	749	623	48,51	Married
Удовица	774	-	-	-	11	45	134	584	68,93	Widower
Разведена	194	-	7	10	48	40	41	48	48,56	Divorced
Непознато	3	-	1	-	2	-	-	-	29,83	Unknown

¹⁾ Подаци се односе само на пописано становништво.

¹⁾ The data relate to enumerated population only.

2. Становништво старо 15 и више година према законском брачном статусу, старости и полу,
по општинама и градовима (наставак)

Population aged 15 and over by legal marital status, age and sex, by municipalities and cities (continued)

Регион Област Град – општина	Укупно Total	Старост / Age							Просечна старост Average age	Region Area City – municipality
		15–19	20–24	25–29	30–39	40–49	50–59	60 и више 60 and over		
Остала	7545	537	549	507	1081	1156	1344	2371	xxx	Other
Мушко – свега	3825	296	300	267	592	617	711	1042	xxx	Male – all
Неожењен	1280	293	273	193	231	161	98	31	30,56	Never married
Ожењен	2157	2	25	70	339	420	554	747	53,81	Married
Удовац	283	-	-	-	3	3	30	247	72,53	Widow
Разведен	97	1	1	3	17	32	28	15	48,57	Divorced
Непознато	8	-	1	1	2	1	1	2	46,13	Unknown
Женско – свега	3720	241	249	240	489	539	633	1329	xxx	Female – all
Неудата	745	229	174	89	83	52	38	80	31,16	Never married
Удата	2146	9	70	143	388	433	481	622	50,56	Married
Удовица	717	-	-	-	4	22	92	599	72,06	Widower
Разведена	103	3	4	7	12	30	22	25	49,20	Divorced
Непознато	9	-	1	1	2	2	-	3	46,17	Unknown
Трговиште	4409	365	438	284	544	839	774	1165	xxx	Trgovište
Мушко – свега	2363	198	256	165	322	478	415	529	xxx	Male – all
Неожењен	909	198	238	127	154	136	43	13	29,62	Never married
Ожењен	1231	-	16	36	161	319	345	354	53,01	Married
Удовац	191	-	-	-	2	12	20	157	71,43	Widow
Разведен	29	-	-	1	5	11	7	5	48,98	Divorced
Непознато	3	-	2	1	-	-	-	-	23,50	Unknown
Женско – свега	2046	167	182	119	222	361	359	636	xxx	Female – all
Неудата	436	159	137	43	25	25	23	24	27,06	Never married
Удата	1236	8	45	74	186	316	291	316	50,26	Married
Удовица	336	-	-	-	4	13	38	281	71,78	Widower
Разведена	34	-	-	2	6	7	7	12	52,74	Divorced
Непознато	4	-	-	-	1	-	-	3	60,75	Unknown
Остала	4409	365	438	284	544	839	774	1165	xxx	Other
Мушко – свега	2363	198	256	165	322	478	415	529	xxx	Male – all
Неожењен	909	198	238	127	154	136	43	13	29,62	Never married
Ожењен	1231	-	16	36	161	319	345	354	53,01	Married
Удовац	191	-	-	-	2	12	20	157	71,43	Widow
Разведен	29	-	-	1	5	11	7	5	48,98	Divorced
Непознато	3	-	2	1	-	-	-	-	23,50	Unknown
Женско – свега	2046	167	182	119	222	361	359	636	xxx	Female – all
Неудата	436	159	137	43	25	25	23	24	27,06	Never married
Удата	1236	8	45	74	186	316	291	316	50,26	Married
Удовица	336	-	-	-	4	13	38	281	71,78	Widower
Разведена	34	-	-	2	6	7	7	12	52,74	Divorced
Непознато	4	-	-	-	1	-	-	3	60,75	Unknown
Топличка област	78354	5650	5705	5024	11045	12035	13339	25556	xxx	Toplička oblast
Мушко – свега	39140	2961	2976	2708	5715	6242	6917	11621	xxx	Male – all
Неожењен	12166	2904	2727	1873	2180	1334	805	343	29,98	Never married
Ожењен	22809	17	180	770	3282	4518	5535	8507	54,40	Married
Удовац	2798	1	1	2	11	49	226	2508	73,58	Widow
Разведен	1086	-	9	27	182	303	329	236	50,43	Divorced
Непознато	281	39	59	36	60	38	22	27	35,45	Unknown
Женско – свега	39214	2689	2729	2316	5330	5793	6422	13935	xxx	Female – all
Неудата	7398	2549	2011	883	820	387	278	470	27,99	Never married
Удата	22782	91	636	1329	4146	4800	4917	6863	51,01	Married
Удовица	7434	-	2	7	78	273	878	6196	71,23	Widower
Разведена	1324	5	27	58	245	308	327	354	50,78	Divorced
Непознато	276	44	53	39	41	25	22	52	38,30	Unknown

**2. Становништво старо 15 и више година према законском брачном статусу, старости и полу,
по општинама и градовима (наставак)
Population aged 15 and over by legal marital status, age and sex, by municipalities and cities (continued)**

Регион Област Град – општина	Укупно Total	Старост / Age							Просечна старост Average age	Region Area City – municipality
		15–19	20–24	25–29	30–39	40–49	50–59	60 и више 60 and over		
Градска	38314	3182	3287	2955	6269	6502	6813	9306	xxx	Urban
Мушко – свега	18747	1671	1687	1550	3140	3167	3382	4150	xxx	Male – all
Неожењен	6304	1647	1573	1106	1115	494	270	99	27,92	Never married
Ожењен	10834	6	82	417	1893	2452	2820	3164	51,92	Married
Удовац	910	-	-	-	4	23	114	769	71,65	Widow
Разведен	588	-	7	13	108	181	169	110	49,42	Divorced
Непознато	111	18	25	14	20	17	9	8	34,18	Unknown
Женско – свега	19567	1511	1600	1405	3129	3335	3431	5156	xxx	Female – all
Неудата	4472	1473	1271	585	556	246	138	203	27,24	Never married
Удата	10955	19	290	754	2324	2674	2563	2331	48,29	Married
Удовица	3091	-	1	6	50	159	498	2377	68,52	Widower
Разведена	943	4	18	42	181	243	229	226	49,96	Divorced
Непознато	106	15	20	18	18	13	3	19	37,30	Unknown
Остала	40040	2468	2418	2069	4776	5533	6526	16250	xxx	Other
Мушко – свега	20393	1290	1289	1158	2575	3075	3535	7471	xxx	Male – all
Неожењен	5862	1257	1154	767	1065	840	535	244	32,18	Never married
Ожењен	11975	11	98	353	1389	2066	2715	5343	56,64	Married
Удовац	1888	1	1	2	7	26	112	1739	74,51	Widow
Разведен	498	-	2	14	74	122	160	126	51,63	Divorced
Непознато	170	21	34	22	40	21	13	19	36,28	Unknown
Женско – свега	19647	1178	1129	911	2201	2458	2991	8779	xxx	Female – all
Неудата	2926	1076	740	298	264	141	140	267	29,12	Never married
Удата	11827	72	346	575	1822	2126	2354	4532	53,54	Married
Удовица	4343	-	1	1	28	114	380	3819	73,15	Widower
Разведена	381	1	9	16	64	65	98	128	52,83	Divorced
Непознато	170	29	33	21	23	12	19	33	38,92	Unknown
Блаце	10317	643	661	564	1231	1529	1757	3932	xxx	Blace
Мушко – свега	5132	338	353	296	662	802	900	1781	xxx	Male – all
Неожењен	1566	335	334	223	289	202	127	56	31,39	Never married
Ожењен	2952	2	13	70	345	554	697	1271	56,54	Married
Удовац	463	-	-	-	1	7	31	424	74,43	Widow
Разведен	130	-	1	-	23	36	41	29	50,75	Divorced
Непознато	21	1	5	3	4	3	4	1	35,74	Unknown
Женско – свега	5185	305	308	268	569	727	857	2151	xxx	Female – all
Неудата	927	299	246	122	98	53	39	70	28,91	Never married
Удата	2947	5	58	137	446	612	640	1049	53,28	Married
Удовица	1142	-	-	1	5	32	118	986	72,84	Widower
Разведена	148	-	1	6	16	29	56	40	53,61	Divorced
Непознато	21	1	3	2	4	1	4	6	46,02	Unknown
Градска	4400	347	353	316	711	710	796	1167	xxx	Urban
Мушко – свега	2147	184	177	148	380	352	376	530	xxx	Male – all
Неожењен	696	184	168	108	144	56	25	11	27,94	Never married
Ожењен	1258	-	8	39	220	277	321	393	52,47	Married
Удовац	130	-	-	-	1	2	11	116	73,54	Widow
Разведен	55	-	1	-	12	16	16	10	48,54	Divorced
Непознато	8	-	-	1	3	1	3	-	40,88	Unknown
Женско – свега	2253	163	176	168	331	358	420	637	xxx	Female – all
Неудата	495	161	145	72	61	26	10	20	26,68	Never married
Удата	1278	2	29	89	250	295	315	298	49,01	Married
Удовица	375	-	-	1	4	18	57	295	69,57	Widower
Разведена	97	-	1	5	13	19	37	22	51,85	Divorced
Непознато	8	-	1	1	3	-	1	2	44,88	Unknown

2. Становништво старо 15 и више година према законском брачном статусу, старости и полу,
по општинама и градовима (наставак)

Population aged 15 and over by legal marital status, age and sex, by municipalities and cities (continued)

Регион Област Град – општина	Укупно Total	Старост / Age							Просечна старост Average age	Region Area City – municipality
		15–19	20–24	25–29	30–39	40–49	50–59	60 и више 60 and over		
Остала	5917	296	308	248	520	819	961	2765	xxx	Other
Мушко – свега	2985	154	176	148	282	450	524	1251	xxx	Male – all
Неожењен	870	151	166	115	145	146	102	45	34,15	Never married
Ожењен	1694	2	5	31	125	277	376	878	59,56	Married
Удовац	333	-	-	-	-	5	20	308	74,78	Widow
Разведен	75	-	-	-	11	20	25	19	52,38	Divorced
Непознато	13	1	5	2	1	2	1	1	32,58	Unknown
Женско – свега	2932	142	132	100	238	369	437	1514	xxx	Female – all
Неудата	432	138	101	50	37	27	29	50	31,47	Never married
Удата	1669	3	29	48	196	317	325	751	56,55	Married
Удовица	767	-	-	-	1	14	61	691	74,45	Widower
Разведена	51	-	-	1	3	10	19	18	56,97	Divorced
Непознато	13	1	2	1	1	1	3	4	46,73	Unknown
Житорађа	13883	1008	955	853	2026	2052	2157	4832	xxx	Žitorađa
Мушко – свега	7085	505	482	469	1061	1118	1162	2288	xxx	Male – all
Неожењен	1902	492	422	261	352	223	107	45	29,49	Never married
Ожењен	4445	5	53	198	672	855	979	1683	53,94	Married
Удовац	574	-	1	1	2	7	31	532	74,51	Widow
Разведен	131	-	-	5	28	33	41	24	49,61	Divorced
Непознато	33	8	6	4	7	-	4	4	35,77	Unknown
Женско – свега	6798	503	473	384	965	934	995	2544	xxx	Female – all
Неудата	1023	456	268	99	88	36	25	51	25,54	Never married
Удата	4423	42	197	276	823	833	819	1433	50,85	Married
Удовица	1184	-	-	-	10	40	122	1012	72,49	Widower
Разведена	137	-	4	7	38	23	24	41	49,16	Divorced
Непознато	31	5	4	2	6	2	5	7	42,31	Unknown
Остала	13883	1008	955	853	2026	2052	2157	4832	xxx	Other
Мушко – свега	7085	505	482	469	1061	1118	1162	2288	xxx	Male – all
Неожењен	1902	492	422	261	352	223	107	45	29,49	Never married
Ожењен	4445	5	53	198	672	855	979	1683	53,94	Married
Удовац	574	-	1	1	2	7	31	532	74,51	Widow
Разведен	131	-	-	5	28	33	41	24	49,61	Divorced
Непознато	33	8	6	4	7	-	4	4	35,77	Unknown
Женско – свега	6798	503	473	384	965	934	995	2544	xxx	Female – all
Неудата	1023	456	268	99	88	36	25	51	25,54	Never married
Удата	4423	42	197	276	823	833	819	1433	50,85	Married
Удовица	1184	-	-	-	10	40	122	1012	72,49	Widower
Разведена	137	-	4	7	38	23	24	41	49,16	Divorced
Непознато	31	5	4	2	6	2	5	7	42,31	Unknown
Куршумлија	16425	1194	1227	1105	2221	2562	3002	5114	xxx	Kuršumlija
Мушко – свега	8363	637	666	618	1161	1350	1595	2336	xxx	Male – all
Неожењен	2883	634	637	461	506	341	210	94	30,74	Never married
Ожењен	4616	2	26	149	618	919	1243	1659	54,51	Married
Удовац	600	-	-	-	3	16	61	520	72,79	Widow
Разведен	244	-	2	6	32	68	78	58	51,08	Divorced
Непознато	20	1	1	2	2	6	3	5	48,05	Unknown
Женско – свега	8062	557	561	487	1060	1212	1407	2778	xxx	Female – all
Неудата	1599	536	451	194	163	82	60	113	28,34	Never married
Удата	4590	18	106	270	821	1000	1063	1312	50,91	Married
Удовица	1577	-	-	3	28	64	204	1278	70,24	Widower
Разведена	273	1	2	14	45	63	77	71	51,63	Divorced
Непознато	23	2	2	6	3	3	3	4	40,85	Unknown

**2. Становништво старо 15 и више година према законском брачном статусу, старости и полу,
по општинама и градовима (наставак)
Population aged 15 and over by legal marital status, age and sex, by municipalities and cities (continued)**

Регион Област Град – општина	Укупно Total	Старост / Age							Просечна старост Average age	Region Area City – municipality
		15–19	20–24	25–29	30–39	40–49	50–59	60 и више 60 and over		
Градска	11057	953	961	872	1734	1902	2035	2600	xxx	Urban
Мушко – свега	5529	502	516	480	861	953	1050	1167	xxx	Male – all
Неожењен	1948	500	493	353	327	165	82	28	27,97	Never married
Ожењен	3126	2	20	121	505	724	877	877	52,10	Married
Удовац	285	-	-	-	1	9	40	235	70,99	Widow
Разведен	162	-	2	4	27	52	50	27	49,19	Divorced
Непознато	8	-	1	2	1	3	1	-	38,00	Unknown
Женско – свега	5528	451	445	392	873	949	985	1433	xxx	Female – all
Неудата	1251	440	364	152	140	66	36	53	26,72	Never married
Удата	3148	9	79	220	668	776	741	655	48,33	Married
Удовица	897	-	-	3	23	49	150	672	67,90	Widower
Разведена	219	-	-	12	40	57	58	52	51,05	Divorced
Непознато	13	2	2	5	2	1	-	1	30,96	Unknown
Остала	5368	241	266	233	487	660	967	2514	xxx	Other
Мушко – свега	2834	135	150	138	300	397	545	1169	xxx	Male – all
Неожењен	935	134	144	108	179	176	128	66	36,51	Never married
Ожењен	1490	-	6	28	113	195	366	782	59,57	Married
Удовац	315	-	-	-	2	7	21	285	74,41	Widow
Разведен	82	-	-	2	5	16	28	31	54,82	Divorced
Непознато	12	1	-	-	1	3	2	5	54,75	Unknown
Женско – свега	2534	106	116	95	187	263	422	1345	xxx	Female – all
Неудата	348	96	87	42	23	16	24	60	34,18	Never married
Удата	1442	9	27	50	153	224	322	657	56,54	Married
Удовица	680	-	-	-	5	15	54	606	73,33	Widower
Разведена	54	1	2	2	5	6	19	19	53,98	Divorced
Непознато	10	-	-	1	1	2	3	3	53,70	Unknown
Прокупље	37729	2805	2862	2502	5567	5892	6423	11678	xxx	Prokuplje
Мушко – свега	18560	1481	1475	1325	2831	2972	3260	5216	xxx	Male – all
Неожењен	5815	1443	1334	928	1033	568	361	148	29,38	Never married
Ожењен	10796	8	88	353	1647	2190	2616	3894	53,95	Married
Удовац	1161	1	-	1	5	19	103	1032	73,19	Widow
Разведен	581	-	6	16	99	166	169	125	50,27	Divorced
Непознато	207	29	47	27	47	29	11	17	34,16	Unknown
Женско – свега	19169	1324	1387	1177	2736	2920	3163	6462	xxx	Female – all
Неудата	3849	1258	1046	468	471	216	154	236	28,26	Never married
Удата	10822	26	275	646	2056	2355	2395	3069	50,51	Married
Удовица	3531	-	2	3	35	137	434	2920	70,72	Widower
Разведена	766	4	20	31	146	193	170	202	50,23	Divorced
Непознато	201	36	44	29	28	19	10	35	36,58	Unknown

**2. Становништво старо 15 и више година према законском брачном статусу, старости и полу,
по општинама и градовима (наставак)
Population aged 15 and over by legal marital status, age and sex, by municipalities and cities (continued)**

Регион Област Град – општина	Укупно Total	Старост / Age							Просечна старост Average age	Region Area City – municipality
		15–19	20–24	25–29	30–39	40–49	50–59	60 и више 60 and over		
Градска	22857	1882	1973	1767	3824	3890	3982	5539	xxx	Urban
Мушко – свега	11071	985	994	922	1899	1862	1956	2453	xxx	Male – all
Неожењен	3660	963	912	645	644	273	163	60	27,89	Never married
Ожењен	6450	4	54	257	1168	1451	1622	1894	51,73	Married
Удовац	495	-	-	-	2	12	63	418	71,54	Widow
Разведен	371	-	4	9	69	113	103	73	49,65	Divorced
Непознато	95	18	24	11	16	13	5	8	33,30	Unknown
Женско – свега	11786	897	979	845	1925	2028	2026	3086	xxx	Female – all
Неудата	2726	872	762	361	355	154	92	130	27,58	Never married
Удата	6529	8	182	445	1406	1603	1507	1378	48,13	Married
Удовица	1819	-	1	2	23	92	291	1410	68,60	Widower
Разведена	627	4	17	25	128	167	134	152	49,29	Divorced
Непознато	85	13	17	12	13	12	2	16	37,56	Unknown
Остала	14872	923	889	735	1743	2002	2441	6139	xxx	Other
Мушко – свега	7489	496	481	403	932	1110	1304	2763	xxx	Male – all
Неожењен	2155	480	422	283	389	295	198	88	31,89	Never married
Ожењен	4346	4	34	96	479	739	994	2000	57,25	Married
Удовац	666	1	-	1	3	7	40	614	74,41	Widow
Разведен	210	-	2	7	30	53	66	52	51,38	Divorced
Непознато	112	11	23	16	31	16	6	9	34,88	Unknown
Женско – свега	7383	427	408	332	811	892	1137	3376	xxx	Female – all
Неудата	1123	386	284	107	116	62	62	106	29,92	Never married
Удата	4293	18	93	201	650	752	888	1691	54,13	Married
Удовица	1712	-	1	1	12	45	143	1510	72,97	Widower
Разведена	139	-	3	6	18	26	36	50	54,46	Divorced
Непознато	116	23	27	17	15	7	8	19	35,86	Unknown
Регион Косово и Метохија	Region Kosovo i Metohija

3. Становништво старо 15 и више година које живи у ванбрачној заједници према старости, по областима
Population aged 15 and over who live in consensual union by age, by areas

Регион Област	Укупно Total	Старост / Age							Просечна старост Average age	Region Area
		15–19	20–24	25–29	30–39	40–49	50–59	60 и више 60 and over		
РЕПУБЛИКА СРБИЈА	236063	5498	19534	34658	70663	48302	34619	22789	40,47	REPUBLIC OF SERBIA
СРБИЈА – СЕВЕР	138269	2607	10374	20536	41698	28720	20546	13788	40,79	SRBIJA – SEVER
Београдски регион	60029	871	3810	9329	19354	12366	8710	5589	40,61	Beogradski region
Београдска област (Град Београд)	60029	871	3810	9329	19354	12366	8710	5589	40,61	Beogradska oblast (Grad Beograd)
Регион Војводине	78240	1736	6564	11207	22344	16354	11836	8199	40,93	Region Vojvodine
Западнобачка област	6753	141	503	709	1803	1602	1138	857	42,84	Zapadnobačka oblast
Јужнобанатска област	14274	340	1250	2043	4510	2914	2041	1176	39,84	Južnobańska oblast
Јужнобачка област	24088	448	1900	3934	7199	4936	3346	2325	40,33	Južnobačka oblast
Севернобанатска област	6373	187	589	928	1664	1312	938	755	40,98	Severnobańska oblast
Севернобачка област	9492	150	781	1316	2489	1963	1623	1170	42,09	Severnobačka oblast
Средњобанатска област	7144	253	708	981	1915	1444	1087	756	40,56	Sredjnobańska oblast
Сремска област	10116	217	833	1296	2764	2183	1663	1160	41,74	Sremska oblast
СРБИЈА – ЈУГ	97794	2891	9160	14122	28965	19582	14073	9001	40,02	SRBIJA – JUG
Регион Шумадије и Западне Србије	42938	1144	3684	5787	12295	8865	6893	4270	40,91	Region Šumadije i Zapadne Srbije
Златиборска област	2935	52	161	296	703	721	595	407	44,36	Zlatiborska oblast
Колубарска област	3431	133	307	416	872	760	550	393	41,43	Kolubarska oblast
Мачванска област	7713	286	805	1071	2132	1483	1245	691	40,00	Mačvanska oblast
Моравичка област	2989	54	161	283	728	697	649	417	44,66	Moravička oblast
Поморавска област	7836	128	658	1175	2449	1602	1136	688	40,22	Pomoravska oblast
Расинска област	5682	154	546	885	1805	1057	788	447	39,29	Rasinska oblast
Рашка област	5078	185	488	714	1481	1030	720	460	39,82	Raška oblast
Шумадијска област	7274	152	558	947	2125	1515	1210	767	41,47	Šumadijska oblast
Регион Јужне и Источне Србије	54856	1747	5476	8335	16670	10717	7180	4731	39,32	Region Južne i Istočne Srbije
Борска област	6310	124	541	917	1946	1337	912	533	40,15	Borska oblast
Браничевска област	10420	288	1019	1541	3396	2051	1280	845	39,13	Braničevska oblast
Зајечарска област	4530	96	315	591	1225	936	761	606	42,55	Zaječarska oblast
Јабланичка област	5312	357	790	825	1412	905	593	430	37,28	Jablanička oblast
Нишавска област	10150	269	884	1582	3080	2021	1411	903	39,86	Nišavska oblast
Пиротска област	2074	79	243	318	585	403	268	178	38,94	Pirotska oblast
Подунавска област	10331	227	939	1628	3451	2044	1269	773	38,95	Podunavska oblast
Пчињска област	3311	197	451	597	895	580	371	220	36,93	Pčinjska oblast
Топличка област	2418	110	294	336	680	440	315	243	39,29	Toplička oblast
Регион Косово и Метохија	Region Kosovo i Metohija

4. Становништво старо 15 и више година које живи у ванбрачној заједници, према старости и полу,
по општинама и градовима
Population aged 15 and over who live in consensual union by age and sex, by municipalities and cities

Регион Област Град – општина	Пол	Укупно Total	Старост / Age						Просечна старост Average age	Sex	Region Area City – municipality	
			15–19	20–24	25–29	30–39	40–49	50–59				60 и више 60 and over
РЕПУБЛИКА СРБИЈА	с	236063	5498	19534	34658	70663	48302	34619	22789	40,47	t	REPUBLIC OF SERBIA
	м	117893	1002	6671	15443	35955	26033	19651	13138	42,28	m	
	ж	118170	4496	12863	19215	34708	22269	14968	9651	38,66	f	
Градска	с	148268	2487	10527	22313	46017	30624	22185	14115	40,72	t	Urban
	м	74076	541	3613	9789	23099	16327	12496	8211	42,39	m	
	ж	74192	1946	6914	12524	22918	14297	9689	5904	39,05	f	
Остала	с	87795	3011	9007	12345	24646	17678	12434	8674	40,06	t	Other
	м	43817	461	3058	5654	12856	9706	7155	4927	42,10	m	
	ж	43978	2550	5949	6691	11790	7972	5279	3747	38,02	f	
СРБИЈА – СЕВЕР	с	138269	2607	10374	20536	41698	28720	20546	13788	40,79	t	SRBIJA – SEVER
	м	69105	516	3552	9068	21081	15375	11654	7859	42,48	m	
	ж	69164	2091	6822	11468	20617	13345	8892	5929	39,10	f	
Градска	с	97521	1374	6452	14939	30504	20079	14479	9694	40,90	t	Urban
	м	48767	294	2211	6519	15323	10688	8140	5592	42,51	m	
	ж	48754	1080	4241	8420	15181	9391	6339	4102	39,30	f	
Остала	с	40748	1233	3922	5597	11194	8641	6067	4094	40,52	t	Other
	м	20338	222	1341	2549	5758	4687	3514	2267	42,41	m	
	ж	20410	1011	2581	3048	5436	3954	2553	1827	38,63	f	
Београдски регион	с	60029	871	3810	9329	19354	12366	8710	5589	40,61	t	Beogradski region
	м	30023	194	1331	4026	9710	6576	4903	3283	42,24	m	
	ж	30006	677	2479	5303	9644	5790	3807	2306	38,99	f	
Градска	с	49797	630	2905	7854	16340	10234	7174	4660	40,68	t	Urban
	м	24917	157	1023	3362	8180	5436	4003	2756	42,25	m	
	ж	24880	473	1882	4492	8160	4798	3171	1904	39,11	f	
Остала	с	10232	241	905	1475	3014	2132	1536	929	40,29	t	Other
	м	5106	37	308	664	1530	1140	900	527	42,17	m	
	ж	5126	204	597	811	1484	992	636	402	38,42	f	
Београдска област (Град Београд)	с	60029	871	3810	9329	19354	12366	8710	5589	40,61	t	Beogradska oblast (Grad Beograd)
	м	30023	194	1331	4026	9710	6576	4903	3283	42,24	m	
	ж	30006	677	2479	5303	9644	5790	3807	2306	38,99	f	
Градска	с	49797	630	2905	7854	16340	10234	7174	4660	40,68	t	Urban
	м	24917	157	1023	3362	8180	5436	4003	2756	42,25	m	
	ж	24880	473	1882	4492	8160	4798	3171	1904	39,11	f	
Остала	с	10232	241	905	1475	3014	2132	1536	929	40,29	t	Other
	м	5106	37	308	664	1530	1140	900	527	42,17	m	
	ж	5126	204	597	811	1484	992	636	402	38,42	f	
Барајево	с	863	22	51	106	242	191	145	106	42,31	t	Barajevo
	м	431	1	16	47	118	110	78	61	44,42	m	
	ж	432	21	35	59	124	81	67	45	40,20	f	
Остала	с	863	22	51	106	242	191	145	106	42,31	t	Other
	м	431	1	16	47	118	110	78	61	44,42	m	
	ж	432	21	35	59	124	81	67	45	40,20	f	
Вождовац	с	5702	39	307	906	1826	1243	858	523	41,12	t	Voždovac
	м	2885	7	106	396	928	662	473	313	42,53	m	
	ж	2817	32	201	510	898	581	385	210	39,67	f	
Градска	с	5187	29	262	850	1670	1125	786	465	41,06	t	Urban
	м	2628	6	87	368	858	598	433	278	42,44	m	
	ж	2559	23	175	482	812	527	353	187	39,65	f	
Остала	с	515	10	45	56	156	118	72	58	41,68	t	Other
	м	257	1	19	28	70	64	40	35	43,50	m	
	ж	258	9	26	28	86	54	32	23	39,87	f	

4. Становништво старо 15 и више година које живи у ванбрачној заједници, према старости и полу, по општинама и градовима (наставак)
Population aged 15 and over who live in consensual union by age and sex, by municipalities and cities (continued)

Регион Област Град – општина	Пол	Укупно Total	Старост / Age						Просечна старост Average age	Sex	Region Area City – municipality	
			15–19	20–24	25–29	30–39	40–49	50–59				60 и више 60 and over
Врачар	с	2096	8	78	277	638	438	334	323	43,52	t	Vračar
	м	1044	3	29	102	306	241	168	195	45,21	m	
	ж	1052	5	49	175	332	197	166	128	41,85	f	
Градска	с	2096	8	78	277	638	438	334	323	43,52	t	Urban
	м	1044	3	29	102	306	241	168	195	45,21	m	
	ж	1052	5	49	175	332	197	166	128	41,85	f	
Гроцка	с	2793	39	245	433	850	591	408	227	39,97	t	Grocka
	м	1392	4	79	189	437	309	244	130	41,86	m	
	ж	1401	35	166	244	413	282	164	97	38,10	f	
Градска	с	289	3	20	33	71	75	43	44	43,44	t	Urban
	м	143	-	5	16	30	43	25	24	45,58	m	
	ж	146	3	15	17	41	32	18	20	41,35	f	
Остала	с	2504	36	225	400	779	516	365	183	39,57	t	Other
	м	1249	4	74	173	407	266	219	106	41,43	m	
	ж	1255	32	151	227	372	250	146	77	37,73	f	
Звездара	с	6177	66	368	999	2046	1292	846	560	40,38	t	Zvezdara
	м	3090	16	121	445	1016	675	484	333	41,99	m	
	ж	3087	50	247	554	1030	617	362	227	38,76	f	
Градска	с	6177	66	368	999	2046	1292	846	560	40,38	t	Urban
	м	3090	16	121	445	1016	675	484	333	41,99	m	
	ж	3087	50	247	554	1030	617	362	227	38,76	f	
Земун	с	6737	125	465	994	2267	1376	930	580	40,14	t	Zemun
	м	3367	31	173	436	1116	774	508	329	41,58	m	
	ж	3370	94	292	558	1151	602	422	251	38,70	f	
Градска	с	6399	121	447	939	2151	1303	876	562	40,15	t	Urban
	м	3198	29	169	416	1061	724	479	320	41,59	m	
	ж	3201	92	278	523	1090	579	397	242	38,72	f	
Остала	с	338	4	18	55	116	73	54	18	39,92	t	Other
	м	169	2	4	20	55	50	29	9	41,51	m	
	ж	169	2	14	35	61	23	25	9	38,33	f	
Лазаревац	с	1502	30	136	232	400	321	235	148	40,75	t	Lazarevac
	м	750	4	44	108	207	169	135	83	42,58	m	
	ж	752	26	92	124	193	152	100	65	38,93	f	
Градска	с	641	7	42	105	201	122	105	59	40,82	t	Urban
	м	321	-	13	41	111	62	61	33	42,52	m	
	ж	320	7	29	64	90	60	44	26	39,11	f	
Остала	с	861	23	94	127	199	199	130	89	40,70	t	Other
	м	429	4	31	67	96	107	74	50	42,62	m	
	ж	432	19	63	60	103	92	56	39	38,80	f	
Младеновац	с	1780	56	158	235	550	350	289	142	40,01	t	Mladenovac
	м	889	12	55	105	281	185	168	83	41,91	m	
	ж	891	44	103	130	269	165	121	59	38,11	f	
Градска	с	1022	35	83	135	326	201	167	75	39,75	t	Urban
	м	511	9	29	59	166	108	98	42	41,46	m	
	ж	511	26	54	76	160	93	69	33	38,04	f	
Остала	с	758	21	75	100	224	149	122	67	40,35	t	Other
	м	378	3	26	46	115	77	70	41	42,51	m	
	ж	380	18	49	54	109	72	52	26	38,20	f	

4. Становништво старо 15 и више година које живи у ванбрачној заједници, према старости и полу,
по општинама и градовима (наставак)
Population aged 15 and over who live in consensual union by age and sex, by municipalities and cities (continued)

Регион Област Град – општина	Пол	Укупно Total	Старост / Age						Просечна старост Average age	Sex	Region Area City – municipality	
			15–19	20–24	25–29	30–39	40–49	50–59				60 и више 60 and over
Нови Београд	с	7025	92	307	1174	2466	1363	964	659	40,49	t	Novi Beograd
	м	3511	27	112	472	1244	732	536	388	42,09	m	
	ж	3514	65	195	702	1222	631	428	271	38,89	f	
Градска	с	7025	92	307	1174	2466	1363	964	659	40,49	t	Urban
	м	3511	27	112	472	1244	732	536	388	42,09	m	
	ж	3514	65	195	702	1222	631	428	271	38,89	f	
Обреновац	с	2592	62	234	351	794	489	384	278	40,73	t	Obrenovac
	м	1294	10	80	151	403	261	233	156	42,74	m	
	ж	1298	52	154	200	391	228	151	122	38,72	f	
Градска	с	906	11	83	134	299	176	110	93	40,31	t	Urban
	м	452	3	29	55	152	91	69	53	42,11	m	
	ж	454	8	54	79	147	85	41	40	38,52	f	
Остала	с	1686	51	151	217	495	313	274	185	40,96	t	Other
	м	842	7	51	96	251	170	164	103	43,09	m	
	ж	844	44	100	121	244	143	110	82	38,83	f	
Палилула	с	7908	166	620	1298	2567	1602	1069	586	39,37	t	Palilula
	м	3951	45	240	563	1314	828	606	355	40,89	m	
	ж	3957	121	380	735	1253	774	463	231	37,85	f	
Градска	с	7388	141	564	1232	2421	1478	999	553	39,42	t	Urban
	м	3692	39	212	540	1236	766	561	338	40,95	m	
	ж	3696	102	352	692	1185	712	438	215	37,89	f	
Остала	с	520	25	56	66	146	124	70	33	38,60	t	Other
	м	259	6	28	23	78	62	45	17	39,98	m	
	ж	261	19	28	43	68	62	25	16	37,22	f	
Раковица	с	3409	32	182	496	1133	758	482	326	41,29	t	Rakovica
	м	1702	8	63	218	549	402	280	182	42,82	m	
	ж	1707	24	119	278	584	356	202	144	39,76	f	
Градска	с	3409	32	182	496	1133	758	482	326	41,29	t	Urban
	м	1702	8	63	218	549	402	280	182	42,82	m	
	ж	1707	24	119	278	584	356	202	144	39,76	f	
Савски венац	с	1256	5	48	150	342	272	249	190	44,26	t	Savski venac
	м	627	1	11	65	167	133	134	116	45,98	m	
	ж	629	4	37	85	175	139	115	74	42,55	f	
Градска	с	1256	5	48	150	342	272	249	190	44,26	t	Urban
	м	627	1	11	65	167	133	134	116	45,98	m	
	ж	629	4	37	85	175	139	115	74	42,55	f	
Сопот	с	782	17	81	107	210	159	114	94	40,98	t	Sopot
	м	390	2	20	56	108	83	72	49	42,88	m	
	ж	392	15	61	51	102	76	42	45	39,10	f	
Градска	с	96	2	11	9	26	19	21	8	41,75	t	Urban
	м	48	-	3	5	13	11	11	5	43,58	m	
	ж	48	2	8	4	13	8	10	3	39,92	f	
Остала	с	686	15	70	98	184	140	93	86	40,88	t	Other
	м	342	2	17	51	95	72	61	44	42,78	m	
	ж	344	13	53	47	89	68	32	42	38,98	f	
Стари град	с	1804	2	55	254	596	328	316	253	43,38	t	Stari grad
	м	903	-	14	100	293	171	171	154	45,24	m	
	ж	901	2	41	154	303	157	145	99	41,51	f	
Градска	с	1804	2	55	254	596	328	316	253	43,38	t	Urban
	м	903	-	14	100	293	171	171	154	45,24	m	
	ж	901	2	41	154	303	157	145	99	41,51	f	

4. Становништво старо 15 и више година које живи у ванбрачној заједници, према старости и полу, по општинама и градовима (наставак)
Population aged 15 and over who live in consensual union by age and sex, by municipalities and cities (continued)

Регион Област Град – општина	Пол	Укупно Total	Старост / Age							Просечна старост Average age	Sex	Region Area City – municipality
			15–19	20–24	25–29	30–39	40–49	50–59	60 и више 60 and over			
Сурчин	с	1616	38	161	274	472	353	216	102	38,79	t	Surčin
	м	806	9	57	121	249	191	118	61	40,40	m	
	ж	810	29	104	153	223	162	98	41	37,19	f	
Градска	с	1014	27	105	178	290	221	134	59	38,45	t	Urban
	м	506	7	39	76	154	122	71	37	40,12	m	
	ж	508	20	66	102	136	99	63	22	36,79	f	
Остала	с	602	11	56	96	182	132	82	43	39,35	t	Other
	м	300	2	18	45	95	69	47	24	40,86	m	
	ж	302	9	38	51	87	63	35	19	37,85	f	
Чукарица	с	5987	72	314	1043	1955	1240	871	492	40,29	t	Čukarica
	м	2991	14	111	452	974	650	495	295	41,88	m	
	ж	2996	58	203	591	981	590	376	197	38,70	f	
Градска	с	5088	49	250	889	1664	1063	742	431	40,49	t	Urban
	м	2541	9	87	384	824	557	422	258	42,07	m	
	ж	2547	40	163	505	840	506	320	173	38,91	f	
Остала	с	899	23	64	154	291	177	129	61	39,19	t	Other
	м	450	5	24	68	150	93	73	37	40,82	m	
	ж	449	18	40	86	141	84	56	24	37,56	f	
Насеље Београд	с	43015	475	2296	6814	14225	8823	6236	4146	40,86	t	Beograd (settlement)
	м	21531	121	802	2914	7087	4687	3467	2453	42,42	m	
	ж	21484	354	1494	3900	7138	4136	2769	1693	39,31	f	
Регион Војводине	с	78240	1736	6564	11207	22344	16354	11836	8199	40,93	t	Region Vojvodine
	м	39082	322	2221	5042	11371	8799	6751	4576	42,66	m	
	ж	39158	1414	4343	6165	10973	7555	5085	3623	39,19	f	
Градска	с	47724	744	3547	7085	14164	9845	7305	5034	41,14	t	Urban
	м	23850	137	1188	3157	7143	5252	4137	2836	42,77	m	
	ж	23874	607	2359	3928	7021	4593	3168	2198	39,51	f	
Остала	с	30516	992	3017	4122	8180	6509	4531	3165	40,59	t	Other
	м	15232	185	1033	1885	4228	3547	2614	1740	42,49	m	
	ж	15284	807	1984	2237	3952	2962	1917	1425	38,70	f	
Западнобачка област	с	6753	141	503	709	1803	1602	1138	857	42,84	t	Zapadnobačka oblast
	м	3365	24	160	314	901	824	672	470	44,75	m	
	ж	3388	117	343	395	902	778	466	387	40,94	f	
Градска	с	3671	60	237	384	1039	847	608	496	43,19	t	Urban
	м	1833	8	80	160	526	437	344	278	45,03	m	
	ж	1838	52	157	224	513	410	264	218	41,36	f	
Остала	с	3082	81	266	325	764	755	530	361	42,41	t	Other
	м	1532	16	80	154	375	387	328	192	44,41	m	
	ж	1550	65	186	171	389	368	202	169	40,44	f	
Апатин	с	1149	49	133	132	294	233	186	122	40,33	t	Apatin
	м	575	6	52	69	149	120	110	69	42,23	m	
	ж	574	43	81	63	145	113	76	53	38,44	f	
Градска	с	761	35	90	93	190	151	120	82	40,13	t	Urban
	м	381	5	37	48	98	80	66	47	41,91	m	
	ж	380	30	53	45	92	71	54	35	38,34	f	
Остала	с	388	14	43	39	104	82	66	40	40,74	t	Other
	м	194	1	15	21	51	40	44	22	42,85	m	
	ж	194	13	28	18	53	42	22	18	38,63	f	

4. Становништво старо 15 и више година које живи у ванбрачној заједници, према старости и полу, по општинама и градовима (наставак)
Population aged 15 and over who live in consensual union by age and sex, by municipalities and cities (continued)

Регион Област Град – општина	Пол	Укупно Total	Старост / Age						Просечна старост Average age	Sex	Region Area City – municipality	
			15–19	20–24	25–29	30–39	40–49	50–59				60 и више 60 and over
Кула	с	1749	18	106	179	469	475	317	185	43,05	t	Kula
	м	872	4	28	72	228	242	196	102	45,07	m	
	ж	877	14	78	107	241	233	121	83	41,05	f	
Градска	с	1057	10	52	103	305	276	189	122	43,48	t	Urban
	м	528	1	16	41	143	144	114	69	45,54	m	
	ж	529	9	36	62	162	132	75	53	41,44	f	
Остала	с	692	8	54	76	164	199	128	63	42,39	t	Other
	м	344	3	12	31	85	98	82	33	44,35	m	
	ж	348	5	42	45	79	101	46	30	40,46	f	
Оџаци	с	974	27	87	120	244	230	138	128	42,13	t	Odžaci
	м	483	6	28	54	120	120	86	69	44,32	m	
	ж	491	21	59	66	124	110	52	59	39,97	f	
Градска	с	309	3	21	35	91	73	46	40	42,88	t	Urban
	м	154	-	5	10	52	39	27	21	45,06	m	
	ж	155	3	16	25	39	34	19	19	40,70	f	
Остала	с	665	24	66	85	153	157	92	88	41,78	t	Other
	м	329	6	23	44	68	81	59	48	43,97	m	
	ж	336	18	43	41	85	76	33	40	39,64	f	
Сомбор	с	2881	47	177	278	796	664	497	422	43,94	t	Sombor
	м	1435	8	52	119	404	342	280	230	45,71	m	
	ж	1446	39	125	159	392	322	217	192	42,18	f	
Градска	с	1544	12	74	153	453	347	253	252	44,56	t	Urban
	м	770	2	22	61	233	174	137	141	46,22	m	
	ж	774	10	52	92	220	173	116	111	42,91	f	
Остала	с	1337	35	103	125	343	317	244	170	43,22	t	Other
	м	665	6	30	58	171	168	143	89	45,12	m	
	ж	672	29	73	67	172	149	101	81	41,34	f	
Јужнобанатска област	с	14274	340	1250	2043	4510	2914	2041	1176	39,84	t	Južnobanatska oblast
	м	7139	59	413	879	2307	1617	1200	664	41,72	m	
	ж	7135	281	837	1164	2203	1297	841	512	37,96	f	
Градска	с	7736	102	533	1042	2531	1608	1237	683	40,88	t	Urban
	м	3867	13	171	430	1268	870	719	396	42,68	m	
	ж	3869	89	362	612	1263	738	518	287	39,08	f	
Остала	с	6538	238	717	1001	1979	1306	804	493	38,61	t	Other
	м	3272	46	242	449	1039	747	481	268	40,58	m	
	ж	3266	192	475	552	940	559	323	225	36,64	f	
Алибунар	с	835	27	73	115	238	178	126	78	40,47	t	Alibunar
	м	419	5	20	53	123	106	69	43	42,54	m	
	ж	416	22	53	62	115	72	57	35	38,40	f	
Градска	с	297	6	14	31	78	67	62	39	43,98	t	Urban
	м	148	1	2	12	40	35	37	21	46,30	m	
	ж	149	5	12	19	38	32	25	18	41,67	f	
Остала	с	538	21	59	84	160	111	64	39	38,54	t	Other
	м	271	4	18	41	83	71	32	22	40,48	m	
	ж	267	17	41	43	77	40	32	17	36,57	f	
Бела Црква	с	1035	25	81	143	357	214	151	64	39,48	t	Bela Crkva
	м	516	5	18	58	186	125	92	32	41,34	m	
	ж	519	20	63	85	171	89	59	32	37,62	f	
Градска	с	601	15	51	74	222	119	93	27	39,08	t	Urban
	м	299	3	15	29	114	69	55	14	40,78	m	
	ж	302	12	36	45	108	50	38	13	37,39	f	
Остала	с	434	10	30	69	135	95	58	37	40,03	t	Other
	м	217	2	3	29	72	56	37	18	42,12	m	
	ж	217	8	27	40	63	39	21	19	37,93	f	

4. Становништво старо 15 и више година које живи у ванбрачној заједници, према старости и полу, по општинама и градовима (наставак)
Population aged 15 and over who live in consensual union by age and sex, by municipalities and cities (continued)

Регион Област Град – општина	Пол	Укупно Total	Старост / Age						Просечна старост Average age	Sex	Region Area City – municipality	
			15–19	20–24	25–29	30–39	40–49	50–59				60 и више 60 and over
Вршац	с	2779	60	238	443	929	532	357	220	39,23	t	Vršac
	м	1391	17	76	191	482	291	206	128	40,95	m	
	ж	1388	43	162	252	447	241	151	92	37,50	f	
Градска	с	1771	18	118	278	611	334	254	158	40,31	t	Urban
	м	887	6	33	120	315	179	142	92	41,86	m	
	ж	884	12	85	158	296	155	112	66	38,76	f	
Остала	с	1008	42	120	165	318	198	103	62	37,32	t	Other
	м	504	11	43	71	167	112	64	36	39,36	m	
	ж	504	31	77	94	151	86	39	26	35,28	f	
Ковачица	с	876	35	89	120	223	189	134	86	40,28	t	Kovačica
	м	437	4	38	53	120	97	81	44	41,94	m	
	ж	439	31	51	67	103	92	53	42	38,63	f	
Градска	с	112	3	12	20	22	16	21	18	42,13	t	Urban
	м	56	-	7	7	12	8	12	10	43,71	m	
	ж	56	3	5	13	10	8	9	8	40,55	f	
Остала	с	764	32	77	100	201	173	113	68	40,01	t	Other
	м	381	4	31	46	108	89	69	34	41,68	m	
	ж	383	28	46	54	93	84	44	34	38,35	f	
Ковин	с	2383	71	258	346	763	467	304	174	38,71	t	Kovin
	м	1193	9	94	141	395	271	190	93	40,78	m	
	ж	1190	62	164	205	368	196	114	81	36,63	f	
Градска	с	795	15	76	94	263	150	122	75	40,41	t	Urban
	м	397	-	27	39	130	88	73	40	42,34	m	
	ж	398	15	49	55	133	62	49	35	38,48	f	
Остала	с	1588	56	182	252	500	317	182	99	37,86	t	Other
	м	796	9	67	102	265	183	117	53	40,00	m	
	ж	792	47	115	150	235	134	65	46	35,71	f	
Опово	с	520	19	57	83	148	112	57	44	38,81	t	Opovo
	м	260	2	18	41	74	66	34	25	41,05	m	
	ж	260	17	39	42	74	46	23	19	36,58	f	
Градска	с	198	4	17	28	60	42	24	23	40,80	t	Urban
	м	99	-	5	12	32	24	13	13	42,77	m	
	ж	99	4	12	16	28	18	11	10	38,82	f	
Остала	с	322	15	40	55	88	70	33	21	37,59	t	Other
	м	161	2	13	29	42	42	21	12	39,98	m	
	ж	161	13	27	26	46	28	12	9	35,20	f	
Панчево	с	5418	89	427	741	1718	1149	841	453	40,48	t	Pančevo
	м	2709	13	143	321	853	620	485	274	42,36	m	
	ж	2709	76	284	420	865	529	356	179	38,60	f	
Градска	с	3962	41	245	517	1275	880	661	343	41,24	t	Urban
	м	1981	3	82	211	625	467	387	206	43,10	m	
	ж	1981	38	163	306	650	413	274	137	39,38	f	
Остала	с	1456	48	182	224	443	269	180	110	38,42	t	Other
	м	728	10	61	110	228	153	98	68	40,35	m	
	ж	728	38	121	114	215	116	82	42	36,48	f	
Пландиште	с	428	14	27	52	134	73	71	57	42,05	t	Plandište
	м	214	4	6	21	74	41	43	25	43,49	m	
	ж	214	10	21	31	60	32	28	32	40,62	f	
Остала	с	428	14	27	52	134	73	71	57	42,05	t	Other
	м	214	4	6	21	74	41	43	25	43,49	m	
	ж	214	10	21	31	60	32	28	32	40,62	f	

4. Становништво старо 15 и више година које живи у ванбрачној заједници, према старости и полу,
по општинама и градовима (наставак)
Population aged 15 and over who live in consensual union by age and sex, by municipalities and cities (continued)

Регион Област Град – општина	Пол	Укупно Total	Старост / Age						Просечна старост Average age	Sex	Region Area City – municipality	
			15–19	20–24	25–29	30–39	40–49	50–59				60 и више 60 and over
Јужнобачка област	с	24088	448	1900	3934	7199	4936	3346	2325	40,33	t	Južnobačka oblast
	м	12043	92	668	1771	3604	2687	1897	1324	41,97	m	
	ж	12045	356	1232	2163	3595	2249	1449	1001	38,69	f	
Градска	с	17999	266	1364	3125	5514	3594	2411	1725	40,16	t	Urban
	м	9005	54	471	1410	2762	1967	1349	992	41,73	m	
	ж	8994	212	893	1715	2752	1627	1062	733	38,58	f	
Остала	с	6089	182	536	809	1685	1342	935	600	40,85	t	Other
	м	3038	38	197	361	842	720	548	332	42,70	m	
	ж	3051	144	339	448	843	622	387	268	39,00	f	
Град Нови Сад	с	13895	176	1008	2629	4422	2635	1762	1263	39,72	t	Grad Novi Sad
	м	6951	41	354	1172	2227	1439	998	720	41,21	m	
	ж	6944	135	654	1457	2195	1196	764	543	38,23	f	
Градска	с	12026	147	899	2376	3890	2192	1473	1049	39,33	t	Urban
	м	6019	34	320	1062	1970	1206	825	602	40,77	m	
	ж	6007	113	579	1314	1920	986	648	447	37,88	f	
Остала	с	1869	29	109	253	532	443	289	214	42,24	t	Other
	м	932	7	34	110	257	233	173	118	44,01	m	
	ж	937	22	75	143	275	210	116	96	40,47	f	
Нови Сад	с	12780	167	941	2485	4092	2391	1574	1130	39,47	t	Novi Sad
	м	6394	38	334	1107	2070	1317	892	636	40,92	m	
	ж	6386	129	607	1378	2022	1074	682	494	38,02	f	
Градска	с	11118	141	845	2262	3606	2002	1320	942	39,07	t	Urban
	м	5565	32	303	1011	1835	1108	743	533	40,49	m	
	ж	5553	109	542	1251	1771	894	577	409	37,66	f	
Остала	с	1662	26	96	223	486	389	254	188	42,15	t	Other
	м	829	6	31	96	235	209	149	103	43,86	m	
	ж	833	20	65	127	251	180	105	85	40,44	f	
Петроварадин	с	1115	9	67	144	330	244	188	133	42,51	t	Petrovaradin
	м	557	3	20	65	157	122	106	84	44,46	m	
	ж	558	6	47	79	173	122	82	49	40,56	f	
Градска	с	908	6	54	114	284	190	153	107	42,41	t	Urban
	м	454	2	17	51	135	98	82	69	44,29	m	
	ж	454	4	37	63	149	92	71	38	40,53	f	
Остала	с	207	3	13	30	46	54	35	26	42,93	t	Other
	м	103	1	3	14	22	24	24	15	45,19	m	
	ж	104	2	10	16	24	30	11	11	40,70	f	
Бач	с	732	52	98	102	183	142	97	58	38,13	t	Bač
	м	366	13	40	54	94	78	55	32	39,90	m	
	ж	366	39	58	48	89	64	42	26	36,37	f	
Градска	с	237	5	25	22	54	57	43	31	42,99	t	Urban
	м	118	-	12	10	23	32	23	18	44,64	m	
	ж	119	5	13	12	31	25	20	13	41,36	f	
Остала	с	495	47	73	80	129	85	54	27	35,81	t	Other
	м	248	13	28	44	71	46	32	14	37,65	m	
	ж	247	34	45	36	58	39	22	13	33,96	f	
Бачка Паланка	с	1390	22	121	185	339	299	243	181	42,53	t	Bačka Palanka
	м	694	3	41	85	164	166	133	102	44,38	m	
	ж	696	19	80	100	175	133	110	79	40,69	f	
Градска	с	766	14	58	114	188	168	116	108	42,51	t	Urban
	м	383	1	18	54	93	91	63	63	44,48	m	
	ж	383	13	40	60	95	77	53	45	40,53	f	
Остала	с	624	8	63	71	151	131	127	73	42,56	t	Other
	м	311	2	23	31	71	75	70	39	44,25	m	
	ж	313	6	40	40	80	56	57	34	40,88	f	

4. Становништво старо 15 и више година које живи у ванбрачној заједници, према старости и полу, по општинама и градовима (наставак)
Population aged 15 and over who live in consensual union by age and sex, by municipalities and cities (continued)

Регион Област Град – општина	Пол	Укупно Total	Старост / Age						Просечна старост Average age	Sex	Region Area City – municipality			
			15–19	20–24	25–29	30–39	40–49	50–59				60 и више 60 and over		
Бачки Петровац	с	307	4	33	47	79	57	44	43	41,57	t	Bački Petrovac		
	м	153	1	12	26	41	26	25	22	42,45	m			
	ж	154	3	21	21	38	31	19	21	40,70	f			
	Градска	с	124	2	14	20	35	17	23	13	40,62		t	Urban
		м	62	1	4	12	16	9	13	7	41,90		m	
		ж	62	1	10	8	19	8	10	6	39,34		f	
	Остала	с	183	2	19	27	44	40	21	30	42,22		t	Other
		м	91	-	8	14	25	17	12	15	42,82		m	
		ж	92	2	11	13	19	23	9	15	41,62		f	
Беоцин	с	678	18	67	81	185	145	120	62	40,91	t	Beočin		
	м	341	3	26	39	88	83	68	34	42,49	m			
	ж	337	15	41	42	97	62	52	28	39,32	f			
	Градска	с	417	11	42	52	129	91	63	29	39,61		t	Urban
		м	210	3	15	24	65	50	37	16	41,20		m	
		ж	207	8	27	28	64	41	26	13	38,00		f	
	Остала	с	261	7	25	29	56	54	57	33	42,99		t	Other
		м	131	-	11	15	23	33	31	18	44,55		m	
		ж	130	7	14	14	33	21	26	15	41,42		f	
Бечеј	с	1749	55	149	249	491	352	259	194	40,97	t	Bečeј		
	м	874	13	46	106	262	190	147	110	42,92	m			
	ж	875	42	103	143	229	162	112	84	39,02	f			
	Градска	с	1058	25	81	145	301	224	161	121	41,56		t	Urban
		м	531	6	21	65	161	119	86	73	43,42		m	
		ж	527	19	60	80	140	105	75	48	39,68		f	
	Остала	с	691	30	68	104	190	128	98	73	40,07		t	Other
		м	343	7	25	41	101	71	61	37	42,15		m	
		ж	348	23	43	63	89	57	37	36	38,03		f	
Врбас	с	1830	27	87	182	566	508	302	158	42,11	t	Vrbas		
	м	913	6	27	73	262	276	164	105	44,17	m			
	ж	917	21	60	109	304	232	138	53	40,07	f			
	Градска	с	1119	16	53	100	341	319	179	111	42,58		t	Urban
		м	558	5	16	43	151	175	95	73	44,54		m	
		ж	561	11	37	57	190	144	84	38	40,64		f	
	Остала	с	711	11	34	82	225	189	123	47	41,37		t	Other
		м	355	1	11	30	111	101	69	32	43,58		m	
		ж	356	10	23	52	114	88	54	15	39,16		f	
Жабалђ	с	1070	51	141	153	300	215	121	89	38,18	t	Žabalj		
	м	535	5	61	75	154	120	71	49	40,13	m			
	ж	535	46	80	78	146	95	50	40	36,23	f			
	Градска	с	391	20	54	63	85	85	44	40	38,56		t	Urban
		м	196	1	24	35	41	49	24	22	40,46		m	
		ж	195	19	30	28	44	36	20	18	36,65		f	
	Остала	с	679	31	87	90	215	130	77	49	37,97		t	Other
		м	339	4	37	40	113	71	47	27	39,94		m	
		ж	340	27	50	50	102	59	30	22	35,99		f	
Србобран	с	951	20	102	132	231	223	156	87	40,85	t	Srbobran		
	м	475	4	30	62	114	125	95	45	42,91	m			
	ж	476	16	72	70	117	98	61	42	38,80	f			
	Градска	с	728	16	73	105	177	173	117	67	40,85		t	Urban
		м	364	3	20	50	88	97	72	34	42,97		m	
		ж	364	13	53	55	89	76	45	33	38,74		f	
	Остала	с	223	4	29	27	54	50	39	20	40,85		t	Other
		м	111	1	10	12	26	28	23	11	42,73		m	
		ж	112	3	19	15	28	22	16	9	39,00		f	

4. Становништво старо 15 и више година које живи у ванбрачној заједници, према старости и полу, по општинама и градовима (наставак)
Population aged 15 and over who live in consensual union by age and sex, by municipalities and cities (continued)

Регион Област Град – општина	Пол	Укупно Total	Старост / Age						Просечна старост Average age	Sex	Region Area City – municipality			
			15–19	20–24	25–29	30–39	40–49	50–59				60 и више 60 and over		
Сремски Карловци	с	292	3	18	26	72	67	56	50	45,04	t	Sremski Karlovci		
	м	146	-	7	12	34	34	32	27	46,51	m			
	ж	146	3	11	14	38	33	24	23	43,57	f			
	Градска	с	292	3	18	26	72	67	56	50	45,04		t	Urban
		м	146	-	7	12	34	34	32	27	46,51		m	
		ж	146	3	11	14	38	33	24	23	43,57		f	
Темерин	с	693	4	29	86	198	173	112	91	43,28	t	Temerin		
	м	345	-	7	36	100	90	63	49	44,78	m			
	ж	348	4	22	50	98	83	49	42	41,80	f			
	Градска	с	634	3	25	76	185	155	103	87	43,44		t	Urban
		м	315	-	6	31	92	81	58	47	44,99		m	
		ж	319	3	19	45	93	74	45	40	41,92		f	
Остала	с	59	1	4	10	13	18	9	4	41,52	t	Other		
	м	30	-	1	5	8	9	5	2	42,57	m			
	ж	29	1	3	5	5	9	4	2	40,43	f			
Тител	с	501	16	47	62	133	120	74	49	40,93	t	Titel		
	м	250	3	17	31	64	60	46	29	43,01	m			
	ж	251	13	30	31	69	60	28	20	38,86	f			
	Градска	с	207	4	22	26	57	46	33	19	40,62		t	Urban
		м	103	-	8	12	28	24	21	10	42,46		m	
		ж	104	4	14	14	29	22	12	9	38,79		f	
Остала	с	294	12	25	36	76	74	41	30	41,15	t	Other		
	м	147	3	9	19	36	36	25	19	43,39	m			
	ж	147	9	16	17	40	38	16	11	38,91	f			
Севернобанатска област	с	6373	187	589	928	1664	1312	938	755	40,98	t	Severnobanatska oblast		
	м	3180	31	206	408	897	712	519	407	42,66	m			
	ж	3193	156	383	520	767	600	419	348	39,31	f			
	Градска	с	3974	89	321	563	1077	833	595	496	41,62		t	Urban
		м	1983	17	105	246	566	441	335	273	43,25		m	
		ж	1991	72	216	317	511	392	260	223	39,99		f	
	Остала	с	2399	98	268	365	587	479	343	259	39,93		t	Other
		м	1197	14	101	162	331	271	184	134	41,67		m	
		ж	1202	84	167	203	256	208	159	125	38,19		f	
	Ада	с	859	25	82	121	202	177	138	114	41,82		t	Ada
		м	430	6	33	50	105	92	79	65	43,63		m	
		ж	429	19	49	71	97	85	59	49	39,99		f	
Градска		с	768	22	71	111	185	159	122	98	41,70	t	Urban	
		м	384	6	27	47	95	82	70	57	43,54	m		
		ж	384	16	44	64	90	77	52	41	39,86	f		
Остала	с	91	3	11	10	17	18	16	16	42,76	t	Other		
	м	46	-	6	3	10	10	9	8	44,39	m			
	ж	45	3	5	7	7	8	7	8	41,10	f			
Кањижа	с	1054	44	99	152	254	242	131	132	40,78	t	Kanjiža		
	м	526	9	37	75	134	128	72	71	42,31	m			
	ж	528	35	62	77	120	114	59	61	39,26	f			
	Градска	с	385	4	18	47	117	87	55	57	43,18		t	Urban
		м	193	1	4	22	66	39	29	32	44,41		m	
		ж	192	3	14	25	51	48	26	25	41,94		f	
	Остала	с	669	40	81	105	137	155	76	75	39,40		t	Other
		м	333	8	33	53	68	89	43	39	41,09		m	
		ж	336	32	48	52	69	66	33	36	37,73		f	

4. Становништво старо 15 и више година које живи у ванбрачној заједници, према старости и полу, по општинама и градовима (наставак)
Population aged 15 and over who live in consensual union by age and sex, by municipalities and cities (continued)

Регион Област Град – општина	Пол	Укупно Total	Старост / Age						Просечна старост Average age	Sex	Region Area City – municipality	
			15–19	20–24	25–29	30–39	40–49	50–59				60 и више 60 and over
Кикинда	с	2064	59	195	293	545	421	327	224	40,76	t	Kikinda
	м	1031	11	66	120	300	238	176	120	42,47	m	
	ж	1033	48	129	173	245	183	151	104	39,06	f	
Градска	с	1355	39	112	196	370	298	193	147	40,77	t	Urban
	м	677	9	36	82	196	168	106	80	42,38	m	
	ж	678	30	76	114	174	130	87	67	39,16	f	
Остала	с	709	20	83	97	175	123	134	77	40,75	t	Other
	м	354	2	30	38	104	70	70	40	42,62	m	
	ж	355	18	53	59	71	53	64	37	38,88	f	
Нови Кнежевац	с	619	25	54	106	182	121	80	51	39,00	t	Novi Kneževac
	м	307	3	17	48	108	60	45	26	40,58	m	
	ж	312	22	37	58	74	61	35	25	37,44	f	
Градска	с	296	11	28	50	75	62	45	25	39,90	t	Urban
	м	146	1	9	22	44	31	26	13	41,48	m	
	ж	150	10	19	28	31	31	19	12	38,37	f	
Остала	с	323	14	26	56	107	59	35	26	38,17	t	Other
	м	161	2	8	26	64	29	19	13	39,76	m	
	ж	162	12	18	30	43	30	16	13	36,59	f	
Сента	с	1265	22	103	176	338	259	183	184	42,27	t	Senta
	м	630	1	35	78	171	144	103	98	43,96	m	
	ж	635	21	68	98	167	115	80	86	40,60	f	
Градска	с	1018	10	79	144	279	200	153	153	42,60	t	Urban
	м	507	-	25	66	139	105	89	83	44,27	m	
	ж	511	10	54	78	140	95	64	70	40,95	f	
Остала	с	247	12	24	32	59	59	30	31	40,91	t	Other
	м	123	1	10	12	32	39	14	15	42,66	m	
	ж	124	11	14	20	27	20	16	16	39,17	f	
Чока	с	512	12	56	80	143	92	79	50	40,08	t	Čoka
	м	256	1	18	37	79	50	44	27	41,79	m	
	ж	256	11	38	43	64	42	35	23	38,37	f	
Градска	с	152	3	13	15	51	27	27	16	41,50	t	Urban
	м	76	-	4	7	26	16	15	8	43,13	m	
	ж	76	3	9	8	25	11	12	8	39,87	f	
Остала	с	360	9	43	65	92	65	52	34	39,48	t	Other
	м	180	1	14	30	53	34	29	19	41,22	m	
	ж	180	8	29	35	39	31	23	15	37,74	f	
Севернобачка област	с	9492	150	781	1316	2489	1963	1623	1170	42,09	t	Severnobačka oblast
	м	4739	28	248	600	1301	1016	903	643	43,66	m	
	ж	4753	122	533	716	1188	947	720	527	40,51	f	
Градска	с	6357	87	465	930	1700	1293	1130	752	42,06	t	Urban
	м	3172	17	150	420	882	654	638	411	43,55	m	
	ж	3185	70	315	510	818	639	492	341	40,58	f	
Остала	с	3135	63	316	386	789	670	493	418	42,14	t	Other
	м	1567	11	98	180	419	362	265	232	43,90	m	
	ж	1568	52	218	206	370	308	228	186	40,39	f	
Бачка Топола	с	1593	25	142	195	383	329	280	239	43,18	t	Bačka Topola
	м	797	1	37	101	201	176	150	131	44,84	m	
	ж	796	24	105	94	182	153	130	108	41,53	f	
Градска	с	692	7	50	90	163	147	128	107	43,69	t	Urban
	м	346	1	10	44	88	73	73	57	45,21	m	
	ж	346	6	40	46	75	74	55	50	42,17	f	
Остала	с	901	18	92	105	220	182	152	132	42,80	t	Other
	м	451	-	27	57	113	103	77	74	44,56	m	
	ж	450	18	65	48	107	79	75	58	41,03	f	

4. Становништво старо 15 и више година које живи у ванбрачној заједници, према старости и полу,
по општинама и градовима (наставак)
Population aged 15 and over who live in consensual union by age and sex, by municipalities and cities (continued)

Регион Област Град – општина	Пол	Укупно Total	Старост / Age						Просечна старост Average age	Sex	Region Area City – municipality	
			15–19	20–24	25–29	30–39	40–49	50–59				60 и више 60 and over
Мали Иђош	с	564	11	51	84	156	105	94	63	41,34	t	Mali Idoš
	м	281	2	19	32	86	57	50	35	43,01	m	
	ж	283	9	32	52	70	48	44	28	39,68	f	
Остала	с	564	11	51	84	156	105	94	63	41,34	t	Other
	м	281	2	19	32	86	57	50	35	43,01	m	
	ж	283	9	32	52	70	48	44	28	39,68	f	
Суботица	с	7335	114	588	1037	1950	1529	1249	868	41,91	t	Subotica
	м	3661	25	192	467	1014	783	703	477	43,46	m	
	ж	3674	89	396	570	936	746	546	391	40,36	f	
Градска	с	5665	80	415	840	1537	1146	1002	645	41,86	t	Urban
	м	2826	16	140	376	794	581	565	354	43,35	m	
	ж	2839	64	275	464	743	565	437	291	40,38	f	
Остала	с	1670	34	173	197	413	383	247	223	42,06	t	Other
	м	835	9	52	91	220	202	138	123	43,84	m	
	ж	835	25	121	106	193	181	109	100	40,28	f	
Средњобанатска област	с	7144	253	708	981	1915	1444	1087	756	40,56	t	Srednjobanatska oblast
	м	3563	56	244	472	987	777	605	422	42,33	m	
	ж	3581	197	464	509	928	667	482	334	38,79	f	
Градска	с	3615	77	308	508	1055	717	581	369	40,96	t	Urban
	м	1801	17	102	239	536	383	319	205	42,53	m	
	ж	1814	60	206	269	519	334	262	164	39,40	f	
Остала	с	3529	176	400	473	860	727	506	387	40,15	t	Other
	м	1762	39	142	233	451	394	286	217	42,13	m	
	ж	1767	137	258	240	409	333	220	170	38,17	f	
Житиште	с	648	27	62	82	150	132	119	76	41,65	t	Žitište
	м	322	6	16	40	78	75	66	41	43,84	m	
	ж	326	21	46	42	72	57	53	35	39,49	f	
Градска	с	92	6	11	14	25	23	11	2	36,65	t	Urban
	м	46	2	4	6	13	13	6	2	38,70	m	
	ж	46	4	7	8	12	10	5	-	34,61	f	
Остала	с	556	21	51	68	125	109	108	74	42,48	t	Other
	м	276	4	12	34	65	62	60	39	44,70	m	
	ж	280	17	39	34	60	47	48	35	40,29	f	
Зрењанин	с	4549	127	390	614	1271	936	710	501	41,10	t	Zrenjanin
	м	2273	26	140	300	633	500	394	280	42,70	m	
	ж	2276	101	250	314	638	436	316	221	39,50	f	
Градска	с	2844	50	212	390	855	569	462	306	41,42	t	Urban
	м	1419	11	69	186	425	305	255	168	42,91	m	
	ж	1425	39	143	204	430	264	207	138	39,93	f	
Остала	с	1705	77	178	224	416	367	248	195	40,57	t	Other
	м	854	15	71	114	208	195	139	112	42,35	m	
	ж	851	62	107	110	208	172	109	83	38,78	f	
Нова Црња	с	377	19	49	40	101	74	48	46	40,26	t	Nova Crnja
	м	189	4	21	17	54	43	24	26	42,17	m	
	ж	188	15	28	23	47	31	24	20	38,35	f	
Остала	с	377	19	49	40	101	74	48	46	40,26	t	Other
	м	189	4	21	17	54	43	24	26	42,17	m	
	ж	188	15	28	23	47	31	24	20	38,35	f	

4. Становништво старо 15 и више година које живи у ванбрачној заједници, према старости и полу, по општинама и градовима (наставак)
Population aged 15 and over who live in consensual union by age and sex, by municipalities and cities (continued)

Регион Област Град – општина	Пол	Укупно Total	Старост / Age						Просечна старост Average age	Sex	Region Area City – municipality	
			15–19	20–24	25–29	30–39	40–49	50–59				60 и више 60 and over
Нови Бечеј	с	1035	59	150	163	246	188	140	89	38,19	t	Novi Bečej
	м	513	17	54	78	142	93	77	52	40,00	m	
	ж	522	42	96	85	104	95	63	37	36,40	f	
Градска	с	573	17	73	90	148	105	88	52	39,48	t	Urban
	м	283	4	26	40	82	54	45	32	41,29	m	
	ж	290	13	47	50	66	51	43	20	37,72	f	
Остала	с	462	42	77	73	98	83	52	37	36,58	t	Other
	м	230	13	28	38	60	39	32	20	38,42	m	
	ж	232	29	49	35	38	44	20	17	34,76	f	
Сечањ	с	535	21	57	82	147	114	70	44	39,45	t	Sečanj
	м	266	3	13	37	80	66	44	23	42,00	m	
	ж	269	18	44	45	67	48	26	21	36,93	f	
Градска	с	106	4	12	14	27	20	20	9	40,44	t	Urban
	м	53	-	3	7	16	11	13	3	42,27	m	
	ж	53	4	9	7	11	9	7	6	38,61	f	
Остала	с	429	17	45	68	120	94	50	35	39,20	t	Other
	м	213	3	10	30	64	55	31	20	41,93	m	
	ж	216	14	35	38	56	39	19	15	36,51	f	
Сремска област	с	10116	217	833	1296	2764	2183	1663	1160	41,74	t	Sremska oblast
	м	5053	32	282	598	1374	1166	955	646	43,55	m	
	ж	5063	185	551	698	1390	1017	708	514	39,92	f	
Градска	с	4372	63	319	533	1248	953	743	513	42,29	t	Urban
	м	2189	11	109	252	603	500	433	281	43,97	m	
	ж	2183	52	210	281	645	453	310	232	40,59	f	
Остала	с	5744	154	514	763	1516	1230	920	647	41,32	t	Other
	м	2864	21	173	346	771	666	522	365	43,23	m	
	ж	2880	133	341	417	745	564	398	282	39,41	f	
Инђија	с	1635	34	108	199	450	362	268	214	42,79	t	Indija
	м	814	4	31	95	214	190	161	119	44,89	m	
	ж	821	30	77	104	236	172	107	95	40,70	f	
Градска	с	882	8	49	105	270	198	151	101	42,89	t	Urban
	м	439	-	15	49	122	102	98	53	44,89	m	
	ж	443	8	34	56	148	96	53	48	40,91	f	
Остала	с	753	26	59	94	180	164	117	113	42,66	t	Other
	м	375	4	16	46	92	88	63	66	44,88	m	
	ж	378	22	43	48	88	76	54	47	40,46	f	
Ириг	с	420	9	39	50	109	92	67	54	42,16	t	Irig
	м	208	-	14	26	53	50	38	27	43,58	m	
	ж	212	9	25	24	56	42	29	27	40,77	f	
Градска	с	175	3	16	18	58	38	25	17	41,00	t	Urban
	м	87	-	4	12	27	20	16	8	42,41	m	
	ж	88	3	12	6	31	18	9	9	39,61	f	
Остала	с	245	6	23	32	51	54	42	37	42,99	t	Other
	м	121	-	10	14	26	30	22	19	44,43	m	
	ж	124	6	13	18	25	24	20	18	41,60	f	
Пећинци	с	681	14	77	90	192	149	92	67	40,02	t	Pećinci
	м	339	-	28	39	97	87	54	34	41,91	m	
	ж	342	14	49	51	95	62	38	33	38,13	f	
Остала	с	681	14	77	90	192	149	92	67	40,02	t	Other
	м	339	-	28	39	97	87	54	34	41,91	m	
	ж	342	14	49	51	95	62	38	33	38,13	f	

4. Становништво старо 15 и више година које живи у ванбрачној заједници, према старости и полу,
по општинама и градовима (наставак)
Population aged 15 and over who live in consensual union by age and sex, by municipalities and cities (continued)

Регион Област Град – општина	Пол	Укупно Total	Старост / Age						Просечна старост Average age	Sex	Region Area City – municipality	
			15–19	20–24	25–29	30–39	40–49	50–59				60 и више 60 and over
Рума	с	1876	57	146	213	477	443	326	214	42,06	t	Ruma
	м	937	12	54	94	234	240	177	126	43,88	m	
	ж	939	45	92	119	243	203	149	88	40,25	f	
Градска	с	1002	19	64	108	285	243	182	101	42,21	t	Urban
	м	501	4	24	43	141	134	98	57	43,79	m	
	ж	501	15	40	65	144	109	84	44	40,63	f	
Остала	с	874	38	82	105	192	200	144	113	41,90	t	Other
	м	436	8	30	51	93	106	79	69	43,99	m	
	ж	438	30	52	54	99	94	65	44	39,82	f	
Сремска Митровица	с	2497	57	218	330	673	494	439	286	41,68	t	Sremska Mitrovica
	м	1253	9	79	162	332	259	253	159	43,45	m	
	ж	1244	48	139	168	341	235	186	127	39,90	f	
Градска	с	1299	21	90	168	372	255	230	163	42,46	t	Urban
	м	656	4	36	81	178	132	134	91	44,07	m	
	ж	643	17	54	87	194	123	96	72	40,81	f	
Остала	с	1198	36	128	162	301	239	209	123	40,84	t	Other
	м	597	5	43	81	154	127	119	68	42,77	m	
	ж	601	31	85	81	147	112	90	55	38,93	f	
Стара Пазова	с	1885	21	134	256	593	411	280	190	41,15	t	Stara Pazova
	м	941	5	38	105	304	215	167	107	42,95	m	
	ж	944	16	96	151	289	196	113	83	39,35	f	
Градска	с	549	5	48	68	159	109	85	75	42,29	t	Urban
	м	274	2	13	32	85	52	49	41	43,96	m	
	ж	275	3	35	36	74	57	36	34	40,62	f	
Остала	с	1336	16	86	188	434	302	195	115	40,68	t	Other
	м	667	3	25	73	219	163	118	66	42,53	m	
	ж	669	13	61	115	215	139	77	49	38,83	f	
Шид	с	1122	25	111	158	270	232	191	135	41,65	t	Šid
	м	561	2	38	77	140	125	105	74	43,31	m	
	ж	561	23	73	81	130	107	86	61	39,99	f	
Градска	с	465	7	52	66	104	110	70	56	41,32	t	Urban
	м	232	1	17	35	50	60	38	31	42,99	m	
	ж	233	6	35	31	54	50	32	25	39,65	f	
Остала	с	657	18	59	92	166	122	121	79	41,88	t	Other
	м	329	1	21	42	90	65	67	43	43,53	m	
	ж	328	17	38	50	76	57	54	36	40,22	f	
СРБИЈА – ЈУГ	с	97794	2891	9160	14122	28965	19582	14073	9001	40,02	t	SRBIJA – JUG
	м	48788	486	3119	6375	14874	10658	7997	5279	42,00	m	
	ж	49006	2405	6041	7747	14091	8924	6076	3722	38,04	f	
Градска	с	50747	1113	4075	7374	15513	10545	7706	4421	40,36	t	Urban
	м	25309	247	1402	3270	7776	5639	4356	2619	42,16	m	
	ж	25438	866	2673	4104	7737	4906	3350	1802	38,56	f	
Остала	с	47047	1778	5085	6748	13452	9037	6367	4580	39,65	t	Other
	м	23479	239	1717	3105	7098	5019	3641	2660	41,83	m	
	ж	23568	1539	3368	3643	6354	4018	2726	1920	37,48	f	
Регион Шумадије и Западне Србије	с	42938	1144	3684	5787	12295	8865	6893	4270	40,91	t	Region Šumadije i Zapadne Srbije
	м	21395	164	1238	2646	6175	4756	3882	2534	42,96	m	
	ж	21543	980	2446	3141	6120	4109	3011	1736	38,87	f	
Градска	с	21474	332	1446	2879	6371	4571	3702	2173	41,68	t	Urban
	м	10690	58	466	1264	3136	2409	2050	1307	43,57	m	
	ж	10784	274	980	1615	3235	2162	1652	866	39,80	f	
Остала	с	21464	812	2238	2908	5924	4294	3191	2097	40,14	t	Other
	м	10705	106	772	1382	3039	2347	1832	1227	42,35	m	
	ж	10759	706	1466	1526	2885	1947	1359	870	37,95	f	

4. Становништво старо 15 и више година које живи у ванбрачној заједници, према старости и полу, по општинама и градовима (наставак)
Population aged 15 and over who live in consensual union by age and sex, by municipalities and cities (continued)

Регион Област Град – општина	Пол	Укупно Total	Старост / Age						Просечна старост Average age	Sex	Region Area City – municipality	
			15–19	20–24	25–29	30–39	40–49	50–59				60 и више 60 and over
Златиборска област	с	2935	52	161	296	703	721	595	407	44,36	t	Zlatiborska oblast
	м	1457	4	48	118	345	377	327	238	46,60	m	
	ж	1478	48	113	178	358	344	268	169	42,15	f	
Градска	с	1705	14	77	179	448	396	376	215	44,43	t	Urban
	м	846	1	26	65	225	206	193	130	46,30	m	
	ж	859	13	51	114	223	190	183	85	42,59	f	
Остала	с	1230	38	84	117	255	325	219	192	44,25	t	Other
	м	611	3	22	53	120	171	134	108	47,01	m	
	ж	619	35	62	64	135	154	85	84	41,53	f	
Ариље	с	333	7	20	37	63	91	78	37	44,22	t	Arijе
	м	166	1	5	15	33	42	46	24	46,94	m	
	ж	167	6	15	22	30	49	32	13	41,52	f	
Градска	с	163	-	8	21	35	42	46	11	44,13	t	Urban
	м	81	-	2	7	20	19	25	8	46,24	m	
	ж	82	-	6	14	15	23	21	3	42,04	f	
Остала	с	170	7	12	16	28	49	32	26	44,31	t	Other
	м	85	1	3	8	13	23	21	16	47,61	m	
	ж	85	6	9	8	15	26	11	10	41,02	f	
Бајина Башта	с	275	5	16	25	61	73	57	38	44,36	t	Bajina Bašta
	м	137	1	5	8	27	42	34	20	46,59	m	
	ж	138	4	11	17	34	31	23	18	42,14	f	
Градска	с	83	-	-	7	23	16	23	14	47,33	t	Urban
	м	41	-	-	3	10	7	12	9	48,82	m	
	ж	42	-	-	4	13	9	11	5	45,88	f	
Остала	с	192	5	16	18	38	57	34	24	43,08	t	Other
	м	96	1	5	5	17	35	22	11	45,65	m	
	ж	96	4	11	13	21	22	12	13	40,51	f	
Косјерић	с	105	4	3	11	24	21	20	22	45,90	t	Kosjerić
	м	51	-	-	6	12	11	10	12	48,01	m	
	ж	54	4	3	5	12	10	10	10	43,91	f	
Градска	с	43	-	1	3	13	8	9	9	46,99	t	Urban
	м	21	-	-	-	7	5	4	5	48,45	m	
	ж	22	-	1	3	6	3	5	4	45,59	f	
Остала	с	62	4	2	8	11	13	11	13	45,15	t	Other
	м	30	-	-	6	5	6	6	7	47,70	m	
	ж	32	4	2	2	6	7	5	6	42,75	f	
Нова Варош	с	99	1	5	5	17	32	16	23	48,19	t	Nova Varoš
	м	49	-	2	1	9	16	8	13	49,91	m	
	ж	50	1	3	4	8	16	8	10	46,50	f	
Градска	с	50	1	3	5	11	15	7	8	43,28	t	Urban
	м	25	-	1	1	8	6	4	5	46,06	m	
	ж	25	1	2	4	3	9	3	3	40,50	f	
Остала	с	49	-	2	-	6	17	9	15	53,19	t	Other
	м	24	-	1	-	1	10	4	8	53,92	m	
	ж	25	-	1	-	5	7	5	7	52,50	f	
Пожега	с	379	4	15	31	93	94	81	61	45,95	t	Požega
	м	189	1	5	12	45	45	45	36	47,88	m	
	ж	190	3	10	19	48	49	36	25	44,04	f	
Градска	с	233	3	10	22	65	59	49	25	43,89	t	Urban
	м	116	1	3	9	33	27	27	16	45,56	m	
	ж	117	2	7	13	32	32	22	9	42,24	f	
Остала	с	146	1	5	9	28	35	32	36	49,25	t	Other
	м	73	-	2	3	12	18	18	20	51,57	m	
	ж	73	1	3	6	16	17	14	16	46,92	f	

4. Становништво старо 15 и више година које живи у ванбрачној заједници, према старости и полу,
по општинама и градовима (наставак)
Population aged 15 and over who live in consensual union by age and sex, by municipalities and cities (continued)

Регион Област Град – општина	Пол	Укупно Total	Старост / Age						Просечна старост Average age	Sex	Region Area City – municipality	
			15–19	20–24	25–29	30–39	40–49	50–59				60 и више 60 and over
Прибој	с	330	4	24	41	96	91	55	19	40,74	t	Priboj
	м	165	-	6	17	46	51	35	10	42,93	m	
	ж	165	4	18	24	50	40	20	9	38,54	f	
Градска	с	206	1	12	25	63	55	35	15	41,57	t	Urban
	м	103	-	4	9	30	32	21	7	43,37	m	
	ж	103	1	8	16	33	23	14	8	39,77	f	
Остала	с	124	3	12	16	33	36	20	4	39,35	t	Other
	м	62	-	2	8	16	19	14	3	42,19	m	
	ж	62	3	10	8	17	17	6	1	36,50	f	
Пријеполје	с	314	9	20	40	87	84	34	40	41,75	t	Prijepolje
	м	154	1	9	11	43	48	18	24	44,40	m	
	ж	160	8	11	29	44	36	16	16	39,21	f	
Градска	с	149	2	9	22	42	36	22	16	41,81	t	Urban
	м	74	-	6	5	20	23	9	11	43,84	m	
	ж	75	2	3	17	22	13	13	5	39,81	f	
Остала	с	165	7	11	18	45	48	12	24	41,71	t	Other
	м	80	1	3	6	23	25	9	13	44,91	m	
	ж	85	6	8	12	22	23	3	11	38,69	f	
Сјеница	с	140	14	17	16	54	24	5	10	34,91	t	Sjenica
	м	67	-	5	9	31	13	4	5	38,20	m	
	ж	73	14	12	7	23	11	1	5	31,88	f	
Градска	с	70	5	7	7	27	12	3	9	38,09	t	Urban
	м	33	-	3	3	15	5	2	5	40,89	m	
	ж	37	5	4	4	12	7	1	4	35,58	f	
Остала	с	70	9	10	9	27	12	2	1	31,73	t	Other
	м	34	-	2	6	16	8	2	-	35,59	m	
	ж	36	9	8	3	11	4	-	1	28,08	f	
Ужице	с	800	3	38	78	175	170	208	128	46,50	t	Užice
	м	399	-	9	36	82	92	104	76	48,43	m	
	ж	401	3	29	42	93	78	104	52	44,58	f	
Градска	с	656	2	27	65	156	143	170	93	45,98	t	Urban
	м	326	-	7	28	75	78	83	55	47,74	m	
	ж	330	2	20	37	81	65	87	38	44,24	f	
Остала	с	144	1	11	13	19	27	38	35	48,87	t	Other
	м	73	-	2	8	7	14	21	21	51,49	m	
	ж	71	1	9	5	12	13	17	14	46,18	f	
Чајетина	с	160	1	3	12	33	41	41	29	47,58	t	Čajetina
	м	80	-	2	3	17	17	23	18	49,68	m	
	ж	80	1	1	9	16	24	18	11	45,49	f	
Градска	с	52	-	-	2	13	10	12	15	49,98	t	Urban
	м	26	-	-	-	7	4	6	9	51,81	m	
	ж	26	-	-	2	6	6	6	6	48,15	f	
Остала	с	108	1	3	10	20	31	29	14	46,43	t	Other
	м	54	-	2	3	10	13	17	9	48,65	m	
	ж	54	1	1	7	10	18	12	5	44,20	f	
Колубарска област	с	3431	133	307	416	872	760	550	393	41,43	t	Kolubarska oblast
	м	1715	19	111	195	427	423	304	236	43,68	m	
	ж	1716	114	196	221	445	337	246	157	39,18	f	
Градска	с	1362	22	85	159	328	312	261	195	43,89	t	Urban
	м	678	5	24	74	155	160	142	118	46,03	m	
	ж	684	17	61	85	173	152	119	77	41,78	f	
Остала	с	2069	111	222	257	544	448	289	198	39,81	t	Other
	м	1037	14	87	121	272	263	162	118	42,15	m	
	ж	1032	97	135	136	272	185	127	80	37,45	f	

4. Становништво старо 15 и више година које живи у ванбрачној заједници, према старости и полу, по општинама и градовима (наставак)
Population aged 15 and over who live in consensual union by age and sex, by municipalities and cities (continued)

Регион Област Град – општина	Пол	Укупно Total	Старост / Age						60 и више 60 and over	Просечна старост Average age	Sex	Region Area City – municipality
			15–19	20–24	25–29	30–39	40–49	50–59				
Ваљево	с	1438	32	112	153	353	325	262	201	43,32	t	Valjevo
	м	718	2	39	71	168	177	138	123	45,54	m	
	ж	720	30	73	82	185	148	124	78	41,11	f	
Градска	с	1017	14	61	108	250	234	198	152	44,38	t	Urban
	м	506	2	18	50	115	122	105	94	46,60	m	
	ж	511	12	43	58	135	112	93	58	42,19	f	
Остала	с	421	18	51	45	103	91	64	49	40,76	t	Other
	м	212	-	21	21	53	55	33	29	43,00	m	
	ж	209	18	30	24	50	36	31	20	38,48	f	
Лајковац	с	482	19	43	59	136	109	74	42	40,33	t	Lajkovac
	м	242	3	20	22	70	60	41	26	42,36	m	
	ж	240	16	23	37	66	49	33	16	38,29	f	
Градска	с	119	1	9	18	27	22	24	18	43,21	t	Urban
	м	60	-	3	8	15	11	13	10	45,17	m	
	ж	59	1	6	10	12	11	11	8	41,23	f	
Остала	с	363	18	34	41	109	87	50	24	39,39	t	Other
	м	182	3	17	14	55	49	28	16	41,43	m	
	ж	181	15	17	27	54	38	22	8	37,33	f	
Љиг	с	224	5	16	29	47	59	42	26	43,18	t	Ljig
	м	110	2	4	10	23	30	27	14	45,83	m	
	ж	114	3	12	19	24	29	15	12	40,62	f	
Градска	с	56	-	3	6	9	21	12	5	44,50	t	Urban
	м	27	-	1	2	6	9	6	3	45,98	m	
	ж	29	-	2	4	3	12	6	2	43,12	f	
Остала	с	168	5	13	23	38	38	30	21	42,74	t	Other
	м	83	2	3	8	17	21	21	11	45,78	m	
	ж	85	3	10	15	21	17	9	10	39,77	f	
Мионица	с	223	16	22	31	61	41	28	24	39,33	t	Mionica
	м	111	2	7	15	34	24	14	15	41,97	m	
	ж	112	14	15	16	27	17	14	9	36,72	f	
Градска	с	10	2	1	-	3	1	1	2	41,90	t	Urban
	м	5	1	-	-	2	-	1	1	44,10	m	
	ж	5	1	1	-	1	1	-	1	39,70	f	
Остала	с	213	14	21	31	58	40	27	22	39,21	t	Other
	м	106	1	7	15	32	24	13	14	41,87	m	
	ж	107	13	14	16	26	16	14	8	36,58	f	
Осечина	с	188	16	15	29	52	29	29	18	39,22	t	Osečina
	м	94	1	4	17	25	21	15	11	42,29	m	
	ж	94	15	11	12	27	8	14	7	36,15	f	
Остала	с	188	16	15	29	52	29	29	18	39,22	t	Other
	м	94	1	4	17	25	21	15	11	42,29	m	
	ж	94	15	11	12	27	8	14	7	36,15	f	
Уб	с	876	45	99	115	223	197	115	82	39,48	t	Ub
	м	440	9	37	60	107	111	69	47	41,58	m	
	ж	436	36	62	55	116	86	46	35	37,37	f	
Градска	с	160	5	11	27	39	34	26	18	41,19	t	Urban
	м	80	2	2	14	17	18	17	10	43,15	m	
	ж	80	3	9	13	22	16	9	8	39,23	f	
Остала	с	716	40	88	88	184	163	89	64	39,10	t	Other
	м	360	7	35	46	90	93	52	37	41,23	m	
	ж	356	33	53	42	94	70	37	27	36,96	f	

4. Становништво старо 15 и више година које живи у ванбрачној заједници, према старости и полу,
по општинама и градовима (наставак)
Population aged 15 and over who live in consensual union by age and sex, by municipalities and cities (continued)

Регион Област Град – општина	Пол	Укупно Total	Старост / Age						Просечна старост Average age	Sex	Region Area City – municipality	
			15–19	20–24	25–29	30–39	40–49	50–59				60 и више 60 and over
Мачванска област	с	7713	286	805	1071	2132	1483	1245	691	40,00	t	Mačvanska oblast
	м	3841	45	302	499	1080	810	698	407	42,05	m	
	ж	3872	241	503	572	1052	673	547	284	37,96	f	
Градска	с	2189	29	145	293	649	459	400	214	41,82	t	Urban
	м	1084	4	45	130	311	252	210	132	43,70	m	
	ж	1105	25	100	163	338	207	190	82	39,98	f	
Остала	с	5524	257	660	778	1483	1024	845	477	39,28	t	Other
	м	2757	41	257	369	769	558	488	275	41,41	m	
	ж	2767	216	403	409	714	466	357	202	37,15	f	
Богатић	с	1233	42	139	166	329	256	181	120	40,18	t	Bogatić
	м	617	5	48	79	172	132	109	72	42,53	m	
	ж	616	37	91	87	157	124	72	48	37,82	f	
Остала	с	1233	42	139	166	329	256	181	120	40,18	t	Other
	м	617	5	48	79	172	132	109	72	42,53	m	
	ж	616	37	91	87	157	124	72	48	37,82	f	
Владимирци	с	496	25	68	73	109	96	73	52	39,60	t	Vladimirci
	м	248	-	28	40	53	54	44	29	41,88	m	
	ж	248	25	40	33	56	42	29	23	37,32	f	
Остала	с	496	25	68	73	109	96	73	52	39,60	t	Other
	м	248	-	28	40	53	54	44	29	41,88	m	
	ж	248	25	40	33	56	42	29	23	37,32	f	
Коцељева	с	498	39	43	74	141	101	77	23	38,01	t	Koceljeva
	м	249	11	21	30	73	56	43	15	39,92	m	
	ж	249	28	22	44	68	45	34	8	36,09	f	
Остала	с	498	39	43	74	141	101	77	23	38,01	t	Other
	м	249	11	21	30	73	56	43	15	39,92	m	
	ж	249	28	22	44	68	45	34	8	36,09	f	
Крупањ	с	200	13	29	35	45	33	28	17	37,76	t	Krupanj
	м	100	-	13	18	26	18	15	10	39,83	m	
	ж	100	13	16	17	19	15	13	7	35,68	f	
Градска	с	98	3	13	16	25	12	19	10	39,84	t	Urban
	м	49	-	6	6	14	7	10	6	41,72	m	
	ж	49	3	7	10	11	5	9	4	37,95	f	
Остала	с	102	10	16	19	20	21	9	7	35,75	t	Other
	м	51	-	7	12	12	11	5	4	38,01	m	
	ж	51	10	9	7	8	10	4	3	33,50	f	
Лозница	с	1532	39	133	205	479	280	249	147	40,55	t	Loznica
	м	761	7	50	80	240	163	136	85	42,59	m	
	ж	771	32	83	125	239	117	113	62	38,53	f	
Градска	с	530	6	29	72	180	97	102	44	41,30	t	Urban
	м	262	1	12	28	80	59	54	28	43,35	m	
	ж	268	5	17	44	100	38	48	16	39,29	f	
Остала	с	1002	33	104	133	299	183	147	103	40,15	t	Other
	м	499	6	38	52	160	104	82	57	42,19	m	
	ж	503	27	66	81	139	79	65	46	38,12	f	
Љубовија	с	188	9	27	20	52	32	27	21	40,17	t	Ljubovija
	м	94	1	13	9	25	19	15	12	42,48	m	
	ж	94	8	14	11	27	13	12	9	37,86	f	
Остала	с	188	9	27	20	52	32	27	21	40,17	t	Other
	м	94	1	13	9	25	19	15	12	42,48	m	
	ж	94	8	14	11	27	13	12	9	37,86	f	

4. Становништво старо 15 и више година које живи у ванбрачној заједници, према старости и полу, по општинама и градовима (наставак)
Population aged 15 and over who live in consensual union by age and sex, by municipalities and cities (continued)

Регион Област Град – општина	Пол	Укупно Total	Старост / Age						Просечна старост Average age	Sex	Region Area City – municipality			
			15–19	20–24	25–29	30–39	40–49	50–59				60 и више 60 and over		
Мали Зворник	с	116	4	8	13	21	27	27	16	44,22	t	Mali Zvornik		
	м	57	-	2	6	12	15	11	11	46,06	m			
	ж	59	4	6	7	9	12	16	5	42,43	f			
	Градска	с	67	2	3	7	8	21	15	11	46,78		t	Urban
		м	33	-	1	3	4	12	6	7	48,65		m	
		ж	34	2	2	4	4	9	9	4	44,97		f	
	Остала	с	49	2	5	6	13	6	12	5	40,70		t	Other
		м	24	-	1	3	8	3	5	4	42,50		m	
		ж	25	2	4	3	5	3	7	1	38,98		f	
Шабач	с	3450	115	358	485	956	658	583	295	40,02	t	Šabac		
	м	1715	21	127	237	479	353	325	173	41,95	m			
	ж	1735	94	231	248	477	305	258	122	38,11	f			
	Градска	с	1494	18	100	198	436	329	264	149	41,92		t	Urban
		м	740	3	26	93	213	174	140	91	43,73		m	
		ж	754	15	74	105	223	155	124	58	40,14		f	
	Остала	с	1956	97	258	287	520	329	319	146	38,57		t	Other
		м	975	18	101	144	266	179	185	82	40,60		m	
		ж	981	79	157	143	254	150	134	64	36,54		f	
Моравичка област	с	2989	54	161	283	728	697	649	417	44,66	t	Moravička oblast		
	м	1485	8	49	124	350	338	372	244	46,76	m			
	ж	1504	46	112	159	378	359	277	173	42,58	f			
	Градска	с	1713	20	79	172	450	414	362	216	44,27		t	Urban
		м	850	4	25	70	215	195	211	130	46,27		m	
		ж	863	16	54	102	235	219	151	86	42,29		f	
	Остала	с	1276	34	82	111	278	283	287	201	45,18		t	Other
		м	635	4	24	54	135	143	161	114	47,43		m	
		ж	641	30	58	57	143	140	126	87	42,96		f	
Горњи Милановац	с	652	17	34	58	154	141	146	102	45,32	t	Gornji Milanovac		
	м	321	5	11	26	70	65	85	59	47,49	m			
	ж	331	12	23	32	84	76	61	43	43,21	f			
	Градска	с	336	4	19	32	91	76	66	48	44,28		t	Urban
		м	164	2	6	14	41	35	38	28	46,07		m	
		ж	172	2	13	18	50	41	28	20	42,57		f	
	Остала	с	316	13	15	26	63	65	80	54	46,42		t	Other
		м	157	3	5	12	29	30	47	31	48,97		m	
		ж	159	10	10	14	34	35	33	23	43,90		f	
Ивањица	с	314	4	10	16	82	88	67	47	46,17	t	Ivanjica		
	м	156	-	2	5	38	49	37	25	48,23	m			
	ж	158	4	8	11	44	39	30	22	44,13	f			
	Градска	с	131	1	1	7	41	40	25	16	45,73		t	Urban
		м	65	-	-	2	17	23	15	8	47,61		m	
		ж	66	1	1	5	24	17	10	8	43,88		f	
	Остала	с	183	3	9	9	41	48	42	31	46,48		t	Other
		м	91	-	2	3	21	26	22	17	48,68		m	
		ж	92	3	7	6	20	22	20	14	44,30		f	
Лучани	с	290	8	20	37	63	67	60	35	43,32	t	Lučani		
	м	146	1	7	20	26	38	34	20	45,36	m			
	ж	144	7	13	17	37	29	26	15	41,25	f			
	Градска	с	64	-	2	7	15	15	14	11	45,95		t	Urban
		м	32	-	1	3	5	9	9	5	47,50		m	
		ж	32	-	1	4	10	6	5	6	44,41		f	
	Остала	с	226	8	18	30	48	52	46	24	42,57		t	Other
		м	114	1	6	17	21	29	25	15	44,75		m	
		ж	112	7	12	13	27	23	21	9	40,35		f	

4. Становништво старо 15 и више година које живи у ванбрачној заједници, према старости и полу,
по општинама и градовима (наставак)
Population aged 15 and over who live in consensual union by age and sex, by municipalities and cities (continued)

Регион Област Град – општина	Пол	Укупно Total	Старост / Age						Просечна старост Average age	Sex	Region Area City – municipality	
			15–19	20–24	25–29	30–39	40–49	50–59				60 и више 60 and over
Чачак	с	1733	25	97	172	429	401	376	233	44,36	t	Čačak
	м	862	2	29	73	216	186	216	140	46,47	m	
	ж	871	23	68	99	213	215	160	93	42,28	f	
Градска	с	1182	15	57	126	303	283	257	141	44,01	t	Urban
	м	589	2	18	51	152	128	149	89	46,11	m	
	ж	593	13	39	75	151	155	108	52	41,92	f	
Остала	с	551	10	40	46	126	118	119	92	45,12	t	Other
	м	273	-	11	22	64	58	67	51	47,24	m	
	ж	278	10	29	24	62	60	52	41	43,04	f	
Поморавска област	с	7836	128	658	1175	2449	1602	1136	688	40,22	t	Pomoravska oblast
	м	3905	16	196	530	1246	859	646	412	42,17	m	
	ж	3931	112	462	645	1203	743	490	276	38,27	f	
Градска	с	4249	43	298	633	1380	891	631	373	40,57	t	Urban
	м	2118	7	91	276	690	473	359	222	42,39	m	
	ж	2131	36	207	357	690	418	272	151	38,77	f	
Остала	с	3587	85	360	542	1069	711	505	315	39,79	t	Other
	м	1787	9	105	254	556	386	287	190	41,92	m	
	ж	1800	76	255	288	513	325	218	125	37,69	f	
Деспотовац	с	986	24	94	157	304	198	141	68	39,36	t	Despotovac
	м	489	-	29	68	160	106	85	41	41,56	m	
	ж	497	24	65	89	144	92	56	27	37,20	f	
Градска	с	358	5	24	55	104	74	55	41	41,59	t	Urban
	м	178	-	9	19	58	34	36	22	43,41	m	
	ж	180	5	15	36	46	40	19	19	39,79	f	
Остала	с	628	19	70	102	200	124	86	27	38,09	t	Other
	м	311	-	20	49	102	72	49	19	40,50	m	
	ж	317	19	50	53	98	52	37	8	35,73	f	
Јагодина	с	2584	32	187	384	843	522	363	253	40,63	t	Jagodina
	м	1285	2	48	169	436	283	198	149	42,51	m	
	ж	1299	30	139	215	407	239	165	104	38,77	f	
Градска	с	1512	12	95	219	534	306	207	139	40,49	t	Urban
	м	752	1	25	99	268	163	116	80	42,14	m	
	ж	760	11	70	120	266	143	91	59	38,86	f	
Остала	с	1072	20	92	165	309	216	156	114	40,82	t	Other
	м	533	1	23	70	168	120	82	69	43,04	m	
	ж	539	19	69	95	141	96	74	45	38,64	f	
Параћин	с	1832	35	192	276	568	360	259	142	39,41	t	Paraćin
	м	915	8	62	128	288	193	149	87	41,36	m	
	ж	917	27	130	148	280	167	110	55	37,46	f	
Градска	с	1143	15	98	178	355	240	170	87	39,92	t	Urban
	м	569	6	29	80	177	126	95	56	41,85	m	
	ж	574	9	69	98	178	114	75	31	38,01	f	
Остала	с	689	20	94	98	213	120	89	55	38,55	t	Other
	м	346	2	33	48	111	67	54	31	40,55	m	
	ж	343	18	61	50	102	53	35	24	36,53	f	
Рековац	с	173	7	9	20	36	42	33	26	43,89	t	Rekovac
	м	87	1	3	9	18	21	21	14	46,04	m	
	ж	86	6	6	11	18	21	12	12	41,71	f	
Остала	с	173	7	9	20	36	42	33	26	43,89	t	Other
	м	87	1	3	9	18	21	21	14	46,04	m	
	ж	86	6	6	11	18	21	12	12	41,71	f	

4. Становништво старо 15 и више година које живи у ванбрачној заједници, према старости и полу, по општинама и градовима (наставак)
Population aged 15 and over who live in consensual union by age and sex, by municipalities and cities (continued)

Регион Област Град – општина	Пол	Укупно Total	Старост / Age						Просечна старост Average age	Sex	Region Area City – municipality	
			15–19	20–24	25–29	30–39	40–49	50–59				60 и више 60 and over
Свилајнац	с	1087	20	76	161	355	204	171	100	40,49	t	Svilajnac
	м	544	5	24	69	180	106	94	66	42,64	m	
	ж	543	15	52	92	175	98	77	34	38,34	f	
Градска	с	443	4	29	59	145	87	73	46	41,46	t	Urban
	м	223	-	12	24	70	48	39	30	43,64	m	
	ж	220	4	17	35	75	39	34	16	39,25	f	
Остала	с	644	16	47	102	210	117	98	54	39,83	t	Other
	м	321	5	12	45	110	58	55	36	41,94	m	
	ж	323	11	35	57	100	59	43	18	37,73	f	
Ђуприја	с	1174	10	100	177	343	276	169	99	40,49	t	Ђуприја
	м	585	-	30	87	164	150	99	55	42,20	m	
	ж	589	10	70	90	179	126	70	44	38,80	f	
Градска	с	793	7	52	122	242	184	126	60	40,72	t	Urban
	м	396	-	16	54	117	102	73	34	42,48	m	
	ж	397	7	36	68	125	82	53	26	38,96	f	
Остала	с	381	3	48	55	101	92	43	39	40,03	t	Other
	м	189	-	14	33	47	48	26	21	41,62	m	
	ж	192	3	34	22	54	44	17	18	38,46	f	
Расинска област	с	5682	154	546	885	1805	1057	788	447	39,29	t	Расинска област
	м	2851	19	178	406	950	573	454	271	41,31	m	
	ж	2831	135	368	479	855	484	334	176	37,26	f	
Градска	с	2564	49	168	402	868	475	398	204	40,14	t	Urban
	м	1296	7	56	184	444	263	221	121	41,80	m	
	ж	1268	42	112	218	424	212	177	83	38,45	f	
Остала	с	3118	105	378	483	937	582	390	243	38,59	t	Other
	м	1555	12	122	222	506	310	233	150	40,90	m	
	ж	1563	93	256	261	431	272	157	93	36,30	f	
Александровац	с	282	12	42	41	98	50	25	14	36,28	t	Aleksandrovac
	м	142	-	20	18	54	26	17	7	38,00	m	
	ж	140	12	22	23	44	24	8	7	34,54	f	
Градска	с	80	1	7	15	25	16	12	4	38,30	t	Urban
	м	40	-	3	7	14	6	8	2	39,53	m	
	ж	40	1	4	8	11	10	4	2	37,08	f	
Остала	с	202	11	35	26	73	34	13	10	35,48	t	Other
	м	102	-	17	11	40	20	9	5	37,40	m	
	ж	100	11	18	15	33	14	4	5	33,52	f	
Брус	с	172	10	20	22	56	38	18	8	37,82	t	Brus
	м	86	2	4	9	31	23	13	4	40,80	m	
	ж	86	8	16	13	25	15	5	4	34,84	f	
Градска	с	76	3	9	12	31	12	7	2	35,80	t	Urban
	м	38	-	2	5	17	9	4	1	38,58	m	
	ж	38	3	7	7	14	3	3	1	33,03	f	
Остала	с	96	7	11	10	25	26	11	6	39,42	t	Other
	м	48	2	2	4	14	14	9	3	42,56	m	
	ж	48	5	9	6	11	12	2	3	36,27	f	
Варварин	с	568	20	67	87	165	117	72	40	38,58	t	Varvarin
	м	284	1	17	47	86	62	46	25	40,99	m	
	ж	284	19	50	40	79	55	26	15	36,18	f	
Остала	с	568	20	67	87	165	117	72	40	38,58	t	Other
	м	284	1	17	47	86	62	46	25	40,99	m	
	ж	284	19	50	40	79	55	26	15	36,18	f	

4. Становништво старо 15 и више година које живи у ванбрачној заједници, према старости и полу,
по општинама и градовима (наставак)
Population aged 15 and over who live in consensual union by age and sex, by municipalities and cities (continued)

Регион Област Град – општина	Пол	Укупно Total	Старост / Age						Просечна старост Average age	Sex	Region Area City – municipality			
			15–19	20–24	25–29	30–39	40–49	50–59				60 и више 60 and over		
Крушевац	с	3411	83	310	516	1115	619	501	267	39,49	t	Kruševac		
	м	1716	14	108	232	583	336	279	164	41,34	m			
	ж	1695	69	202	284	532	283	222	103	37,62	f			
	Градска	с	1795	32	104	264	627	332	288	148	40,51		t	Urban
		м	912	6	40	119	313	187	156	91	42,07		m	
		ж	883	26	64	145	314	145	132	57	38,89		f	
	Остала	с	1616	51	206	252	488	287	213	119	38,37		t	Other
		м	804	8	68	113	270	149	123	73	40,51		m	
		ж	812	43	138	139	218	138	90	46	36,24		f	
Трстеник	с	939	25	82	161	287	174	118	92	39,81	t	Trstenik		
	м	470	2	24	75	150	96	66	57	42,09	m			
	ж	469	23	58	86	137	78	52	35	37,53	f			
	Градска	с	399	10	34	70	123	68	56	38	39,98		t	Urban
		м	200	1	8	36	67	36	32	20	41,66		m	
		ж	199	9	26	34	56	32	24	18	38,30		f	
	Остала	с	540	15	48	91	164	106	62	54	39,69		t	Other
		м	270	1	16	39	83	60	34	37	42,42		m	
		ж	270	14	32	52	81	46	28	17	36,96		f	
Ћићевац	с	310	4	25	58	84	59	54	26	40,38	t	Ćićevac		
	м	153	-	5	25	46	30	33	14	42,53	m			
	ж	157	4	20	33	38	29	21	12	38,30	f			
	Градска	с	214	3	14	41	62	47	35	12	39,64		t	Urban
		м	106	-	3	17	33	25	21	7	41,76		m	
		ж	108	3	11	24	29	22	14	5	37,56		f	
	Остала	с	96	1	11	17	22	12	19	14	42,03		t	Other
		м	47	-	2	8	13	5	12	7	44,24		m	
		ж	49	1	9	9	9	7	7	7	39,91		f	
Рашка област	с	5078	185	488	714	1481	1030	720	460	39,82	t	Raška oblast		
	м	2512	30	179	339	715	571	409	269	41,94	m			
	ж	2566	155	309	375	766	459	311	191	37,75	f			
	Градска	с	2814	91	252	370	806	617	441	237	40,31		t	Urban
		м	1388	20	96	165	372	341	249	145	42,48		m	
		ж	1426	71	156	205	434	276	192	92	38,20		f	
	Остала	с	2264	94	236	344	675	413	279	223	39,21		t	Other
		м	1124	10	83	174	343	230	160	124	41,27		m	
		ж	1140	84	153	170	332	183	119	99	37,18		f	
Врњачка Бања	с	662	15	45	81	204	121	105	91	42,27	t	Vrnjačka Banja		
	м	330	2	15	37	100	67	55	54	44,36	m			
	ж	332	13	30	44	104	54	50	37	40,20	f			
	Градска	с	220	2	7	20	73	43	39	36	44,73		t	Urban
		м	110	-	3	6	37	23	21	20	46,93		m	
		ж	110	2	4	14	36	20	18	16	42,54		f	
	Остала	с	442	13	38	61	131	78	66	55	41,05		t	Other
		м	220	2	12	31	63	44	34	34	43,08		m	
		ж	222	11	26	30	68	34	32	21	39,04		f	
Краљево	с	2153	67	175	249	599	427	377	259	41,91	t	Kraljevo		
	м	1071	14	76	106	284	233	206	152	43,86	m			
	ж	1082	53	99	143	315	194	171	107	39,97	f			
	Градска	с	1398	48	119	167	405	271	245	143	41,12		t	Urban
		м	694	14	55	69	189	145	133	89	43,02		m	
		ж	704	34	64	98	216	126	112	54	39,25		f	
	Остала	с	755	19	56	82	194	156	132	116	43,37		t	Other
		м	377	-	21	37	95	88	73	63	45,42		m	
		ж	378	19	35	45	99	68	59	53	41,33		f	

4. Становништво старо 15 и више година које живи у ванбрачној заједници, према старости и полу, по општинама и градовима (наставак)
Population aged 15 and over who live in consensual union by age and sex, by municipalities and cities (continued)

Регион Област Град – општина	Пол	Укупно Total	Старост / Age						Просечна старост Average age	Sex	Region Area City – municipality	
			15–19	20–24	25–29	30–39	40–49	50–59				60 и више 60 and over
Нови Пазар	с	1664	76	210	290	478	351	184	75	36,94	t	Novi Pazar
	м	817	9	70	150	230	198	116	44	39,32	m	
	ж	847	67	140	140	248	153	68	31	34,64	f	
Градска	с	1013	36	114	155	272	253	132	51	38,43	t	Urban
	м	497	4	37	76	123	142	83	32	40,98	m	
	ж	516	32	77	79	149	111	49	19	35,97	f	
Остала	с	651	40	96	135	206	98	52	24	34,61	t	Other
	м	320	5	33	74	107	56	33	12	36,74	m	
	ж	331	35	63	61	99	42	19	12	32,56	f	
Рашка	с	178	10	13	23	46	44	23	19	40,83	t	Raška
	м	88	3	2	13	22	26	12	10	42,74	m	
	ж	90	7	11	10	24	18	11	9	38,97	f	
Градска	с	91	5	6	12	23	24	17	4	40,24	t	Urban
	м	45	2	1	6	10	15	9	2	42,12	m	
	ж	46	3	5	6	13	9	8	2	38,39	f	
Остала	с	87	5	7	11	23	20	6	15	41,45	t	Other
	м	43	1	1	7	12	11	3	8	43,38	m	
	ж	44	4	6	4	11	9	3	7	39,57	f	
Тутин	с	421	17	45	71	154	87	31	16	36,29	t	Tutin
	м	206	2	16	33	79	47	20	9	38,10	m	
	ж	215	15	29	38	75	40	11	7	34,55	f	
Градска	с	92	-	6	16	33	26	8	3	38,35	t	Urban
	м	42	-	-	8	13	16	3	2	40,10	m	
	ж	50	-	6	8	20	10	5	1	36,88	f	
Остала	с	329	17	39	55	121	61	23	13	35,71	t	Other
	м	164	2	16	25	66	31	17	7	37,59	m	
	ж	165	15	23	30	55	30	6	6	33,85	f	
Шумадијска област	с	7274	152	558	947	2125	1515	1210	767	41,47	t	Šumadijska oblast
	м	3629	23	175	435	1062	805	672	457	43,42	m	
	ж	3645	129	383	512	1063	710	538	310	39,54	f	
Градска	с	4878	64	342	671	1442	1007	833	519	41,68	t	Urban
	м	2430	10	103	300	724	519	465	309	43,54	m	
	ж	2448	54	239	371	718	488	368	210	39,83	f	
Остала	с	2396	88	216	276	683	508	377	248	41,06	t	Other
	м	1199	13	72	135	338	286	207	148	43,17	m	
	ж	1197	75	144	141	345	222	170	100	38,94	f	
Аранђеловац	с	1083	25	59	95	321	260	191	132	43,20	t	Arandelovac
	м	541	5	21	41	148	140	109	77	45,09	m	
	ж	542	20	38	54	173	120	82	55	41,31	f	
Градска	с	556	5	22	57	159	138	101	74	44,04	t	Urban
	м	276	1	6	26	72	73	58	40	45,66	m	
	ж	280	4	16	31	87	65	43	34	42,45	f	
Остала	с	527	20	37	38	162	122	90	58	42,31	t	Other
	м	265	4	15	15	76	67	51	37	44,50	m	
	ж	262	16	22	23	86	55	39	21	40,10	f	
Баточина	с	341	14	36	41	114	51	45	40	40,07	t	Batočina
	м	169	1	13	21	59	29	23	23	42,13	m	
	ж	172	13	23	20	55	22	22	17	38,05	f	
Остала	с	341	14	36	41	114	51	45	40	40,07	t	Other
	м	169	1	13	21	59	29	23	23	42,13	m	
	ж	172	13	23	20	55	22	22	17	38,05	f	

4. Становништво старо 15 и више година које живи у ванбрачној заједници, према старости и полу,
по општинама и градовима (наставак)
Population aged 15 and over who live in consensual union by age and sex, by municipalities and cities (continued)

Регион Област Град – општина	Пол	Укупно Total	Старост / Age						Просечна старост Average age	Sex	Region Area City – municipality			
			15–19	20–24	25–29	30–39	40–49	50–59				60 и више 60 and over		
Кнић	с	191	7	16	16	53	50	29	20	41,82	t	Knić		
	м	95	-	7	9	20	31	16	12	44,45	m			
	ж	96	7	9	7	33	19	13	8	39,23	f			
Остала	с	191	7	16	16	53	50	29	20	41,82	t	Other		
	м	95	-	7	9	20	31	16	12	44,45	m			
	ж	96	7	9	7	33	19	13	8	39,23	f			
Крагујевац	с	4567	70	345	642	1340	917	781	472	41,42	t	Kragujevac		
	м	2279	9	101	295	679	478	434	283	43,32	m			
	ж	2288	61	244	347	661	439	347	189	39,52	f			
Градска	с	3837	49	283	544	1142	769	654	396	41,43	t	Urban		
	м	1912	6	84	250	576	396	361	239	43,29	m			
	ж	1925	43	199	294	566	373	293	157	39,59	f			
Остала	с	730	21	62	98	198	148	127	76	41,35	t	Other		
	м	367	3	17	45	103	82	73	44	43,48	m			
	ж	363	18	45	53	95	66	54	32	39,19	f			
Лапово	с	256	4	24	36	81	48	38	25	40,07	t	Lapovo		
	м	128	2	8	11	45	26	20	16	42,03	m			
	ж	128	2	16	25	36	22	18	9	38,11	f			
Градска	с	235	4	20	32	77	43	34	25	40,35	t	Urban		
	м	118	2	7	9	43	22	19	16	42,40	m			
	ж	117	2	13	23	34	21	15	9	38,28	f			
Остала	с	21	-	4	4	4	5	4	-	36,98	t	Other		
	м	10	-	1	2	2	4	1	-	37,70	m			
	ж	11	-	3	2	2	1	3	-	36,32	f			
Рача	с	395	12	32	54	120	96	51	30	39,88	t	Rača		
	м	196	1	10	27	59	55	28	16	41,44	m			
	ж	199	11	22	27	61	41	23	14	38,33	f			
Градска	с	97	3	7	11	29	26	13	8	40,62	t	Urban		
	м	48	-	4	3	16	13	6	6	42,54	m			
	ж	49	3	3	8	13	13	7	2	38,74	f			
Остала	с	298	9	25	43	91	70	38	22	39,63	t	Other		
	м	148	1	6	24	43	42	22	10	41,09	m			
	ж	150	8	19	19	48	28	16	12	38,20	f			
Топола	с	441	20	46	63	96	93	75	48	40,98	t	Topola		
	м	221	5	15	31	52	46	42	30	43,37	m			
	ж	220	15	31	32	44	47	33	18	38,57	f			
Градска	с	153	3	10	27	35	31	31	16	41,96	t	Urban		
	м	76	1	2	12	17	15	21	8	44,43	m			
	ж	77	2	8	15	18	16	10	8	39,53	f			
Остала	с	288	17	36	36	61	62	44	32	40,45	t	Other		
	м	145	4	13	19	35	31	21	22	42,81	m			
	ж	143	13	23	17	26	31	23	10	38,06	f			
Регион Јужне и Источне Србије	с	54856	1747	5476	8335	16670	10717	7180	4731	39,32	t	Region Južne i Istočne Srbije		
	м	27393	322	1881	3729	8699	5902	4115	2745	41,25	m			
	ж	27463	1425	3595	4606	7971	4815	3065	1986	37,39	f			
	Градска	с	29273	781	2629	4495	9142	5974	4004	2248	39,39		t	Urban
		м	14619	189	936	2006	4640	3230	2306	1312	41,12		m	
		ж	14654	592	1693	2489	4502	2744	1698	936	37,65		f	
	Остала	с	25583	966	2847	3840	7528	4743	3176	2483	39,24		t	Other
		м	12774	133	945	1723	4059	2672	1809	1433	41,40		m	
		ж	12809	833	1902	2117	3469	2071	1367	1050	37,10		f	

4. Становништво старо 15 и више година које живи у ванбрачној заједници, према старости и полу, по општинама и градовима (наставак)
Population aged 15 and over who live in consensual union by age and sex, by municipalities and cities (continued)

Регион Област Град – општина	Пол	Укупно Total	Старост / Age						Просечна старост Average age	Sex	Region Area City – municipality			
			15–19	20–24	25–29	30–39	40–49	50–59				60 и више 60 and over		
Борска област	с	6310	124	541	917	1946	1337	912	533	40,15	t	Borska oblast		
	м	3154	20	155	408	1021	725	516	309	41,97	m			
	ж	3156	104	386	509	925	612	396	224	38,33	f			
	Градска	с	3948	69	314	593	1252	864	595	261	39,72		t	Urban
		м	1966	16	103	257	647	454	332	157	41,26		m	
		ж	1982	53	211	336	605	410	263	104	38,18		f	
	Остала	с	2362	55	227	324	694	473	317	272	40,87		t	Other
		м	1188	4	52	151	374	271	184	152	43,13		m	
		ж	1174	51	175	173	320	202	133	120	38,57		f	
Бор	с	2396	66	240	409	678	467	362	174	39,10	t	Bor		
	м	1195	13	72	197	370	238	207	98	40,73	m			
	ж	1201	53	168	212	308	229	155	76	37,48	f			
	Градска	с	1740	42	155	303	505	366	268	101	38,96		t	Urban
		м	867	11	54	138	266	185	154	59	40,40		m	
		ж	873	31	101	165	239	181	114	42	37,53		f	
	Остала	с	656	24	85	106	173	101	94	73	39,49		t	Other
		м	328	2	18	59	104	53	53	39	41,62		m	
		ж	328	22	67	47	69	48	41	34	37,37		f	
Кладово	с	750	8	52	100	259	153	101	77	40,95	t	Kladovo		
	м	376	-	14	43	127	91	55	46	42,85	m			
	ж	374	8	38	57	132	62	46	31	39,05	f			
	Градска	с	413	3	26	54	141	87	63	39	41,12		t	Urban
		м	206	-	9	23	68	50	31	25	42,66		m	
		ж	207	3	17	31	73	37	32	14	39,59		f	
	Остала	с	337	5	26	46	118	66	38	38	40,75		t	Other
		м	170	-	5	20	59	41	24	21	43,09		m	
		ж	167	5	21	26	59	25	14	17	38,37		f	
Мајданпек	с	1263	12	97	179	409	303	167	96	40,16	t	Majdanpek		
	м	629	-	21	70	219	172	91	56	42,13	m			
	ж	634	12	76	109	190	131	76	40	38,21	f			
	Градска	с	740	3	50	101	248	183	109	46	40,21		t	Urban
		м	367	-	11	36	133	100	60	27	42,03		m	
		ж	373	3	39	65	115	83	49	19	38,41		f	
	Остала	с	523	9	47	78	161	120	58	50	40,09		t	Other
		м	262	-	10	34	86	72	31	29	42,26		m	
		ж	261	9	37	44	75	48	27	21	37,92		f	
Неготин	с	1901	38	152	229	600	414	282	186	41,13	t	Negotin		
	м	954	7	48	98	305	224	163	109	43,05	m			
	ж	947	31	104	131	295	190	119	77	39,20	f			
	Градска	с	1055	21	83	135	358	228	155	75	40,07		t	Urban
		м	526	5	29	60	180	119	87	46	41,60		m	
		ж	529	16	54	75	178	109	68	29	38,55		f	
	Остала	с	846	17	69	94	242	186	127	111	42,45		t	Other
		м	428	2	19	38	125	105	76	63	44,84		m	
		ж	418	15	50	56	117	81	51	48	40,01		f	
Браничевска област	с	10420	288	1019	1541	3396	2051	1280	845	39,13	t	Branicevska oblast		
	м	5209	52	340	682	1760	1149	728	498	41,04	m			
	ж	5211	236	679	859	1636	902	552	347	37,23	f			
	Градска	с	4758	116	444	663	1639	976	607	313	38,96		t	Urban
		м	2381	35	153	292	818	554	353	176	40,62		m	
		ж	2377	81	291	371	821	422	254	137	37,30		f	
	Остала	с	5662	172	575	878	1757	1075	673	532	39,28		t	Other
		м	2828	17	187	390	942	595	375	322	41,39		m	
		ж	2834	155	388	488	815	480	298	210	37,17		f	

4. Становништво старо 15 и више година које живи у ванбрачној заједници, према старости и полу,
по општинама и градовима (наставка)
Population aged 15 and over who live in consensual union by age and sex, by municipalities and cities (continued)

Регион Област Град – општина	Пол	Укупно Total	Старост / Age						Просечна старост Average age	Sex	Region Area City – municipality	
			15–19	20–24	25–29	30–39	40–49	50–59				60 и више 60 and over
Град Пожаревац	с	4615	145	491	678	1580	884	554	283	38,15	t	Grad Požarevac
	м	2312	39	178	312	794	513	314	162	39,79	m	
	ж	2303	106	313	366	786	371	240	121	36,50	f	
Градска	с	3541	105	373	499	1228	696	431	209	38,22	t	Urban
	м	1774	34	135	225	608	412	245	115	39,77	m	
	ж	1767	71	238	274	620	284	186	94	36,66	f	
Остала	с	1074	40	118	179	352	188	123	74	37,92	t	Other
	м	538	5	43	87	186	101	69	47	39,84	m	
	ж	536	35	75	92	166	87	54	27	35,99	f	
Пожаревац	с	3496	61	303	459	1231	728	481	233	39,44	t	Požarevac
	м	1753	10	97	201	617	418	277	133	41,22	m	
	ж	1743	51	206	258	614	310	204	100	37,65	f	
Градска	с	2671	37	219	332	954	577	378	174	39,68	t	Urban
	м	1339	8	69	141	471	337	217	96	41,36	m	
	ж	1332	29	150	191	483	240	161	78	38,00	f	
Остала	с	825	24	84	127	277	151	103	59	38,64	t	Other
	м	414	2	28	60	146	81	60	37	40,74	m	
	ж	411	22	56	67	131	70	43	22	36,53	f	
Костолац	с	1119	84	188	219	349	156	73	50	34,11	t	Kostolac
	м	559	29	81	111	177	95	37	29	35,30	m	
	ж	560	55	107	108	172	61	36	21	32,93	f	
Градска	с	870	68	154	167	274	119	53	35	33,71	t	Urban
	м	435	26	66	84	137	75	28	19	34,86	m	
	ж	435	42	88	83	137	44	25	16	32,56	f	
Остала	с	249	16	34	52	75	37	20	15	35,52	t	Other
	м	124	3	15	27	40	20	9	10	36,83	m	
	ж	125	13	19	25	35	17	11	5	34,23	f	
Велико Градиште	с	924	24	84	149	305	169	108	85	39,15	t	Veliko Gradište
	м	461	2	25	67	164	95	55	53	41,17	m	
	ж	463	22	59	82	141	74	53	32	37,15	f	
Градска	с	363	4	20	56	136	76	44	27	39,77	t	Urban
	м	181	1	2	27	69	40	24	18	41,78	m	
	ж	182	3	18	29	67	36	20	9	37,76	f	
Остала	с	561	20	64	93	169	93	64	58	38,75	t	Other
	м	280	1	23	40	95	55	31	35	40,77	m	
	ж	281	19	41	53	74	38	33	23	36,75	f	
Голубац	с	412	6	29	52	123	95	63	44	41,75	t	Golubac
	м	205	-	9	13	70	51	36	26	43,95	m	
	ж	207	6	20	39	53	44	27	18	39,57	f	
Остала	с	412	6	29	52	123	95	63	44	41,75	t	Other
	м	205	-	9	13	70	51	36	26	43,95	m	
	ж	207	6	20	39	53	44	27	18	39,57	f	
Жабари	с	601	20	73	118	160	104	72	54	38,38	t	Žabari
	м	300	-	26	55	89	54	41	35	40,63	m	
	ж	301	20	47	63	71	50	31	19	36,13	f	
Остала	с	601	20	73	118	160	104	72	54	38,38	t	Other
	м	300	-	26	55	89	54	41	35	40,63	m	
	ж	301	20	47	63	71	50	31	19	36,13	f	
Жагубица	с	770	16	63	94	253	168	102	74	40,64	t	Žagubica
	м	386	-	13	48	125	98	56	46	42,94	m	
	ж	384	16	50	46	128	70	46	28	38,33	f	
Остала	с	770	16	63	94	253	168	102	74	40,64	t	Other
	м	386	-	13	48	125	98	56	46	42,94	m	
	ж	384	16	50	46	128	70	46	28	38,33	f	

4. Становништво старо 15 и више година које живи у ванбрачној заједници, према старости и полу, по општинама и градовима (наставак)
Population aged 15 and over who live in consensual union by age and sex, by municipalities and cities (continued)

Регион Област Град – општина	Пол	Укупно Total	Старост / Age						Просечна старост Average age	Sex	Region Area City – municipality	
			15–19	20–24	25–29	30–39	40–49	50–59				60 и више 60 and over
Кучево	с	819	16	76	109	254	138	122	104	41,21	t	Kučevo
	м	408	2	19	44	139	75	71	58	43,30	m	
	ж	411	14	57	65	115	63	51	46	39,15	f	
Градска	с	261	2	22	26	80	53	54	24	42,24	t	Urban
	м	131	-	5	14	37	27	34	14	44,29	m	
	ж	130	2	17	12	43	26	20	10	40,16	f	
Остала	с	558	14	54	83	174	85	68	80	40,74	t	Other
	м	277	2	14	30	102	48	37	44	42,82	m	
	ж	281	12	40	53	72	37	31	36	38,68	f	
Мало Црниће	с	600	20	68	88	194	122	69	39	38,39	t	Malo Crniće
	м	297	2	21	41	96	74	38	25	40,90	m	
	ж	303	18	47	47	98	48	31	14	35,93	f	
Остала	с	600	20	68	88	194	122	69	39	38,39	t	Other
	м	297	2	21	41	96	74	38	25	40,90	m	
	ж	303	18	47	47	98	48	31	14	35,93	f	
Петровац на Млави	с	1679	41	135	253	527	371	190	162	40,02	t	Petrovac na Mlavi
	м	840	7	49	102	283	189	117	93	41,93	m	
	ж	839	34	86	151	244	182	73	69	38,10	f	
Градска	с	593	5	29	82	195	151	78	53	41,44	t	Urban
	м	295	-	11	26	104	75	50	29	43,36	m	
	ж	298	5	18	56	91	76	28	24	39,53	f	
Остала	с	1086	36	106	171	332	220	112	109	39,25	t	Other
	м	545	7	38	76	179	114	67	64	41,16	m	
	ж	541	29	68	95	153	106	45	45	37,32	f	
Зајечарска област	с	4530	96	315	591	1225	936	761	606	42,55	t	Zaječarska oblast
	м	2267	17	89	267	631	500	415	348	44,40	m	
	ж	2263	79	226	324	594	436	346	258	40,69	f	
Градска	с	2577	38	169	333	734	591	420	292	42,10	t	Urban
	м	1290	9	44	155	364	318	229	171	43,87	m	
	ж	1287	29	125	178	370	273	191	121	40,32	f	
Остала	с	1953	58	146	258	491	345	341	314	43,15	t	Other
	м	977	8	45	112	267	182	186	177	45,11	m	
	ж	976	50	101	146	224	163	155	137	41,18	f	
Бољевац	с	567	14	43	79	177	116	73	65	41,11	t	Boljevac
	м	284	1	15	31	96	63	42	36	43,19	m	
	ж	283	13	28	48	81	53	31	29	39,02	f	
Градска	с	210	1	13	27	66	57	29	17	41,40	t	Urban
	м	106	-	3	10	37	29	17	10	43,51	m	
	ж	104	1	10	17	29	28	12	7	39,26	f	
Остала	с	357	13	30	52	111	59	44	48	40,93	t	Other
	м	178	1	12	21	59	34	25	26	43,01	m	
	ж	179	12	18	31	52	25	19	22	38,87	f	
Зајечар	с	2296	46	167	308	638	450	392	295	42,13	t	Zaječar
	м	1151	10	40	143	332	236	218	172	44,02	m	
	ж	1145	36	127	165	306	214	174	123	40,22	f	
Градска	с	1430	22	99	181	414	304	239	171	42,04	t	Urban
	м	717	7	26	84	207	161	133	99	43,80	m	
	ж	713	15	73	97	207	143	106	72	40,27	f	
Остала	с	866	24	68	127	224	146	153	124	42,27	t	Other
	м	434	3	14	59	125	75	85	73	44,40	m	
	ж	432	21	54	68	99	71	68	51	40,13	f	

4. Становништво старо 15 и више година које живи у ванбрачној заједници, према старости и полу,
по општинама и градовима (наставак)
Population aged 15 and over who live in consensual union by age and sex, by municipalities and cities (continued)

Регион Област Град – општина	Пол	Укупно Total	Старост / Age						Просечна старост Average age	Sex	Region Area City – municipality	
			15–19	20–24	25–29	30–39	40–49	50–59				60 и више 60 and over
Књажевац	с	952	23	59	116	247	218	158	131	43,12	t	Knjaževac
	м	477	3	18	53	124	120	81	78	45,03	m	
	ж	475	20	41	63	123	98	77	53	41,20	f	
Градска	с	595	12	39	76	167	148	90	63	41,83	t	Urban
	м	297	1	10	38	77	85	47	39	43,80	m	
	ж	298	11	29	38	90	63	43	24	39,87	f	
Остала	с	357	11	20	40	80	70	68	68	45,26	t	Other
	м	180	2	8	15	47	35	34	39	47,06	m	
	ж	177	9	12	25	33	35	34	29	43,44	f	
Сокобања	с	715	13	46	88	163	152	138	115	44,29	t	Sokobanja
	м	355	3	16	40	79	81	74	62	45,76	m	
	ж	360	10	30	48	84	71	64	53	42,85	f	
Градска	с	342	3	18	49	87	82	62	41	43,21	t	Urban
	м	170	1	5	23	43	43	32	23	44,49	m	
	ж	172	2	13	26	44	39	30	18	41,95	f	
Остала	с	373	10	28	39	76	70	76	74	45,28	t	Other
	м	185	2	11	17	36	38	42	39	46,92	m	
	ж	188	8	17	22	40	32	34	35	43,67	f	
Јабланичка област	с	5312	357	790	825	1412	905	593	430	37,28	t	Jablanička oblast
	м	2646	76	321	415	741	505	341	247	39,27	m	
	ж	2666	281	469	410	671	400	252	183	35,30	f	
Градска	с	2562	153	343	422	676	455	332	181	37,62	t	Urban
	м	1273	37	149	199	354	236	191	107	39,41	m	
	ж	1289	116	194	223	322	219	141	74	35,85	f	
Остала	с	2750	204	447	403	736	450	261	249	36,96	t	Other
	м	1373	39	172	216	387	269	150	140	39,14	m	
	ж	1377	165	275	187	349	181	111	109	34,78	f	
Бојник	с	629	67	113	104	176	76	35	58	34,92	t	Bojnik
	м	315	18	45	56	94	51	18	33	36,92	m	
	ж	314	49	68	48	82	25	17	25	32,92	f	
Остала	с	629	67	113	104	176	76	35	58	34,92	t	Other
	м	315	18	45	56	94	51	18	33	36,92	m	
	ж	314	49	68	48	82	25	17	25	32,92	f	
Власотинце	с	475	28	63	73	139	94	49	29	37,14	t	Vlasotince
	м	234	4	25	38	71	49	32	15	39,00	m	
	ж	241	24	38	35	68	45	17	14	35,34	f	
Градска	с	322	14	45	56	98	63	38	8	36,22	t	Urban
	м	159	2	19	27	49	33	23	6	38,06	m	
	ж	163	12	26	29	49	30	15	2	34,43	f	
Остала	с	153	14	18	17	41	31	11	21	39,07	t	Other
	м	75	2	6	11	22	16	9	9	40,98	m	
	ж	78	12	12	6	19	15	2	12	37,23	f	
Лебане	с	613	38	103	101	168	114	51	38	35,98	t	Lebane
	м	305	6	46	50	84	66	32	21	37,97	m	
	ж	308	32	57	51	84	48	19	17	34,00	f	
Градска	с	305	17	46	62	91	54	21	14	35,17	t	Urban
	м	152	4	20	28	48	32	13	7	37,02	m	
	ж	153	13	26	34	43	22	8	7	33,33	f	
Остала	с	308	21	57	39	77	60	30	24	36,78	t	Other
	м	153	2	26	22	36	34	19	14	38,92	m	
	ж	155	19	31	17	41	26	11	10	34,66	f	

4. Становништво старо 15 и више година које живи у ванбрачној заједници, према старости и полу, по општинама и градовима (наставак)
Population aged 15 and over who live in consensual union by age and sex, by municipalities and cities (continued)

Регион Област Град – општина	Пол	Укупно Total	Старост / Age						Просечна старост Average age	Sex	Region Area City – municipality	
			15–19	20–24	25–29	30–39	40–49	50–59				60 и више 60 and over
Лесковац	с	3287	215	490	513	852	545	404	268	37,49	t	Leskovac
	м	1639	47	200	257	459	294	227	155	39,41	m	
	ж	1648	168	290	256	393	251	177	113	35,59	f	
Градска	с	1806	116	238	288	449	317	248	150	38,15	t	Urban
	м	898	31	105	135	240	159	140	88	39,85	m	
	ж	908	85	133	153	209	158	108	62	36,47	f	
Остала	с	1481	99	252	225	403	228	156	118	36,69	t	Other
	м	741	16	95	122	219	135	87	67	38,88	m	
	ж	740	83	157	103	184	93	69	51	34,50	f	
Медвеђа	с	260	7	19	32	70	59	41	32	41,92	t	Medveda
	м	129	-	5	14	30	37	23	20	45,03	m	
	ж	131	7	14	18	40	22	18	12	38,84	f	
Градска	с	129	6	14	16	38	21	25	9	39,52	t	Urban
	м	64	-	5	9	17	12	15	6	42,34	m	
	ж	65	6	9	7	21	9	10	3	36,75	f	
Остала	с	131	1	5	16	32	38	16	23	44,27	t	Other
	м	65	-	-	5	13	25	8	14	47,68	m	
	ж	66	1	5	11	19	13	8	9	40,91	f	
Црна Трава	с	48	2	2	2	7	17	13	5	46,35	t	Crna Trava
	м	24	1	-	-	3	8	9	3	49,04	m	
	ж	24	1	2	2	4	9	4	2	43,67	f	
Остала	с	48	2	2	2	7	17	13	5	46,35	t	Other
	м	24	1	-	-	3	8	9	3	49,04	m	
	ж	24	1	2	2	4	9	4	2	43,67	f	
Нишавска област	с	10150	269	884	1582	3080	2021	1411	903	39,86	t	Nišavska oblast
	м	5080	58	303	689	1576	1111	822	521	41,79	m	
	ж	5070	211	581	893	1504	910	589	382	37,93	f	
Градска	с	5777	118	398	914	1782	1212	846	507	40,38	t	Urban
	м	2899	36	136	392	896	647	500	292	42,15	m	
	ж	2878	82	262	522	886	565	346	215	38,59	f	
Остала	с	4373	151	486	668	1298	809	565	396	39,18	t	Other
	м	2181	22	167	297	680	464	322	229	41,31	m	
	ж	2192	129	319	371	618	345	243	167	37,07	f	
Град Ниш	с	6274	109	440	983	1861	1347	948	586	40,79	t	Grad Niš
	м	3149	28	149	426	941	711	551	343	42,61	m	
	ж	3125	81	291	557	920	636	397	243	38,96	f	
Градска	с	4753	76	306	749	1446	1009	716	451	40,90	t	Urban
	м	2388	22	106	325	726	525	421	263	42,66	m	
	ж	2365	54	200	424	720	484	295	188	39,13	f	
Остала	с	1521	33	134	234	415	338	232	135	40,44	t	Other
	м	761	6	43	101	215	186	130	80	42,44	m	
	ж	760	27	91	133	200	152	102	55	38,45	f	
Медијана	с	1897	6	77	302	612	395	301	204	41,94	t	Medijana
	м	947	1	24	125	301	202	175	119	43,74	m	
	ж	950	5	53	177	311	193	126	85	40,15	f	
Градска	с	1819	5	70	290	587	379	291	197	42,06	t	Urban
	м	908	1	22	119	288	195	168	115	43,86	m	
	ж	911	4	48	171	299	184	123	82	40,27	f	
Остала	с	78	1	7	12	25	16	10	7	39,19	t	Other
	м	39	-	2	6	13	7	7	4	41,01	m	
	ж	39	1	5	6	12	9	3	3	37,37	f	

4. Становништво старо 15 и више година које живи у ванбрачној заједници, према старости и полу,
по општинама и градовима (наставак)
Population aged 15 and over who live in consensual union by age and sex, by municipalities and cities (continued)

Регион Област Град – општина	Пол	Укупно Total	Старост / Age						Просечна старост Average age	Sex	Region Area City – municipality	
			15–19	20–24	25–29	30–39	40–49	50–59				60 и више 60 and over
Нишка Бања	с	343	7	35	40	90	87	48	36	41,19	t	Niška Banja
	м	172	1	15	18	42	49	24	23	43,09	m	
	ж	171	6	20	22	48	38	24	13	39,27	f	
Градска	с	108	2	10	10	25	30	15	16	43,61	t	Urban
	м	54	-	5	4	12	15	8	10	45,69	m	
	ж	54	2	5	6	13	15	7	6	41,54	f	
Остала	с	235	5	25	30	65	57	33	20	40,07	t	Other
	м	118	1	10	14	30	34	16	13	41,91	m	
	ж	117	4	15	16	35	23	17	7	38,22	f	
Палилула	с	1841	48	146	276	523	409	286	153	40,33	t	Palilula
	м	932	14	49	133	260	221	164	91	42,06	m	
	ж	909	34	97	143	263	188	122	62	38,57	f	
Градска	с	1547	39	114	225	444	350	241	134	40,62	t	Urban
	м	785	12	41	106	223	182	142	79	42,27	m	
	ж	762	27	73	119	221	168	99	55	38,93	f	
Остала	с	294	9	32	51	79	59	45	19	38,82	t	Other
	м	147	2	8	27	37	39	22	12	40,91	m	
	ж	147	7	24	24	42	20	23	7	36,73	f	
Пантелеј	с	1159	9	73	198	360	254	163	102	40,68	t	Pantelej
	м	577	1	19	81	185	133	99	59	42,72	m	
	ж	582	8	54	117	175	121	64	43	38,66	f	
Градска	с	708	2	41	130	226	155	91	63	40,56	t	Urban
	м	353	-	9	59	109	83	57	36	42,50	m	
	ж	355	2	32	71	117	72	34	27	38,62	f	
Остала	с	451	7	32	68	134	99	72	39	40,87	t	Other
	м	224	1	10	22	76	50	42	23	43,07	m	
	ж	227	6	22	46	58	49	30	16	38,71	f	
Црвени крст	с	1034	39	109	167	276	202	150	91	39,49	t	Crveni krst
	м	521	11	42	69	153	106	89	51	41,24	m	
	ж	513	28	67	98	123	96	61	40	37,72	f	
Градска	с	571	28	71	94	164	95	78	41	37,90	t	Urban
	м	288	9	29	37	94	50	46	23	39,57	m	
	ж	283	19	42	57	70	45	32	18	36,19	f	
Остала	с	463	11	38	73	112	107	72	50	41,45	t	Other
	м	233	2	13	32	59	56	43	28	43,29	m	
	ж	230	9	25	41	53	51	29	22	39,59	f	
Насеље Ниш	с	4645	74	296	739	1421	979	701	435	40,84	t	Niš (settlement)
	м	2334	22	101	321	714	510	413	253	42,59	m	
	ж	2311	52	195	418	707	469	288	182	39,07	f	
Алексинач	с	2328	91	236	375	751	441	279	155	38,16	t	Aleksinac
	м	1159	20	79	158	384	266	169	83	40,25	m	
	ж	1169	71	157	217	367	175	110	72	36,08	f	
Градска	с	881	37	79	147	289	171	109	49	37,81	t	Urban
	м	439	12	25	60	146	104	67	25	39,75	m	
	ж	442	25	54	87	143	67	42	24	35,89	f	
Остала	с	1447	54	157	228	462	270	170	106	38,37	t	Other
	м	720	8	54	98	238	162	102	58	40,56	m	
	ж	727	46	103	130	224	108	68	48	36,20	f	
Гаџин Хан	с	183	6	23	22	35	28	36	33	43,18	t	Gadžin Han
	м	91	-	9	12	18	15	16	21	45,24	m	
	ж	92	6	14	10	17	13	20	12	41,15	f	
Остала	с	183	6	23	22	35	28	36	33	43,18	t	Other
	м	91	-	9	12	18	15	16	21	45,24	m	
	ж	92	6	14	10	17	13	20	12	41,15	f	

4. Становништво старо 15 и више година које живи у ванбрачној заједници, према старости и полу, по општинама и градовима (наставак)
Population aged 15 and over who live in consensual union by age and sex, by municipalities and cities (continued)

Регион Област Град – општина	Пол	Укупно Total	Старост / Age						Просечна старост Average age	Sex	Region Area City – municipality	
			15–19	20–24	25–29	30–39	40–49	50–59				60 и више 60 and over
Дољевац	с	516	30	94	78	157	67	49	41	36,41	t	Dojevac
	м	258	5	37	39	86	39	28	24	38,45	m	
	ж	258	25	57	39	71	28	21	17	34,36	f	
Остала	с	516	30	94	78	157	67	49	41	36,41	t	Other
	м	258	5	37	39	86	39	28	24	38,45	m	
	ж	258	25	57	39	71	28	21	17	34,36	f	
Мерошина	с	308	12	39	46	112	46	28	25	37,41	t	Merošina
	м	154	1	10	22	60	30	19	12	39,77	m	
	ж	154	11	29	24	52	16	9	13	35,05	f	
Остала	с	308	12	39	46	112	46	28	25	37,41	t	Other
	м	154	1	10	22	60	30	19	12	39,77	m	
	ж	154	11	29	24	52	16	9	13	35,05	f	
Ражањ	с	279	11	32	46	86	44	32	28	38,74	t	Ražanj
	м	138	1	10	20	49	24	16	18	41,09	m	
	ж	141	10	22	26	37	20	16	10	36,44	f	
Остала	с	279	11	32	46	86	44	32	28	38,74	t	Other
	м	138	1	10	20	49	24	16	18	41,09	m	
	ж	141	10	22	26	37	20	16	10	36,44	f	
Сврљиг	с	262	10	20	32	78	48	39	35	41,29	t	Svrljig
	м	131	3	9	12	38	26	23	20	43,05	m	
	ж	131	7	11	20	40	22	16	15	39,54	f	
Градска	с	143	5	13	18	47	32	21	7	38,66	t	Urban
	м	72	2	5	7	24	18	12	4	39,97	m	
	ж	71	3	8	11	23	14	9	3	37,33	f	
Остала	с	119	5	7	14	31	16	18	28	44,46	t	Other
	м	59	1	4	5	14	8	11	16	46,81	m	
	ж	60	4	3	9	17	8	7	12	42,15	f	
Пиротска област	с	2074	79	243	318	585	403	268	178	38,94	t	Pirotska oblast
	м	1033	5	97	142	301	233	154	101	40,97	m	
	ж	1041	74	146	176	284	170	114	77	36,92	f	
Градска	с	1295	54	161	208	402	244	153	73	37,38	t	Urban
	м	645	5	67	94	205	141	90	43	39,36	m	
	ж	650	49	94	114	197	103	63	30	35,42	f	
Остала	с	779	25	82	110	183	159	115	105	41,53	t	Other
	м	388	-	30	48	96	92	64	58	43,66	m	
	ж	391	25	52	62	87	67	51	47	39,42	f	
Бабушница	с	284	12	33	33	79	54	32	41	41,04	t	Babušnica
	м	140	-	10	16	43	29	19	23	43,33	m	
	ж	144	12	23	17	36	25	13	18	38,82	f	
Градска	с	92	3	12	17	29	15	9	7	37,01	t	Urban
	м	45	-	3	8	16	8	6	4	39,61	m	
	ж	47	3	9	9	13	7	3	3	34,52	f	
Остала	с	192	9	21	16	50	39	23	34	42,97	t	Other
	м	95	-	7	8	27	21	13	19	45,09	m	
	ж	97	9	14	8	23	18	10	15	40,90	f	
Бела Паланка	с	471	28	78	87	152	65	50	11	34,50	t	Bela Palanka
	м	235	2	34	37	86	40	29	7	36,59	m	
	ж	236	26	44	50	66	25	21	4	32,42	f	
Градска	с	357	26	65	69	121	47	26	3	32,78	t	Urban
	м	178	2	29	31	69	28	17	2	34,88	m	
	ж	179	24	36	38	52	19	9	1	30,70	f	
Остала	с	114	2	13	18	31	18	24	8	39,89	t	Other
	м	57	-	5	6	17	12	12	5	41,96	m	
	ж	57	2	8	12	14	6	12	3	37,83	f	

4. Становништво старо 15 и више година које живи у ванбрачној заједници, према старости и полу,
по општинама и градовима (наставак)
Population aged 15 and over who live in consensual union by age and sex, by municipalities and cities (continued)

Регион Област Град – општина	Пол	Укупно Total	Старост / Age						Просечна старост Average age	Sex	Region Area City – municipality	
			15–19	20–24	25–29	30–39	40–49	50–59				60 и више 60 and over
Димитровград	с	191	6	13	27	50	46	30	19	41,35	t	Dimitrovgrad
	м	95	-	6	11	24	28	17	9	43,07	m	
	ж	96	6	7	16	26	18	13	10	39,66	f	
Градска	с	84	2	5	10	25	21	15	6	41,48	t	Urban
	м	42	-	2	5	12	13	7	3	42,38	m	
	ж	42	2	3	5	13	8	8	3	40,57	f	
Остала	с	107	4	8	17	25	25	15	13	41,26	t	Other
	м	53	-	4	6	12	15	10	6	43,61	m	
	ж	54	4	4	11	13	10	5	7	38,94	f	
Пирот	с	1128	33	119	171	304	238	156	107	39,86	t	Pirotd
	м	563	3	47	78	148	136	89	62	41,86	m	
	ж	565	30	72	93	156	102	67	45	37,86	f	
Градска	с	762	23	79	112	227	161	103	57	39,13	t	Urban
	м	380	3	33	50	108	92	60	34	41,09	m	
	ж	382	20	46	62	119	69	43	23	37,18	f	
Остала	с	366	10	40	59	77	77	53	50	41,37	t	Other
	м	183	-	14	28	40	44	29	28	43,47	m	
	ж	183	10	26	31	37	33	24	22	39,27	f	
Подунавска област	с	10331	227	939	1628	3451	2044	1269	773	38,95	t	Podunavska oblast
	м	5144	28	286	707	1800	1127	736	460	40,95	m	
	ж	5187	199	653	921	1651	917	533	313	36,96	f	
Градска	с	5169	94	425	804	1721	1055	677	393	39,41	t	Urban
	м	2571	19	135	365	853	579	388	232	41,19	m	
	ж	2598	75	290	439	868	476	289	161	37,64	f	
Остала	с	5162	133	514	824	1730	989	592	380	38,49	t	Other
	м	2573	9	151	342	947	548	348	228	40,70	m	
	ж	2589	124	363	482	783	441	244	152	36,29	f	
Велика Плана	с	2236	46	187	312	794	477	266	154	39,08	t	Velika Plana
	м	1113	6	51	129	410	269	154	94	41,26	m	
	ж	1123	40	136	183	384	208	112	60	36,93	f	
Градска	с	839	18	67	114	301	194	105	40	38,72	t	Urban
	м	415	4	18	54	148	106	60	25	40,61	m	
	ж	424	14	49	60	153	88	45	15	36,86	f	
Остала	с	1397	28	120	198	493	283	161	114	39,30	t	Other
	м	698	2	33	75	262	163	94	69	41,64	m	
	ж	699	26	87	123	231	120	67	45	36,96	f	
Смедерево	с	6234	151	597	1026	2098	1237	712	413	38,34	t	Smederevo
	м	3106	19	194	452	1096	679	418	248	40,24	m	
	ж	3128	132	403	574	1002	558	294	165	36,45	f	
Градска	с	3352	63	281	539	1126	674	419	250	39,14	t	Urban
	м	1671	13	97	244	557	366	243	151	40,87	m	
	ж	1681	50	184	295	569	308	176	99	37,42	f	
Остала	с	2882	88	316	487	972	563	293	163	37,41	t	Other
	м	1435	6	97	208	539	313	175	97	39,52	m	
	ж	1447	82	219	279	433	250	118	66	35,32	f	
Смедеревска Паланка	с	1861	30	155	290	559	330	291	206	40,83	t	Smederevska Palanka
	м	925	3	41	126	294	179	164	118	42,95	m	
	ж	936	27	114	164	265	151	127	88	38,73	f	
Градска	с	978	13	77	151	294	187	153	103	40,91	t	Urban
	м	485	2	20	67	148	107	85	56	42,82	m	
	ж	493	11	57	84	146	80	68	47	39,04	f	
Остала	с	883	17	78	139	265	143	138	103	40,73	t	Other
	м	440	1	21	59	146	72	79	62	43,09	m	
	ж	443	16	57	80	119	71	59	41	38,39	f	

4. Становништво старо 15 и више година које живи у ванбрачној заједници, према старости и полу, по општинама и градовима (наставак)
Population aged 15 and over who live in consensual union by age and sex, by municipalities and cities (continued)

Регион Област Град – општина	Пол	Укупно Total	Старост / Age						Просечна старост Average age	Sex	Region Area City – municipality	
			15–19	20–24	25–29	30–39	40–49	50–59				60 и више 60 and over
Пчињска област	с	3311	197	451	597	895	580	371	220	36,93	t	Pčinjska oblast
	м	1652	47	190	269	503	308	214	121	38,62	m	
	ж	1659	150	261	328	392	272	157	99	35,25	f	
Градска	с	1942	94	252	373	574	334	204	111	36,64	t	Urban
	м	971	23	104	171	317	172	118	66	38,25	m	
	ж	971	71	148	202	257	162	86	45	35,03	f	
Остала	с	1369	103	199	224	321	246	167	109	37,34	t	Other
	м	681	24	86	98	186	136	96	55	39,15	m	
	ж	688	79	113	126	135	110	71	54	35,56	f	
Град Врање	с	1395	57	150	230	371	278	190	119	39,17	t	Grad Vranje
	м	695	11	58	104	200	152	102	68	40,92	m	
	ж	700	46	92	126	171	126	88	51	37,44	f	
Градска	с	993	31	95	176	282	199	126	84	39,19	t	Urban
	м	494	5	36	82	151	102	68	50	40,76	m	
	ж	499	26	59	94	131	97	58	34	37,63	f	
Остала	с	402	26	55	54	89	79	64	35	39,13	t	Other
	м	201	6	22	22	49	50	34	18	41,31	m	
	ж	201	20	33	32	40	29	30	17	36,96	f	
Врање	с	1224	45	133	204	337	237	167	101	39,11	t	Vranje
	м	609	8	54	92	179	129	89	58	40,75	m	
	ж	615	37	79	112	158	108	78	43	37,49	f	
Градска	с	923	26	89	163	267	184	121	73	39,16	t	Urban
	м	459	3	35	77	140	94	67	43	40,70	m	
	ж	464	23	54	86	127	90	54	30	37,64	f	
Остала	с	301	19	44	41	70	53	46	28	38,95	t	Other
	м	150	5	19	15	39	35	22	15	40,88	m	
	ж	151	14	25	26	31	18	24	13	37,04	f	
Врањска Бања	с	171	12	17	26	34	41	23	18	39,59	t	Vranjska Banja
	м	86	3	4	12	21	23	13	10	42,12	m	
	ж	85	9	13	14	13	18	10	8	37,04	f	
Градска	с	70	5	6	13	15	15	5	11	39,47	t	Urban
	м	35	2	1	5	11	8	1	7	41,47	m	
	ж	35	3	5	8	4	7	4	4	37,47	f	
Остала	с	101	7	11	13	19	26	18	7	39,68	t	Other
	м	51	1	3	7	10	15	12	3	42,56	m	
	ж	50	6	8	6	9	11	6	4	36,74	f	
Босилеград	с	113	9	17	17	28	27	13	2	35,54	t	Bosilegrad
	м	56	1	5	7	20	15	7	1	38,20	m	
	ж	57	8	12	10	8	12	6	1	32,92	f	
Градска	с	24	2	3	4	4	9	2	-	36,42	t	Urban
	м	12	-	-	3	3	5	1	-	39,58	m	
	ж	12	2	3	1	1	4	1	-	33,25	f	
Остала	с	89	7	14	13	24	18	11	2	35,30	t	Other
	м	44	1	5	4	17	10	6	1	37,82	m	
	ж	45	6	9	9	7	8	5	1	32,83	f	
Бујановац ¹⁾	с	549	51	114	119	155	54	35	21	32,44	t	Bujanovac ¹⁾
	м	277	15	54	60	84	30	22	12	33,85	m	
	ж	272	36	60	59	71	24	13	9	31,00	f	

¹⁾ Подаци се односе само на пописано становништво.

¹⁾ The data relate to enumerated population only.

4. Становништво старо 15 и више година које живи у ванбрачној заједници, према старости и полу,
по општинама и градовима (наставак)
Population aged 15 and over who live in consensual union by age and sex, by municipalities and cities (continued)

Регион Област Град – општина	Пол	Укупно Total	Старост / Age							Просечна старост Average age	Sex	Region Area City – municipality
			15–19	20–24	25–29	30–39	40–49	50–59	60 и више 60 and over			
Владичин Хан	с	553	30	68	110	157	96	61	31	36,68	t	Vladičin Han
	м	274	10	24	45	91	46	42	16	38,63	m	
	ж	279	20	44	65	66	50	19	15	34,76	f	
Градска	с	236	9	29	51	72	39	28	8	36,20	t	Urban
	м	118	3	10	20	45	15	20	5	38,25	m	
	ж	118	6	19	31	27	24	8	3	34,15	f	
Остала	с	317	21	39	59	85	57	33	23	37,03	t	Other
	м	156	7	14	25	46	31	22	11	38,91	m	
	ж	161	14	25	34	39	26	11	12	35,20	f	
Прешево ¹⁾	с	32	3	6	3	2	8	4	6	40,88	t	Preševo ¹⁾
	м	16	1	3	1	2	3	2	4	42,44	m	
	ж	16	2	3	2	-	5	2	2	39,31	f	
Сурдулица	с	594	40	91	109	166	96	60	32	35,77	t	Surdulica
	м	297	8	42	50	97	49	36	15	37,22	m	
	ж	297	32	49	59	69	47	24	17	34,32	f	
Градска	с	207	6	18	35	72	44	22	10	37,69	t	Urban
	м	103	-	6	14	40	26	12	5	39,59	m	
	ж	104	6	12	21	32	18	10	5	35,81	f	
Остала	с	387	34	73	74	94	52	38	22	34,75	t	Other
	м	194	8	36	36	57	23	24	10	35,97	m	
	ж	193	26	37	38	37	29	14	12	33,52	f	
Трговиште	с	75	7	5	9	16	21	8	9	39,65	t	Trgovište
	м	37	1	4	2	9	13	3	5	41,31	m	
	ж	38	6	1	7	7	8	5	4	38,03	f	
Остала	с	75	7	5	9	16	21	8	9	39,65	t	Other
	м	37	1	4	2	9	13	3	5	41,31	m	
	ж	38	6	1	7	7	8	5	4	38,03	f	
Топличка област	с	2418	110	294	336	680	440	315	243	39,29	t	Toplička oblast
	м	1208	19	100	150	366	244	189	140	41,58	m	
	ж	1210	91	194	186	314	196	126	103	37,00	f	
Градска	с	1245	45	123	185	362	243	170	117	39,68	t	Urban
	м	623	9	45	81	186	129	105	68	41,71	m	
	ж	622	36	78	104	176	114	65	49	37,65	f	
Остала	с	1173	65	171	151	318	197	145	126	38,87	t	Other
	м	585	10	55	69	180	115	84	72	41,44	m	
	ж	588	55	116	82	138	82	61	54	36,31	f	
Блаце	с	249	3	17	35	84	47	33	30	41,17	t	Blace
	м	124	-	3	11	48	25	20	17	43,69	m	
	ж	125	3	14	24	36	22	13	13	38,67	f	
Градска	с	144	1	10	26	61	21	15	10	37,91	t	Urban
	м	72	-	2	9	34	13	9	5	39,58	m	
	ж	72	1	8	17	27	8	6	5	36,24	f	
Остала	с	105	2	7	9	23	26	18	20	45,63	t	Other
	м	52	-	1	2	14	12	11	12	49,37	m	
	ж	53	2	6	7	9	14	7	8	41,97	f	

¹⁾ Подаци се односе само на пописано становништво.¹⁾ The data relate to enumerated population only.

4. Становништво старо 15 и више година које живи у ванбрачној заједници, према старости и полу, по општинама и градовима (наставак)
Population aged 15 and over who live in consensual union by age and sex, by municipalities and cities (continued)

Регион Област Град – општина	Пол	Укупно Total	Старост / Age						Просечна старост Average age	Sex	Region Area City – municipality	
			15–19	20–24	25–29	30–39	40–49	50–59				60 и више 60 and over
Житорађа	с	380	28	61	55	120	51	39	26	36,09	t	Žitorađa
	м	189	7	16	27	71	31	21	16	38,55	m	
	ж	191	21	45	28	49	20	18	10	33,66	f	
Остала	с	380	28	61	55	120	51	39	26	36,09	t	Other
	м	189	7	16	27	71	31	21	16	38,55	m	
	ж	191	21	45	28	49	20	18	10	33,66	f	
Куршумлија	с	431	8	36	58	107	88	78	56	42,60	t	Kuršumljija
	м	216	2	10	20	57	48	48	31	44,94	m	
	ж	215	6	26	38	50	40	30	25	40,25	f	
Градска	с	331	7	29	45	94	70	56	30	40,95	t	Urban
	м	166	2	8	15	50	38	36	17	43,35	m	
	ж	165	5	21	30	44	32	20	13	38,53	f	
Остала	с	100	1	7	13	13	18	22	26	48,08	t	Other
	м	50	-	2	5	7	10	12	14	50,24	m	
	ж	50	1	5	8	6	8	10	12	45,92	f	
Прокупље	с	1358	71	180	188	369	254	165	131	38,79	t	Prokuplje
	м	679	10	71	92	190	140	100	76	40,97	m	
	ж	679	61	109	96	179	114	65	55	36,60	f	
Градска	с	770	37	84	114	207	152	99	77	39,47	t	Urban
	м	385	7	35	57	102	78	60	46	41,41	m	
	ж	385	30	49	57	105	74	39	31	37,54	f	
Остала	с	588	34	96	74	162	102	66	54	37,89	t	Other
	м	294	3	36	35	88	62	40	30	40,40	m	
	ж	294	31	60	39	74	40	26	24	35,37	f	
Регион Косово и Метохија	с	t	Region Kosovo i Metohija

Прилог
(Обрасци П-1 и П-2)

Annex
(Forms P-1 and P-2)

ЕТНИЧКА ОБЕЛЕЖЈА

15. ДА ЛИ ЈЕ ЛИЦЕ ИКАДА ЖИВЕЛО/БОРАВИЛО ВАН РЕПУБЛИКЕ СРБИЈЕ НЕПРЕКИДНО ГОДИНУ ДАНА И ДУЖЕ

- 1 Да
 2 Не
 3 Лице је у иностранству } питање 16

а) Година доласка/повратка у Републику Србију

б) Држава у којој је лице живело/боравило

в) Главни разлог доласка/повратка у Републику Србију

- 1 Посао
 2 Породични разлози
 3 Школовање
 4 Принудно пресељење
 5 Споразум о реадмисији
 6 Остало

16. ДРЖАВЉАНСТВО

- 1 Републике Србије
 2 Републике Србије и друге државе
 3 Друге државе
 4 Без држављанства

назив друге државе

БРАЧНИ СТАТУС И ФЕРТИЛИТЕТ

17. БРАЧНИ СТАТУС

- 1 Неожењен/неудата
 2 Ожењен/удата (живе заједно) → питање 19
 3 Ожењен/удата (не живе заједно)
 4 Удовац/удовица
 5 Разведен/разведена

18. ДА ЛИ ЛИЦЕ ЖИВИ У ВАНБРАЧНОЈ ЗАЈЕДНИЦИ

- 1 Да 2 Не

Питања 19 и 20 постављају се само за особу женског пола.

19. БРОЈ ЖИВОРОЂЕНЕ ДЕЦЕ

(укључујући и децу која нису у животу)

20. ГОДИНЕ РОЂЕЊА ЖИВОРОЂЕНЕ ДЕЦЕ

првог детета другог детета трећег детета

За више од три живорођена детета уписати годину рођења најмлађег детета →

21. НАЦИОНАЛНА ПРИПАДНОСТ

(према чл. 47 Устава Републике Србије грађанин није дужан да се изјасни)

22. МАТЕРЊИ ЈЕЗИК

23. ВЕРОИСПОВЕСТ

(према чл. 43 Устава Републике Србије грађанин није дужан да се изјасни)

ОБРАЗОВАЊЕ

Питања 24 и 25 не постављају се за дете млађе од 15 година.

24. НАЈВИША ЗАВРШЕНА ШКОЛА

- 1 Без школе
 2 1-3 разреда основне школе
 3 4 разреда основне школе
 4 5-7 разреда основне школе
 5 Основна школа (8 разреда)
 6 Средња школа у трајању од две године или краће
 7 Трогодишња средња школа
 8 Четворогодишња средња школа
 9 Специјализација после средње школе
 10 Виша школа
 11 Висока школа/факултет/академија

врста средње/више/високе школе/факултета/академије

Питање 25 поставља се само за лице за које је код питања 24 обележена шифра 11.

25. СТЕЧЕНО ЗВАЊЕ

- 1 Основне академске/струковне студије (I степен)
 2 Дипломирани/мастер/специјалиста
 3 Магистар
 4 Доктор наука

26. ШКОЛА КОЈУ ЛИЦЕ ПОХАЂА

- 1 Не школује се → питање 28
 2 Припремни предшколски програм
 3 Основна школа
 4 Средња школа
 5 Специјализација после средње школе
 6 Студије I степена (основне академске/струковне)
 7 Студије II степена (дипломске/мастер/специјалистичке)
 8 Докторске академске студије

СРЕДСТВА ЗА ЖИВОТ

40. ИЗВОРИ СРЕДСТАВА ЗА ЖИВОТ У ПОСЛЕДЊИХ ГОДИНУ ДАНА

могуће је означити
више одговора

- 1 Зарада или друга примања на основу рада
- 2 Пензија
- 3 Приходи од имовине (давање у закуп куће, стана, радње, земљишта и др.)
- 4 Социјална примања (дечији додатак, материјално обезбеђење и сл.)
- 5 Стипендија за ученике/студенте, студентски кредит
- 6 Зајам/уштеђевина
- 7 Новчана накнада за незапослена лица
- 8 Издржавано лице
- 9 Остало

а) Ако лице има више извора средстава за живот, уписати шифру главног извора →

Питање 41 поставља се само за лице за које је код питања 40 обележена шифра 8.

41. СВОЈСТВО ИЗДРЖАВАОЦА

- 1 Обавља пољопривредно занимање
- 2 Обавља непољопривредно занимање
- 3 Пензионер/пензионерка или лице с другим личним приходом
- 4 Ради/борави у иностранству
- 5 Правно лице

СРЕДСТВО ПУТОВАЊА

Питање 42 поставља се само за лице за које је код питања 26 обележена једна од шифара 2-8 и/или је код питања 30 или 31 обележена шифра 1.

42. НАЧИН ПУТОВАЊА НА ПОСаО/У ШКОЛУ

могуће је означити
највише два одговора

- 1 Аутомобилом
- 2 Градским аутобусом/трамвајем/тролејбусом
- 3 Међуградским аутобусом
- 4 Возом
- 5 Бициклом/мотоциклом
- 6 Пешице
- 7 Остало
- 8 Не путује (ради/похађа школу код куће)

ФУНКЦИОНИСАЊЕ И СОЦИЈАЛНА ИНТЕГРИСАНОСТ

43. ДА ЛИ ЛИЦЕ, И У КОЈОЈ МЕРИ, ИМА ПОТЕШКОЋЕ У ОБАВЉАЊУ СВАКОДНЕВНИХ АКТИВНОСТИ КОД КУЋЕ/У ШКОЛИ/НА ПОСЛУ ЗБОГ ПРОБЛЕМА СА

а) Видом (без обзира на то да ли носи наочаре или не)

- 1 Нема
- 2 Да, има мало потешкоћа
- 3 Да, има много потешкоћа
- 4 Да, потпуно је онемогућено
- 5 Не жели да одговори

б) Слухом (без обзира на то да ли носи слушни апарат или не)

- 1 Нема
- 2 Да, има мало потешкоћа
- 3 Да, има много потешкоћа
- 4 Да, потпуно је онемогућено
- 5 Не жели да одговори

в) Ходом или пењањем уз степенице

- 1 Нема
- 2 Да, има мало потешкоћа
- 3 Да, има много потешкоћа
- 4 Да, потпуно је онемогућено
- 5 Не жели да одговори

г) Памћењем/концентрацијом

- 1 Нема
- 2 Да, има мало потешкоћа
- 3 Да, има много потешкоћа
- 4 Да, потпуно је онемогућено
- 5 Не жели да одговори

д) Самосталношћу при одевању/исхрани/ одржавању личне хигијене

- 1 Нема
- 2 Да, има мало потешкоћа
- 3 Да, има много потешкоћа
- 4 Да, потпуно је онемогућено
- 5 Не жели да одговори

ђ) Комуникацијом

(говор, међусобно разумевање лица и околине)

- 1 Нема
- 2 Да, има мало потешкоћа
- 3 Да, има много потешкоћа
- 4 Да, потпуно је онемогућено
- 5 Не жели да одговори

Питање 44 поставља се за лице за које је код питања 43 под в) обележена шифра 2, 3 или 4.

44. ДА ЛИ ЛИЦЕ КОРИСТИ НЕКО ОД НАВЕДЕНИХ ПОМАГАЛА

- 1 Електромоторна колица
- 2 Механичка колица
- 3 Штаке
- 4 Ходалицу
- 5 Протезе и друга ортотичка помагала
- 6 Ништа од наведеног

могуће је означити
више одговора

45. КО ЈЕ ДАО ПОДАТКЕ

- 1 Лице које се пописује
- 2 Члан домаћинства
- 3 Друго лице

ПОПУЊАВА СТАТИСТИКА

Сродство с лицем на које се води домаћинство

Редни број породице

Положај члана у породици

СПИСАК ЛИЦА (стање 30. септембра 2011. у 24 часа)

Уписати најпре чланове домаћинства, а затим привремено присутна лица.

Под редним бројем 01 уписати лице на које се води домаћинство, потом чланове породице тог лица, па затим чланове друге, треће, итд. породице у оквиру домаћинства (уколико постоје), након тога остале чланове домаћинства који не припадају ниједној породици, а на крају лица која нису чланови домаћинства (привремено присутна лица).

Редни број	Име и презиме	Име једног родитеља	Име брачног/ ванбрачног партнера/ партнерке	Лице је	
				члан домаћинства	привремено присутно
(а)	(1)	(2)	(3)	(4)	(5)
01				<input type="checkbox"/>	<input type="checkbox"/>
02				<input type="checkbox"/>	<input type="checkbox"/>
03				<input type="checkbox"/>	<input type="checkbox"/>
04				<input type="checkbox"/>	<input type="checkbox"/>
05				<input type="checkbox"/>	<input type="checkbox"/>
06				<input type="checkbox"/>	<input type="checkbox"/>
07				<input type="checkbox"/>	<input type="checkbox"/>
08				<input type="checkbox"/>	<input type="checkbox"/>
09				<input type="checkbox"/>	<input type="checkbox"/>
10				<input type="checkbox"/>	<input type="checkbox"/>
11				<input type="checkbox"/>	<input type="checkbox"/>
12				<input type="checkbox"/>	<input type="checkbox"/>
13				<input type="checkbox"/>	<input type="checkbox"/>
14				<input type="checkbox"/>	<input type="checkbox"/>
15				<input type="checkbox"/>	<input type="checkbox"/>
16				<input type="checkbox"/>	<input type="checkbox"/>
17				<input type="checkbox"/>	<input type="checkbox"/>
18				<input type="checkbox"/>	<input type="checkbox"/>
19				<input type="checkbox"/>	<input type="checkbox"/>
20				<input type="checkbox"/>	<input type="checkbox"/>

ДОМАЋИНСТВО је свака породична или друга заједница лица која заједно станују и заједнички троше своје приходе за подмиривање основних животних потреба (становање, исхрана и др.), без обзира на то да ли се сви чланови стално налазе у месту где је настањено домаћинство или неки од њих привремено бораве у другом насељу, односно страни држави, због рада, школовања или из других разлога.

Домаћинством се сматра и свако лице које живи само, а које није члан неког другог домаћинства, тзв. **самачко домаћинство**, независно од тога да ли станује у посебном или дељивом стану, у самачком хотелу или као подстанар.

Домаћинством се сматра и тзв. **колективно домаћинство**, тј. домаћинство састављено од лица која живе у установама социјалне заштите за смештај деце и одраслих, у манастирима, болницама за смештај неизлечивих болесника и сл.

ПОРОДИЦА је заједница која се састоји само од брачног или ванбрачног пара, или од родитеља (оба или једног) и њихове деце.

ДЕТЕ је свако лице, без обзира на старост и на брачни статус, које живи у домаћинству с једним или с оба родитеља, а које у том домаћинству нема брачног/ванбрачног партнера или своје дете.

ПРИВРЕМЕНО ПРИСУТНО ЛИЦЕ је лице које у месту пописа борави због рада, школовања или из неког другог разлога, а стални је становник другог насеља у Републици Србији или неке стране државе, где има своје домаћинство.

ПОДАЦИ О СТАНУ

1. ВРСТА СТАМБЕНЕ ЈЕДИНИЦЕ

- 1 Стан
 2 Настањена пословна просторија
 3 Просторија настањена из нужде
 4 Колективна стамбена јединица

2. ВРСТА КОЛЕКТИВНЕ СТАМБЕНЕ ЈЕДИНИЦЕ

(одговор се обележава само ако је код питања 1 обележена шифра 4)

- 1 Хотел
 2 Студентски, гјачки дом и интернат
 3 Установа социјалне заштите за смештај деце и омладине
 4 Дом за децу и омладину ометену у развоју
 5 Установа за смештај одраслих и старих лица
 6 Установа за смештај одраслих инвалидних лица, лица ометених у менталном развоју и душевно оболелих лица
 7 Верска установа
 8 Прихватилиште (свратиште) за децу и одрасла лица
 9 Остале установе
 10 Полутрајне или привремене грађевине (барака, камп и сл.)

крај

3. КОРИШЋЕЊЕ СТАНА

- 1 Само за становање
 2 За становање и обављање делатности
 3 Само за обављање делатности
 4 Привремено ненастањен
 5 Напуштен
 6 За одмор и рекреацију, у викенд кући
 7 За одмор и рекреацију, у породичној кући
 8 За одмор и рекреацију, у другој врсти зграде
 9 У време сезонских радова у пољопривреди

4. ПОВРШИНА СТАНА (m²)

5. БРОЈ СОБА У СТАНУ (с површином од 4 m² и више)

6. ПОВРШИНА КУХИЊЕ (m²)

7. КУПАТИЛО У СТАНУ

- 1 Има 2 Нема

8. НУЖНИК У СТАНУ (у посебној просторији или у купатилу)

- 1 Нужник на испирање
 2 Нужник без испирања
 3 Нема нужника

9. ИНСТАЛАЦИЈЕ У СТАНУ

а) Електричне енергије

- 1 Има 2 Нема

б) Водовода

- 1 Прикључене су на јавни водовод
 2 Прикључене су на остале врсте водовода (месни, сеоски и сл.)
 3 Прикључене су на хидрофор и сл.
 4 Има, али нису прикључене
 5 Нема

в) Канализације

- 1 Прикључене су на јавну канализацију
 2 Прикључене су на септичку јаму и сл.
 3 Има, али нису прикључене
 4 Нема

г) Централног/етажног грејања

- 1 Даљинско (из јавне топлане и сл.)
 2 Етажно у згради (или у стану)
 3 Нема

д) Гасовода (за гас који се испоручује преко мреже)

- 1 Има 2 Нема

10. ВРСТА ЕНЕРГЕНАТА (ЕНЕРГИЈЕ) КОЈИ СЕ КОРИСТЕ ЗА ГРЕЈАЊЕ СТАНА

(за стан за који је на питање 9 под г) обележена шифра 1 одговара се само ако се стан догрева)

- 1 Угаљ
 2 Дрво и сл.
 3 Мазут и уље за ложење
 4 Плинско/гасно гориво
 5 Електрична енергија (струја)
 6 Друге врсте енергије

могуће је означити више одговора

11. СВОЈИНА СТАНА

- 1 Приватна својина једног лица
 2 Приватна својина два или више лица (сусвојина)
 3 Јавна (државна) својина
 4 Други облици својине

12. СПРАТ НА КОМЕ СЕ СТАН НАЛАЗИ

(приземље 0, први спрат 1, други спрат 2, итд. подрум 60, сутерен 70, поткровље 80)

13. СТАН СЕ НАЛАЗИ САМО НА ЈЕДНОМ СПРАТУ (НИВОУ)

- 1 Да 2 Не

ПОДАЦИ О ЗГРАДИ

14. ГОДИНА ИЗГРАДЊЕ ЗГРАДЕ

15. ВРСТА ЗГРАДЕ

- 1 Издвојена зграда с једним станом
 2 Издвојена зграда са два стана (један изнад другог)
 3 Полуиздвојена зграда (два припојена стана)
 4 Зграда у низу (с најмање три припојена стана, од којих сваки има свој улаз)
 5 Стамбена зграда са 3-9 станова
 6 Стамбена зграда са 10 и више станова
 7 Друга стамбена зграда
 8 Нестамбена зграда

16. МАТЕРИЈАЛ СПОЉНИХ ЗИДОВА ЗГРАДЕ

- 1 Тврди материјал
 2 Слаби материјал

ПОПУЊАВА СТАТИСТИКА

Број пописаних домаћинстава у стану

Број пописаних лица у стану

Број пописаних чланова домаћинства

1

4

0000001

15. HAS THE PERSON EVER LIVED/RESIDED OUTSIDE OF THE REPUBLIC OF SERBIA CONTINUOUSLY ONE YEAR AND LONGER

- 1 Yes
- 2 No
- 3 Person is abroad

question 16.

a) Year of arrival / return to Serbia

b) Country in which the person have lived

c) The main reason of arrival / return to Serbia

- 1 Work
- 2 Family reasons
- 3 School
- 4 Forced migration
- 5 Agreement on readmission
- 6 Other

16. CITIZENSHIP

- 1 Republic of Serbia
- 2 Republic of Serbia and other country
- 3 Other country
- 4 Without citizenship

name of the other country

MARITAL STATUS AND FERTILITY

17. MARITAL STATUS

- 1 Single
- 2 Married (live together)
- 3 Married (do not live together)
- 4 Widow / widower
- 5 Divorced

question 19.

18. DOES THE PERSON LIVE IN AN CONSENSUAL UNION

- 1 Yes
- 2 No

On questions 19. and 20. answers should be written only for female person.

19. NUMBER OF LIVE BORN CHILDREN
 (including children who are not alive)

20. YEARS OF BIRTH FOR LIVE-BORN CHILDREN

the first child the second child the third child

For more than 3 live-born children write year of birth for the youngest child →

ETHNIC CHARACTERISTICS

21. NATIONAL AFFILIATION

(according to the Ar. 47 of the Constitution of RS, person is not obliged to declare)

22. MOTHER TONGUE

23. RELIGION

(according to the Ar. 43 of the Constitution of RS, person is not obliged to declare)

EDUCATION

On question 24. and 25. answer shouldn't be written for children younger than 15 years

24. THE HIGHEST SCHOOL COMPLETED

- 1 Without school
- 2 1-3 grades of primary school
- 3 4 grades of primary school
- 4 5-7 grades of primary school
- 5 Primary school (8 grades)
- 6 Secondary school lasting two years or shorter
- 7 Three-year secondary school
- 8 Four-year secondary school
- 9 Specialization after the secondary school
- 10 High school
- 11 Higher school / faculty / academy

type of secondary / high / higher school / faculty / academy

On question 25. answer should be written only for those person who, at the question 24, marked code 11.

25. ACHIEVED QUALIFICATIONS

- 1 Basic academic / professional studies (I degree)
- 2 Graduate / master / specialist
- 3 Master of science
- 4 Doctor of science

26. THE SCHOOL WHICH PERSON ATTENDS

- 1 Does not attend school → question 28.
- 2 Preparatory pre-school program
- 3 Primary school
- 4 Secondary school
- 5 Specialization after the secondary school
- 6 Studies of I degree (basic academic / professional)
- 7 Studies of II degree (graduate master / specialist)
- 8 Doctoral academic studies

SOURCES OF LIVELIHOOD

40. SOURCES OF LIVELIHOOD IN THE LAST YEAR

multiple answers are possible

- 1 Salary or other allowance based on work
- 2 Pension
- 3 Incomes from property (renting house, dwelling, shop, land, etc.)
- 4 Social welfare (child benefit, materially provision, etc.)
- 5 Scholarship for pupils / students, student loan
- 6 Loan / savings
- 7 Financial compensation for unemployed persons
- 8 Dependant person
- 9 Other

a) If person has more than one source of livelihood write code of the main source →

On question 41. answer should be written only for person, who at the question 40, marked code 8.

41. GUARDIAN STATUS

- 1 Performing agricultural work
- 2 Performing non-agricultural work
- 3 Pensioner or person with other personal income
- 4 Working / living abroad
- 5 Legal entity

MEANS OF TRAVEL

On question 42. answer should be written only for person who, at the question 26. marked some code from 2 to 8, and/or at the question 30. or 31. marked code 1.

42. TYPE OF TRANSPORTATION TO WORK / SCHOOL

- 1 Car
- 2 Bus / tram / trolley
- 3 Intercity bus
- 4 Train
- 5 Bicycle / motorcycle
- 6 On foot
- 7 Other
- 8 Does not travel (work/attend school at home)

two answers are possible

FUNCTIONING AND SOCIAL INTEGRATION

43. DOES THE PERSON, AND TO WHICH EXTEND, HAVE DIFFICULTIES IN ACCOMPLISHING EVERYDAY ACTIVITIES AT HOME / SCHOOL / WORK DUE TO SOME PROBLEM WITH

a) Seeing (whether person wear glasses or not)

- 1 No, no difficulty
- 2 Yes, some difficulty
- 3 Yes, a lot of difficulty
- 4 Yes, completely prevented
- 5 Does not want to answer

b) Hearing (whether person have hearing aid or not)

- 1 No, no difficulty
- 2 Yes, some difficulty
- 3 Yes, a lot of difficulty
- 4 Yes, completely prevented
- 5 Does not want to answer

c) Walking or climbing up the stairs

- 1 No, no difficulty
- 2 Yes, some difficulty
- 3 Yes, a lot of difficulty
- 4 Yes, completely prevented
- 5 Does not want to answer

d) Remembering / concentrating

- 1 No, no difficulty
- 2 Yes, some difficulty
- 3 Yes, a lot of difficulty
- 4 Yes, completely prevented
- 5 Does not want to answer

e) Independence with clothing/feeding/maintaining personal hygiene

- 1 No, no difficulty
- 2 Yes, some difficulty
- 3 Yes, a lot of difficulty
- 4 Yes, completely prevented
- 5 Не жели да одговори

f) Communication

(speaking, mutual understanding of people with the environment)

- 1 No, no difficulty
- 2 Yes, some difficulty
- 3 Yes, a lot of difficulty
- 4 Yes, completely prevented
- 5 Does not want to answer

On question 44. answer should be written only for person who, at the question 43/c marked code 2, 3 or 4.

44. DOES THE PERSON USE SOME OF THE MENTIONED TOOLS

- 1 Electro wheelchairs
- 2 Mechanic wheelchairs
- 3 Crutch
- 4 Walker
- 5 Prosthesis and other ortotic tools
- 6 Nothing of the above mentioned

(multiple answers are possible)

45. WHO DID PROVIDE DATA

- 1 Enumerated person
- 2 Member of the household
- 3 Other person

FILLED BY STATISTICS

Relation with the reference person of the household

Ordinal number of the family

Status in the family

LIST OF PERSONS (state as of 30th September 2011 at 12:00 PM)

First, write members of the household, and then temporarily present persons.

Under number 01 write reference person of the household, and then members of his/her family; then members of all other families in the household (if they exist), members of the household that do not belong to any of the families, and at the end persons who are not members of the household (temporarily present persons).

Ordinal number	Forename and surname	Name of one parent	Name of married/consensual partner	Person is	
				member of the household	temporarily present
(a)	(1)	(2)	(3)	(4)	(5)
01				<input type="checkbox"/>	<input type="checkbox"/>
02				<input type="checkbox"/>	<input type="checkbox"/>
03				<input type="checkbox"/>	<input type="checkbox"/>
04				<input type="checkbox"/>	<input type="checkbox"/>
05				<input type="checkbox"/>	<input type="checkbox"/>
06				<input type="checkbox"/>	<input type="checkbox"/>
07				<input type="checkbox"/>	<input type="checkbox"/>
08				<input type="checkbox"/>	<input type="checkbox"/>
09				<input type="checkbox"/>	<input type="checkbox"/>
10				<input type="checkbox"/>	<input type="checkbox"/>
11				<input type="checkbox"/>	<input type="checkbox"/>
12				<input type="checkbox"/>	<input type="checkbox"/>
13				<input type="checkbox"/>	<input type="checkbox"/>
14				<input type="checkbox"/>	<input type="checkbox"/>
15				<input type="checkbox"/>	<input type="checkbox"/>
16				<input type="checkbox"/>	<input type="checkbox"/>
17				<input type="checkbox"/>	<input type="checkbox"/>
18				<input type="checkbox"/>	<input type="checkbox"/>
19				<input type="checkbox"/>	<input type="checkbox"/>
20				<input type="checkbox"/>	<input type="checkbox"/>

HOUSEHOLD is any kind of family or other type of community with persons who live together and mutually spend their incomes for basic vital needs (habitation, nutrition, etc.), whether all members are constantly in the place where household is or some of them are temporarily living in some other settlement, or abroad, due to work, schooling or some other reasons.

Household is also every person who lives alone, and who is not member of some other household, so called **single member household**, disregarding if he / she lives in separate or mutual housing unit, hotel for single persons or as a lodger.

Household is also so called **collective household** which is a household composed of persons who live in social welfare institutions for children and adults, in monasteries, convents, hospitals for incurable patients, etc.

FAMILY is a community consisting only of marriage or consensual couple, or parents (one or both) and their children.

CHILD Is every person, regardless of age and marital status, who lives in the household with one or both parents, only if he/she is not married and has not a consensual partner or own child in that household.

TEMPORARILY PRESENT PERSON is a person who is in the place of enumeration, because of working, schooling or some other reason, and he/she is a resident of some other settlement in the Republic of Serbia or some foreign country where he/she has a household.

DATA ON DWELLING

1. TYPE OF HOUSING UNIT

- 1 Conventional dwelling
- 2 Occupied business premises
- 3 Premises occupied from necessity
- 4 Collective housing unit

2. TYPE OF COLLECTIVE HOUSING UNIT

(answer should be written only if, at the question 1, code 4 was marked)

- 1 Hotel
- 2 Student, pupil home or boarding school
- 3 Institution of social welfare for children and youth
- 4 Home for disabled children and youth
- 5 Institution of social welfare for adult persons
- 6 Institution for invalid persons, disabled and mentally ill adult persons
- 7 Religious institution
- 8 Shelters for children and adults
- 9 Other institutions
- 10 Half-permanent or temporal construction (barrack, camp, etc.)

The end

3. OCCUPANCY STATUS OF THE DWELLING

- 1 Only for living
- 2 For living and performing activities
- 3 Only for performing activities
- 4 Temporarily unoccupied
- 5 Abandoned
- 6 For vacation and recreation in weekend house
- 7 For vacation and recreation in family house
- 8 For vacation and recreation in other type of building
- 9 Used during seasonal agricultural works

4. AREA OF USEFUL FLOOR SPACE (m²)

5. NUMBER OF ROOMS IN THE DWELLING
(with the area of 4 m² and more)

6. AREA OF THE KITCHEN (m²)

7. BATHROOM IN THE DWELLING

- 1 Yes
- 2 No

8. TOILET IN THE DWELLING (in the special room or in the bathroom)

- 1 Toilet with flush
- 2 Toilet without flush
- 3 Without toilet

9. INSTALLATION IN THE DWELLING

a) Electrical energy

- 1 Yes
- 2 No

b) Water supply system

- 1 Connected to the public water system
- 2 Connected to the other types of system (local, rural, etc.)
- 3 Connected to the water pump
- 4 Exist, but not connected
- 5 Do not exist

c) Sewerage disposal system

- 1 Connected to the public sewerage system
- 2 Connected to the cesspit
- 3 Exist, but not connected
- 4 Do not exist

d) Central heating

- 1 From a community heating centre
- 2 From an installation in the building (or in the housing unit)
- 3 Do not exist

e) Piped gas (for gas which is delivered through the net)

- 1 Yes
- 2 No

10. TYPE OF ENERGY USED FOR HEATING OF THE DWELLING

(for dwellings for which at the question 9/d marked code 1 answer should be written only if dwellings are reheated).

- 1 Coal
- 2 Wood and similar
- 3 Oil fuels
- 4 Gaseous fuels
- 5 Electricity
- 6 Other type of energy

(multiple answers are possible)

11. PROPERTY OF THE DWELLING

- 1 One person private property
- 2 Two or more persons private property (co-ownership)
- 3 Public (state) property
- 4 Other types of property

12. FLOOR ON WHICH THE DWELLING IS

(ground floor 0, first floor 1, second floor 2, etc. cellar 60, basement 70, attic 80)

13. THE DWELLING IS POSITIONED ONLY ON ONE FLOOR (LEVEL)

- 1 Yes
- 2 No

DATA ON BUILDING

14. YEAR OF CONSTRUCTION OF THE BUILDING

15. TYPE OF BUILDING

- 1 Detached building with one dwelling
- 2 Detached building with two dwellings (one above the other)
- 3 Semi-detached building (two attached dwellings)
- 4 Row (or terraced) building (with at least three attached dwellings, each with separate entrances)
- 5 Residential building with 3-9 dwellings
- 6 Residential building with 10 and more dwellings
- 7 Other residential building
- 8 Non-residential building

16. MATERIALS OF EXTERNAL BUILDING WALLS

- 1 Hard material
- 2 Weak material

FILLED BY STATISTICS

Number of enumerated households in the dwelling

Number of enumerated persons in the dwelling

Number of enumerated members of the household

БРАЧНИ СТАТУС – подаци по општинама и градовима

MARITAL STATUS – data by municipalities and cities

Рукопис припремили / Text edited by: Snežana Lakčević, Ljiljana Đorđević, Suzana Stanojković, Gordana Žikić, Nada Delić

Израда карата / Map design: Milivoje Grbović

Израда графикона / Chart design: Milan Šormaz

РЕДАКЦИЈА / EDITORIAL STAFF

Руководилац / Editor in chief: Zoran Jančić

Чланови / Members: Snežana Lakčević, Sunčica Šestić, Olga Melovski Trpinac, Ljiljana Đorđević, Ljiljana Sekulić, Dragan Popović

Лектура / Language editing: Emilija Vidanović, Bogdana Milošević

Превод / Translated by: Verica Ristić

Технички уредник / Technical editor: Irena Dimić, Dragana Steljić, Suzana Jovanović

[www. stat.gov.rs](http://www.stat.gov.rs)

Издаје и штампа

Републички завод за статистику, Београд, Милана Ракића 5

Телефон: 011 2412-922; Телефакс: 011 2411-260

Број страна 230: ● Тираж: 100

Published and printed by

The Statistical Office of the Republic of Serbia, Belgrade, 5 Milana Rakica St

Telephone: +381 11 2412922; Fax: +381 11 2411260

Number of pages 230: ● Circulation: 100

CIP - Каталогизација у публикацији
Народна библиотека Србије, Београд

314.117(497.11)"2011"(083.81)

СТАНОВНИШТВО = Population. 5, Брачни статус = Marital Status : подаци по општинама и градовима = data by municipalities and cities / [рукопис припремили, text edited by Snežana Lakčević ... [и др.] ; превод, translated by Verica Ristić ; израда карата, map design Milivoje Grbović]. - Београд : Републички завод за статистику, 2013 (Београд : Републички завод за статистику). - 1 књ. (разл. паг.) : илустр., геогр. карте ; 30 см. - (Попис становништва, домаћинства и станова 2011. у Републици Србији = 2011 Census of Population, Households and Dwellings in the Republic of Serbia)

Упоредо срп. текст и енгл. превод. - Тираж 100. - Стр. 3-4: Предговор / Драган Вукмировић = Foreword / Dragan Vukmirovic.

ISBN 978-86-6161-046-2

1. Уп. ств. насл. 2. Лакчевић, Снежана
[приређивач, сакупљач]

а) Србија - Становништво - 2011 - Пописи
COBISS.SR-ID 197839372